

Intenção de voto para presidente

PO813920

21 a 23/06/2017

LULA MANTÉM LIDERANÇA NO 1º TURNO; BOLSONARO E MARINA DISPUTAM 2º LUGAR

Bolsonaro e Doria têm votação acima da média em segmentos onde são mais conhecidos

Com índices de intenção de voto similares aos alcançados em abril, o ex-presidente Lula (PT) segue líder dos cenários de 1º turno da eleição presidencial de 2018, com Jair Bolsonaro (PSC) e Marina Silva (Rede) em destaque tanto na disputa pela segunda colocação nos cenários contra o petista quanto pela liderança quando Lula não aparece como candidato. Entre os nomes do PSDB, Geraldo Alckmin e João Doria têm preferência semelhante, mas o governador de São Paulo é mais conhecido e rejeitado que o prefeito da capital paulista.

Em uma disputa em que Alckmin é apresentado como candidato do PSDB, Lula tem 30% das intenções de voto, e na sequência aparecem, empatados, Bolsonaro (16%) e Marina Silva (15%). Em um patamar mais baixo estão Alckmin (8%), Ciro Gomes, do PDT (5%), Luciana Genro, do PSol (2%), Eduardo Jorge, do PV (2%), e Ronaldo Caiado, do DEM (2%), além de 18% que votariam em branco ou nulo e 2% que não opinaram. Em abril, um cenário similar, porém incluindo Michel Temer (PMDB), mostrava o petista com 30%, seguido por Marina (16%), Bolsonaro (14%), Alckmin (6%) e Ciro (6%), entre outros com menor percentual.

Neste cenário, Bolsonaro divide com Lula a liderança entre quem tem curso superior, com 21%, ante 18% do petista e 12% de Marina Silva. O deputado pelo PSC também se destaca entre os mais jovens (tem 23% das intenções de voto, ante 32% de Lula e 18% de Marina). A análise pelos segmentos de renda mostra que o ex-presidente petista só tem vantagem entre os mais pobres (39%, ante 16% de Marina e 10% de Bolsonaro). Nas demais, Bolsonaro ganha terreno: na parcela com renda familiar de 2 a 5 salários, ele tem 20%, ante 24% de Lula e 16% de Marina; entre quem tem renda de 5 a 10 salários, Bolsonaro vai a 25%, à frente de Lula (19%) e Marina (10%). Entre os mais ricos, com renda mensal familiar superior a 10 salários, ele tem 20%, ante 14% de Alckmin, 12% de Lula e 8% de Marina. Na região Sul, Lula (22%) e Bolsonaro (20%) empatam, e no Sudeste há uma pulverização da preferência entre Lula (20%), Bolsonaro (17%), Marina (16%) e Alckmin (12%). No Nordeste, a vantagem é do ex-presidente petista: 48%, ante 14% de Marina Silva e 12% do deputado do PSC.

Quando Doria é apresentado como candidato do PSDB, Lula lidera com 30%, e Bolsonaro (15%) e Marina (15%) empatam na segunda colocação. O tucano tem a preferência de 10%, seguido por Ciro (6%), Luciana Genro (2%), Caiado (2%) e Eduardo Jorge (2%). Uma parcela de 16% que votaria em branco ou anulária, e 2% que preferiram não opinar. Há dois meses, cenário similar tinha Lula com 31%, Marina com 16%, Bolsonaro com 13%, Doria com 9% e Ciro com 6%, entre outros com menor preferência.

O prefeito de São Paulo tem intenção de voto acima da média entre os mais escolarizados (18%), faixas de renda familiar mais alta (15% entre quem tem renda de 2 a 5 salários, e 23% entre quem obtém valor superior a 10 salários) e região Sudeste (15%), segmentos no qual sua entrada

traz uma divisão maior de votos, principalmente, com Bolsonaro. Entre os mais escolarizados, por exemplo o índice do tucano o coloca em empate com Bolsonaro (18%) e Lula (18%), com Marina em patamar próximo (12%). Na parcela dos mais ricos, Doria tem 23%, ante 19% do deputado do PSC e 14% de Lula.

O nome de Joaquim Barbosa (sem partido) também foi testado como presidenciável, e uma disputa em ele é incluído, tendo Alckmin como candidato do PSDB, Lula lidera com 30% das intenções de voto. Na disputa pelo segundo lugar neste cenário estão Bolsonaro (15%), Marina (15%) e Barbosa (11%), e em seguida pontuam o governador paulista (8%), Luciana Genro (2%), Eduardo Jorge (2%) e Ronaldo Caiado (2%). Votariam em branco ou nulo (14%), e 2% não opinaram.

No quadro com Doria no lugar Alckmin e Barbosa entre os postulantes à Presidência, Lula tem 29%, Marina aparece com 15%, Bolsonaro fica com 13%, e o ex-ministro do STF, com 10%. No mesmo patamar está Doria, com 9%, e na sequência aparecem Luciana Genro (2%), Eduardo Jorge (2%) e Ronaldo Caiado (1%), além de 15% que votariam em branco ou nulo e 2% que não opinaram.

A entrada de Barbosa na disputa também traz um aumento da competição por votos nos segmentos dos mais escolarizados, mais ricos e moradores do Sudeste. Entre quem tem curso superior, Lula (18%), Barbosa (17%), Doria (16%) e Bolsonaro (15%) empatam, e Marina aparece logo a seguir, com 10%. Na faixa de renda mensal de 5 a 10 salários, também há um quadro bastante disputado entre Bolsonaro (19%), Lula (17%), Barbosa (16%) e Doria (15%). Na faixa seguinte, dos mais ricos, a situação é similar: Doria tem 20%, Bolsonaro aparece com 17%, Lula fica com 15%, e Barbosa, com 14% das intenções de voto. Na região Sudeste, Lula (19%), Marina (16%), Doria (14%), Bolsonaro (14%) e Barbosa (12%) também travam uma disputa mais acirrada.

Outro cenário, incluindo Sérgio Moro (sem partido) e sem Barbosa, mostra Lula com 29% das intenções de voto. Na sequência aparecem Marina (14%), Moro (14%), Bolsonaro (13%), Alckmin (6%), Luciana Genro (2%), Eduardo Jorge (2%) e Caiado (1%). Uma fatia de 15% votaria em branco ou nulo, e 2% não opinaram sobre a disputa.

Sem Lula e nenhum representante do PT, Marina fica à frente, com 22%, e Bolsonaro (16%) e Barbosa (12%) aparecem empatados em segundo lugar. Em seguida, também empatados, estão Alckmin (9%) e Ciro (9%), e na sequência aparecem Luciana Genro (3%), Eduardo Jorge (2%) e Ronaldo Caiado (2%). Brancos e nulos somam 22%, e 3% não opinaram.

Em um cenário com o ex-prefeito de São Paulo Fernando Haddad como candidato do PT, Alckmin como nome do PSDB e Ciro Gomes fora da disputa, Marina Silva tem 22%, e Bolsonaro, 16%, novamente empatado com Barbosa (13%). Em outro patamar aparecem Alckmin (10%), Luciana Genro (4%), Haddad (3%), Eduardo Jorge (2%) e Caiado (2%). Votariam em branco ou nulo 25%, e 3% preferiram não opinar.

Em embate envolvendo apenas Marina, Bolsonaro, Doria e Ciro, a ex-senadora lidera com 27%, e em seguida aparecem Bolsonaro (18%), Doria (14%) e Ciro (12%). Neste caso, 26% votariam em branco ou nulo, e 3% não opinaram.

Na intenção de voto espontânea, quando nenhum nome é apresentado à população, Lula lidera com 15%, seguido por Bolsonaro (8%), Marina (1%), Ciro (1%) e Doria (1%), entre outros que foram citados mas não atingiram esse percentual. Uma parcela de 48% não soube citar nenhum nome espontaneamente, e 19% votariam em branco ou nulo.

EM CENÁRIO DE 2º TURNO, LULA SUPERA TUCANOS E BOLSONARO, E EMPATA COM MARINA E MORO

Em simulações do 2º turno, Lula lidera contra nomes do PSDB e contra Bolsonaro, e fica empatado tecnicamente quando os adversários são Marina Silva e Sérgio Moro. Diante de Alckmin, o petista tem 45% das intenções de voto, e o governador de São Paulo, 32%, com 22% preferindo o voto em branco ou nulo e 2% sem opinião sobre a disputa. Em abril, o mesmo cenário mostrava Lula com 43%, ante 29% de Alckmin.

Contra Doria, o petista tem 45% das intenções de voto, e o tucano, 34%. No levantamento anterior, esses índices eram de 43% e 32%, respectivamente. Há ainda 19% que, atualmente, votariam em branco ou nulo neste cenário, e 1% não opinou.

Se Lula e Bolsonaro se enfrentassem no 2º turno, o petista teria, hoje, 45% dos votos, ante 32% do adversário. Votariam em branco ou nulo 21%, e 1% não opinou. No levantamento realizado há dois meses, Lula aparecia com 43%, e Bolsonaro, com 31%.

Tendo Marina Silva como oponente direta, Lula tem 40% das intenções de voto, e a ex-senadora, 40%. Em abril eles tinham, respectivamente, 38% e 41%. Há ainda 19% que votariam em branco ou nulo diante desse cenário, e 1% não respondeu.

Diante de Sérgio Moro, em uma disputa direta por votos, Lula teria hoje 42% da preferência dos brasileiros, e o juiz da Lava-Jato, 44%, um empate no limite do intervalo da margem de erro. Em abril, Moro tinha 42%, e Lula, 40%. Neste cenário, 13% votariam em branco ou nulo, e 1% não opinou.

Marina também fica à frente de Bolsonaro (49% a 27%, com 23% de votos em branco ou nulos, e 2% sem opinião) no outro cenário em que seu nome é testado.

Em eventual disputa entre Alckmin e Ciro Gomes, o tucano tem 34% das intenções de voto, e o pedetista, 31%. Votariam em branco ou nulo 32%, e 4% não opinaram. Na pesquisa anterior, Ciro tinha vantagem sobre o governador de São Paulo (34% a 28%).

Contra Doria, Ciro tem 34% das intenções de voto e o tucano tem 32%. Votos em branco ou nulo somam 30%, e 4% não opinaram. Em abril, o pedetista também tinha vantagem sobre o atual prefeito de São Paulo (36% a 29%).

LULA, MARINA E ALCKMIN SÃO MAIS CONHECIDOS QUE POTENCIAIS ADVERSÁRIOS

Com disputas presidenciais no currículo, Lula, Marina e Geraldo Alckmin são os nomes mais conhecidos pelos brasileiros dentre aqueles apresentados como possíveis candidatos para o 1º turno da eleição de 2018. O ex-presidente lidera nesse quesito, com 99% de taxa de

conhecimento, sendo que 70% o conhecem muito bem, 19%, um pouco, e 11%, só de ouvir falar. Terceira colocada na última corrida presidencial, Marina é conhecida por 94%, divididos entre os que a conhecem muito bem (31%), um pouco (35%) ou só de ouvir falar (28%). O governador de São Paulo tem taxa de conhecimento de 87%, sendo que 29% o conhecem muito bem, 29%, um pouco, e 29%, só de ouvir falar.

Em evidência desde o início da Operação Lava-Jato, o juiz Sérgio Moro é conhecido por 79%, divididos entre os que o conhecem muito bem (28%), um pouco (21%) ou só de ouvir falar (30%). Em patamar similar está Ciro Gomes, que também já disputou a Presidência, e é conhecido por 77%, sendo que 22% o conhecem muito bem, 26%, um pouco, e 30%, só de ouvir falar.

Com taxas de conhecimento mais baixas aparecem Bolsonaro, com 63% (21% conhecem muito bem, e 24%, só de ouvir falar); Joaquim Barbosa, com 61% (20% conhecem muito bem, e 23%, só de ouvir falar); Doria, com 59% (14% conhecem muito bem, e 23%, só de ouvir falar); Haddad, com 57% (11% conhecem muito bem, e 26%, só de ouvir falar). Na sequência aparecem ainda Luciana Genro (41% de conhecimento geral), Ronaldo Caiado (39%) e Eduardo Jorge (34%).

Bolsonaro tem taxa de conhecimento acima da média entre os mais jovens (74%), mais escolarizados (88%) e entre os mais ricos (85% na faixa de 5 a 10 salários de renda familiar, e 88% na faixa superior a 10 salários), parcelas da população em que também conta com taxas mais altas de intenção de voto. O mesmo acontece com Doria, que é mais conhecido entre aqueles com curso superior (82%) e na fatia dos mais ricos (80% entre quem têm renda familiar de 5 a 10 salários, e 87% na fatia dos que possuem renda superior a 10 salários), segmentos nos quais também têm taxas de intenção de voto mais altas.

O ex-presidente Lula lidera também o ranking de rejeição aos candidatos apresentados como opção para a eleição de 2018. Uma parcela de 46% não votaria de jeito nenhum no petista, que é seguido, neste quesito, por Alckmin (34% de rejeição). Não é possível comparar os atuais resultados com os levantamentos anteriores porque nas outras pesquisas foram incluídos candidatos com altos índices de rejeição como Michel Temer e Aécio Neves.

Na sequência aparecem, por ordem de rejeição, Bolsonaro (30%), Haddad (28%), Ciro (26%), Marina Silva (25%, tinha 21%), Luciana Genro (23%), Caiado (23%), Moro (21%), Eduardo Jorge (21%), Doria (20%) e Joaquim Barbosa (16%). Há 3% que votariam em qualquer um, 3% que poderiam votar em todos e outros 3% que não opinaram sobre o assunto.

São Paulo, 23 de junho de 2017.

METODOLOGIA

A pesquisa do Datafolha é um levantamento por amostragem estratificada por sexo e idade com sorteio aleatório dos entrevistados. O universo da pesquisa é composto pela população **com 16 anos ou mais** do país.

Nesse levantamento realizado **do dia 21 ao dia 23 de junho de 2017**, foram realizadas **2.771 entrevistas** em 194 municípios, com margem de erro máxima **2 pontos percentuais** para mais ou para menos considerando um nível de confiança de 95%. Isto significa que se fossem realizados 100 levantamentos com a mesma metodologia, em 95 os resultados estariam dentro da margem de erro prevista.

Essa pesquisa é uma realização da Gerência de Pesquisas de Opinião do Datafolha.

PERFIL DA AMOSTRA
(Resposta em %)

		TOTAL	SEXO		IDADE					ESCOLARIDADE			RENDAMENTO FAMILIAR MENSAL				OCUPAÇÃO PRINCIPAL	
			Mascu- lino	Femi- nino	16 a 24 anos	25 a 34 anos	35 a 44 anos	45 a 59 anos	60 anos ou mais	Funda- mental	Médio	Supe- rior	Até 2 S.M.	Mais de 2 a 5 S.M	Mais de 5 a 10 S.M.	Mais de 10 S.M.	PEA	NÃO PEA
SEXO	Masculino	48	100		50	49	49	48	44	47	50	48	41	52	62	58	54	35
	Feminino	52		100	50	51	51	52	56	53	50	52	59	48	38	42	46	65
IDADE	16 a 24 anos	22	23	21	100					9	32	20	21	22	19	21	20	25
	25 a 34 anos	23	23	22		100				13	27	28	23	25	21	15	28	10
	35 a 44 anos	19	20	19			100			20	18	21	19	19	22	14	23	9
	45 a 59 anos	22	21	22				100		29	17	19	21	21	23	29	23	18
	60 anos ou mais	15	14	16					100	29	6	12	16	12	15	21	6	38
	MÉDIA	39,6	39,0	40,1	19,8	29,6	39,4	51,4	66,9	48,2	33,8	38,4	39,9	38,4	40,9	43,7	37,0	46,2
ESCOLARIDADE	Fundamental	33	32	35	14	19	34	45	66	100			48	25	13	8	28	47
	Médio	45	47	44	67	54	42	36	18		100		45	50	37	27	48	37
	Superior	21	21	21	19	26	23	19	16			100	7	25	49	64	23	16
COR	Pardo	42	41	43	46	47	42	38	33	41	46	35	44	42	38	23	43	40
	Branco	36	37	36	29	31	38	41	47	35	32	47	31	37	47	61	35	39
	Preto	15	15	14	19	14	15	13	12	13	17	13	17	14	12	7	15	14
	Amarelo/ oriental	3	3	4	3	5	2	3	4	5	3	3	4	3	2	8	4	3
	Indígena	2	2	2	2	2	2	2	0	2	2	2	2	2	1	1	2	1
	Não sabe	2	2	2	1	1	1	3	4	3	1	1	2	1	1	1	1	3
ORIENTAÇÃO SEXUAL	Heterossexual	90	91	88	89	91	93	91	84	85	92	91	88	92	92	93	91	86
	Homossexual	2	3	2	3	4	2	1	1	2	2	4	2	2	4	2	2	3
	Bissexual	2	2	3	5	2	2	1	1	2	2	3	2	2	3	5	2	3
	Panssexual	0		0	0							0	0				0	
	Não respondeu	6	4	7	3	3	4	7	14	12	3	2	8	3	1	1	4	9
	MÉDIA	39,6	39,0	40,1	19,8	29,6	39,4	51,4	66,9	48,2	33,8	38,4	39,9	38,4	40,9	43,7	37,0	46,2
PARTIDO DE PREFERENCIA	PT	18	19	17	18	19	20	15	18	20	20	11	21	17	13	9	18	19
	PSDB	5	7	3	5	7	6	4	5	3	6	8	4	5	8	16	6	4
	PMDB	5	5	5	3	4	4	7	6	7	3	4	6	4	3	1	5	5
	PSOL	1	1	1	2	2	1	1	0	1	1	4	1	2	2	1	1	1
	PV	1	1	1	1	1	1	1	1	0	2	1	1	1	1	2	1	1
	PDT	1	1	1	1	0	1	1	2	1	0	2	1	1	2	3	1	1
	PSB	0	1	0	1	0	1	0		0	0	1	0	0	0	2	1	0
	PTB	0	0	0	0	0	0	1	0	1	0	0	0	1			0	0
	DEM	0	1	0	0	1	1	0	0	0	0	0	1	0	0		0	0
	PSD	0	0	0	0		0	1	0	0	0	0	0	0			0	0
	PP	0	0				0	0	0	0	0	0	0	0	0		0	0
	Outro partido	4	4	3	4	4	3	4	3	3	4	5	4	3	5	7	4	3
	Nomes e referências	4	4	4	4	3	4	4	5	7	2	2	5	3	4	3	4	4
	Nenhum/ não tem	59	54	64	61	59	57	60	59	55	61	63	55	63	59	56	59	60

Projeto: PO3920
Base: Total da amostra
Data do campo: 21 a 23/06/2017

PERFIL DA AMOSTRA
(Resposta em %)

		TOTAL	SEXO		IDADE					ESCOLARIDADE			RENDА FAMILIAR MENSAL				OCUPAÇÃO PRINCIPAL	
			Mascu- lino	Femi- nino	16 a 24 anos	25 a 34 anos	35 a 44 anos	45 a 59 anos	60 anos ou mais	Funda- mental	Médio	Supe- rior	Até 2 S.M.	Mais de 2 a 5 S.M	Mais de 5 a 10 S.M.	Mais de 10 S.M.	PEA	NÃO PEA
REGIAO	Sudeste	43	43	43	41	40	45	45	46	40	43	48	37	47	56	51	44	40
	Sul	15	15	15	15	12	16	16	15	16	13	16	11	17	16	23	15	14
	Nordeste	27	26	27	28	28	26	24	27	28	28	21	35	22	16	17	25	30
	Centro Oeste	8	7	8	7	8	7	7	8	8	7	9	7	8	6	5	8	7
NATUREZA DO MUNICÍPIO	Norte	8	8	7	9	11	6	7	5	7	9	6	10	6	5	4	8	8
	Capital	26	23	28	24	29	22	28	24	19	27	34	21	27	31	34	26	25
	Outros municípios da Região Metropolitana	17	17	17	17	15	18	17	18	16	18	16	16	20	14	18	17	17
PORTE DO MUNICÍPIO	Interior	57	60	55	59	56	60	55	58	64	56	50	63	53	54	48	57	58
	Até 50 mil habitantes	30	31	29	30	29	31	28	30	38	28	20	35	27	23	16	28	35
	Mais de 50 a 200 mil	22	22	21	23	21	23	20	21	23	22	18	24	21	16	20	22	21
	Mais de 200 a 500 mil	16	16	16	16	15	17	16	16	13	16	20	13	16	22	24	17	14
OCUPAÇÃO PRINCIPAL	Mais de 500 mil habitantes	33	30	35	31	35	29	35	32	25	34	42	27	36	39	40	33	31
	PEA	72	80	65	68	87	86	77	28	60	77	79	68	77	77	72	100	
	Assalariado registrado	22	26	18	22	30	28	18	5	13	25	29	13	30	29	24	30	
	Assalariado sem registro	7	6	7	12	7	6	4	2	6	8	5	7	8	3	1	9	
	Funcionario público	6	7	5	3	6	9	10	2	2	5	17	3	7	13	14	9	
	Autônomo regular	7	9	6	4	6	11	11	4	7	8	8	5	9	11	7	10	
	Profissional liberal	1	1	0	0	1	0	1	1			3	0	0	2	6	1	
	Empresário	3	4	2	1	3	5	5	2	2	4	5	1	4	7	11	5	
	Free-lance/ bico	13	14	12	9	16	14	16	8	19	12	6	19	9	7	4	18	
	Estagiário/ aprendiz	0	0	0	2	0	0				1	1	0	0	1	2	1	
	Outros	1	1	1	1	1	2	2	1	2	1	1	2	1	1		2	
	Desempregado (Procura emprego)	11	10	12	14	17	11	9	2	10	14	6	17	8	3	1	16	
	NÃO PEA	28	20	35	32	13	14	23	72	40	23	21	32	23	23	28		100
	Dona de casa	7		14	4	7	8	10	7	12	7	2	10	5	5	4		26
	Aposentado	11	11	10		0	1	8	58	20	5	8	11	9	12	14		38
	Estudante	6	6	6	26	2	1	0		2	8	9	6	6	5	7		22
	Vive de rendas	0	0	0		0	0	0	1	1	0	0	0	0	1			2
	Outros	2	1	2	1	1	2	3	3	3	1	1	2	2	0	3		7
	Desempregado (Não procura emprego)	2	1	2	2	2	1	2	2	2	2	1	2	1	1	1		6

Projeto: PO3920
Base: Total da amostra
Data do campo: 21 a 23/06/2017

PERFIL DA AMOSTRA (Resposta em %)																		
		TOTAL	SEXO		IDADE					ESCOLARIDADE			RENDA FAMILIAR MENSAL				OCUPAÇÃO PRINCIPAL	
			Mascu- lino	Femi- nino	16 a 24 anos	25 a 34 anos	35 a 44 anos	45 a 59 anos	60 anos ou mais	Funda- mental	Médio	Super- ior	Até 2 S.M.	Mais de 2 a 5 S.M	Mais de 5 a 10 S.M.	Mais de 10 S.M.	PEA	NÃO PEA
REND A FAMILIAR MENSAL	Até R\$ 1.874,00	43	36	48	41	42	43	42	46	61	42	14	100				40	49
	De R\$ 1.875,00 até R\$ 2.811,00	20	20	20	19	23	20	18	19	17	22	19		51			20	20
	De R\$ 2.812,00 até R\$ 4.685,00	19	22	16	21	20	20	20	13	11	21	28		49			22	12
	De R\$ 4.686,00 até R\$ 9.370,00	11	14	8	10	10	12	12	12	4	9	26			100		12	9
	De R\$ 9.371,00 até R\$ 18.740,00	3	3	2	3	2	2	3	4	1	2	8				77	3	3
	De R\$ 18.741,00 até R\$ 46.850,00	1	1	1	1	0	1	1	1	0	0	3				22	1	1
	R\$ 46.851,00 ou mais	0	0		0					0						1		0
	Recusa	1	1	1	1	1	0	1	1	1	1	2					1	1
	Não sabe	3	2	4	4	1	2	2	4	4	3	1					2	5

Total em %		100	100	100	100	100	100	100	100	100	100	100	100	100	100	100	100	100
Base ponderada		2771	1338	1433	599	630	534	597	410	927	1256	588	1181	1083	308	95	1990	781
Total Nos. absolutos		2771	1497	1274	649	586	599	523	414	917	1274	580	1173	1087	312	93	2006	765

Projeto: PO3920
Base: Total da amostra
Data do campo: 21 a 23/06/2017

PERFIL DA AMOSTRA
(Resposta em %)

		TOTAL	REGIÃO					NATUREZA DO MUNICÍPIO		PORTE DO MUNICÍPIO			
								Total Região Metropolitana (Capital + Outros da RM)	Interior	Até 50 mil habitantes	Mais de 50 a 200 mil	Mais de 200 a 500 mil	Mais de 500 mil habitantes
SEXO	Masculino	48	48	48	48	46	51	46	50	50	50	49	45
	Feminino	52	52	52	52	54	49	54	50	50	50	51	55
IDADE	16 a 24 anos	22	21	22	23	20	25	21	22	22	23	22	20
	25 a 34 anos	23	21	19	24	25	32	24	22	22	22	21	25
	35 a 44 anos	19	20	21	19	19	14	18	20	20	20	20	17
	45 a 59 anos	22	22	24	20	21	19	23	21	21	20	22	23
	60 anos ou mais	15	16	15	15	15	9	15	15	15	15	15	15
MÉDIA		39,6	40,3	40,3	39,2	39,7	35,7	39,7	39,5	39,5	39,2	40,0	39,7
ESCOLARIDADE	Fundamental	33	31	37	36	33	32	28	38	43	36	27	26
	Médio	45	45	40	47	42	52	47	44	43	46	46	47
	Superior	21	24	23	17	24	16	25	18	14	18	27	27
COR	Pardo	42	38	23	49	45	71	42	42	45	41	40	40
	Branco	36	41	64	21	35	13	35	37	35	37	41	35
	Preto	15	15	10	19	13	11	17	13	12	15	13	18
	Amarelo/ oriental	3	3	1	5	4	2	3	3	4	4	2	3
	Indígena	2	2	1	3	2	1	2	2	2	2	2	2
ORIENTAÇÃO SEXUAL	Não sabe	2	2	0	2	1	1	1	2	2	2	2	1
	Heterossexual	90	91	93	85	93	87	91	89	88	90	91	90
	Homossexual	2	2	2	3	1	3	2	2	2	2	3	3
	Bissexual	2	2	2	3	2	2	2	2	2	2	1	3
	Panssexual	0	0	0					0	0	0	0	0
PARTIDO DE PREFERENCIA	Não respondeu	6	4	2	9	5	8	4	6	8	6	4	4
	PT	18	14	14	25	15	23	18	18	20	18	16	17
	PSDB	5	7	2	3	7	6	5	6	5	6	6	5
	PMDB	5	4	5	5	7	7	4	6	7	5	3	4
	PSOL	1	2	2	1	1	1	2	1	1	1	2	1
	PV	1	2	1	1	2		1	1	1	1	1	1
	PDT	1	1	2	1	1	0	1	1	1	1	2	1
	PSB	0	0		1	0	1	1	0	0	0	1	0
	PTB	0	0	1	0		0	0	0	0	0	1	0
	DEM	0	0	0	1		1	0	0	0	0	1	1
	PSD	0	0			1	0	0	0	0	0		0
	PP	0	0	0	0	0		0	0	0		0	0
	Outro partido	4	5	1	5	2	2	4	4	3	4	4	4
	Nomes e referências	4	5	2	5	1	1	3	5	5	4	5	2
	Nenhum/ não tem	59	60	71	52	63	56	62	58	56	59	60	63

Projeto: PO3920

Base: Total da amostra

Data do campo: 21 a 23/06/2017

PERFIL DA AMOSTRA
(Resposta em %)

		TOTAL	REGIÃO					NATUREZA DO MUNICÍPIO		PORTE DO MUNICÍPIO			
								Total Região Metropolitana (Capital + Outros da RM)	Interior	Até 50 mil habitantes	Mais de 50 a 200 mil	Mais de 200 a 500 mil	Mais de 500 mil habitantes
REGIAO	Sudeste	43	100					49	39	30	41	55	52
	Sul	15		100				11	17	19	15	21	7
	Nordeste	27			100			23	29	36	28	15	23
	Centro Oeste	8				100		8	7	7	7	4	10
	Norte	8					100	8	8	8	9	6	7
NATUREZA DO MUNICÍPIO	Capital	26	26	13	25	40	35	60				4	77
	Outros municípios da Região Metropolitana	17	23	20	12	8	7	40		5	24	38	13
	Interior	57	51	67	63	53	58		100	95	76	58	10
PORTE DO MUNICÍPIO	Até 50 mil habitantes	30	20	38	40	29	31	3	49	100			
	Mais de 50 a 200 mil	22	20	23	22	19	26	12	29		100		
	Mais de 200 a 500 mil	16	20	23	9	8	12	16	16			100	
	Mais de 500 mil habitantes	33	39	17	29	44	31	69	6				100
OCUPAÇÃO PRINCIPAL	PEA	72	74	72	68	73	71	72	72	67	73	76	73
	Assalariado registrado	22	26	26	12	25	14	25	19	14	18	28	28
	Assalariado sem registro	7	5	4	9	10	10	6	7	8	6	4	7
	Funcionario público	6	6	6	9	2	7	4	8	10	5	6	4
	Autônomo regular	7	6	10	6	8	10	9	6	7	8	7	8
	Profissional liberal	1	1	1	0	1	0	1	1		1	1	1
	Empresário	3	3	5	3	3	2	3	4	5	3	3	2
	Free-lance/ bico	13	13	6	19	8	14	10	15	14	17	11	11
	Estagiário/ aprendiz	0	0	1	0	1	1	1	0	0	0	0	1
	Outros	1	1	3	2	0	1	1	2	2	1	1	0
	Desempregado (Procura emprego)	11	12	12	8	13	13	13	10	7	14	14	12
	NÃO PEA	28	26	28	32	27	29	28	28	33	27	24	27
	Dona de casa	7	6	6	10	7	9	7	8	9	7	6	6
	Aposentado	11	11	12	10	10	7	10	11	12	11	10	10
	Estudante	6	6	6	7	3	9	7	5	5	6	6	7
	Vive de rendas	0	0		0	2		0	0	0	1	0	0
	Outros	2	1	2	2	2	3	1	3	4	2	0	1
	Desempregado (Não procura emprego)	2	2	1	2	4	1	2	1	2	1	1	2

Projeto: PO3920
Base: Total da amostra
Data do campo: 21 a 23/06/2017

PERFIL DA AMOSTRA
(Resposta em %)

		TOTAL	REGIÃO					NATUREZA DO MUNICÍPIO		PORTE DO MUNICÍPIO			
			Sudeste	Sul	Nordeste	Centro Oeste	Norte	Total Região Metropolitana (Capital + Outros da RM)	Interior	Até 50 mil habitantes	Mais de 50 a 200 mil	Mais de 200 a 500 mil	Mais de 500 mil habitantes
RENDA FAMILIAR MENSAL	Até R\$ 1.874,00	43	37	33	55	37	55	37	47	51	48	35	35
	De R\$ 1.875,00 até R\$ 2.811,00	20	19	24	18	23	19	22	19	19	20	20	21
	De R\$ 2.812,00 até R\$ 4.685,00	19	23	22	13	21	13	22	17	16	18	20	22
	De R\$ 4.686,00 até R\$ 9.370,00	11	14	12	7	9	8	12	11	8	8	16	13
	De R\$ 9.371,00 até R\$ 18.740,00	3	3	4	2	2	1	3	2	1	2	5	4
	De R\$ 18.741,00 até R\$ 46.850,00	1	1	1		1	1	1	1	1	1	0	1
	R\$ 46.851,00 ou mais	0	0					0			0		
	Recusa	1	1	1	0	3	1	1	1	1	1	2	1
	Não sabe	3	2	3	4	5	3	3	2	3	1	3	4
***	Total em %	100	100	100	100	100	100	100	100	100	100	100	100
	Base ponderada	2771	1201	408	738	209	214	1182	1589	824	597	446	904
	Total Nos. absolutos	2771	1101	368	682	311	309	1173	1598	832	607	433	899

Projeto: PO3920
Base: Total da amostra
Data do campo: 21 a 23/06/2017

PERFIL DA AMOSTRA (Resposta em %)									
		TOTAL	PARTIDO DE PREFERENCIA						
			PT	PSDB	PMDB	PSOL	PV	Outro partido	Nenhum/ não tem
SEXO	Masculino	48	50	68	51	54	65	56	44
	Feminino	52	50	32	49	46	35	44	56
IDADE	16 a 24 anos	22	22	20	13	31	18	22	22
	25 a 34 anos	23	24	29	21	33	27	18	23
	35 a 44 anos	19	22	21	15	17	24	20	19
	45 a 59 anos	22	18	16	33	14	21	24	22
	60 anos ou mais	15	15	13	18	4	11	17	15
MÉDIA		39,6	38,9	38,7	43,9	33,2	39,1	40,5	39,5
ESCOLARIDADE	Fundamental	33	38	20	52	18	6	42	31
	Médio	45	49	49	33	22	68	37	46
	Superior	21	13	31	16	60	26	20	23
COR	Pardo	42	49	36	44	35	40	40	40
	Branco	36	26	45	34	50	53	39	38
	Preto	15	17	15	14	11	4	17	14
	Amarelo/ oriental	3	5	2	4	4		1	3
	Indígena	2	2	1	1		2	2	2
	Não sabe	2	1	1	3			1	2
ORIENTAÇÃO SEXUAL	Heterossexual	90	89	92	90	78	100	88	90
	Homossexual	2	3	2	2	10		3	2
	Bissexual	2	3	2	2	12		1	2
	Panssexual	0	0						0
	Não respondeu	6	5	5	6			8	5
PARTIDO DE PREFERENCIA	PT	18	100						
	PSDB	5		100					
	PMDB	5			100				
	PSOL	1				100			
	PV	1					100		
	PDT	1						8	
	PSB	0						4	
	PTB	0						4	
	DEM	0						4	
	PSD	0						3	
	PP	0						2	
	Outro partido	4						37	
	Nomes e referências	4						39	
	Nenhum/ não tem	59							100

Projeto: PO3920
Base: Total da amostra
Data do campo: 21 a 23/06/2017

PERFIL DA AMOSTRA
(Resposta em %)

		TOTAL	PARTIDO DE PREFERENCIA						
			PT	PSDB	PMDB	PSOL	PV	Outro partido	Nenhum/ não tem
REGIÃO	Sudeste	43	35	60	33	60	61	49	44
	Sul	15	11	4	15	18	11	10	18
	Nordeste	27	38	17	29	12	16	32	24
	Centro Oeste	8	6	10	11	3	13	4	8
	Norte	8	10	9	11	7		5	7
NATUREZA DO MUNICÍPIO	Capital	26	26	22	22	34	35	22	27
	Outros municípios da Região Metropolitana	17	17	16	10	24	17	16	18
	Interior	57	58	62	68	42	48	62	56
PORTE DO MUNICÍPIO	Até 50 mil habitantes	30	33	30	42	18	16	31	28
	Mais de 50 a 200 mil	22	21	23	21	21	28	21	21
	Mais de 200 a 500 mil	16	14	17	10	23	18	20	16
	Mais de 500 mil habitantes	33	32	29	27	37	38	28	34
OCUPAÇÃO PRINCIPAL	PEA	72	70	78	71	69	77	73	72
	Assalariado registrado	22	20	20	21	16	32	17	23
	Assalariado sem registro	7	7	7	10			6	7
	Funcionario público	6	4	4	8	9	7	8	7
	Autônomo regular	7	6	7	8	4	8	8	8
	Profissional liberal	1		4				1	1
	Empresário	3	2	5	3	1	3	3	4
	Free-lance/ bico	13	16	15	15	16	6	17	11
	Estagiário/ aprendiz	0	0	1		4		0	0
	Outros	1	2	1		2			1
	Desempregado (Procura emprego)	11	13	13	5	16	22	13	11
	NÃO PEA	28	30	22	29	31	23	27	28
	Dona de casa	7	7	7	9		6	7	7
	Aposentado	11	12	7	13	12	10	10	10
	Estudante	6	6	6	4	18	7	4	6
	Vive de rendas	0	1					1	0
	Outros	2	3		4	1		3	2
	Desempregado (Não procura emprego)	2	1	1	1			1	2

Projeto: PO3920
Base: Total da amostra
Data do campo: 21 a 23/06/2017

PERFIL DA AMOSTRA
(Resposta em %)

		TOTAL	PARTIDO DE PREFERENCIA						
			PT	PSDB	PMDB	PSOL	PV	Outro partido	Nenhum/ não tem
RENDA FAMILIAR MENSAL	Até R\$ 1.874,00	43	50	34	53	22	41	48	40
	De R\$ 1.875,00 até R\$ 2.811,00	20	22	19	14	18	14	17	20
	De R\$ 2.812,00 até R\$ 4.685,00	19	15	16	21	35	20	14	21
	De R\$ 4.686,00 até R\$ 9.370,00	11	8	17	7	21	12	14	11
	De R\$ 9.371,00 até R\$ 18.740,00	3	1	7		4	7	4	3
	De R\$ 18.741,00 até R\$ 46.850,00	1	0	4	1			1	1
	R\$ 46.851,00 ou mais	0						0	
	Recusa	1	1	0	1		4	0	1
	Não sabe	3	2	3	3		2	1	3
***	Total em %	100	100	100	100	100	100	100	100
	Base ponderada	2771	498	147	134	35	31	280	1647
	Total Nos. absolutos	2771	505	156	136	34	31	276	1633

Projeto: PO3920
Base: Total da amostra
Data do campo: 21 a 23/06/2017

PERFIL DA AMOSTRA
(Resposta em %)

		TOTAL	SITUAÇÃO A									
			Lula (PT)	Jair Bolsonaro (PSC)	Marina Silva (REDE)	Geraldo Alckmin (PSDB)	Ciro Gomes (PDT)	Luciana Genro (PSOL)	Eduardo Jorge (PV)	Ronaldo Caiado (DEM)	Em branco/ nulo/ nenhum	Não sabe
SEXO	Masculino	48	48	66	38	54	53	45	47	58	41	23
	Feminino	52	52	34	62	46	47	55	53	42	59	77
IDADE	16 a 24 anos	22	23	31	26	12	12	40	48	13	11	17
	25 a 34 anos	23	22	28	25	20	23	32	25	11	18	22
	35 a 44 anos	19	20	21	19	18	21	6	10	16	20	19
	45 a 59 anos	22	20	14	20	28	29	19	11	32	28	17
	60 anos ou mais	15	15	7	9	22	15	2	6	27	23	25
MÉDIA		39,6	39,2	33,7	36,5	45,4	43,1	30,9	29,1	47,9	45,4	42,4
ESCOLARIDADE	Fundamental	33	44	13	33	43	33	26	35	39	30	48
	Médio	45	43	59	50	38	39	38	47	31	42	33
	Superior	21	13	28	17	19	28	36	18	30	29	19
COR	Pardo	42	47	39	47	38	38	31	32	26	38	45
	Branco	36	29	43	30	45	44	39	43	46	40	40
	Preto	15	16	13	19	12	11	21	16	16	14	7
	Amarelo/ oriental	3	5	2	1	4	3	3	8	2	4	2
	Indígena	2	2	2	2	2	3	2	1	7	2	1
ORIENTAÇÃO SEXUAL	Não sabe	2	2	0	1		2	3		3	2	4
	Heterossexual	90	87	97	88	91	93	71	88	88	92	76
	Homossexual	2	3	1	2	2	1	16	5	2	2	4
	Bissexual	2	3	1	4	2	1	10	3		1	2
	Panssexual	0	0								0	
PARTIDO DE PREFERENCIA	Não respondeu	6	7	1	6	5	4	3	5	11	5	18
	PT	18	46	5	10	8	16	7	7	2	2	4
	PSDB	5	1	6	7	21	5	6	3	15	4	1
	PMDB	5	4	5	6	9	8		2	4	4	7
	PSOL	1	1	0	2		3	18	3	2	0	
	PV	1		1	4	1		1	9		1	
	PDT	1	1	0	1	1	4				1	
	PSB	0	0	2		1	1		4			
	PTB	0	0	0	1	1			4			
	DEM	0	0	1	0	1	1		2		0	
	PSD	0	0	1	1					2	0	
	PP	0		1	0							
	Outro partido	4	3	7	3	5	3	3	4	7	2	2
	Nomes e referências	4	5	4	4	6	4	5	2	3	1	3
	Nenhum/ não tem	59	39	69	62	45	57	59	60	66	85	83

Projeto: PO3920
Base: Total da amostra
Data do campo: 21 a 23/06/2017

PERFIL DA AMOSTRA
(Resposta em %)

		TOTAL	SITUAÇÃO A									
			Lula (PT)	Jair Bolsonaro (PSC)	Marina Silva (REDE)	Geraldo Alckmin (PSDB)	Ciro Gomes (PDT)	Luciana Genro (PSOL)	Eduardo Jorge (PV)	Ronaldo Caiado (DEM)	Em branco/ nulo/ nenhum	Não sabe
REGIAO	Sudeste	43	29	46	45	67	44	51	50	43	52	42
	Sul	15	11	19	14	11	15	29	18	9	17	22
	Nordeste	27	43	19	25	13	27	10	16	17	18	16
	Centro Oeste	8	7	10	6	3	8	5	7	23	8	12
	Norte	8	10	6	9	5	6	5	8	8	5	7
NATUREZA DO MUNICÍPIO	Capital	26	22	24	31	21	28	24	35	30	31	12
	Outros municípios da Região Metropolitana	17	15	18	17	17	11	23	12	6	21	20
	Interior	57	63	58	51	62	61	53	53	65	48	68
PORTE DO MUNICÍPIO	Até 50 mil habitantes	30	39	29	24	28	26	20	27	29	22	43
	Mais de 50 a 200 mil	22	22	22	25	21	18	24	10	21	19	23
	Mais de 200 a 500 mil	16	12	18	14	22	20	19	18	9	19	18
	Mais de 500 mil habitantes	33	27	31	37	29	36	36	44	40	40	16
OCUPAÇÃO PRINCIPAL	PEA	72	70	79	72	67	78	74	68	82	70	60
	Assalariado registrado	22	16	29	26	17	16	9	22	32	25	18
	Assalariado sem registro	7	8	8	7	7	3	6	14	3	5	6
	Funcionario público	6	6	7	5	3	15	3	4	8	7	8
	Autônomo regular	7	7	8	6	7	11	13		11	8	3
	Profissional liberal	1	0	1	0	1	1	2		2	1	
	Empresário	3	2	7	1	2	6		2	3	5	2
	Free-lance/ bico	13	18	10	11	18	13	10	9	10	9	7
	Estagiário/ aprendiz	0	0	0	1	0	1	6	2		0	
	Outros	1	1	0	1	1	1	4		3	1	4
	Desempregado (Procura emprego)	11	12	9	14	11	10	22	15	11	9	11
	NÃO PEA	28	30	21	28	33	22	26	32	18	30	40
	Dona de casa	7	7	4	10	9	4	5	9		8	16
	Aposentado	11	12	5	6	15	10	6	2	13	16	15
	Estudante	6	7	7	7	4	6	12	19	3	3	4
	Vive de rendas	0	1	0	0	1		2			1	
	Outros	2	2	2	2	2	1		2		2	
	Desempregado (Não procura emprego)	2	1	2	3	2	2			1	2	5

Projeto: PO3920
Base: Total da amostra
Data do campo: 21 a 23/06/2017

PERFIL DA AMOSTRA
(Resposta em %)

		TOTAL	SITUAÇÃO A									
			Lula (PT)	Jair Bolsonaro (PSC)	Marina Silva (REDE)	Geraldo Alckmin (PSDB)	Ciro Gomes (PDT)	Luciana Genro (PSOL)	Eduardo Jorge (PV)	Ronaldo Caiado (DEM)	Em branco/ nulo/ nenhum	Não sabe
RENDA FAMILIAR MENSAL	Até R\$ 1.874,00	43	56	27	44	38	36	38	55	36	35	59
	De R\$ 1.875,00 até R\$ 2.811,00	20	18	21	25	21	19	22	7	13	20	11
	De R\$ 2.812,00 até R\$ 4.685,00	19	14	29	17	17	16	19	11	16	24	12
	De R\$ 4.686,00 até R\$ 9.370,00	11	7	18	7	11	18	16	13	19	12	8
	De R\$ 9.371,00 até R\$ 18.740,00	3	1	3	1	4	6	2	10	5	3	4
	De R\$ 18.741,00 até R\$ 46.850,00	1	0	1	1	2	1	2		5	1	
	R\$ 46.851,00 ou mais	0								2		
	Recusa	1	1	1	1	0	1				1	2
	Não sabe	3	3	1	3	6	4	1	4	4	3	5
***	Total em %	100	100	100	100	100	100	100	100	100	100	100
	Base ponderada	2771	823	445	419	213	140	64	51	47	510	59
	Total Nos. absolutos	2771	834	471	410	204	138	61	51	53	491	58

Projeto: PO3920
Base: Total da amostra
Data do campo: 21 a 23/06/2017

PERFIL DA AMOSTRA
(Resposta em %)

		TOTAL	SITUAÇÃO B									
			Lula (PT)	Marina Silva (REDE)	Jair Bolsonaro (PSC)	João Doria (PSDB)	Ciro Gomes (PDT)	Luciana Genro (PSOL)	Eduardo Jorge (PV)	Ronaldo Caiado (DEM)	Em branco/ nulo/ nenhum	Não sabe
SEXO	Masculino	48	47	38	67	58	51	34	36	58	40	33
	Feminino	52	53	62	33	42	49	66	64	42	60	67
IDADE	16 a 24 anos	22	22	26	32	21	14	42	39	7	10	14
	25 a 34 anos	23	22	25	26	25	22	20	24	13	20	13
	35 a 44 anos	19	21	19	21	16	17	8	9	16	20	22
	45 a 59 anos	22	21	20	14	23	27	25	21	27	28	18
	60 anos ou mais	15	14	10	7	16	20	5	7	37	22	33
MÉDIA		39,6	39,3	37,0	33,6	40,6	44,5	33,6	32,6	49,8	45,2	47,3
ESCOLARIDADE	Fundamental	33	44	34	14	22	38	27	40	56	32	56
	Médio	45	44	50	60	39	35	40	42	25	42	32
	Superior	21	13	16	26	38	27	33	17	19	25	11
COR	Pardo	42	46	48	40	32	40	39	29	41	39	35
	Branco	36	29	28	43	52	42	36	45	39	38	47
	Preto	15	16	19	13	10	11	17	10	16	15	11
	Amarelo/ oriental	3	4	1	2	4	5	6	8	2	4	
	Indígena	2	2	2	2	0	1		5	3	2	3
ORIENTAÇÃO SEXUAL	Não sabe	2	2	1	0	1	2	2	2		2	3
	Heterossexual	90	87	87	96	96	88	69	86	92	92	82
	Homossexual	2	3	3	1	2	3	12	5		1	
	Bissexual	2	2	3	1	1	1	15	5		1	2
	Panssexual	0	0			0						
	Não respondeu	6	7	7	1	1	7	4	4	8	5	16
PARTIDO DE PREFERENCIA	PT	18	46	9	5	3	12	16	9	3	3	8
	PSDB	5	1	7	5	18	6	1	3	13	4	1
	PMDB	5	4	6	4	4	9	4	2	7	4	11
	PSOL	1	1	2	0		3	18	3	2		
	PV	1		2	1	3	0		10	3	1	2
	PDT	1	1	1	0		4				1	
	PSB	0	0	0	1	0	2					
	PTB	0	0	0	0	1	1		4			
	DEM	0	0	0	1	0			2	3	1	
	PSD	0	0	1	1						0	
	PP	0		0	1							
	Outro partido	4	3	5	6	5	3	6	7	2	2	2
	Nomes e referências	4	5	4	4	3	5			6	2	3
	Nenhum/ não tem	59	38	63	71	62	55	54	60	61	84	73

Projeto: PO3920
Base: Total da amostra
Data do campo: 21 a 23/06/2017

PERFIL DA AMOSTRA
(Resposta em %)

		TOTAL	SITUAÇÃO B									
			Lula (PT)	Marina Silva (REDE)	Jair Bolsonaro (PSC)	João Doria (PSDB)	Ciro Gomes (PDT)	Luciana Genro (PSOL)	Eduardo Jorge (PV)	Ronaldo Caiado (DEM)	Em branco/ nulo/ nenhum	Não sabe
REGIAO	Sudeste	43	29	48	46	66	44	51	44	37	49	35
	Sul	15	13	12	19	13	14	25	13	12	16	27
	Nordeste	27	42	25	17	14	28	15	25	14	21	20
	Centro Oeste	8	6	6	11	3	8	4	8	29	9	7
	Norte	8	10	9	7	4	7	4	11	9	5	11
NATUREZA DO MUNICÍPIO	Capital	26	22	30	23	29	25	27	36	18	30	19
	Outros municípios da Região Metropolitana	17	16	17	19	21	10	16	15	5	18	14
	Interior	57	62	52	58	50	65	56	49	77	51	67
PORTE DO MUNICÍPIO	Até 50 mil habitantes	30	38	25	28	17	31	24	28	46	27	38
	Mais de 50 a 200 mil	22	23	23	22	22	19	18	13	18	19	21
	Mais de 200 a 500 mil	16	12	15	19	23	20	23	9	12	16	19
	Mais de 500 mil habitantes	33	28	37	30	38	30	35	51	23	38	21
OCUPAÇÃO PRINCIPAL	PEA	72	70	72	80	74	70	66	63	72	70	54
	Assalariado registrado	22	16	25	29	25	15	7	19	20	26	13
	Assalariado sem registro	7	8	6	7	7	3	12	8	7	5	
	Funcionario público	6	5	6	7	6	13	5	2	9	6	4
	Autônomo regular	7	8	6	8	7	8	10		10	8	6
	Profissional liberal	1	0	0	1	3	1			2	1	
	Empresário	3	2	2	6	5	5			6	4	4
	Free-lance/ bico	13	17	13	11	11	16	14	17	9	9	4
	Estagiário/ aprendiz	0	0	1	0	1		6	2		0	
	Outros	1	1	0	0	2	1	2		6	1	8
	Desempregado (Procura emprego)	11	14	13	11	8	7	11	15	3	9	15
	NÃO PEA	28	30	28	20	26	30	34	37	28	30	46
	Dona de casa	7	7	8	5	4	7	11	11	3	9	16
	Aposentado	11	11	8	5	12	13	9	8	22	14	20
	Estudante	6	7	7	7	6	6	12	17	2	2	6
	Vive de rendas	0	1		0	1	1				1	
	Outros	2	2	3	2	2	2		2		1	2
	Desempregado (Não procura emprego)	2	1	2	2	1	1	2		1	2	3

Projeto: PO3920
Base: Total da amostra
Data do campo: 21 a 23/06/2017

PERFIL DA AMOSTRA
(Resposta em %)

		TOTAL	SITUAÇÃO B									
			Lula (PT)	Marina Silva (REDE)	Jair Bolsonaro (PSC)	João Doria (PSDB)	Ciro Gomes (PDT)	Luciana Genro (PSOL)	Eduardo Jorge (PV)	Ronaldo Caiado (DEM)	Em branco/ nulo/ nenhum	Não sabe
RENDA FAMILIAR MENSAL	Até R\$ 1.874,00	43	57	47	29	24	35	36	55	39	36	61
	De R\$ 1.875,00 até R\$ 2.811,00	20	18	23	20	21	21	25	10	13	22	9
	De R\$ 2.812,00 até R\$ 4.685,00	19	14	17	27	28	17	18	6	20	21	13
	De R\$ 4.686,00 até R\$ 9.370,00	11	6	7	17	17	17	17	14	16	12	9
	De R\$ 9.371,00 até R\$ 18.740,00	3	1	1	3	6	5		9	2	3	3
	De R\$ 18.741,00 até R\$ 46.850,00	1	0	1	1	2	1	2		4	1	
	R\$ 46.851,00 ou mais	0								2		
	Recusa	1	1	1	1	1	0				2	1
	Não sabe	3	3	3	1	2	4	2	5	4	4	4
***	Total em %	100	100	100	100	100	100	100	100	100	100	100
	Base ponderada	2771	825	425	414	278	163	61	51	43	453	58
	Total Nos. absolutos	2771	830	417	444	269	161	56	50	49	437	58

Projeto: PO3920
Base: Total da amostra
Data do campo: 21 a 23/06/2017

PERFIL DA AMOSTRA
(Resposta em %)

		TOTAL	SITUAÇÃO F									
			Marina Silva (REDE)	Jair Bolsonaro (PSC)	Joaquim Barbosa (Sem partido)	Geraldo Alckmin (PSDB)	Luciana Genro (PSOL)	Fernando Haddad (PT)	Eduardo Jorge (PV)	Ronaldo Caiado (DEM)	Em branco/ nulo/ nenhum	Não sabe
SEXO	Masculino	48	42	66	55	49	47	52	44	58	41	33
	Feminino	52	58	34	45	51	53	48	56	42	59	67
IDADE	16 a 24 anos	22	27	32	16	16	36	29	40	16	12	13
	25 a 34 anos	23	25	27	23	23	19	26	23	14	19	22
	35 a 44 anos	19	20	20	19	18	15	19	15	12	21	12
	45 a 59 anos	22	18	14	25	25	21	10	15	22	27	27
	60 anos ou mais	15	10	7	17	19	8	16	7	36	20	26
MÉDIA		39,6	36,2	33,6	42,0	42,6	35,0	37,1	32,4	47,2	44,3	45,4
ESCOLARIDADE	Fundamental	33	37	14	23	44	32	38	44	47	39	64
	Médio	45	52	60	40	40	30	26	40	22	42	27
	Superior	21	11	25	37	16	38	36	17	30	19	9
COR	Pardo	42	49	40	41	41	29	33	31	30	43	38
	Branco	36	30	44	34	39	45	31	44	46	35	41
	Preto	15	15	11	18	11	19	28	16	21	15	9
	Amarelo/ oriental	3	2	2	3	7	6	3	8		4	2
	Indígena	2	2	2	2	2	1	2	1	2	1	5
ORIENTAÇÃO SEXUAL	Não sabe	2	2	1	3	0		2			2	5
	Heterossexual	90	87	97	94	91	71	80	79	86	91	79
	Homossexual	2	2	1	2	2	13	3	5	4	2	3
	Bissexual	2	3	1	1	1	8	9	5		2	2
	Panssexual	0									0	
PARTIDO DE PREFERENCIA	Não respondeu	6	8	1	3	6	8	7	11	10	6	17
	PT	18	22	10	13	17	25	33	14	5	22	8
	PSDB	5	6	5	6	15	3	6	3	14	1	1
	PMDB	5	5	4	5	6	2	5	4	6	5	11
	PSOL	1	1	0	1		17	3	2		0	
	PV	1	2	1	2	1			8		0	1
	PDT	1	1	1	1	0	1				1	
	PSB	0	0	1	0	1		2				
	PTB	0	0	0	0	1			1		0	3
	DEM	0	0	1		1		2	1		0	
	PSD	0	0	1	1					2	0	
	PP	0	0	1								
	Outro partido	4	4	5	5	4	2	1	9	8	2	1
	Nomes e referências	4	5	3	3	7	6	7		3	3	3
	Nenhum/ não tem	59	55	68	63	46	44	41	56	62	64	70

Projeto: PO3920
Base: Total da amostra
Data do campo: 21 a 23/06/2017

PERFIL DA AMOSTRA
(Resposta em %)

		TOTAL	SITUAÇÃO F									
			Marina Silva (REDE)	Jair Bolsonaro (PSC)	Joaquim Barbosa (Sem partido)	Geraldo Alckmin (PSDB)	Luciana Genro (PSOL)	Fernando Haddad (PT)	Eduardo Jorge (PV)	Ronaldo Caiado (DEM)	Em branco/ nulo/ nenhum	Não sabe
REGIAO	Sudeste	43	37	44	55	58	39	43	51	44	38	32
	Sul	15	12	20	11	10	34	13	13	10	14	26
	Nordeste	27	33	19	23	20	19	29	21	11	33	20
	Centro Oeste	8	7	10	7	5	3	8	6	22	7	16
	Norte	8	11	7	4	7	5	7	9	14	8	6
NATUREZA DO MUNICÍPIO	Capital	26	26	22	31	21	23	33	34	22	28	13
	Outros municípios da Região Metropolitana	17	17	19	14	14	14	16	14	9	19	20
	Interior	57	57	59	54	65	63	51	52	68	53	67
PORTE DO MUNICÍPIO	Até 50 mil habitantes	30	30	30	23	32	35	29	28	37	30	45
	Mais de 50 a 200 mil	22	25	23	20	22	13	11	18	21	21	24
	Mais de 200 a 500 mil	16	14	19	17	20	19	18	11	9	15	11
	Mais de 500 mil habitantes	33	31	29	40	26	33	42	43	34	35	20
OCUPAÇÃO PRINCIPAL	PEA	72	73	79	75	67	68	65	61	70	70	54
	Assalariado registrado	22	21	28	27	17	15	11	19	21	20	15
	Assalariado sem registro	7	7	9	5	5	5	6	8	5	7	3
	Funcionario público	6	4	7	10	4	8	15	2	8	6	3
	Autônomo regular	7	6	8	10	8	7	7	2	6	7	5
	Profissional liberal	1	0	1	1	1	1			2	1	
	Empresário	3	1	7	4	2	2	4		4	4	3
	Free-lance/ bico	13	16	10	11	15	13	16	13	11	13	12
	Estagiário/ aprendiz	0	0	1		0	4		2		0	
	Outros	1	1	1	1	1	1	3		2	2	1
	Desempregado (Procura emprego)	11	16	9	8	14	12	4	14	10	10	12
	NÃO PEA	28	27	21	25	33	32	35	39	30	30	46
	Dona de casa	7	7	4	5	10	7	8	10	7	8	12
	Aposentado	11	7	4	13	13	9	11	8	14	15	17
	Estudante	6	8	8	5	4	13	14	17	7	3	5
	Vive de rendas	0	0	0	0	0	1			1	0	2
	Outros	2	2	2	1	4	2	2	2		1	3
	Desempregado (Não procura emprego)	2	2	2	1	1			2	1	2	6

Projeto: PO3920

Base: Total da amostra

Data do campo: 21 a 23/06/2017

PERFIL DA AMOSTRA
(Resposta em %)

		TOTAL	SITUAÇÃO F									
			Marina Silva (REDE)	Jair Bolsonaro (PSC)	Joaquim Barbosa (Sem partido)	Geraldo Alckmin (PSDB)	Luciana Genro (PSOL)	Fernando Haddad (PT)	Eduardo Jorge (PV)	Ronaldo Caiado (DEM)	Em branco/ nulo/ nenhum	Não sabe
RENDA FAMILIAR MENSAL	Até R\$ 1.874,00	43	54	29	27	43	41	45	59	33	46	65
	De R\$ 1.875,00 até R\$ 2.811,00	20	20	21	22	23	14	12	7	14	21	16
	De R\$ 2.812,00 até R\$ 4.685,00	19	15	27	28	16	25	7	11	18	16	7
	De R\$ 4.686,00 até R\$ 9.370,00	11	5	17	15	8	14	25	15	20	10	2
	De R\$ 9.371,00 até R\$ 18.740,00	3	1	3	5	3	2	6	6	2	2	2
	De R\$ 18.741,00 até R\$ 46.850,00	1	0	1	0	2	1			6	1	2
	R\$ 46.851,00 ou mais	0								2		
	Recusa	1	1	1	0	1		1	2		1	2
	Não sabe	3	3	1	2	5	2	4	1	6	3	5

Total em %		100	100	100	100	100	100	100	100	100	100	100
Base ponderada		2771	623	452	369	271	99	73	54	48	705	78
Total Nos. absolutos		2771	625	479	362	265	94	75	54	56	684	77

Projeto: PO3920
Base: Total da amostra
Data do campo: 21 a 23/06/2017

PERFIL DA AMOSTRA
(Resposta em %)

		TOTAL	SITUAÇÃO H					
			Marina Silva (REDE)	Jair Bolsonaro (PSC)	João Doria (PSDB)	Ciro Gomes (PDT)	Em branco/ nulo/ nenhum	Não sabe
SEXO	Masculino	48	42	64	56	57	39	29
	Feminino	52	58	36	44	43	61	71
IDADE	16 a 24 anos	22	29	32	22	13	11	18
	25 a 34 anos	23	24	24	24	22	21	13
	35 a 44 anos	19	19	21	17	17	21	20
	45 a 59 anos	22	18	16	22	27	26	21
	60 anos ou mais	15	10	7	16	20	21	27
MÉDIA		39,6	35,8	34,2	40,2	43,9	44,2	44,7
ESCOLARIDADE	Fundamental	33	37	18	26	40	39	56
	Médio	45	48	59	41	36	41	40
	Superior	21	15	23	33	24	21	4
COR	Pardo	42	46	41	35	41	42	43
	Branco	36	29	43	48	36	34	39
	Preto	15	19	12	10	13	16	9
	Amarelo/ oriental	3	2	2	5	4	4	1
	Indígena	2	2	2	1	3	1	2
	Não sabe	2	2	1	1	1	2	6
ORIENTAÇÃO SEXUAL	Heterossexual	90	85	96	93	86	91	80
	Homossexual	2	4	1	2	3	2	2
	Bissexual	2	3	1	1	3	2	2
	Panssexual	0			0	0		
	Não respondeu	6	8	2	3	7	5	17
PARTIDO DE PREFERENCIA	PT	18	21	10	11	28	20	14
	PSDB	5	5	4	14	4	3	2
	PMDB	5	6	4	4	7	4	2
	PSOL	1	2	0		3	1	
	PV	1	2	1	2	0	0	
	PDT	1	1	1		3	1	
	PSB	0	0	1	1	0	0	
	PTB	0	0	1	1	0		2
	DEM	0	0	1	0	1	0	
	PSD	0	0	0	1		0	
	PP	0	0	1				
	Outro partido	4	4	6	4	3	2	2
	Nomes e referências	4	5	4	2	5	3	6
	Nenhum/ não tem	59	53	68	61	45	65	74

Projeto: PO3920

Base: Total da amostra

Data do campo: 21 a 23/06/2017

PERFIL DA AMOSTRA
(Resposta em %)

		TOTAL	SITUAÇÃO H					
			Marina Silva (REDE)	Jair Bolsonaro (PSC)	João Doria (PSDB)	Ciro Gomes (PDT)	Em branco/ nulo/ nenhum	Não sabe
REGIAO	Sudeste	43	41	43	64	35	40	30
	Sul	15	11	20	12	15	15	25
	Nordeste	27	30	19	16	37	30	19
	Centro Oeste	8	7	10	5	6	8	16
	Norte	8	11	8	3	7	7	9
NATUREZA DO MUNICÍPIO	Capital	26	27	24	26	24	28	13
	Outros municípios da Região Metropolitana	17	16	17	18	11	19	21
	Interior	57	56	59	56	65	53	66
PORTE DO MUNICÍPIO	Até 50 mil habitantes	30	31	29	22	34	30	45
	Mais de 50 a 200 mil	22	22	22	22	21	21	20
	Mais de 200 a 500 mil	16	14	19	19	18	14	15
	Mais de 500 mil habitantes	33	34	31	36	27	34	20
OCUPAÇÃO PRINCIPAL	PEA	72	69	79	73	70	71	55
	Assalariado registrado	22	22	27	24	13	21	16
	Assalariado sem registro	7	8	8	7	4	6	5
	Funcionario público	6	4	7	5	12	6	5
	Autônomo regular	7	5	9	7	8	8	5
	Profissional liberal	1	0	1	2	1	0	
	Empresário	3	1	6	5	4	3	4
	Free-lance/ bico	13	13	11	11	19	13	3
	Estagiário/ aprendiz	0	1	0	1		0	
	Outros	1	1	1	1	1	2	2
	Desempregado (Procura emprego)	11	14	10	11	8	11	16
	NÃO PEA	28	31	21	27	30	29	45
	Dona de casa	7	8	5	5	5	10	13
	Aposentado	11	8	5	12	14	14	18
	Estudante	6	9	7	6	6	2	9
	Vive de rendas	0	1	0	0	0	1	
	Outros	2	2	2	2	2	2	2
	Desempregado (Não procura emprego)	2	2	2	2	2	1	3

Projeto: PO3920

Base: Total da amostra

Data do campo: 21 a 23/06/2017

PERFIL DA AMOSTRA
(Resposta em %)

		TOTAL	SITUAÇÃO H					
			Marina Silva (REDE)	Jair Bolsonaro (PSC)	João Doria (PSDB)	Ciro Gomes (PDT)	Em branco/ nulo/ nenhum	Não sabe
RENDA FAMILIAR MENSAL	Até R\$ 1.874,00	43	51	31	30	46	46	60
	De R\$ 1.875,00 até R\$ 2.811,00	20	21	20	19	17	21	16
	De R\$ 2.812,00 até R\$ 4.685,00	19	16	26	26	15	18	8
	De R\$ 4.686,00 até R\$ 9.370,00	11	8	16	15	15	8	5
	De R\$ 9.371,00 até R\$ 18.740,00	3	1	3	5	4	3	
	De R\$ 18.741,00 até R\$ 46.850,00	1	0	1	2	1	0	
	R\$ 46.851,00 ou mais	0				0		
	Recusa	1	1	1	0	1	1	4
	Não sabe	3	3	1	3	2	3	7
***	Total em %	100	100	100	100	100	100	100
	Base ponderada	2771	755	485	389	342	725	75
	Total Nos. absolutos	2771	759	518	376	337	703	78

Projeto: PO3920
Base: Total da amostra
Data do campo: 21 a 23/06/2017

PERFIL DA AMOSTRA
(Resposta em %)

		TOTAL	AVALIAÇÃO DO PRESIDENTE MICHEL TEMER (PMDB)		
			Ótimo/ Bom	Regular	Ruim/ Péssimo
SEXO	Masculino	48	62	55	45
	Feminino	52	38	45	55
IDADE	16 a 24 anos	22	17	25	21
	25 a 34 anos	23	21	19	25
	35 a 44 anos	19	19	19	20
	45 a 59 anos	22	24	23	21
	60 anos ou mais	15	20	15	13
MÉDIA		39,6	42,7	39,9	38,9
ESCOLARIDADE	Fundamental	33	48	33	31
	Médio	45	32	46	47
	Superior	21	20	22	22
COR	Pardo	42	42	36	44
	Branco	36	41	44	34
	Preto	15	10	14	15
	Amarelo/ oriental	3	4	4	3
	Indígena	2	0	1	2
ORIENTAÇÃO SEXUAL	Não sabe	2	2	2	1
	Heterossexual	90	90	91	90
	Homossexual	2	4	2	3
	Bissexual	2	3	2	2
	Panssexual	0			0
PARTIDO DE PREFERENCIA	Não respondeu	6	3	5	5
	PT	18	12	12	21
	PSDB	5	14	8	4
	PMDB	5	9	7	4
	PSOL	1		1	2
	PV	1	2	1	1
	PDT	1	1	0	1
	PSB	0	1	1	0
	PTB	0		1	0
	DEM	0		1	0
	PSD	0	0	1	0
	PP	0	1	0	0
	Outro partido	4	5	4	3
	Nomes e referências	4	10	4	3
	Nenhum/ não tem	59	46	59	60

Projeto: PO3920
Base: Total da amostra
Data do campo: 21 a 23/06/2017

PERFIL DA AMOSTRA
(Resposta em %)

		TOTAL	AVALIAÇÃO DO PRESIDENTE MICHEL TEMER (PMDB)		
			Ótimo/ Bom	Regular	Ruim/ Péssimo
REGIAO	Sudeste	43	49	46	42
	Sul	15	21	18	13
	Nordeste	27	19	19	30
	Centro Oeste	8	6	9	7
	Norte	8	6	9	8
NATUREZA DO MUNICÍPIO	Capital	26	19	23	27
	Outros municípios da Região Metropolitana	17	11	17	17
	Interior	57	70	60	55
PORTE DO MUNICÍPIO	Até 50 mil habitantes	30	41	31	28
	Mais de 50 a 200 mil	22	22	21	22
	Mais de 200 a 500 mil	16	13	18	16
	Mais de 500 mil habitantes	33	24	30	35
OCUPAÇÃO PRINCIPAL	PEA	72	69	68	74
	Assalariado registrado	22	14	24	22
	Assalariado sem registro	7	5	6	7
	Funcionario público	6	4	5	7
	Autônomo regular	7	12	7	7
	Profissional liberal	1	1	1	0
	Empresário	3	6	4	3
	Free-lance/ bico	13	13	12	13
	Estagiário/ aprendiz	0		1	0
	Outros	1	2	1	1
	Desempregado (Procura emprego)	11	10	8	12
	NÃO PEA	28	31	32	26
	Dona de casa	7	6	8	7
	Aposentado	11	16	13	9
	Estudante	6	5	7	6
	Vive de rendas	0	2	1	0
	Outros	2	1	3	2
	Desempregado (Não procura emprego)	2	2	2	2

Projeto: PO3920
Base: Total da amostra
Data do campo: 21 a 23/06/2017

PERFIL DA AMOSTRA
(Resposta em %)

		TOTAL	AVALIAÇÃO DO PRESIDENTE MICHEL TEMER (PMDB)		
			Ótimo/ Bom	Regular	Ruim/ Péssimo
RENDА FАMILIAR MENSАL	Até R\$ 1.874,00	43	44	37	44
	De R\$ 1.875,00 até R\$ 2.811,00	20	15	21	20
	De R\$ 2.812,00 até R\$ 4.685,00	19	17	20	19
	De R\$ 4.686,00 até R\$ 9.370,00	11	14	13	10
	De R\$ 9.371,00 até R\$ 18.740,00	3	5	4	2
	De R\$ 18.741,00 até R\$ 46.850,00	1	3	1	1
	R\$ 46.851,00 ou mais	0		0	
	Recusa	1	1	1	1
	Não sabe	3		3	2

Total em %		100	100	100	100
Base ponderada		2771	181	628	1903
Total Nos. absolutos		2771	181	647	1884

Projeto: PO3920
Base: Total da amostra
Data do campo: 21 a 23/06/2017

PERFIL DA AMOSTRA
(Resposta em %)

		TOTAL	CONHECIMENTO SOBRE AS DENÚNCIAS DA JBS					O PRESIDENTE MICHEL TEMER TEVE PARTICIPAÇÃO NOS ESQUEMAS DE CORRUPÇÃO DA JBS		OPINIÃO SOBRE A RENÚNCIA DE TEMER	
			TEM CONHECIMENTO	Está bem informado	Está mais ou menos informado	Está mal informado	NÃO TOMOU CONHECIMENTO	Sim, teve	Não teve	Sim, deveria renunciar	Não deveria renunciar
SEXO	Masculino	48	49	56	44	49	44	49	54	47	55
	Feminino	52	51	44	56	51	56	51	46	53	45
IDADE	16 a 24 anos	22	20	14	24	20	33	22	18	21	26
	25 a 34 anos	23	24	23	24	24	16	24	17	24	18
	35 a 44 anos	19	20	20	19	21	17	20	16	20	15
	45 a 59 anos	22	22	26	21	17	15	22	21	22	22
	60 anos ou mais	15	14	17	12	17	19	13	28	13	19
MÉDIA		39,6	39,8	42,5	38,0	39,9	37,8	38,8	44,8	39,2	40,5
ESCOLARIDADE	Fundamental	33	30	24	30	48	58	29	57	31	40
	Médio	45	46	40	52	40	38	48	28	47	41
	Superior	21	24	35	18	12	4	24	15	22	19
COR	Pardo	42	41	38	43	43	44	42	36	43	36
	Branco	36	37	41	36	34	30	36	41	36	41
	Preto	15	15	14	15	16	15	15	12	15	15
	Amarelo/ oriental	3	3	3	3	4	5	3	3	3	3
	Indígena	2	2	2	2	1	1	2	3	2	2
	Não sabe	2	1	1	1	2	4	1	5	1	3
ORIENTAÇÃO SEXUAL	Heterossexual	90	92	93	91	88	77	91	82	91	87
	Homossexual	2	2	2	2	3	4	2	3	2	2
	Bissexual	2	2	2	2	2	3	2	3	2	4
	Panssexual	0	0	0				0		0	
	Não respondeu	6	4	3	4	7	16	4	12	4	7
PARTIDO DE PREFERENCIA	PT	18	18	17	19	18	18	19	17	20	13
	PSDB	5	6	7	5	2	4	6	7	5	8
	PMDB	5	5	3	5	5	7	4	10	4	7
	PSOL	1	1	2	1	1	0	1		2	0
	PV	1	1	2	1	0	0	1		1	1
	PDT	1	1	1	1	1	0	1	1	1	1
	PSB	0	0	1	0	0	1	0	1	0	0
	PTB	0	0	0	1		1	0		0	0
	DEM	0	0	1	0	1		0		0	1
	PSD	0	0	0	0	0	0	0	1	0	0
	PP	0	0	0	0			0		0	1
	Outro partido	4	4	5	3	4	3	4	3	3	4
	Nomes e referências	4	4	3	3	5	7	3	10	3	7
	Nenhum/ não tem	59	59	57	60	63	61	59	50	59	56

Projeto: PO3920

Base: Total da amostra

Data do campo: 21 a 23/06/2017

PERFIL DA AMOSTRA
(Resposta em %)

		TOTAL	CONHECIMENTO SOBRE AS DENÚNCIAS DA JBS					O PRESIDENTE MICHEL TEMER TEVE PARTICIPAÇÃO NOS ESQUEMAS DE CORRUPÇÃO DA JBS		OPINIÃO SOBRE A RENÚNCIA DE TEMER	
			TEM CONHECIMENTO	Está bem informado	Está mais ou menos informado	Está mal informado	NÃO TOMOU CONHECIMENTO	Sim, teve	Não teve	Sim, deveria renunciar	Não deveria renunciar
REGIAO	Sudeste	43	44	48	43	35	40	44	40	42	48
	Sul	15	15	15	14	21	12	14	14	14	17
	Nordeste	27	26	24	27	30	32	27	27	28	22
	Centro Oeste	8	8	7	8	8	6	7	8	8	8
	Norte	8	7	6	8	7	11	7	10	8	6
NATUREZA DO MUNICÍPIO	Capital	26	27	31	25	27	16	27	16	28	19
	Outros municípios da Região Metropolitana	17	17	18	17	17	15	18	10	18	15
	Interior	57	56	51	58	56	70	55	74	55	66
PORTE DO MUNICÍPIO	Até 50 mil habitantes	30	28	23	29	36	43	27	39	28	36
	Mais de 50 a 200 mil	22	21	19	23	19	24	21	28	21	22
	Mais de 200 a 500 mil	16	17	19	16	11	13	17	12	16	16
	Mais de 500 mil habitantes	33	34	38	32	34	20	35	21	35	26
OCUPAÇÃO PRINCIPAL	PEA	72	73	74	73	70	62	74	62	73	68
	Assalariado registrado	22	23	25	22	24	11	23	14	23	19
	Assalariado sem registro	7	6	5	8	8	8	7	9	7	5
	Funcionario público	6	7	9	6	4	2	7	3	7	4
	Autônomo regular	7	8	8	7	6	5	8	6	7	8
	Profissional liberal	1	1	1	0	1	1	1	1	1	1
	Empresário	3	3	4	3	2	2	3	4	3	5
	Free-lance/ bico	13	12	11	12	14	18	12	14	13	13
	Estagiário/ aprendiz	0	0	0	0	0	1	1		0	0
	Outros	1	1	0	2	0	3	1	1	1	1
	Desempregado (Procura emprego)	11	11	10	12	12	12	11	9	11	10
	NÃO PEA	28	27	26	27	30	38	26	38	27	32
	Dona de casa	7	7	6	7	7	10	7	6	7	6
	Aposentado	11	10	12	8	12	14	9	21	10	13
	Estudante	6	6	4	7	5	10	7	3	6	9
	Vive de rendas	0	0	0	0	1	0	0	2	0	1
	Outros	2	2	1	2	2	2	2	4	2	2
	Desempregado (Não procura emprego)	2	2	2	2	2	1	2	2	2	1

Projeto: PO3920

Base: Total da amostra

Data do campo: 21 a 23/06/2017

PERFIL DA AMOSTRA
(Resposta em %)

		TOTAL	CONHECIMENTO SOBRE AS DENÚNCIAS DA JBS					O PRESIDENTE MICHEL TEMER TEVE PARTICIPAÇÃO NOS ESQUEMAS DE CORRUPÇÃO DA JBS		OPINIÃO SOBRE A RENÚNCIA DE TEMER	
			TEM CONHECIMENTO	Está bem informado	Está mais ou menos informado	Está mal informado	NÃO TOMOU CONHECIMENTO	Sim, teve	Não teve	Sim, deveria renunciar	Não deveria renunciar
RENDA FAMILIAR MENSAL	Até R\$ 1.874,00	43	40	32	42	52	63	40	50	42	42
	De R\$ 1.875,00 até R\$ 2.811,00	20	21	20	22	18	14	21	18	21	16
	De R\$ 2.812,00 até R\$ 4.685,00	19	20	23	20	13	11	21	14	20	19
	De R\$ 4.686,00 até R\$ 9.370,00	11	12	16	10	7	4	12	8	11	12
	De R\$ 9.371,00 até R\$ 18.740,00	3	3	5	2	2	1	3	5	2	5
	De R\$ 18.741,00 até R\$ 46.850,00	1	1	2	0	1	1	1	1	1	1
	R\$ 46.851,00 ou mais	0	0		0			0		0	
	Recusa	1	1	1	1	2	1	1	1	1	1
	Não sabe	3	2	2	2	5	6	2	3	3	3
***	Total em %	100	100	100	100	100	100	100	100	100	100
	Base ponderada	2771	2427	875	1281	271	344	2306	165	2111	562
	Total Nos. absolutos	2771	2422	876	1274	272	349	2302	171	2107	571

Projeto: PO3920
Base: Total da amostra
Data do campo: 21 a 23/06/2017

P.1 Em 2018 haverá eleição para presidente da República. Em quem você pretende votar para presidente na eleição de 2018 ?
(Resposta espontânea e única, em %)

		TOTAL	SEXO		IDADE					ESCOLARIDADE			RENDА FAMILIAR MENSAL				OCUPAÇÃO PRINCIPAL	
			Mascu- lino	Femi- nino	16 a 24 anos	25 a 34 anos	35 a 44 anos	45 a 59 anos	60 anos ou mais	Funda- mental	Médio	Supe- rior	Até 2 S.M.	Mais de 2 a 5 S.M	Mais de 5 a 10 S.M.	Mais de 10 S.M.	PEA	NÃO PEA
p1	Não sabe	48	41	55	50	45	45	52	50	53	47	43	51	46	43	52	48	51
	Lula (PT)	15	17	12	14	14	17	14	13	18	14	12	19	13	7	8	14	16
	Jair Bolsonaro (PSC)	8	13	4	13	11	9	4	2	2	11	11	4	11	14	9	10	4
	Marina Silva (REDE)	1	1	1	1	2	2	2	1	1	2	1	1	1	1	1	2	1
	João Doria (PSDB)	1	2	0	1	2	1	1	1	0	1	2	0	1	4	3	1	1
	Ciro Gomes (PDT)	1	1	1	1	1	1	1	1	0	1	2	0	1	3	2	1	1
	Geraldo Alckmin (PSDB)	0	1	0		0	0	1	1	0	0	1	0	0	1		0	1
	Joaquim Barbosa (Sem partido)	0	0	0	0	0	1	1			0	1	0	0	2	1	0	0
	Sérgio Moro (Sem partido)	0	0	0		0	0	0	1	0	0	1	0	0	0	1	0	0
	Luciana Genro (PSOL)	0	0		0	0					0	0		0			0	0
	Eduardo Jorge (PV)	0		0					0	0								0
	Ronaldo Caiado (DEM)	0	0				0					0			0		0	
	Outras respostas	3	4	2	3	3	3	4	3	4	3	4	3	3	3	8	3	4
	Em branco/ nulo/ nenhum	19	18	21	16	20	21	19	22	17	21	20	18	21	20	12	20	19
	Não vota mais/ não irá votar	2	2	2	1	1	1	1	5	3	1	2	2	2	1	2	2	3
	Recusa	0	0	0	0	0					0	0			0		0	

Total em %		100	100	100	100	100	100	100	100	100	100	100	100	100	100	100	100	100
Base ponderada		2771	1338	1433	599	630	534	597	410	927	1256	588	1181	1083	308	95	1990	781
Total Nos. absolutos		2771	1497	1274	649	586	599	523	414	917	1274	580	1173	1087	312	93	2006	765

Projeto: PO3920
Base: Total da amostra
Data do campo: 21 a 23/06/2017

P.1 Em 2018 haverá eleição para presidente da República. Em quem você pretende votar para presidente na eleição de 2018 ?
(Resposta espontânea e única, em %)

		TOTAL	REGIÃO					NATUREZA DO MUNICÍPIO		PORTE DO MUNICÍPIO			
								Total Região Metropolitana (Capital + Outros da RM)	Interior	Até 50 mil habitantes	Mais de 50 a 200 mil	Mais de 200 a 500 mil	Mais de 500 mil habitantes
p1	Não sabe	48	50	55	42	46	51	46	50	47	53	48	47
	Lula (PT)	15	8	11	26	13	19	11	17	22	14	10	10
	Jair Bolsonaro (PSC)	8	8	10	7	10	7	8	8	8	8	9	8
	Marina Silva (REDE)	1	1	2	1	2	2	2	1	1	1	1	2
	João Doria (PSDB)	1	1	1	1	1		1	1	0	1	1	1
	Ciro Gomes (PDT)	1	0	1	1		1	1	1	1	0	1	1
	Geraldo Alckmin (PSDB)	0	1		0			0	0	0	1	0	1
	Joaquim Barbosa (Sem partido)	0	0	1	0	1	0	1	0	0	0		1
	Sérgio Moro (Sem partido)	0	0	0				0	0	0	0	0	0
	Luciana Genro (PSOL)	0	0	0			1	0	0		0	0	0
	Eduardo Jorge (PV)	0	0					0				0	
	Ronaldo Caiado (DEM)	0				0			0	0			
	Outras respostas	3	3	4	3	3	3	4	3	4	2	3	4
	Em branco/ nulo/ nenhum	19	24	14	16	23	14	24	16	15	17	23	24
	Não vota mais/ não irá votar	2	3	2	1	1	2	2	2	1	2	3	2
	Recusa	0	0					0	0	0			0

	Total em %	100	100	100	100	100	100	100	100	100	100	100	100
	Base ponderada	2771	1201	408	738	209	214	1182	1589	824	597	446	904
	Total Nos. absolutos	2771	1101	368	682	311	309	1173	1598	832	607	433	899

Projeto: PO3920
Base: Total da amostra
Data do campo: 21 a 23/06/2017

P.1 Em 2018 haverá eleição para presidente da República. Em quem você pretende votar para presidente na eleição de 2018 ?
(Resposta espontânea e única, em %)

		TOTAL	PARTIDO DE PREFERENCIA						
			PT	PSDB	PMDB	PSOL	PV	Outro partido	Nenhum/ não tem
p1	Não sabe	48	35	46	57	34	67	48	52
	Lula (PT)	15	46	6	11	23		13	7
	Jair Bolsonaro (PSC)	8	2	9	6	2		16	9
	Marina Silva (REDE)	1	0	2	1	3	6	2	1
	João Doria (PSDB)	1		6	1			1	1
	Ciro Gomes (PDT)	1	0	1		3		2	1
	Geraldo Alckmin (PSDB)	0		4	1		3	1	0
	Joaquim Barbosa (Sem partido)	0		2				1	0
	Sérgio Moro (Sem partido)	0	0	1	1				0
	Luciana Genro (PSOL)	0	0						0
	Eduardo Jorge (PV)	0						0	
	Ronaldo Caiado (DEM)	0							0
	Outras respostas	3	4	7	3	17	8	3	2
	Em branco/ nulo/ nenhum	19	12	16	19	17	16	11	24
	Não vota mais/ não irá votar	2	1		2			0	3
	Recusa	0							0

Total em %		100	100	100	100	100	100	100	100
Base ponderada		2771	498	147	134	35	31	280	1647
Total Nos. absolutos		2771	505	156	136	34	31	276	1633

Projeto: PO3920
Base: Total da amostra
Data do campo: 21 a 23/06/2017

P.1 Em 2018 haverá eleição para presidente da República. Em quem você pretende votar para presidente na eleição de 2018 ?
(Resposta espontânea e única, em %)

		TOTAL	SITUAÇÃO A									
			Lula (PT)	Jair Bolsonaro (PSC)	Marina Silva (REDE)	Geraldo Alckmin (PSDB)	Ciro Gomes (PDT)	Luciana Genro (PSOL)	Eduardo Jorge (PV)	Ronaldo Caiado (DEM)	Em branco/ nulo/ nenhum	Não sabe
p1	Não sabe	48	38	36	65	62	55	56	62	64	47	80
	Lula (PT)	15	44	1	2	4	5	8	5	3		2
	Jair Bolsonaro (PSC)	8	1	47	2	1	1	1	2		0	2
	Marina Silva (REDE)	1	0		8	0			2			
	João Doria (PSDB)	1	0	2	0	5		2	1		1	
	Ciro Gomes (PDT)	1			0		12				0	
	Geraldo Alckmin (PSDB)	0			1	4					0	
	Joaquim Barbosa (Sem partido)	0		1	0	1	1	2			1	
	Sérgio Moro (Sem partido)	0	0	0	0					3	0	
	Luciana Genro (PSOL)	0						5				
	Eduardo Jorge (PV)	0				1						
	Ronaldo Caiado (DEM)	0								1		
	Outras respostas	3	4	1	3	4	4	7	15	8	2	
	Em branco/ nulo/ nenhum	19	11	11	18	16	19	15	11	21	45	10
	Não vota mais/ não irá votar	2	2	1	1	3	2	4	2		3	5
	Recusa	0		0							0	
***	Total em %	100	100	100	100	100	100	100	100	100	100	100
	Base ponderada	2771	823	445	419	213	140	64	51	47	510	59
	Total Nos. absolutos	2771	834	471	410	204	138	61	51	53	491	58

Projeto: PO3920

Base: Total da amostra

Data do campo: 21 a 23/06/2017

P.1 Em 2018 haverá eleição para presidente da República. Em quem você pretende votar para presidente na eleição de 2018 ?
(Resposta espontânea e única, em %)

		TOTAL	SITUAÇÃO B									
			Lula (PT)	Marina Silva (REDE)	Jair Bolsonaro (PSC)	João Doria (PSDB)	Ciro Gomes (PDT)	Luciana Genro (PSOL)	Eduardo Jorge (PV)	Ronaldo Caiado (DEM)	Em branco/ nulo/ nenhum	Não sabe
p1	Não sabe	48	38	63	36	58	59	54	56	68	46	90
	Lula (PT)	15	44	3	1	1	7	3	10	5		
	Jair Bolsonaro (PSC)	8	1	1	47	7	1	1			0	
	Marina Silva (REDE)	1	0	8		0		2		2		
	João Doria (PSDB)	1	0	0		9			2			
	Ciro Gomes (PDT)	1		0		0	10					
	Geraldo Alckmin (PSDB)	0		1	0	2	1			2		
	Joaquim Barbosa (Sem partido)	0			1	0	0	2			1	
	Sérgio Moro (Sem partido)	0	0	0	0	0					0	
	Luciana Genro (PSOL)	0				0		5				
	Eduardo Jorge (PV)	0										
	Ronaldo Caiado (DEM)	0								1		
	Outras respostas	3	4	3	2	2	4	6	12	6	2	
	Em branco/ nulo/ nenhum	19	11	20	11	14	16	24	14	17	47	9
	Não vota mais/ não irá votar	2	1	1	1	4	3	2	7		3	2
	Recusa	0			0						0	

	Total em %	100	100	100	100	100	100	100	100	100	100	100
	Base ponderada	2771	825	425	414	278	163	61	51	43	453	58
	Total Nos. absolutos	2771	830	417	444	269	161	56	50	49	437	58

Projeto: PO3920

Base: Total da amostra

Data do campo: 21 a 23/06/2017

P.1 Em 2018 haverá eleição para presidente da República. Em quem você pretende votar para presidente na eleição de 2018 ?
(Resposta espontânea e única, em %)

		TOTAL	SITUAÇÃO F									
			Marina Silva (REDE)	Jair Bolsonaro (PSC)	Joaquim Barbosa (Sem partido)	Geraldo Alckmin (PSDB)	Luciana Genro (PSOL)	Fernando Haddad (PT)	Eduardo Jorge (PV)	Ronaldo Caiado (DEM)	Em branco/ nulo/ nenhum	Não sabe
p1	Não sabe	48	57	33	52	60	43	43	52	65	42	76
	Lula (PT)	15	17	7	11	13	35	20	16	10	17	10
	Jair Bolsonaro (PSC)	8	1	45	4	0	1	2	2		0	1
	Marina Silva (REDE)	1	6	0	0							
	João Doria (PSDB)	1	0	1	2	4		1	1		0	
	Ciro Gomes (PDT)	1	0		1	1	1	6			1	
	Geraldo Alckmin (PSDB)	0			0	4		2				
	Joaquim Barbosa (Sem partido)	0			2		1				0	
	Sérgio Moro (Sem partido)	0		0	1						0	
	Luciana Genro (PSOL)	0					3					
	Eduardo Jorge (PV)	0				0						
	Ronaldo Caiado (DEM)	0								1		
	Outras respostas	3	3	1	3	5	6	4	12	11	2	1
	Em branco/ nulo/ nenhum	19	16	11	21	12	8	20	14	13	34	8
	Não vota mais/ não irá votar	2	1	2	1	2	1	3	2		3	3
	Recusa	0		0							0	

	Total em %	100	100	100	100	100	100	100	100	100	100	100
	Base ponderada	2771	623	452	369	271	99	73	54	48	705	78
	Total Nos. absolutos	2771	625	479	362	265	94	75	54	56	684	77

Projeto: PO3920

Base: Total da amostra

Data do campo: 21 a 23/06/2017

P.1 Em 2018 haverá eleição para presidente da República. Em quem você pretende votar para presidente na eleição de 2018 ?
(Resposta espontânea e única, em %)

		TOTAL	SITUAÇÃO H					
		Marina Silva (REDE)	Jair Bolsonaro (PSC)	João Doria (PSDB)	Ciro Gomes (PDT)	Em branco/ nulo/ nenhum	Não sabe	
p1	Não sabe	48	55	36	55	51	42	79
	Lula (PT)	15	16	7	9	25	18	7
	Jair Bolsonaro (PSC)	8	1	41	4	1	0	
	Marina Silva (REDE)	1	5		0			
	João Doria (PSDB)	1		0	7			
	Ciro Gomes (PDT)	1	0			5		
	Geraldo Alckmin (PSDB)	0	0	0	2			
	Joaquim Barbosa (Sem partido)	0	0	1	0	0	0	
	Sérgio Moro (Sem partido)	0	0	0	1		0	
	Luciana Genro (PSOL)	0	0				0	
	Eduardo Jorge (PV)	0			0			
	Ronaldo Caiado (DEM)	0			0			
	Outras respostas	3	4	2	4	4	2	1
	Em branco/ nulo/ nenhum	19	17	12	15	13	34	12
	Não vota mais/ não irá votar	2	1	0	4	1	3	1
	Recusa	0		0	0			

	Total em %	100	100	100	100	100	100	100
	Base ponderada	2771	755	485	389	342	725	75
	Total Nos. absolutos	2771	759	518	376	337	703	78

Projeto: PO3920
Base: Total da amostra
Data do campo: 21 a 23/06/2017

P.1 Em 2018 haverá eleição para presidente da República. Em quem você pretende votar para presidente na eleição de 2018 ?
(Resposta espontânea e única, em %)

		TOTAL	AVALIAÇÃO DO PRESIDENTE MICHEL TEMER (PMDB)		
			Ótimo/ Bom	Regular	Ruim/ Péssimo
p1	Não sabe	48	49	57	45
	Lula (PT)	15	13	7	17
	Jair Bolsonaro (PSC)	8	9	10	8
	Marina Silva (REDE)	1	2	1	1
	João Doria (PSDB)	1	3	2	0
	Ciro Gomes (PDT)	1	0	0	1
	Geraldo Alckmin (PSDB)	0	2	1	0
	Joaquim Barbosa (Sem partido)	0		0	0
	Sérgio Moro (Sem partido)	0	1	0	0
	Luciana Genro (PSOL)	0			0
	Eduardo Jorge (PV)	0		0	
	Ronaldo Caiado (DEM)	0			0
	Outras respostas	3	8	4	3
	Em branco/ nulo/ nenhum	19	12	14	22
	Não vota mais/ não irá votar	2	2	2	2
	Recusa	0			0

Total em %		100	100	100	100
Base ponderada		2771	181	628	1903
Total Nos. absolutos		2771	181	647	1884

Projeto: PO3920
Base: Total da amostra
Data do campo: 21 a 23/06/2017

P.1 Em 2018 haverá eleição para presidente da República. Em quem você pretende votar para presidente na eleição de 2018 ?
(Resposta espontânea e única, em %)

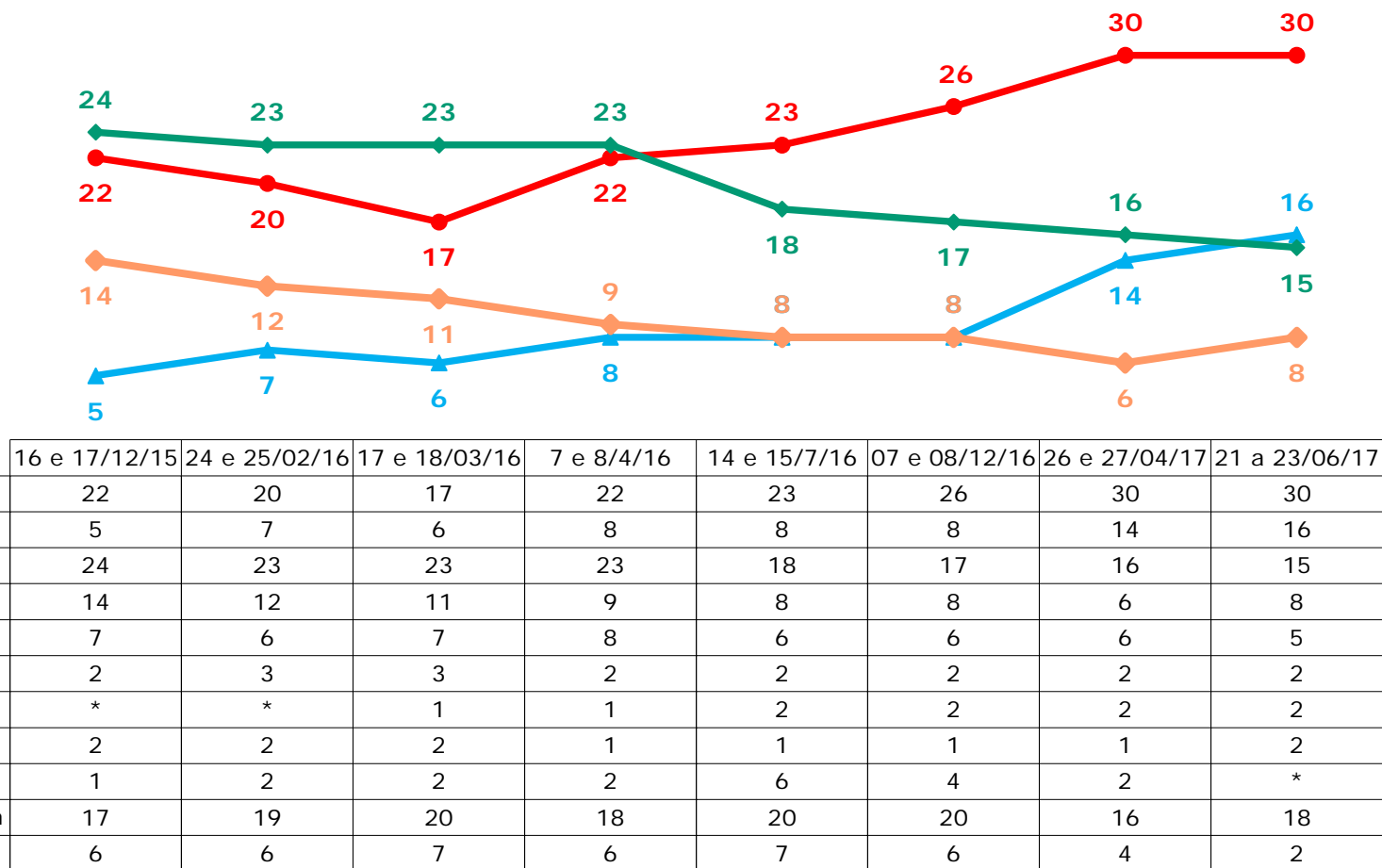
		TOTAL	CONHECIMENTO SOBRE AS DENÚNCIAS DA JBS					O PRESIDENTE MICHEL TEMER TEVE PARTICIPAÇÃO NOS ESQUEMAS DE CORRUPÇÃO DA JBS		OPINIÃO SOBRE A RENÚNCIA DE TEMER	
			TEM CONHECIMENTO	Está bem informado	Está mais ou menos informado	Está mal informado	NÃO TOMOU CONHECIMENTO	Sim, teve	Não teve	Sim, deveria renunciar	Não deveria renunciar
p1	Não sabe	48	47	41	51	51	55	46	58	45	55
	Lula (PT)	15	14	15	13	15	19	15	8	16	11
	Jair Bolsonaro (PSC)	8	9	12	8	7	2	9	8	8	9
	Marina Silva (REDE)	1	1	2	1	1	1	1	2	1	2
	João Doria (PSDB)	1	1	2	1	0	0	1	0	1	1
	Ciro Gomes (PDT)	1	1	1	0	0	0	1		1	
	Geraldo Alckmin (PSDB)	0	0	1	0		1	0	1	0	1
	Joaquim Barbosa (Sem partido)	0	0	1	0			0		0	0
	Sérgio Moro (Sem partido)	0	0	1		0		0		0	0
	Luciana Genro (PSOL)	0	0	0	0			0		0	
	Eduardo Jorge (PV)	0	0		0				1		0
	Ronaldo Caiado (DEM)	0	0	0				0		0	
	Outras respostas	3	3	4	2	3	5	3	8	3	4
	Em branco/ nulo/ nenhum	19	20	19	22	19	14	21	13	21	15
	Não vota mais/ não irá votar	2	2	2	1	4	3	2	1	2	2
	Recusa	0	0			1		0		0	
***	Total em %	100	100	100	100	100	100	100	100	100	100
	Base ponderada	2771	2427	875	1281	271	344	2306	165	2111	562
	Total Nos. absolutos	2771	2422	876	1274	272	349	2302	171	2107	571

Projeto: PO3920
Base: Total da amostra
Data do campo: 21 a 23/06/2017

Intenção de voto para presidente 2018

(estimulada e múltipla, em %)

Situação A



* Não incluído na pesquisa

Fonte: Alguns nomes já estão sendo cogitados como candidatos a presidente EM 2018. Se a eleição para presidente fosse hoje e os candidatos fossem estes _____, em quem você votaria? E se os candidatos fossem estes _____, em quem você votaria para presidente?


Base: Total da amostra – Brasil

www.datafolha.com.br

Intenção de voto para presidente 2018

(estimulada e múltipla, em %)

Situação B



	26 e 27/04/17	21 a 23/06/17
—●— Lula (PT)	31	30
—▲— Marina Silva (REDE)	16	15
—◆— Jair Bolsonaro (PSC)	13	15
—◇— João Doria (PSDB)	9	10
Ciro Gomes (PDT)	6	6
Luciana Genro (PSOL)	2	2
Ronaldo Caiado (DEM)	1	2
Eduardo Jorge (PV)	1	2
Michel Temer (PMDB)	2	*
Em branco/ nulo/ nenhum	15	16
Não sabe	4	2

* Não incluído na pesquisa

Fonte: Alguns nomes já estão sendo cogitados como candidatos a presidente EM 2018. Se a eleição para presidente fosse hoje e os candidatos fossem estes _____, em quem você votaria? E se os candidatos fossem estes _____, em quem você votaria para presidente?

Base: Total da amostra – Brasil

Intenção de voto para presidente 2018

(estimulada e múltipla, em %)

Situação C	21 a 23/06/17
Lula (PT)	30
Marina Silva (REDE)	15
Jair Bolsonaro (PSC)	15
Joaquim Barbosa (Sem partido)	11
Geraldo Alckmin (PSDB)	8
Luciana Genro (PSOL)	2
Eduardo Jorge (PV)	2
Ronaldo Caiado (DEM)	2
Em branco/ nulo/ nenhum	14
Não sabe	2

Situação D	21 a 23/06/17
Lula (PT)	29
Marina Silva (REDE)	15
Jair Bolsonaro (PSC)	13
Joaquim Barbosa (Sem partido)	10
João Doria (PSDB)	9
Luciana Genro (PSOL)	2
Eduardo Jorge (PV)	2
Ronaldo Caiado (DEM)	1
Em branco/ nulo/ nenhum	15
Não sabe	2

Fonte: Alguns nomes já estão sendo cogitados como candidatos a presidente EM 2018. Se a eleição para presidente fosse hoje e os candidatos fossem estes _____, em quem você votaria? E se os candidatos fossem estes _____, em quem você votaria para presidente?

Base: Total da amostra – Brasil

Intenção de voto para presidente 2018

(estimulada e múltipla, em %)

Situação E	21 a 23/06/17
Marina Silva (REDE)	22
Jair Bolsonaro (PSC)	16
Joaquim Barbosa (Sem partido)	12
Ciro Gomes (PDT)	9
Geraldo Alckmin (PSDB)	9
Luciana Genro (PSOL)	3
Eduardo Jorge (PV)	2
Ronaldo Caiado (DEM)	2
Em branco/ nulo/ nenhum	23
Não sabe	3

Situação F	21 a 23/06/17
Marina Silva (REDE)	22
Jair Bolsonaro (PSC)	16
Joaquim Barbosa (Sem partido)	13
Geraldo Alckmin (PSDB)	10
Luciana Genro (PSOL)	4
Fernando Haddad (PT)	3
Eduardo Jorge (PV)	2
Ronaldo Caiado (DEM)	2
Em branco/ nulo/ nenhum	25
Não sabe	3

Fonte: Alguns nomes já estão sendo cogitados como candidatos a presidente EM 2018. Se a eleição para presidente fosse hoje e os candidatos fossem estes _____, em quem você votaria? E se os candidatos fossem estes _____, em quem você votaria para presidente?

Base: Total da amostra – Brasil

Intenção de voto para presidente 2018

(estimulada e múltipla, em %)

Situação G	21 a 23/06/17
Lula (PT)	29
Sérgio Moro (Sem partido)	14
Marina Silva (REDE)	14
Jair Bolsonaro (PSC)	13
Geraldo Alckmin (PSDB)	6
Luciana Genro (PSOL)	2
Eduardo Jorge (PV)	2
Ronaldo Caiado (DEM)	1
Em branco/ nulo/ nenhum	15
Não sabe	2

Situação H	21 a 23/06/17
Marina Silva (REDE)	27
Jair Bolsonaro (PSC)	18
João Doria (PSDB)	14
Ciro Gomes (PDT)	12
Em branco/ nulo/ nenhum	26
Não sabe	3

Fonte: Alguns nomes já estão sendo cogitados como candidatos a presidente EM 2018. Se a eleição para presidente fosse hoje e os candidatos fossem estes _____, em quem você votaria? E se os candidatos fossem estes _____, em quem você votaria para presidente?

Base: Total da amostra – Brasil

P.2 Alguns nomes já estão sendo cogitados como candidatos a presidente EM 2018.
Se a eleição para presidente fosse hoje e os candidatos fossem estes _____,
em quem você votaria ? E se os candidatos fossem estes _____, em quem você votaria para presidente ?
(Resposta estimulada e única, em %)

		TOTAL	SEXO		IDADE					ESCOLARIDADE			RENDAMENTO FAMILIAR MENSAL				OCUPAÇÃO PRINCIPAL	
			Masculino	Feminino	16 a 24 anos	25 a 34 anos	35 a 44 anos	45 a 59 anos	60 anos ou mais	Fundamental	Médio	Superior	Até 2 S.M.	Mais de 2 a 5 S.M.	Mais de 5 a 10 S.M.	Mais de 10 S.M.	PEA	NÃO PEA
SITUAÇÃO A	Lula (PT)	30	29	30	32	29	31	27	30	39	28	18	39	24	19	12	29	32
	Jair Bolsonaro (PSC)	16	22	10	23	20	18	10	7	6	21	21	10	20	25	20	18	12
	Marina Silva (REDE)	15	12	18	18	17	15	14	9	15	17	12	16	16	10	8	15	15
	Geraldo Alckmin (PSDB)	8	9	7	4	7	7	10	12	10	6	7	7	8	8	14	7	9
	Ciro Gomes (PDT)	5	6	5	3	5	6	7	5	5	4	7	4	5	8	10	5	4
	Luciana Genro (PSOL)	2	2	2	4	3	1	2	0	2	2	4	2	2	3	3	2	2
	Eduardo Jorge (PV)	2	2	2	4	2	1	1	1	2	2	2	2	1	2	5	2	2
	Ronaldo Caiado (DEM)	2	2	1	1	1	1	3	3	2	1	2	1	1	3	6	2	1
	Em branco/ nulo/ nenhum	18	16	21	9	15	19	24	29	16	17	25	15	21	20	21	18	20
	Não sabe	2	1	3	2	2	2	2	4	3	2	2	3	1	1	2	2	3
SITUAÇÃO B	Lula (PT)	30	29	30	30	29	32	29	29	39	29	18	40	24	16	14	29	31
	Marina Silva (REDE)	15	12	18	18	17	15	14	11	16	17	12	17	16	10	6	15	15
	Jair Bolsonaro (PSC)	15	21	10	22	17	17	9	7	6	20	18	10	18	23	19	17	11
	João Doria (PSDB)	10	12	8	10	11	8	11	11	7	9	18	6	12	15	23	10	9
	Ciro Gomes (PDT)	6	6	6	4	6	5	7	8	7	5	7	5	6	9	9	6	6
	Luciana Genro (PSOL)	2	2	3	4	2	1	3	1	2	2	3	2	2	3	1	2	3
	Eduardo Jorge (PV)	2	1	2	3	2	1	2	1	2	2	2	2	1	2	5	2	2
	Ronaldo Caiado (DEM)	2	2	1	1	1	1	2	4	3	1	1	1	1	2	4	2	2
	Em branco/ nulo/ nenhum	16	14	19	7	14	17	21	24	16	15	19	14	18	17	18	16	17
	Não sabe	2	1	3	1	1	2	2	5	4	2	1	3	1	2	2	2	3
SITUAÇÃO C	Lula (PT)	30	29	30	30	28	32	29	30	39	28	19	39	24	18	17	29	31
	Marina Silva (REDE)	15	12	17	18	16	15	14	11	15	17	10	17	14	10	5	15	15
	Jair Bolsonaro (PSC)	15	19	10	21	17	16	9	7	6	20	18	10	18	22	18	16	11
	Joaquim Barbosa (Sem partido)	11	13	9	8	13	10	11	12	8	9	21	6	14	17	18	12	9
	Geraldo Alckmin (PSDB)	8	8	8	6	7	7	10	11	9	7	7	7	8	8	13	7	10
	Luciana Genro (PSOL)	2	1	3	4	2	1	2	1	1	2	4	1	2	3	4	2	2
	Eduardo Jorge (PV)	2	2	2	4	2	1	2	0	2	2	1	2	1	2	5	2	2
	Ronaldo Caiado (DEM)	2	2	2	1	1	1	2	3	2	1	2	1	1	3	6	2	1
	Em branco/ nulo/ nenhum	14	13	16	7	12	16	19	20	14	14	17	13	15	17	13	14	15
	Não sabe	2	1	3	2	2	2	2	5	4	1	1	3	1	1	2	2	4

Projeto: PO3920
Base: Total da amostra
Data do campo: 21 a 23/06/2017

P.2 Alguns nomes já estão sendo cogitados como candidatos a presidente EM 2018.
Se a eleição para presidente fosse hoje e os candidatos fossem estes _____,
em quem você votaria ? E se os candidatos fossem estes _____, em quem você votaria para presidente ?
(Resposta estimulada e única, em %)

		TOTAL	SEXO		IDADE					ESCOLARIDADE			RENDA FAMILIAR MENSAL				OCUPAÇÃO PRINCIPAL	
			Mascu- lino	Femi- nino	16 a 24 anos	25 a 34 anos	35 a 44 anos	45 a 59 anos	60 anos ou mais	Funda- mental	Médio	Super- rior	Até 2 S.M.	Mais de 2 a 5 S.M	Mais de 5 a 10 S.M.	Mais de 10 S.M.	PEA	NÃO PEA
SITUAÇÃO D	Lula (PT)	29	29	30	31	29	31	29	29	39	28	18	39	24	17	15	29	31
	Marina Silva (REDE)	15	12	19	19	15	16	15	10	16	17	10	18	15	10	7	15	16
	Jair Bolsonaro (PSC)	13	18	9	19	16	16	8	6	6	18	15	9	17	19	17	15	9
	Joaquim Barbosa (Sem partido)	10	11	9	7	10	9	12	13	8	8	17	6	13	16	14	10	9
	João Doria (PSDB)	9	10	8	8	10	6	10	12	6	8	16	6	10	15	20	9	9
	Luciana Genro (PSOL)	2	2	2	4	2	2	2	1	2	2	4	2	2	3	4	2	3
	Eduardo Jorge (PV)	2	2	2	3	3	1	1	1	3	2	1	2	1	2	4	2	2
	Ronaldo Caiado (DEM)	1	2	1	1	1	1	1	3	2	1	1	1	1	2	3	1	1
	Em branco/ nulo/ nenhum	15	13	17	7	12	16	19	22	15	15	16	14	15	17	15	14	16
	Não sabe	2	1	3	1	1	1	2	5	4	1	0	3	1	0		1	3
SITUAÇÃO E	Marina Silva (REDE)	22	19	25	28	24	23	18	13	24	25	13	27	21	12	6	22	21
	Jair Bolsonaro (PSC)	16	21	11	23	19	17	10	7	6	21	19	10	19	24	19	17	12
	Joaquim Barbosa (Sem partido)	12	14	10	10	12	12	13	14	8	10	23	8	15	16	21	12	11
	Ciro Gomes (PDT)	9	11	7	7	7	9	12	12	12	7	9	10	7	12	12	9	10
	Geraldo Alckmin (PSDB)	9	9	9	6	9	8	10	13	11	8	6	8	9	8	13	8	11
	Luciana Genro (PSOL)	3	3	3	6	4	2	2	1	2	3	5	3	3	4	1	3	3
	Eduardo Jorge (PV)	2	2	2	3	3	2	1	1	3	1	1	3	1	2	3	2	3
	Ronaldo Caiado (DEM)	2	2	1	1	1	1	1	4	2	1	2	1	1	2	4	2	2
	Em branco/ nulo/ nenhum	23	19	28	15	20	25	29	29	27	22	20	27	21	18	16	23	24
	Não sabe	3	1	4	2	2	2	3	6	5	2	1	4	2	1	4	2	5
SITUAÇÃO F	Marina Silva (REDE)	22	19	25	28	24	23	19	15	25	26	12	28	20	11	6	23	21
	Jair Bolsonaro (PSC)	16	22	11	24	19	17	11	8	7	22	20	11	20	24	21	18	12
	Joaquim Barbosa (Sem partido)	13	15	12	10	13	13	16	15	9	12	23	8	17	17	22	14	12
	Geraldo Alckmin (PSDB)	10	10	10	7	10	9	11	13	13	9	7	10	10	7	14	9	11
	Luciana Genro (PSOL)	4	3	4	6	3	3	3	2	3	2	6	3	4	4	4	3	4
	Fernando Haddad (PT)	3	3	2	4	3	3	1	3	3	2	4	3	1	6	5	2	3
	Eduardo Jorge (PV)	2	2	2	4	2	2	1	1	3	2	2	3	1	3	3	2	3
	Ronaldo Caiado (DEM)	2	2	1	1	1	1	2	4	2	1	2	1	1	3	5	2	2
	Em branco/ nulo/ nenhum	25	21	29	15	21	28	32	35	30	24	22	28	24	24	18	25	27
	Não sabe	3	2	4	2	3	2	4	5	5	2	1	4	2	0	3	2	5

Projeto: PO3920
Base: Total da amostra
Data do campo: 21 a 23/06/2017

P.2 Alguns nomes já estão sendo cogitados como candidatos a presidente EM 2018.
Se a eleição para presidente fosse hoje e os candidatos fossem estes _____,
em quem você votaria ? E se os candidatos fossem estes _____, em quem você votaria para presidente ?
(Resposta estimulada e única, em %)

		TOTAL	SEXO		IDADE					ESCOLARIDADE			RENDА FAMILIAR MENSAL				OCUPAÇÃO PRINCIPAL	
			Mascu- lino	Femi- nino	16 a 24 anos	25 a 34 anos	35 a 44 anos	45 a 59 anos	60 anos ou mais	Funda- mental	Médio	Super- rior	Até 2 S.M.	Mais de 2 a 5 S.M	Mais de 5 a 10 S.M.	Mais de 10 S.M.	PEA	NÃO PEA
SITUAÇÃO G	Lula (PT)	29	28	30	30	28	32	28	29	38	28	18	39	24	18	14	29	31
	Sérgio Moro (Sem partido)	14	15	14	12	17	13	16	15	10	14	23	11	17	18	23	15	14
	Marina Silva (REDE)	14	12	17	18	15	14	13	10	14	16	10	16	14	10	7	14	15
	Jair Bolsonaro (PSC)	13	19	8	20	16	14	9	5	5	18	16	9	17	22	14	15	9
	Geraldo Alckmin (PSDB)	6	7	6	4	5	6	8	10	8	5	6	5	6	7	11	6	8
	Luciana Genro (PSOL)	2	2	3	5	2	2	2	1	2	2	4	2	2	3	2	2	2
	Eduardo Jorge (PV)	2	2	2	3	2	2	2	1	2	2	2	3	1	3	5	2	2
	Ronaldo Caiado (DEM)	1	2	1	1	0	1	2	3	1	1	2	1	1	3	4	1	1
	Em branco/ nulo/ nenhum	15	13	16	7	13	14	19	21	15	13	18	13	16	14	18	15	14
	Não sabe	2	1	2	1	1	2	2	4	4	1	1	2	1	2	1	2	3
SITUAÇÃO H	Marina Silva (REDE)	27	23	31	37	29	27	23	18	30	29	19	32	26	18	8	26	30
	Jair Bolsonaro (PSC)	18	23	12	26	19	19	13	8	9	23	19	13	20	26	24	19	13
	João Doria (PSDB)	14	16	12	14	15	12	14	15	11	13	22	10	16	19	29	14	13
	Ciro Gomes (PDT)	12	14	10	8	12	11	15	17	15	10	14	13	10	16	16	12	13
	Em branco/ nulo/ nenhum	26	21	31	14	24	29	32	36	30	23	26	28	26	19	23	26	27
	Não sabe	3	2	4	2	2	3	3	5	5	2	0	4	2	1		2	4

Total em %		100	100	100	100	100	100	100	100	100	100	100	100	100	100	100	100	100
Base ponderada		2771	1338	1433	599	630	534	597	410	927	1256	588	1181	1083	308	95	1990	781
Total Nos. absolutos		2771	1497	1274	649	586	599	523	414	917	1274	580	1173	1087	312	93	2006	765

Projeto: PO3920
Base: Total da amostra
Data do campo: 21 a 23/06/2017

P.2 Alguns nomes já estão sendo cogitados como candidatos a presidente EM 2018.
 Se a eleição para presidente fosse hoje e os candidatos fossem estes _____,
 em quem você votaria ? E se os candidatos fossem estes _____, em quem você votaria para presidente ?
 (Resposta estimulada e única, em %)

		TOTAL	REGIÃO					NATUREZA DO MUNICÍPIO		PORTE DO MUNICÍPIO			
								Total Região Metropolitana (Capital + Outros da RM)	Interior	Até 50 mil habitantes	Mais de 50 a 200 mil	Mais de 200 a 500 mil	Mais de 500 mil habitantes
SITUAÇÃO A	Lula (PT)	30	20	22	48	27	39	26	33	39	31	22	25
	Jair Bolsonaro (PSC)	16	17	20	12	22	13	16	16	16	16	18	15
	Marina Silva (REDE)	15	16	14	14	12	18	17	14	12	17	13	17
	Geraldo Alckmin (PSDB)	8	12	6	4	4	5	7	8	7	7	11	7
	Ciro Gomes (PDT)	5	5	5	5	5	4	5	5	4	4	6	6
	Luciana Genro (PSOL)	2	3	4	1	2	2	3	2	2	3	3	3
	Eduardo Jorge (PV)	2	2	2	1	2	2	2	2	2	1	2	3
	Ronaldo Caiado (DEM)	2	2	1	1	5	2	1	2	2	2	1	2
	Em branco/ nulo/ nenhum	18	22	22	13	18	13	22	15	14	16	22	22
	Não sabe	2	2	3	1	3	2	2	3	3	2	2	1
SITUAÇÃO B	Lula (PT)	30	20	25	47	26	38	26	32	38	32	22	25
	Marina Silva (REDE)	15	17	12	14	13	18	17	14	13	16	15	17
	Jair Bolsonaro (PSC)	15	16	20	9	21	14	15	15	14	16	18	14
	João Doria (PSDB)	10	15	9	5	4	5	12	9	6	10	14	12
	Ciro Gomes (PDT)	6	6	6	6	6	5	5	7	6	5	7	5
	Luciana Genro (PSOL)	2	3	4	1	1	1	2	2	2	2	3	2
	Eduardo Jorge (PV)	2	2	2	2	2	3	2	2	2	1	1	3
	Ronaldo Caiado (DEM)	2	1	1	1	6	2	1	2	2	1	1	1
	Em branco/ nulo/ nenhum	16	18	18	13	19	11	19	15	15	14	17	19
	Não sabe	2	2	4	2	2	3	2	2	3	2	2	1
SITUAÇÃO C	Lula (PT)	30	19	25	48	24	39	25	33	38	31	23	24
	Marina Silva (REDE)	15	15	13	15	13	21	16	14	13	16	14	16
	Jair Bolsonaro (PSC)	15	16	19	10	20	12	14	15	15	15	17	13
	Joaquim Barbosa (Sem partido)	11	14	9	8	11	7	12	10	7	10	13	14
	Geraldo Alckmin (PSDB)	8	11	5	5	6	5	7	8	7	8	10	7
	Luciana Genro (PSOL)	2	2	4	0	1	2	2	2	2	2	2	3
	Eduardo Jorge (PV)	2	2	2	1	1	3	2	2	2	1	1	2
	Ronaldo Caiado (DEM)	2	1	1	1	6	1	1	2	2	1	1	2
	Em branco/ nulo/ nenhum	14	16	17	11	15	10	18	12	12	13	15	17
	Não sabe	2	3	3	1	3	2	2	2	3	1	3	2

Projeto: PO3920
 Base: Total da amostra
 Data do campo: 21 a 23/06/2017

P.2 Alguns nomes já estão sendo cogitados como candidatos a presidente EM 2018.
 Se a eleição para presidente fosse hoje e os candidatos fossem estes _____,
 em quem você votaria ? E se os candidatos fossem estes _____, em quem você votaria para presidente ?
 (Resposta estimulada e única, em %)

		TOTAL	REGIÃO					NATUREZA DO MUNICÍPIO		PORTE DO MUNICÍPIO			
								Total Região Metropolitana (Capital + Outros da RM)	Interior	Até 50 mil habitantes	Mais de 50 a 200 mil	Mais de 200 a 500 mil	Mais de 500 mil habitantes
SITUAÇÃO D	Lula (PT)	29	19	23	47	29	41	25	33	39	32	22	23
	Marina Silva (REDE)	15	16	13	15	15	18	16	15	14	18	14	16
	Jair Bolsonaro (PSC)	13	14	20	8	18	12	12	14	12	14	17	12
	Joaquim Barbosa (Sem partido)	10	12	8	8	9	7	11	9	7	9	12	13
	João Doria (PSDB)	9	14	8	5	4	3	11	8	6	9	13	11
	Luciana Genro (PSOL)	2	3	3	1	1	1	2	2	2	2	3	3
	Eduardo Jorge (PV)	2	2	2	2	1	3	2	2	2	1	2	2
	Ronaldo Caiado (DEM)	1	1	1	1	4	2	1	2	2	1	1	1
	Em branco/ nulo/ nenhum	15	17	17	12	16	12	18	13	13	13	14	18
SITUAÇÃO E	Não sabe	2	2	4	1	2	2	1	2	3	2	2	1
	Marina Silva (REDE)	22	19	18	26	22	32	22	21	22	24	18	22
	Jair Bolsonaro (PSC)	16	17	20	11	21	13	15	16	16	16	18	14
	Joaquim Barbosa (Sem partido)	12	15	10	9	13	9	12	12	9	11	12	15
	Ciro Gomes (PDT)	9	7	10	13	6	7	8	10	10	9	9	8
	Geraldo Alckmin (PSDB)	9	12	6	6	4	9	7	10	9	9	10	8
	Luciana Genro (PSOL)	3	3	6	2	2	2	3	3	3	2	4	3
	Eduardo Jorge (PV)	2	2	3	2	1	2	2	2	3	2	1	2
	Ronaldo Caiado (DEM)	2	2	1	1	5	2	1	2	2	2	1	2
SITUAÇÃO F	Em branco/ nulo/ nenhum	23	21	23	28	21	22	27	21	22	22	24	24
	Não sabe	3	2	4	2	5	2	2	3	4	3	2	1
	Marina Silva (REDE)	22	19	18	28	20	33	22	22	23	26	20	21
	Jair Bolsonaro (PSC)	16	17	22	11	22	14	16	17	16	17	19	14
	Joaquim Barbosa (Sem partido)	13	17	10	11	13	7	14	13	10	13	14	16
	Geraldo Alckmin (PSDB)	10	13	7	7	6	8	8	11	10	10	12	8
	Luciana Genro (PSOL)	4	3	8	3	1	2	3	4	4	2	4	4
	Fernando Haddad (PT)	3	3	2	3	3	2	3	2	3	1	3	3
	Eduardo Jorge (PV)	2	2	2	2	2	2	2	2	2	2	1	3
	Ronaldo Caiado (DEM)	2	2	1	1	5	3	1	2	2	2	1	2
	Em branco/ nulo/ nenhum	25	23	24	32	22	25	28	24	25	24	24	27
	Não sabe	3	2	5	2	6	2	2	3	4	3	2	2

Projeto: PO3920
 Base: Total da amostra
 Data do campo: 21 a 23/06/2017

P.2 Alguns nomes já estão sendo cogitados como candidatos a presidente EM 2018.
Se a eleição para presidente fosse hoje e os candidatos fossem estes _____,
em quem você votaria ? E se os candidatos fossem estes _____, em quem você votaria para presidente ?
(Resposta estimulada e única, em %)

		TOTAL	REGIÃO					NATUREZA DO MUNICÍPIO		PORTE DO MUNICÍPIO			
								Total Região Metropolitana (Capital + Outros da RM)	Interior	Até 50 mil habitantes	Mais de 50 a 200 mil	Mais de 200 a 500 mil	Mais de 500 mil habitantes
SITUAÇÃO G	Lula (PT)	29	19	22	49	24	38	26	32	38	31	21	25
	Sérgio Moro (Sem partido)	14	18	18	10	10	11	13	15	13	14	19	14
	Marina Silva (REDE)	14	15	11	14	15	18	16	13	11	16	14	16
	Jair Bolsonaro (PSC)	13	14	17	10	17	11	14	13	12	13	16	13
	Geraldo Alckmin (PSDB)	6	9	5	3	4	5	6	7	6	6	8	6
	Luciana Genro (PSOL)	2	3	4	1	2	2	2	2	1	2	3	3
	Eduardo Jorge (PV)	2	2	3	2	3	2	2	2	3	1	2	3
	Ronaldo Caiado (DEM)	1	2	1	0	5	1	1	1	2	1	1	2
	Em branco/ nulo/ nenhum	15	17	17	11	17	10	18	12	11	13	14	19
	Não sabe	2	2	3	2	2	2	1	2	3	2	2	1
SITUAÇÃO H	Marina Silva (REDE)	27	26	21	30	25	39	28	27	28	27	24	28
	Jair Bolsonaro (PSC)	18	17	24	12	24	18	17	18	17	18	20	17
	João Doria (PSDB)	14	21	11	8	9	5	15	14	10	15	17	16
	Ciro Gomes (PDT)	12	10	13	17	9	12	10	14	14	12	14	10
	Em branco/ nulo/ nenhum	26	24	27	30	27	23	29	24	26	26	23	28
	Não sabe	3	2	5	2	6	3	2	3	4	3	3	2

Total em %		100	100	100	100	100	100	100	100	100	100	100	100
Base ponderada		2771	1201	408	738	209	214	1182	1589	824	597	446	904
Total Nos. absolutos		2771	1101	368	682	311	309	1173	1598	832	607	433	899

Projeto: PO3920
Base: Total da amostra
Data do campo: 21 a 23/06/2017

P.2 Alguns nomes já estão sendo cogitados como candidatos a presidente EM 2018.
 Se a eleição para presidente fosse hoje e os candidatos fossem estes _____,
 em quem você votaria ? E se os candidatos fossem estes _____, em quem você votaria para presidente ?
 (Resposta estimulada e única, em %)

		TOTAL	PARTIDO DE PREFERENCIA						
			PT	PSDB	PMDB	PSOL	PV	Outro partido	Nenhum/ não tem
SITUAÇÃO A	Lula (PT)	30	75	6	23	23		29	19
	Jair Bolsonaro (PSC)	16	4	17	15	4	12	23	19
	Marina Silva (REDE)	15	8	20	18	19	48	15	16
	Geraldo Alckmin (PSDB)	8	3	31	15		6	12	6
	Ciro Gomes (PDT)	5	4	4	8	13		6	5
	Luciana Genro (PSOL)	2	1	2		32	3	2	2
	Eduardo Jorge (PV)	2	1	1	1	4	15	3	2
	Ronaldo Caiado (DEM)	2	0	5	2	3		2	2
	Em branco/ nulo/ nenhum	18	2	12	15	4	17	7	26
	Não sabe	2	0	1	3			1	3
SITUAÇÃO B	Lula (PT)	30	76	8	25	22		29	19
	Marina Silva (REDE)	15	8	21	19	19	34	17	16
	Jair Bolsonaro (PSC)	15	4	13	13	5	8	21	18
	João Doria (PSDB)	10	2	34	9		23	10	11
	Ciro Gomes (PDT)	6	4	6	10	15	2	9	5
	Luciana Genro (PSOL)	2	2	1	2	32		1	2
	Eduardo Jorge (PV)	2	1	1	1	4	16	2	2
	Ronaldo Caiado (DEM)	2	0	4	2	3	4	2	2
	Em branco/ nulo/ nenhum	16	2	11	14		9	8	23
	Não sabe	2	1	1	5		4	1	3
SITUAÇÃO C	Lula (PT)	30	76	7	27	16		25	19
	Marina Silva (REDE)	15	7	19	15	26	32	15	16
	Jair Bolsonaro (PSC)	15	4	16	11	4	9	21	17
	Joaquim Barbosa (Sem partido)	11	3	14	11	10	25	9	13
	Geraldo Alckmin (PSDB)	8	4	29	15		10	12	6
	Luciana Genro (PSOL)	2	1	1	0	38		2	2
	Eduardo Jorge (PV)	2	1	1	1	4	15	2	2
	Ronaldo Caiado (DEM)	2	0	4	1			3	2
	Em branco/ nulo/ nenhum	14	3	6	15	4	9	7	20
	Não sabe	2	1	2	2			2	3

Projeto: PO3920
 Base: Total da amostra
 Data do campo: 21 a 23/06/2017

P.2 Alguns nomes já estão sendo cogitados como candidatos a presidente EM 2018.
 Se a eleição para presidente fosse hoje e os candidatos fossem estes _____,
 em quem você votaria ? E se os candidatos fossem estes _____, em quem você votaria para presidente ?
 (Resposta estimulada e única, em %)

		TOTAL	PARTIDO DE PREFERENCIA						
			PT	PSDB	PMDB	PSOL	PV	Outro partido	Nenhum/ não tem
SITUAÇÃO D	Lula (PT)	29	75	7	25	23	2	29	19
	Marina Silva (REDE)	15	9	23	20	26	39	19	15
	Jair Bolsonaro (PSC)	13	4	11	13		5	17	16
	Joaquim Barbosa (Sem partido)	10	3	15	10	13	25	7	12
	João Doria (PSDB)	9	2	32	7		4	8	10
	Luciana Genro (PSOL)	2	1	1	3	35		3	2
	Eduardo Jorge (PV)	2	1	1	3	4	15	3	2
	Ronaldo Caiado (DEM)	1	0	3	1		4	2	1
	Em branco/ nulo/ nenhum	15	3	7	16		7	10	21
	Não sabe	2	1	1	2			2	2
SITUAÇÃO E	Marina Silva (REDE)	22	26	21	23	22	36	27	19
	Jair Bolsonaro (PSC)	16	8	15	13	4	5	20	18
	Joaquim Barbosa (Sem partido)	12	8	16	10	9	26	11	13
	Ciro Gomes (PDT)	9	15	5	12	15	6	10	7
	Geraldo Alckmin (PSDB)	9	9	29	11		3	11	7
	Luciana Genro (PSOL)	3	4	2	2	39		2	3
	Eduardo Jorge (PV)	2	1	1	3	4	12	3	2
	Ronaldo Caiado (DEM)	2	1	3	2			3	1
	Em branco/ nulo/ nenhum	23	26	7	22	7	12	12	26
	Não sabe	3	1	1	2			2	3
SITUAÇÃO F	Marina Silva (REDE)	22	27	24	23	19	34	23	21
	Jair Bolsonaro (PSC)	16	9	16	13	4	9	20	19
	Joaquim Barbosa (Sem partido)	13	9	15	13	15	25	13	14
	Geraldo Alckmin (PSDB)	10	9	28	12		6	15	8
	Luciana Genro (PSOL)	4	5	2	2	49		3	3
	Fernando Haddad (PT)	3	5	3	3	7		3	2
	Eduardo Jorge (PV)	2	2	1	1	4	15	2	2
	Ronaldo Caiado (DEM)	2	1	5	2			2	2
	Em branco/ nulo/ nenhum	25	32	6	26	4	9	16	28
	Não sabe	3	1	1	6		2	2	3

Projeto: PO3920
 Base: Total da amostra
 Data do campo: 21 a 23/06/2017

P.2 Alguns nomes já estão sendo cogitados como candidatos a presidente EM 2018.
 Se a eleição para presidente fosse hoje e os candidatos fossem estes _____,
 em quem você votaria ? E se os candidatos fossem estes _____, em quem você votaria para presidente ?
 (Resposta estimulada e única, em %)

		TOTAL	PARTIDO DE PREFERENCIA						
			PT	PSDB	PMDB	PSOL	PV	Outro partido	Nenhum/ não tem
SITUAÇÃO G	Lula (PT)	29	76	7	25	18		27	19
	Sérgio Moro (Sem partido)	14	4	22	15	4	29	10	18
	Marina Silva (REDE)	14	7	16	13	24	38	18	15
	Jair Bolsonaro (PSC)	13	4	14	10	5	8	19	16
	Geraldo Alckmin (PSDB)	6	3	25	13		3	10	5
	Luciana Genro (PSOL)	2	1	0		38		2	2
	Eduardo Jorge (PV)	2	1	2	1	7	15	3	2
	Ronaldo Caiado (DEM)	1		4	2			2	1
	Em branco/ nulo/ nenhum	15	3	7	19	4	7	7	20
	Não sabe	2	0	1	2			2	3
SITUAÇÃO H	Marina Silva (REDE)	27	32	28	32	39	45	31	24
	Jair Bolsonaro (PSC)	18	9	13	14	5	12	24	20
	João Doria (PSDB)	14	8	36	12		29	12	14
	Ciro Gomes (PDT)	12	19	9	18	29	4	16	9
	Em branco/ nulo/ nenhum	26	29	13	22	27	10	16	29
	Não sabe	3	2	1	1			2	3

	Total em %	100	100	100	100	100	100	100	100
Base ponderada		2771	498	147	134	35	31	280	1647
Total Nos. absolutos		2771	505	156	136	34	31	276	1633

Projeto: PO3920
 Base: Total da amostra
 Data do campo: 21 a 23/06/2017

P.2 Alguns nomes já estão sendo cogitados como candidatos a presidente EM 2018.
 Se a eleição para presidente fosse hoje e os candidatos fossem estes _____,
 em quem você votaria ? E se os candidatos fossem estes _____, em quem você votaria para presidente ?
 (Resposta estimulada e única, em %)

		TOTAL	SITUAÇÃO A									
			Lula (PT)	Jair Bolsonaro (PSC)	Marina Silva (REDE)	Geraldo Alckmin (PSDB)	Ciro Gomes (PDT)	Luciana Genro (PSOL)	Eduardo Jorge (PV)	Ronaldo Caiado (DEM)	Em branco/ nulo/ nenhum	Não sabe
SITUAÇÃO A	Lula (PT)	30	100									
	Jair Bolsonaro (PSC)	16		100								
	Marina Silva (REDE)	15			100							
	Geraldo Alckmin (PSDB)	8				100						
	Ciro Gomes (PDT)	5					100					
	Luciana Genro (PSOL)	2						100				
	Eduardo Jorge (PV)	2							100			
	Ronaldo Caiado (DEM)	2								100		
	Em branco/ nulo/ nenhum	18									100	
	Não sabe	2										100
SITUAÇÃO B	Lula (PT)	30	90	1	5	6	9	13	9	4	2	6
	Marina Silva (REDE)	15	2	1	78	17	6	8	11	4	3	9
	Jair Bolsonaro (PSC)	15	1	84	2	7	2	1	4	3	1	3
	João Doria (PSDB)	10	2	12	8	35	5	10	11	22	15	5
	Ciro Gomes (PDT)	6	2	0	2	8	72	4	4	4	2	2
	Luciana Genro (PSOL)	2	1	0	1	3	1	56	2	3	0	
	Eduardo Jorge (PV)	2	1	0	1	2	2	4	56	5	0	
	Ronaldo Caiado (DEM)	2	1	1		4	0	2		51	0	
	Em branco/ nulo/ nenhum	16	1	1	2	17	3		2	4	75	15
	Não sabe	2	0	0	1	1		2		1	2	60
SITUAÇÃO C	Lula (PT)	30	89	1	5	6	17	8	9	4	1	4
	Marina Silva (REDE)	15	3	2	75	7	13	11	6	4	4	5
	Jair Bolsonaro (PSC)	15	1	82	1	2	6		5	4	1	5
	Joaquim Barbosa (Sem partido)	11	3	12	10	9	25	5	19	16	22	9
	Geraldo Alckmin (PSDB)	8	1	1	2	73	11	7	7	2	2	1
	Luciana Genro (PSOL)	2	0	1	1		4	60		3	0	
	Eduardo Jorge (PV)	2	1	0	1	1	1	6	52	2	0	
	Ronaldo Caiado (DEM)	2	0	0	1	0		3	2	63	1	
	Em branco/ nulo/ nenhum	14	1	1	2	1	21			2	67	7
	Não sabe	2	0	0	2		2				2	70

Projeto: PO3920
 Base: Total da amostra
 Data do campo: 21 a 23/06/2017

P.2 Alguns nomes já estão sendo cogitados como candidatos a presidente EM 2018.
Se a eleição para presidente fosse hoje e os candidatos fossem estes _____,
em quem você votaria ? E se os candidatos fossem estes _____, em quem você votaria para presidente ?
(Resposta estimulada e única, em %)

		TOTAL	SITUAÇÃO A									
			Lula (PT)	Jair Bolsonaro (PSC)	Marina Silva (REDE)	Geraldo Alckmin (PSDB)	Ciro Gomes (PDT)	Luciana Genro (PSOL)	Eduardo Jorge (PV)	Ronaldo Caiado (DEM)	Em branco/ nulo/ nenhum	Não sabe
SITUAÇÃO D	Lula (PT)	29	89	2	5	5	17	8	3	2	1	4
	Marina Silva (REDE)	15	3	2	73	21	10	9	9	7	3	8
	Jair Bolsonaro (PSC)	13	1	73	1	5	5	4	2	4	1	1
	Joaquim Barbosa (Sem partido)	10	3	10	8	10	27	5	12	16	19	8
	João Doria (PSDB)	9	1	11	6	34	9	12	5	21	12	8
	Luciana Genro (PSOL)	2			1	3	6	56	7	3	0	
	Eduardo Jorge (PV)	2	1	1	1	3	1	2	57	4	0	
	Ronaldo Caiado (DEM)	1	1	1	0	2		4	2	42	0	1
	Em branco/ nulo/ nenhum	15	1	1	3	17	26			2	62	4
	Não sabe	2	0		1	1	1		3		1	65
SITUAÇÃO E	Marina Silva (REDE)	22	25	1	77	6	5	15	8	10	4	12
	Jair Bolsonaro (PSC)	16	4	83	2	3	2	1	5	4	1	3
	Joaquim Barbosa (Sem partido)	12	8	11	10	8	19	7	13	14	22	7
	Ciro Gomes (PDT)	9	15	1	2	4	67	3	6	4	1	2
	Geraldo Alckmin (PSDB)	9	8	1	1	74	2	4	4		1	
	Luciana Genro (PSOL)	3	3	1	3	1		64	2	10	0	
	Eduardo Jorge (PV)	2	1	1	1	2		5	56		0	
	Ronaldo Caiado (DEM)	2	2	0				1	6	53	0	
	Em branco/ nulo/ nenhum	23	31	2	3	2	3			5	68	10
	Não sabe	3	2		1		2				1	65
SITUAÇÃO F	Marina Silva (REDE)	22	27	1	78	7	13	13	9	9	3	10
	Jair Bolsonaro (PSC)	16	6	83	2	2	6		5		2	5
	Joaquim Barbosa (Sem partido)	13	9	11	11	9	30	12	12	16	22	9
	Geraldo Alckmin (PSDB)	10	9	1	2	73	9	5	5	4	2	
	Luciana Genro (PSOL)	4	5	1	1	1	5	64		2	0	
	Fernando Haddad (PT)	3	4	2	1	4	5	5	9		1	
	Eduardo Jorge (PV)	2	2	1	1		1		49	3	0	
	Ronaldo Caiado (DEM)	2	1		1	2			4	59	1	
	Em branco/ nulo/ nenhum	25	34	1	2	2	30	1	5	4	69	14
	Não sabe	3	3	0	1	1	1		3	2	1	62

Projeto: PO3920
Base: Total da amostra
Data do campo: 21 a 23/06/2017

P.2 Alguns nomes já estão sendo cogitados como candidatos a presidente EM 2018.
Se a eleição para presidente fosse hoje e os candidatos fossem estes _____,
em quem você votaria ? E se os candidatos fossem estes _____, em quem você votaria para presidente ?
(Resposta estimulada e única, em %)

		TOTAL	SITUAÇÃO A									
			Lula (PT)	Jair Bolsonaro (PSC)	Marina Silva (REDE)	Geraldo Alckmin (PSDB)	Ciro Gomes (PDT)	Luciana Genro (PSOL)	Eduardo Jorge (PV)	Ronaldo Caiado (DEM)	Em branco/ nulo/ nenhum	Não sabe
SITUAÇÃO G	Lula (PT)	29	88	2	5	4	22	8	8	3	1	4
	Sérgio Moro (Sem partido)	14	3	17	15	21	18	18	15	20	26	10
	Marina Silva (REDE)	14	3	1	71	7	10	10	2	7	3	9
	Jair Bolsonaro (PSC)	13	1	77	1	2	2		2	6	1	3
	Geraldo Alckmin (PSDB)	6	1	1	3	62	10	6	3	2	1	
	Luciana Genro (PSOL)	2	1	0	1	1	5	59		4	1	
	Eduardo Jorge (PV)	2	1	0	1	1	3		66	4	0	
	Ronaldo Caiado (DEM)	1		1		1	1		2	53	0	
	Em branco/ nulo/ nenhum	15	1	1	3	0	25				65	19
	Não sabe	2	1	0	0	1	3			2	1	55
SITUAÇÃO H	Marina Silva (REDE)	27	31	2	84	23	3	45	34	16	5	13
	Jair Bolsonaro (PSC)	18	7	84	2	5	3	11	8	11	2	1
	João Doria (PSDB)	14	8	13	9	41	6	16	32	42	16	6
	Ciro Gomes (PDT)	12	18	0	2	13	85	11	16	12	2	3
	Em branco/ nulo/ nenhum	26	33	1	2	18	3	17	9	17	72	18
	Não sabe	3	3		0	1	0	1	2	3	2	59

	Total em %	100	100	100	100	100	100	100	100	100	100	100
Base ponderada		2771	823	445	419	213	140	64	51	47	510	59
Total Nos. absolutos		2771	834	471	410	204	138	61	51	53	491	58

Projeto: PO3920
Base: Total da amostra
Data do campo: 21 a 23/06/2017

P.2 Alguns nomes já estão sendo cogitados como candidatos a presidente EM 2018.
Se a eleição para presidente fosse hoje e os candidatos fossem estes _____,
em quem você votaria ? E se os candidatos fossem estes _____, em quem você votaria para presidente ?
(Resposta estimulada e única, em %)

		TOTAL	SITUAÇÃO B									
			Lula (PT)	Marina Silva (REDE)	Jair Bolsonaro (PSC)	João Doria (PSDB)	Ciro Gomes (PDT)	Luciana Genro (PSOL)	Eduardo Jorge (PV)	Ronaldo Caiado (DEM)	Em branco/ nulo/ nenhum	Não sabe
SITUAÇÃO A	Lula (PT)	30	90	4	2	5	10	11	9	13	1	3
	Jair Bolsonaro (PSC)	16	1	1	90	19	1	1	3	5	1	3
	Marina Silva (REDE)	15	2	77	2	12	5	10	7		2	9
	Geraldo Alckmin (PSDB)	8	2	9	3	27	11	12	8	19	8	2
	Ciro Gomes (PDT)	5	2	2	1	2	62	2	5	1	1	
	Luciana Genro (PSOL)	2	1	1	0	2	2	59	5	3		2
	Eduardo Jorge (PV)	2	1	1	1	2	1	2	56		0	
	Ronaldo Caiado (DEM)	2	0	0	0	4	1	2	5	57	0	1
	Em branco/ nulo/ nenhum	18	1	3	1	27	6	2	2	2	84	19
	Não sabe	2	0	1	0	1	1				2	60
SITUAÇÃO B	Lula (PT)	30	100									
	Marina Silva (REDE)	15		100								
	Jair Bolsonaro (PSC)	15			100							
	João Doria (PSDB)	10				100						
	Ciro Gomes (PDT)	6					100					
	Luciana Genro (PSOL)	2						100				
	Eduardo Jorge (PV)	2							100			
	Ronaldo Caiado (DEM)	2								100		
	Em branco/ nulo/ nenhum	16									100	
	Não sabe	2										100
SITUAÇÃO C	Lula (PT)	30	89	4	2	4	19	5	7	3	1	6
	Marina Silva (REDE)	15	2	75	1	9	10	8	4	6	3	12
	Jair Bolsonaro (PSC)	15	1	0	82	14	3	2		3	1	1
	Joaquim Barbosa (Sem partido)	11	2	8	9	29	22	2	8	12	18	9
	Geraldo Alckmin (PSDB)	8	2	8	3	24	18	16	14	16	9	1
	Luciana Genro (PSOL)	2	0	1	1	0	5	57	2	1	0	
	Eduardo Jorge (PV)	2	1	1	0	1	1	4	57	3		1
	Ronaldo Caiado (DEM)	2	0		0	3	1	2	7	53	1	
	Em branco/ nulo/ nenhum	14	2	2	1	14	19	4		2	65	8
	Não sabe	2	0	1	0	2	1			1	2	61

Projeto: PO3920
Base: Total da amostra
Data do campo: 21 a 23/06/2017

P.2 Alguns nomes já estão sendo cogitados como candidatos a presidente EM 2018.
Se a eleição para presidente fosse hoje e os candidatos fossem estes _____,
em quem você votaria ? E se os candidatos fossem estes _____, em quem você votaria para presidente ?
(Resposta estimulada e única, em %)

		TOTAL	SITUAÇÃO B									
			Lula (PT)	Marina Silva (REDE)	Jair Bolsonaro (PSC)	João Doria (PSDB)	Ciro Gomes (PDT)	Luciana Genro (PSOL)	Eduardo Jorge (PV)	Ronaldo Caiado (DEM)	Em branco/ nulo/ nenhum	Não sabe
SITUAÇÃO D	Lula (PT)	29	88	5	2	1	19	5	9	8	2	4
	Marina Silva (REDE)	15	3	77	2	3	17	7	6	9	3	8
	Jair Bolsonaro (PSC)	13	1	1	81	3	3	2	2	3	1	3
	Joaquim Barbosa (Sem partido)	10	2	8	10	17	27	4	14	10	17	9
	João Doria (PSDB)	9	1	2	3	69	5	12	8	6	2	
	Luciana Genro (PSOL)	2	1	1	0	1	3	62	2		1	
	Eduardo Jorge (PV)	2	0	1	0	3	1	4	56	4	0	3
	Ronaldo Caiado (DEM)	1	0	1		1	1	2		54	0	3
	Em branco/ nulo/ nenhum	15	1	4	1	3	23	2		6	73	12
	Não sabe	2	1	1			1		3		2	58
SITUAÇÃO E	Marina Silva (REDE)	22	26	74	2	9	8	4	11	5	3	16
	Jair Bolsonaro (PSC)	16	5	1	82	14	2	3	5	3	1	1
	Joaquim Barbosa (Sem partido)	12	7	7	9	28	15		17	16	17	9
	Ciro Gomes (PDT)	9	15	2	0	3	58	4	6	9	1	
	Geraldo Alckmin (PSDB)	9	8	8	4	24	9	12	2	13	8	4
	Luciana Genro (PSOL)	3	3	2	1	2	2	62	4			
	Eduardo Jorge (PV)	2	1	2	0	0	1	6	54	6		
	Ronaldo Caiado (DEM)	2	1	0	0	3	1	4	1	45	0	
	Em branco/ nulo/ nenhum	23	31	3	2	15	4	4		4	68	9
	Não sabe	3	3	1	0	1	1				1	62
SITUAÇÃO F	Marina Silva (REDE)	22	26	75	2	9	10	9	16	5	3	13
	Jair Bolsonaro (PSC)	16	6	1	82	15	4	4	2	5	1	1
	Joaquim Barbosa (Sem partido)	13	9	9	9	29	26	5	11	12	17	10
	Geraldo Alckmin (PSDB)	10	9	7	4	22	19	15	4	12	9	2
	Luciana Genro (PSOL)	4	5	2	0	1	5	55	6			
	Fernando Haddad (PT)	3	3	2	1	4	6	4	12	4	0	3
	Eduardo Jorge (PV)	2	2	2	1	1	2	4	42	3	0	
	Ronaldo Caiado (DEM)	2	1	0	0	4	1		3	53	0	1
	Em branco/ nulo/ nenhum	25	35	2	1	15	26	3		6	68	14
	Não sabe	3	3	0	0	1	2		4		2	56

Projeto: PO3920
Base: Total da amostra
Data do campo: 21 a 23/06/2017

P.2 Alguns nomes já estão sendo cogitados como candidatos a presidente EM 2018.
 Se a eleição para presidente fosse hoje e os candidatos fossem estes _____,
 em quem você votaria ? E se os candidatos fossem estes _____, em quem você votaria para presidente ?
 (Resposta estimulada e única, em %)

		TOTAL	SITUAÇÃO B									
			Lula (PT)	Marina Silva (REDE)	Jair Bolsonaro (PSC)	João Doria (PSDB)	Ciro Gomes (PDT)	Luciana Genro (PSOL)	Eduardo Jorge (PV)	Ronaldo Caiado (DEM)	Em branco/ nulo/ nenhum	Não sabe
SITUAÇÃO G	Lula (PT)	29	89	4	2	3	20	3	9	10	1	4
	Sérgio Moro (Sem partido)	14	4	12	13	39	17	13	7	16	22	14
	Marina Silva (REDE)	14	2	71	1	9	11	6	11	7	3	6
	Jair Bolsonaro (PSC)	13	1	0	79	11	2		2	3	1	
	Geraldo Alckmin (PSDB)	6	1	7	3	20	16	10	4	15	6	
	Luciana Genro (PSOL)	2	1	1	0	1	4	61	2	2	1	
	Eduardo Jorge (PV)	2	2	1	1	1	3	1	61	3		
	Ronaldo Caiado (DEM)	1		0		3	2	2	2	43	1	
	Em branco/ nulo/ nenhum	15	1	4	1	12	21	4	2	1	64	20
	Não sabe	2	1	0		1	3			2	1	55
SITUAÇÃO H	Marina Silva (REDE)	27	31	91	3	5	9	38	37	10	4	12
	Jair Bolsonaro (PSC)	18	7	1	91	4	2	8	11	20	2	7
	João Doria (PSDB)	14	7	4	4	86	2	26	22	21	4	1
	Ciro Gomes (PDT)	12	18	3	1	2	86	9	18	22	2	3
	Em branco/ nulo/ nenhum	26	34	1	1	2	2	17	9	23	86	17
	Não sabe	3	3	0		0		1	3	4	2	60

Total em %		100	100	100	100	100	100	100	100	100	100	100
Base ponderada		2771	825	425	414	278	163	61	51	43	453	58
Total Nos. absolutos		2771	830	417	444	269	161	56	50	49	437	58

Projeto: PO3920
 Base: Total da amostra
 Data do campo: 21 a 23/06/2017

P.2 Alguns nomes já estão sendo cogitados como candidatos a presidente EM 2018.
 Se a eleição para presidente fosse hoje e os candidatos fossem estes _____,
 em quem você votaria ? E se os candidatos fossem estes _____, em quem você votaria para presidente ?
 (Resposta estimulada e única, em %)

		TOTAL	SITUAÇÃO F									
			Marina Silva (REDE)	Jair Bolsonaro (PSC)	Joaquim Barbosa (Sem partido)	Geraldo Alckmin (PSDB)	Luciana Genro (PSOL)	Fernando Haddad (PT)	Eduardo Jorge (PV)	Ronaldo Caiado (DEM)	Em branco/ nulo/ nenhum	Não sabe
SITUAÇÃO A	Lula (PT)	30	35	11	21	27	41	45	31	19	40	33
	Jair Bolsonaro (PSC)	16	1	82	13	1	2	10	4		1	2
	Marina Silva (REDE)	15	52	2	12	3	6	8	11	6	1	4
	Geraldo Alckmin (PSDB)	8	2	1	5	57	1	12		7	1	3
	Ciro Gomes (PDT)	5	3	2	11	5	6	10	3		6	2
	Luciana Genro (PSOL)	2	1		2	1	41	4			0	
	Eduardo Jorge (PV)	2	1	1	2	1		6	46	4	0	2
	Ronaldo Caiado (DEM)	2	1		2	1	1		2	58	0	1
	Em branco/ nulo/ nenhum	18	3	2	30	4	1	4	2	6	50	6
	Não sabe	2	1	1	1						1	47
SITUAÇÃO B	Lula (PT)	30	35	11	21	29	44	37	24	14	41	34
	Marina Silva (REDE)	15	51	1	10	11	8	13	13	2	1	2
	Jair Bolsonaro (PSC)	15	1	76	10	5	1	5	6	2	1	2
	João Doria (PSDB)	10	4	10	22	22	2	13	5	23	6	3
	Ciro Gomes (PDT)	6	3	1	11	11	8	13	5	4	6	5
	Luciana Genro (PSOL)	2	1	1	1	3	34	3	5		0	
	Eduardo Jorge (PV)	2	1	0	2	1	3	8	39	3		3
	Ronaldo Caiado (DEM)	2	0	1	1	2		2	2	47	0	
	Em branco/ nulo/ nenhum	16	2	1	20	15		2	2	3	44	11
	Não sabe	2	1	0	2	0		3		1	1	42
SITUAÇÃO C	Lula (PT)	30	36	10	18	27	40	44	33	12	41	34
	Marina Silva (REDE)	15	56	2	4	5	7	12	8	3	1	2
	Jair Bolsonaro (PSC)	15	1	84	3	0	1	3			1	3
	Joaquim Barbosa (Sem partido)	11	1	3	67	2	2	4	9	7	3	2
	Geraldo Alckmin (PSDB)	8	2	0	2	62	3	19		7	1	2
	Luciana Genro (PSOL)	2	1	0		1	43	4	5	2	0	
	Eduardo Jorge (PV)	2	1	0	2	1	2	8	41	5		2
	Ronaldo Caiado (DEM)	2	1	1	1	1	1	2	2	60	0	
	Em branco/ nulo/ nenhum	14	1	1	3	2		4	2	4	52	8
	Não sabe	2	2	0	1	0					2	48

Projeto: PO3920
 Base: Total da amostra
 Data do campo: 21 a 23/06/2017

P.2 Alguns nomes já estão sendo cogitados como candidatos a presidente EM 2018.
Se a eleição para presidente fosse hoje e os candidatos fossem estes _____,
em quem você votaria ? E se os candidatos fossem estes _____, em quem você votaria para presidente ?
(Resposta estimulada e única, em %)

		TOTAL	SITUAÇÃO F									
			Marina Silva (REDE)	Jair Bolsonaro (PSC)	Joaquim Barbosa (Sem partido)	Geraldo Alckmin (PSDB)	Luciana Genro (PSOL)	Fernando Haddad (PT)	Eduardo Jorge (PV)	Ronaldo Caiado (DEM)	Em branco/ nulo/ nenhum	Não sabe
SITUAÇÃO D	Lula (PT)	29	35	11	17	29	40	47	30	18	40	38
	Marina Silva (REDE)	15	54	2	2	18	4	7	8	5	1	3
	Jair Bolsonaro (PSC)	13	1	74	2	4	2	6	2	2	1	3
	Joaquim Barbosa (Sem partido)	10	1	3	59	5	3	7	2	5	2	2
	João Doria (PSDB)	9	5	9	13	23	6	12	2	19	6	3
	Luciana Genro (PSOL)	2	1	0	1	2	40	2	4	2	0	
	Eduardo Jorge (PV)	2	1	1	1	3		11	44	1	0	
	Ronaldo Caiado (DEM)	1	1	0	0	1	1	2	4	44	0	1
	Em branco/ nulo/ nenhum	15	2	1	3	16		5	5	3	48	5
	Não sabe	2	0		0	0	2	1			2	46
SITUAÇÃO E	Marina Silva (REDE)	22	82	2	7	8	10	11	9	4	2	6
	Jair Bolsonaro (PSC)	16	1	89	3	1	2	3	6		1	3
	Joaquim Barbosa (Sem partido)	12	2	3	74	1	1	11	10	3	2	2
	Ciro Gomes (PDT)	9	7	4	8	9	18	33	8	13	11	11
	Geraldo Alckmin (PSDB)	9	2	0	1	75	5	12	3	3	1	3
	Luciana Genro (PSOL)	3	2	1	1	1	55	6	6	3	0	
	Eduardo Jorge (PV)	2	0	1	1	1	3	8	54	6	0	2
	Ronaldo Caiado (DEM)	2	0	0	1	1	3	3		59	0	
	Em branco/ nulo/ nenhum	23	4	1	4	3	2	11	1	8	80	21
	Não sabe	3	1	0	1	1		2	2		2	53
SITUAÇÃO F	Marina Silva (REDE)	22	100									
	Jair Bolsonaro (PSC)	16		100								
	Joaquim Barbosa (Sem partido)	13			100							
	Geraldo Alckmin (PSDB)	10				100						
	Luciana Genro (PSOL)	4					100					
	Fernando Haddad (PT)	3						100				
	Eduardo Jorge (PV)	2							100			
	Ronaldo Caiado (DEM)	2								100		
	Em branco/ nulo/ nenhum	25									100	
	Não sabe	3										100

Projeto: PO3920
Base: Total da amostra
Data do campo: 21 a 23/06/2017

P.2 Alguns nomes já estão sendo cogitados como candidatos a presidente EM 2018.
 Se a eleição para presidente fosse hoje e os candidatos fossem estes _____,
 em quem você votaria ? E se os candidatos fossem estes _____, em quem você votaria para presidente ?
 (Resposta estimulada e única, em %)

		TOTAL	SITUAÇÃO F									
			Marina Silva (REDE)	Jair Bolsonaro (PSC)	Joaquim Barbosa (Sem partido)	Geraldo Alckmin (PSDB)	Luciana Genro (PSOL)	Fernando Haddad (PT)	Eduardo Jorge (PV)	Ronaldo Caiado (DEM)	Em branco/ nulo/ nenhum	Não sabe
SITUAÇÃO G	Lula (PT)	29	34	11	20	26	41	49	26	11	40	33
	Sérgio Moro (Sem partido)	14	8	12	39	12	11	6	20	14	12	10
	Marina Silva (REDE)	14	51	1	9	5	4	10	6	4	1	3
	Jair Bolsonaro (PSC)	13	1	73	7	1		2		5	1	1
	Geraldo Alckmin (PSDB)	6	2	0	2	50	1	12	1	9	1	3
	Luciana Genro (PSOL)	2	1	1	1	2	40	2		4	0	
	Eduardo Jorge (PV)	2	1	1	2	1	2	13	44	6	1	2
	Ronaldo Caiado (DEM)	1		1	1	1	1	2		48	0	
	Em branco/ nulo/ nenhum	15	3	1	18	1		4	2		43	12
	Não sabe	2	0	0	1	0					2	37
SITUAÇÃO H	Marina Silva (REDE)	27	83	2	16	23	36	24	39	17	3	4
	Jair Bolsonaro (PSC)	18	2	85	10	7	8	4	8	12	2	3
	João Doria (PSDB)	14	7	9	27	32	14	17	26	34	8	2
	Ciro Gomes (PDT)	12	7	2	20	19	24	42	20	18	11	15
	Em branco/ nulo/ nenhum	26	2	1	26	17	17	11	6	15	73	23
	Não sabe	3	0		1	2	1	1		3	3	53

Total em %		100	100	100	100	100	100	100	100	100	100	100
Base ponderada		2771	623	452	369	271	99	73	54	48	705	78
Total Nos. absolutos		2771	625	479	362	265	94	75	54	56	684	77

Projeto: PO3920
 Base: Total da amostra
 Data do campo: 21 a 23/06/2017

P.2 Alguns nomes já estão sendo cogitados como candidatos a presidente EM 2018.
 Se a eleição para presidente fosse hoje e os candidatos fossem estes _____,
 em quem você votaria ? E se os candidatos fossem estes _____, em quem você votaria para presidente ?
 (Resposta estimulada e única, em %)

		TOTAL	SITUAÇÃO H					
			Marina Silva (REDE)	Jair Bolsonaro (PSC)	João Doria (PSDB)	Ciro Gomes (PDT)	Em branco/ nulo/ nenhum	Não sabe
SITUAÇÃO A	Lula (PT)	30	33	12	17	44	37	34
	Jair Bolsonaro (PSC)	16	1	77	14	1	1	
	Marina Silva (REDE)	15	47	2	10	3	1	2
	Geraldo Alckmin (PSDB)	8	6	2	23	8	5	2
	Ciro Gomes (PDT)	5	1	1	2	35	1	1
	Luciana Genro (PSOL)	2	4	1	3	2	1	1
	Eduardo Jorge (PV)	2	2	1	4	2	1	1
	Ronaldo Caiado (DEM)	2	1	1	5	2	1	2
	Em branco/ nulo/ nenhum	18	4	3	21	3	51	12
	Não sabe	2	1	0	1	1	1	46
SITUAÇÃO B	Lula (PT)	30	34	12	15	43	39	34
	Marina Silva (REDE)	15	51	1	4	4	1	2
	Jair Bolsonaro (PSC)	15	2	78	4	1	1	
	João Doria (PSDB)	10	2	2	62	2	1	1
	Ciro Gomes (PDT)	6	2	1	1	41	0	
	Luciana Genro (PSOL)	2	3	1	4	2	1	1
	Eduardo Jorge (PV)	2	2	1	3	3	1	2
	Ronaldo Caiado (DEM)	2	1	2	2	3	1	2
	Em branco/ nulo/ nenhum	16	3	2	4	2	54	12
	Não sabe	2	1	1	0	1	1	46
SITUAÇÃO C	Lula (PT)	30	33	12	15	48	36	29
	Marina Silva (REDE)	15	44	2	8	9	1	2
	Jair Bolsonaro (PSC)	15	1	71	11	2	1	
	Joaquim Barbosa (Sem partido)	11	5	8	23	12	12	3
	Geraldo Alckmin (PSDB)	8	7	3	20	11	5	3
	Luciana Genro (PSOL)	2	3	1	2	2	2	1
	Eduardo Jorge (PV)	2	3	1	3	3	0	1
	Ronaldo Caiado (DEM)	2	1	1	4	2	1	2
	Em branco/ nulo/ nenhum	14	2	1	12	11	40	11
	Não sabe	2	1	0	1	0	2	49

Projeto: PO3920

Base: Total da amostra

Data do campo: 21 a 23/06/2017

P.2 Alguns nomes já estão sendo cogitados como candidatos a presidente EM 2018.
 Se a eleição para presidente fosse hoje e os candidatos fossem estes _____,
 em quem você votaria ? E se os candidatos fossem estes _____, em quem você votaria para presidente ?
 (Resposta estimulada e única, em %)

		TOTAL	SITUAÇÃO H					
			Marina Silva (REDE)	Jair Bolsonaro (PSC)	João Doria (PSDB)	Ciro Gomes (PDT)	Em branco/ nulo/ nenhum	Não sabe
SITUAÇÃO D	Lula (PT)	29	33	11	14	48	37	32
	Marina Silva (REDE)	15	48	2	5	10	0	1
	Jair Bolsonaro (PSC)	13	1	72	2	2	0	
	Joaquim Barbosa (Sem partido)	10	5	8	13	15	13	3
	João Doria (PSDB)	9	2	2	56	3	0	
	Luciana Genro (PSOL)	2	4	1	3	3	2	1
	Eduardo Jorge (PV)	2	3	1	3	4	0	2
	Ronaldo Caiado (DEM)	1	1	1	2	2	1	3
	Em branco/ nulo/ nenhum	15	3	1	3	12	46	11
	Não sabe	2	0		0	1	1	48
SITUAÇÃO E	Marina Silva (REDE)	22	68	2	12	5	2	2
	Jair Bolsonaro (PSC)	16	2	78	10	1	0	
	Joaquim Barbosa (Sem partido)	12	7	8	23	12	15	2
	Ciro Gomes (PDT)	9	2	1	4	60	1	2
	Geraldo Alckmin (PSDB)	9	8	3	23	8	6	5
	Luciana Genro (PSOL)	3	4	1	4	4	2	3
	Eduardo Jorge (PV)	2	3	1	3	3	0	2
	Ronaldo Caiado (DEM)	2	1	2	4	1	1	3
	Em branco/ nulo/ nenhum	23	4	2	17	5	71	20
	Não sabe	3	1	1	1	0	2	62
SITUAÇÃO F	Marina Silva (REDE)	22	68	2	11	13	1	3
	Jair Bolsonaro (PSC)	16	1	79	11	3	1	
	Joaquim Barbosa (Sem partido)	13	8	8	26	21	13	5
	Geraldo Alckmin (PSDB)	10	8	4	22	15	6	7
	Luciana Genro (PSOL)	4	5	2	4	7	2	2
	Fernando Haddad (PT)	3	2	1	3	9	1	1
	Eduardo Jorge (PV)	2	3	1	4	3	0	
	Ronaldo Caiado (DEM)	2	1	1	4	3	1	2
	Em branco/ nulo/ nenhum	25	3	2	15	23	71	25
	Não sabe	3	0	1	0	3	2	55

Projeto: PO3920

Base: Total da amostra

Data do campo: 21 a 23/06/2017

P.2 Alguns nomes já estão sendo cogitados como candidatos a presidente EM 2018.
Se a eleição para presidente fosse hoje e os candidatos fossem estes _____,
em quem você votaria ? E se os candidatos fossem estes _____, em quem você votaria para presidente ?
(Resposta estimulada e única, em %)

		TOTAL	SITUAÇÃO H					
			Marina Silva (REDE)	Jair Bolsonaro (PSC)	João Doria (PSDB)	Ciro Gomes (PDT)	Em branco/ nulo/ nenhum	Não sabe
SITUAÇÃO G	Lula (PT)	29	32	12	15	49	37	27
	Sérgio Moro (Sem partido)	14	8	12	33	13	14	10
	Marina Silva (REDE)	14	43	1	9	6	1	2
	Jair Bolsonaro (PSC)	13	1	68	7	2	0	
	Geraldo Alckmin (PSDB)	6	5	2	16	10	4	1
	Luciana Genro (PSOL)	2	3	1	3	3	2	1
	Eduardo Jorge (PV)	2	3	1	3	3	1	3
	Ronaldo Caiado (DEM)	1	0	1	3	1	1	1
	Em branco/ nulo/ nenhum	15	3	2	10	11	39	12
	Não sabe	2	0		1	2	1	41
SITUAÇÃO H	Marina Silva (REDE)	27	100					
	Jair Bolsonaro (PSC)	18		100				
	João Doria (PSDB)	14			100			
	Ciro Gomes (PDT)	12				100		
	Em branco/ nulo/ nenhum	26					100	
	Não sabe	3						100

Total em %		100	100	100	100	100	100	100
Base ponderada		2771	755	485	389	342	725	75
Total Nos. absolutos		2771	759	518	376	337	703	78

Projeto: PO3920
Base: Total da amostra
Data do campo: 21 a 23/06/2017

P.2 Alguns nomes já estão sendo cogitados como candidatos a presidente EM 2018.
 Se a eleição para presidente fosse hoje e os candidatos fossem estes _____,
 em quem você votaria ? E se os candidatos fossem estes _____, em quem você votaria para presidente ?
 (Resposta estimulada e única, em %)

		TOTAL	AVALIAÇÃO DO PRESIDENTE MICHEL TEMER (PMDB)		
			Ótimo/ Bom	Regular	Ruim/ Péssimo
SITUAÇÃO A	Lula (PT)	30	25	17	34
	Jair Bolsonaro (PSC)	16	19	21	14
	Marina Silva (REDE)	15	10	19	14
	Geraldo Alckmin (PSDB)	8	14	14	5
	Ciro Gomes (PDT)	5	6	5	5
	Luciana Genro (PSOL)	2	6	2	2
	Eduardo Jorge (PV)	2	2	2	2
	Ronaldo Caiado (DEM)	2	6	2	1
	Em branco/ nulo/ nenhum	18	8	15	20
	Não sabe	2	3	2	2
SITUAÇÃO B	Lula (PT)	30	24	18	34
	Marina Silva (REDE)	15	12	19	14
	Jair Bolsonaro (PSC)	15	14	20	14
	João Doria (PSDB)	10	22	14	7
	Ciro Gomes (PDT)	6	8	7	5
	Luciana Genro (PSOL)	2	4	1	2
	Eduardo Jorge (PV)	2	2	2	2
	Ronaldo Caiado (DEM)	2	5	2	1
	Em branco/ nulo/ nenhum	16	5	14	18
	Não sabe	2	3	2	2
SITUAÇÃO C	Lula (PT)	30	23	18	34
	Marina Silva (REDE)	15	13	18	14
	Jair Bolsonaro (PSC)	15	17	19	13
	Joaquim Barbosa (Sem partido)	11	9	13	11
	Geraldo Alckmin (PSDB)	8	15	13	5
	Luciana Genro (PSOL)	2	3	2	2
	Eduardo Jorge (PV)	2	4	2	2
	Ronaldo Caiado (DEM)	2	5	2	1
	Em branco/ nulo/ nenhum	14	8	11	16
	Não sabe	2	3	2	2

Projeto: PO3920

Base: Total da amostra

Data do campo: 21 a 23/06/2017

P.2 Alguns nomes já estão sendo cogitados como candidatos a presidente EM 2018.
 Se a eleição para presidente fosse hoje e os candidatos fossem estes _____,
 em quem você votaria ? E se os candidatos fossem estes _____, em quem você votaria para presidente ?
 (Resposta estimulada e única, em %)

		TOTAL	AVALIAÇÃO DO PRESIDENTE MICHEL TEMER (PMDB)		
			Ótimo/ Bom	Regular	Ruim/ Péssimo
SITUAÇÃO D	Lula (PT)	29	23	19	34
	Marina Silva (REDE)	15	11	20	14
	Jair Bolsonaro (PSC)	13	15	18	12
	Joaquim Barbosa (Sem partido)	10	9	11	10
	João Doria (PSDB)	9	21	13	7
	Luciana Genro (PSOL)	2	3	2	2
	Eduardo Jorge (PV)	2	4	1	2
	Ronaldo Caiado (DEM)	1	3	2	1
	Em branco/ nulo/ nenhum	15	6	13	16
	Não sabe	2	4	2	1
SITUAÇÃO E	Marina Silva (REDE)	22	17	22	22
	Jair Bolsonaro (PSC)	16	17	19	15
	Joaquim Barbosa (Sem partido)	12	10	15	11
	Ciro Gomes (PDT)	9	10	8	9
	Geraldo Alckmin (PSDB)	9	16	14	6
	Luciana Genro (PSOL)	3	6	2	3
	Eduardo Jorge (PV)	2	6	1	2
	Ronaldo Caiado (DEM)	2	4	1	1
	Em branco/ nulo/ nenhum	23	10	15	27
	Não sabe	3	5	3	2
SITUAÇÃO F	Marina Silva (REDE)	22	16	23	23
	Jair Bolsonaro (PSC)	16	19	19	15
	Joaquim Barbosa (Sem partido)	13	12	15	13
	Geraldo Alckmin (PSDB)	10	18	15	7
	Luciana Genro (PSOL)	4	5	2	4
	Fernando Haddad (PT)	3	4	2	3
	Eduardo Jorge (PV)	2	3	2	2
	Ronaldo Caiado (DEM)	2	4	3	1
	Em branco/ nulo/ nenhum	25	13	15	30
	Não sabe	3	5	4	2

Projeto: PO3920
 Base: Total da amostra
 Data do campo: 21 a 23/06/2017

P.2 Alguns nomes já estão sendo cogitados como candidatos a presidente EM 2018.
Se a eleição para presidente fosse hoje e os candidatos fossem estes _____,
em quem você votaria ? E se os candidatos fossem estes _____, em quem você votaria para presidente ?
(Resposta estimulada e única, em %)

		TOTAL	AVALIAÇÃO DO PRESIDENTE MICHEL TEMER (PMDB)		
			Ótimo/ Bom	Regular	Ruim/ Péssimo
SITUAÇÃO G	Lula (PT)	29	21	17	34
	Sérgio Moro (Sem partido)	14	11	17	14
	Marina Silva (REDE)	14	10	16	14
	Jair Bolsonaro (PSC)	13	17	17	12
	Geraldo Alckmin (PSDB)	6	19	12	3
	Luciana Genro (PSOL)	2	3	1	2
	Eduardo Jorge (PV)	2	3	2	2
	Ronaldo Caiado (DEM)	1	4	2	1
	Em branco/ nulo/ nenhum	15	7	13	16
	Não sabe	2	3	2	1
SITUAÇÃO H	Marina Silva (REDE)	27	21	29	27
	Jair Bolsonaro (PSC)	18	22	21	16
	João Doria (PSDB)	14	29	17	12
	Ciro Gomes (PDT)	12	14	13	12
	Em branco/ nulo/ nenhum	26	10	18	30
	Não sabe	3	5	2	2

Total em %		100	100	100	100
Base ponderada		2771	181	628	1903
Total Nos. absolutos		2771	181	647	1884

Projeto: PO3920
Base: Total da amostra
Data do campo: 21 a 23/06/2017

P.2 Alguns nomes já estão sendo cogitados como candidatos a presidente EM 2018.
Se a eleição para presidente fosse hoje e os candidatos fossem estes _____,
em quem você votaria ? E se os candidatos fossem estes _____, em quem você votaria para presidente ?
(Resposta estimulada e única, em %)

		TOTAL	CONHECIMENTO SOBRE AS DENÚNCIAS DA JBS					O PRESIDENTE MICHEL TEMER TEVE PARTICIPAÇÃO NOS ESQUEMAS DE CORRUPÇÃO DA JBS		OPINIÃO SOBRE A RENÚNCIA DE TEMER	
			TEM CONHECIMENTO	Está bem informado	Está mais ou menos informado	Está mal informado	NÃO TOMOU CONHECIMENTO	Sim, teve	Não teve	Sim, deveria renunciar	Não deveria renunciar
SITUAÇÃO A	Lula (PT)	30	28	25	28	35	43	28	29	31	25
	Jair Bolsonaro (PSC)	16	17	20	17	11	7	17	13	16	18
	Marina Silva (REDE)	15	15	13	17	14	15	15	19	15	16
	Geraldo Alckmin (PSDB)	8	8	7	8	8	8	8	11	7	12
	Ciro Gomes (PDT)	5	5	7	5	5	3	5	4	5	4
	Luciana Genro (PSOL)	2	2	3	2	2	3	2	3	2	3
	Eduardo Jorge (PV)	2	2	2	2	1	3	2	4	2	2
	Ronaldo Caiado (DEM)	2	2	2	1	2	2	2	2	1	3
	Em branco/ nulo/ nenhum	18	19	20	19	17	11	19	12	19	14
	Não sabe	2	2	1	2	4	4	1	2	2	3
SITUAÇÃO B	Lula (PT)	30	28	25	29	34	41	29	27	31	25
	Marina Silva (REDE)	15	15	12	16	17	18	16	16	16	15
	Jair Bolsonaro (PSC)	15	16	18	16	11	8	16	12	15	16
	João Doria (PSDB)	10	11	15	9	8	4	11	11	9	16
	Ciro Gomes (PDT)	6	6	8	5	5	5	6	8	6	6
	Luciana Genro (PSOL)	2	2	2	2	1	3	2	2	2	3
	Eduardo Jorge (PV)	2	2	2	2	1	4	2	5	2	2
	Ronaldo Caiado (DEM)	2	1	2	1	2	3	1	5	1	2
	Em branco/ nulo/ nenhum	16	17	15	18	16	12	17	12	17	13
	Não sabe	2	2	1	2	5	3	1	4	1	3
SITUAÇÃO C	Lula (PT)	30	28	25	29	34	41	28	25	31	24
	Marina Silva (REDE)	15	15	13	16	15	17	14	24	15	16
	Jair Bolsonaro (PSC)	15	16	18	15	11	7	16	11	15	17
	Joaquim Barbosa (Sem partido)	11	12	17	9	7	4	12	4	12	9
	Geraldo Alckmin (PSDB)	8	8	7	8	7	9	8	13	7	11
	Luciana Genro (PSOL)	2	2	2	2	1	2	2	2	2	2
	Eduardo Jorge (PV)	2	1	2	2	1	4	2	4	2	3
	Ronaldo Caiado (DEM)	2	2	2	1	2	2	1	5	1	3
	Em branco/ nulo/ nenhum	14	15	13	16	19	9	14	11	15	13
	Não sabe	2	2	1	2	4	5	1	2	1	3

Projeto: PO3920

Base: Total da amostra

Data do campo: 21 a 23/06/2017

P.2 Alguns nomes já estão sendo cogitados como candidatos a presidente EM 2018.
Se a eleição para presidente fosse hoje e os candidatos fossem estes _____,
em quem você votaria ? E se os candidatos fossem estes _____, em quem você votaria para presidente ?
(Resposta estimulada e única, em %)

		TOTAL	CONHECIMENTO SOBRE AS DENÚNCIAS DA JBS					O PRESIDENTE MICHEL TEMER TEVE PARTICIPAÇÃO NOS ESQUEMAS DE CORRUPÇÃO DA JBS		OPINIÃO SOBRE A RENÚNCIA DE TEMER	
			TEM CONHECIMENTO	Está bem informado	Está mais ou menos informado	Está mal informado	NÃO TOMOU CONHECIMENTO	Sim, teve	Não teve	Sim, deveria renunciar	Não deveria renunciar
SITUAÇÃO D	Lula (PT)	29	28	26	28	32	42	28	30	31	24
	Marina Silva (REDE)	15	15	12	16	15	21	15	20	16	16
	Jair Bolsonaro (PSC)	13	14	15	14	11	7	14	11	13	15
	Joaquim Barbosa (Sem partido)	10	11	15	9	7	3	11	6	10	10
	João Doria (PSDB)	9	10	12	10	6	4	10	11	8	13
	Luciana Genro (PSOL)	2	2	3	2	1	3	2	1	2	3
	Eduardo Jorge (PV)	2	2	2	2	2	3	2	7	2	3
	Ronaldo Caiado (DEM)	1	1	2	1	2	2	1	2	1	2
	Em branco/ nulo/ nenhum	15	16	13	16	19	11	15	11	15	12
	Não sabe	2	2	1	2	5	3	1	2	1	2
SITUAÇÃO E	Marina Silva (REDE)	22	21	17	23	23	30	22	26	22	23
	Jair Bolsonaro (PSC)	16	17	19	16	11	8	17	10	16	17
	Joaquim Barbosa (Sem partido)	12	13	18	10	7	7	13	8	12	12
	Ciro Gomes (PDT)	9	9	11	7	10	9	9	8	10	7
	Geraldo Alckmin (PSDB)	9	9	7	9	10	11	8	14	8	12
	Luciana Genro (PSOL)	3	3	3	3	3	3	3	2	3	4
	Eduardo Jorge (PV)	2	2	2	1	2	5	1	8	2	3
	Ronaldo Caiado (DEM)	2	1	2	1	3	3	1	3	1	3
	Em branco/ nulo/ nenhum	23	24	19	26	27	19	23	18	25	15
	Não sabe	3	2	1	3	3	5	2	3	2	4
SITUAÇÃO F	Marina Silva (REDE)	22	21	16	24	25	31	22	27	22	24
	Jair Bolsonaro (PSC)	16	17	20	17	12	9	18	11	17	17
	Joaquim Barbosa (Sem partido)	13	14	20	11	9	8	15	8	14	13
	Geraldo Alckmin (PSDB)	10	10	8	10	12	11	9	16	9	14
	Luciana Genro (PSOL)	4	4	4	3	4	3	3	5	4	3
	Fernando Haddad (PT)	3	3	3	2	2	3	3	5	3	2
	Eduardo Jorge (PV)	2	2	1	2	1	4	2	5	2	2
	Ronaldo Caiado (DEM)	2	2	2	1	2	3	2	3	1	3
	Em branco/ nulo/ nenhum	25	26	23	27	29	21	26	17	27	16
	Não sabe	3	2	2	2	4	7	2	4	2	4

Projeto: PO3920
Base: Total da amostra
Data do campo: 21 a 23/06/2017

P.2 Alguns nomes já estão sendo cogitados como candidatos a presidente EM 2018.
 Se a eleição para presidente fosse hoje e os candidatos fossem estes _____,
 em quem você votaria ? E se os candidatos fossem estes _____, em quem você votaria para presidente ?
 (Resposta estimulada e única, em %)

		TOTAL	CONHECIMENTO SOBRE AS DENÚNCIAS DA JBS					O PRESIDENTE MICHEL TEMER TEVE PARTICIPAÇÃO NOS ESQUEMAS DE CORRUPÇÃO DA JBS		OPINIÃO SOBRE A RENÚNCIA DE TEMER	
			TEM CONHECIMENTO	Está bem informado	Está mais ou menos informado	Está mal informado	NÃO TOMOU CONHECIMENTO	Sim, teve	Não teve	Sim, deveria renunciar	Não deveria renunciar
SITUAÇÃO G	Lula (PT)	29	28	26	28	35	40	29	24	31	22
	Sérgio Moro (Sem partido)	14	15	20	14	7	8	16	12	14	15
	Marina Silva (REDE)	14	14	11	15	15	17	14	16	14	15
	Jair Bolsonaro (PSC)	13	14	16	14	10	7	15	9	14	15
	Geraldo Alckmin (PSDB)	6	6	6	6	7	8	6	14	5	10
	Luciana Genro (PSOL)	2	2	2	2	1	2	2	1	2	2
	Eduardo Jorge (PV)	2	2	2	2	2	4	2	7	2	3
	Ronaldo Caiado (DEM)	1	1	2	1	1	1	1	2	1	2
	Em branco/ nulo/ nenhum	15	15	15	15	18	11	14	12	15	12
	Não sabe	2	2	1	2	4	3	1	4	1	3
SITUAÇÃO H	Marina Silva (REDE)	27	26	20	28	34	38	26	37	27	30
	Jair Bolsonaro (PSC)	18	18	21	18	13	12	19	17	18	18
	João Doria (PSDB)	14	14	17	14	8	11	14	16	13	21
	Ciro Gomes (PDT)	12	12	16	10	13	12	12	12	13	11
	Em branco/ nulo/ nenhum	26	27	25	28	27	21	26	15	28	17
	Não sabe	3	2	1	3	5	5	2	3	2	3
*** Total em %		100	100	100	100	100	100	100	100	100	100
Base ponderada		2771	2427	875	1281	271	344	2306	165	2111	562
Total Nos. absolutos		2771	2422	876	1274	272	349	2302	171	2107	571

Projeto: PO3920
 Base: Total da amostra
 Data do campo: 21 a 23/06/2017

P.3 Vou citar alguns nomes de possíveis candidatos a presidente e gostaria que você me dissesse de cada um deles, se conhece ou não conhece. Você conhece _____: Você conhece muito bem, conhece um pouco ou conhece só de ouvir falar o nome ?
(Resposta estimulada e única, em %)

		TOTAL	SEXO		IDADE					ESCOLARIDADE			RENDА FAMILIAR MENSAL				OCUPAÇÃO PRINCIPAL	
			Mascu- lino	Femi- nino	16 a 24 anos	25 a 34 anos	35 a 44 anos	45 a 59 anos	60 anos ou mais	Funda- mental	Médio	Superior	Até 2 S.M.	Mais de 2 a 5 S.M	Mais de 5 a 10 S.M.	Mais de 10 S.M.	PEA	NÃO PEA
Ciro Gomes	CONHECE	77	80	75	50	78	86	91	86	75	74	89	72	81	85	92	79	75
	Muito bem	22	26	18	8	21	26	28	27	14	18	42	13	25	40	44	23	18
	Um pouco	26	27	24	17	27	30	30	25	21	27	30	23	30	24	32	27	23
	Só de ouvir falar	30	27	33	24	30	29	33	35	40	29	16	36	27	20	15	28	34
	NÃO CONHECE	23	20	25	50	22	14	9	14	25	26	11	28	19	15	8	21	25
Eduardo Jorge	CONHECE	34	37	32	36	36	30	32	38	32	30	48	31	34	42	58	34	35
	Muito bem	4	5	3	4	5	4	3	4	1	2	11	2	3	10	14	4	3
	Um pouco	11	14	9	13	13	10	11	8	6	11	21	7	13	18	27	12	10
	Só de ouvir falar	19	18	20	19	18	17	18	26	25	17	15	21	18	14	17	18	22
	NÃO CONHECE	66	63	68	64	64	70	68	62	68	70	52	69	66	58	42	66	65
Fernando Haddad	CONHECE	57	63	51	51	60	59	61	55	46	56	78	48	62	75	81	59	51
	Muito bem	11	13	10	6	12	13	15	9	4	9	28	5	12	26	37	13	8
	Um pouco	20	24	16	20	23	20	19	17	12	20	31	15	24	25	31	21	17
	Só de ouvir falar	26	26	26	25	24	26	28	28	30	27	19	28	26	24	13	26	27
	NÃO CONHECE	43	37	49	49	40	41	39	45	54	44	22	52	38	25	19	41	49
Geraldo Alckmin	CONHECE	87	89	84	78	90	92	89	85	81	87	95	82	90	94	96	88	82
	Muito bem	29	33	25	20	31	32	33	28	21	25	50	19	33	49	56	31	22
	Um pouco	29	32	27	31	30	31	28	26	23	33	30	27	32	26	29	29	29
	Só de ouvir falar	29	25	33	27	29	29	29	31	37	29	15	36	25	20	11	28	31
	NÃO CONHECE	13	11	16	22	10	8	11	15	19	13	5	18	10	6	4	12	18
Jair Bolsonaro	CONHECE	63	70	57	74	67	61	57	54	42	67	88	48	71	85	88	66	58
	Muito bem	21	27	16	28	25	24	15	13	5	21	46	10	25	44	50	24	14
	Um pouco	18	21	15	23	20	14	17	12	8	21	27	12	22	22	26	18	17
	Só de ouvir falar	24	22	26	23	22	23	25	29	29	25	16	26	24	20	12	23	27
	NÃO CONHECE	37	30	43	26	33	39	43	46	58	33	12	52	29	15	12	34	42
João Doria	CONHECE	59	67	52	53	61	60	63	60	47	58	82	47	65	80	87	61	55
	Muito bem	14	18	11	13	17	15	13	12	6	11	34	7	16	31	36	16	11
	Um pouco	22	25	19	20	25	22	23	19	13	23	34	12	29	31	36	23	18
	Só de ouvir falar	23	24	23	20	19	23	27	30	28	24	14	27	20	18	14	22	26
	NÃO CONHECE	41	33	48	47	39	40	37	40	53	42	18	53	35	20	13	39	45
Luciana Genro	CONHECE	41	44	37	39	41	41	42	38	30	37	65	32	45	52	66	42	37
	Muito bem	8	10	6	7	10	10	7	5	2	5	23	3	9	20	26	9	6
	Um pouco	13	15	12	14	12	11	16	13	7	12	26	9	16	17	27	14	11
	Só de ouvir falar	19	19	20	18	19	20	19	21	21	20	16	20	21	14	13	19	20
	NÃO CONHECE	59	56	63	61	59	59	58	62	70	63	35	68	55	48	34	58	63

Projeto: PO3920

Base: Total da amostra

Data do campo: 21 a 23/06/2017

P.3 Vou citar alguns nomes de possíveis candidatos a presidente e gostaria que você me dissesse de cada um deles, se conhece ou não conhece. Você conhece _____: Você conhece muito bem, conhece um pouco ou conhece só de ouvir falar o nome ?
(Resposta estimulada e única, em %)

		TOTAL	SEXO		IDADE					ESCOLARIDADE			RENDAMENTO FAMILIAR MENSAL				OCUPAÇÃO PRINCIPAL	
			Mascu- lino	Femi- nino	16 a 24 anos	25 a 34 anos	35 a 44 anos	45 a 59 anos	60 anos ou mais	Funda- mental	Médio	Super- rior	Até 2 S.M.	Mais de 2 a 5 S.M	Mais de 5 a 10 S.M.	Mais de 10 S.M.	PEA	NÃO PEA
Lula	CONHECE	99	99	99	100	99	99	99	98	99	99	100	99	99	99	100	99	99
	Muito bem	70	74	66	65	72	72	72	65	64	67	83	62	75	80	84	72	64
	Um pouco	19	16	21	27	16	17	16	17	19	22	12	23	16	11	14	19	19
	Só de ouvir falar	11	9	13	8	12	9	10	16	16	10	5	14	9	8	2	9	16
	NÃO CONHECE	1	1	1		1	1	1	2	1	1	0	1	1	1		1	1
Marina Silva	CONHECE	94	93	94	93	94	93	93	94	91	93	98	91	96	96	93	94	93
	Muito bem	31	34	28	27	34	33	30	31	21	30	51	23	34	46	54	32	28
	Um pouco	35	36	34	41	35	34	33	28	30	38	36	34	38	33	25	35	33
	Só de ouvir falar	28	23	32	24	25	27	29	35	41	25	11	34	23	18	14	26	32
	NÃO CONHECE	6	7	6	7	6	7	7	6	9	7	2	9	4	4	7	6	7
Ronaldo Caiado	CONHECE	39	45	33	26	32	36	51	54	39	32	54	32	41	51	69	39	40
	Muito bem	6	9	4	2	4	7	10	11	4	4	14	4	6	16	24	7	5
	Um pouco	12	15	9	9	10	11	15	14	8	10	21	8	14	14	28	12	11
	Só de ouvir falar	21	21	20	15	18	18	26	28	26	17	18	20	21	21	17	19	24
	NÃO CONHECE	61	55	67	74	68	64	49	46	61	68	46	68	59	49	31	61	60
Joaquim Barbosa	CONHECE	61	70	53	58	60	62	63	63	50	57	86	50	66	81	87	62	58
	Muito bem	20	25	15	14	21	21	21	21	10	15	44	8	24	41	48	22	14
	Um pouco	18	21	16	19	17	19	20	16	13	18	27	15	20	22	25	18	19
	Só de ouvir falar	23	24	22	24	21	22	22	26	28	23	14	27	21	17	13	22	26
	NÃO CONHECE	39	30	47	42	40	38	37	37	50	43	14	50	34	19	13	38	42
Sérgio Moro	CONHECE	79	83	76	77	81	79	83	75	67	81	95	71	85	92	95	81	74
	Muito bem	28	32	24	23	31	30	30	23	14	26	54	17	32	48	58	30	22
	Um pouco	21	22	20	26	23	19	21	15	14	24	25	18	24	26	21	22	19
	Só de ouvir falar	30	29	32	28	27	30	31	37	39	30	16	36	29	18	16	29	33
	NÃO CONHECE	21	17	24	23	19	21	17	25	33	19	5	29	15	8	5	19	26

Total em %		100	100	100	100	100	100	100	100	100	100	100	100	100	100	100	100	100
Base ponderada		2771	1338	1433	599	630	534	597	410	927	1256	588	1181	1083	308	95	1990	781
Total Nos. absolutos		2771	1497	1274	649	586	599	523	414	917	1274	580	1173	1087	312	93	2006	765

Projeto: PO3920
Base: Total da amostra
Data do campo: 21 a 23/06/2017

P.3 Vou citar alguns nomes de possíveis candidatos a presidente e gostaria que você me dissesse de cada um deles, se conhece ou não conhece. Você conhece _____: Você conhece muito bem, conhece um pouco ou conhece só de ouvir falar o nome ?
(Resposta estimulada e única, em %)

		TOTAL	REGIÃO					NATUREZA DO MUNICÍPIO		PORTE DO MUNICÍPIO			
								Total Região Metropolitana (Capital + Outros da RM)	Interior	Até 50 mil habitantes	Mais de 50 a 200 mil	Mais de 200 a 500 mil	Mais de 500 mil habitantes
Ciro Gomes	CONHECE	77	77	80	79	74	72	78	77	74	78	78	79
	Muito bem	22	24	23	22	15	10	26	18	14	19	28	27
	Um pouco	26	25	27	25	30	24	26	26	23	29	25	27
	Só de ouvir falar	30	27	30	32	29	38	26	33	37	30	25	25
	NÃO CONHECE	23	23	20	21	26	28	22	23	26	22	22	21
Eduardo Jorge	CONHECE	34	35	36	31	37	35	34	34	33	31	38	36
	Muito bem	4	4	5	2	5	1	5	3	2	2	6	6
	Um pouco	11	12	14	10	11	8	12	11	9	10	15	13
	Só de ouvir falar	19	19	17	19	21	26	17	21	22	19	17	17
	NÃO CONHECE	66	65	64	69	63	65	66	66	67	69	62	64
Fernando Haddad	CONHECE	57	68	59	44	43	48	61	55	48	59	61	62
	Muito bem	11	18	12	4	4	3	16	8	4	8	15	18
	Um pouco	20	25	20	14	15	14	22	18	14	20	24	23
	Só de ouvir falar	26	25	27	25	24	31	22	29	30	30	22	21
	NÃO CONHECE	43	32	41	56	57	52	39	45	52	41	39	38
Geraldo Alckmin	CONHECE	87	91	88	81	82	81	87	86	85	85	91	86
	Muito bem	29	42	27	16	17	15	32	26	20	26	38	34
	Um pouco	29	30	29	27	29	28	30	28	28	31	28	30
	Só de ouvir falar	29	20	32	38	35	39	25	32	38	28	25	23
	NÃO CONHECE	13	9	12	19	18	19	13	14	15	15	9	14
Jair Bolsonaro	CONHECE	63	68	72	52	66	54	67	61	55	61	72	68
	Muito bem	21	26	27	13	20	12	26	18	14	19	28	27
	Um pouco	18	19	21	14	17	17	18	17	16	17	21	19
	Só de ouvir falar	24	23	24	25	29	26	23	25	26	26	23	22
	NÃO CONHECE	37	32	28	48	34	46	33	39	45	39	28	32
João Doria	CONHECE	59	70	59	48	51	47	64	56	52	56	62	67
	Muito bem	14	21	14	8	7	4	18	11	8	12	17	20
	Um pouco	22	26	22	16	19	15	26	19	16	18	24	28
	Só de ouvir falar	23	23	22	23	25	28	20	26	28	26	22	18
	NÃO CONHECE	41	30	41	52	49	53	36	44	48	44	38	33
Luciana Genro	CONHECE	41	39	62	33	36	37	43	39	36	38	47	43
	Muito bem	8	8	19	4	2	4	10	7	5	5	14	9
	Um pouco	13	13	22	11	11	7	15	12	10	12	16	16
	Só de ouvir falar	19	18	21	18	23	26	19	20	21	20	17	18
	NÃO CONHECE	59	61	38	67	64	63	57	61	64	62	53	57

Projeto: PO3920

Base: Total da amostra

Data do campo: 21 a 23/06/2017

P.3 Vou citar alguns nomes de possíveis candidatos a presidente e gostaria que você me dissesse de cada um deles,
se conhece ou não conhece. Você conhece _____: Você conhece muito bem, conhece um pouco ou conhece só de ouvir falar o nome ?
(Resposta estimulada e única, em %)

		TOTAL	REGIÃO					NATUREZA DO MUNICÍPIO		PORTE DO MUNICÍPIO			
			Sudeste	Sul	Nordeste	Centro Oeste	Norte	Total Região Metropolitana (Capital + Outros da RM)	Interior	Até 50 mil habitantes	Mais de 50 a 200 mil	Mais de 200 a 500 mil	Mais de 500 mil habitantes
Lula	CONHECE	99	99	100	99	98	99	99	99	99	99	100	99
	Muito bem	70	73	73	64	68	66	72	68	62	70	76	72
	Um pouco	19	19	16	20	17	21	19	18	19	19	15	20
	Só de ouvir falar	11	8	11	15	13	12	8	13	17	10	8	8
	NÃO CONHECE	1	1		1	2	1	1	1	1	1	0	1
Marina Silva	CONHECE	94	93	95	94	93	93	94	93	91	94	95	94
	Muito bem	31	35	33	26	23	29	35	28	24	29	37	36
	Um pouco	35	34	39	33	37	38	36	34	32	36	34	37
	Só de ouvir falar	28	24	23	35	33	26	23	31	35	29	24	22
	NÃO CONHECE	6	7	5	6	7	7	6	7	9	6	5	6
Ronaldo Caiado	CONHECE	39	38	45	32	61	34	37	40	39	37	45	37
	Muito bem	6	7	7	4	16	2	7	6	5	5	9	7
	Um pouco	12	12	16	9	18	7	13	11	9	10	16	14
	Só de ouvir falar	21	19	22	19	27	25	17	23	24	23	20	16
	NÃO CONHECE	61	62	55	68	39	66	63	60	61	63	55	63
Joaquim Barbosa	CONHECE	61	64	66	54	61	57	61	61	57	60	62	64
	Muito bem	20	24	22	14	16	11	23	18	12	17	25	25
	Um pouco	18	19	21	16	18	18	19	18	16	17	19	21
	Só de ouvir falar	23	21	23	24	27	29	19	26	30	25	18	18
	NÃO CONHECE	39	36	34	46	39	43	39	39	43	40	38	36
Sérgio Moro	CONHECE	79	80	91	73	83	76	81	78	75	80	83	82
	Muito bem	28	33	38	16	28	21	31	26	19	26	36	33
	Um pouco	21	21	24	20	22	20	25	19	18	22	21	24
	Só de ouvir falar	30	25	29	37	33	35	26	33	37	32	26	25
	NÃO CONHECE	21	20	9	27	17	24	19	22	25	20	17	18

Total em %		100	100	100	100	100	100	100	100	100	100	100	100
Base ponderada		2771	1201	408	738	209	214	1182	1589	824	597	446	904
Total Nos. absolutos		2771	1101	368	682	311	309	1173	1598	832	607	433	899

Projeto: PO3920

Base: Total da amostra

Data do campo: 21 a 23/06/2017

P.3 Vou citar alguns nomes de possíveis candidatos a presidente e gostaria que você me dissesse de cada um deles, se conhece ou não conhece. Você conhece _____: Você conhece muito bem, conhece um pouco ou conhece só de ouvir falar o nome ?
(Resposta estimulada e única, em %)

		TOTAL	PARTIDO DE PREFERENCIA						
			PT	PSDB	PMDB	PSOL	PV	Outro partido	Nenhum/ não tem
Ciro Gomes	CONHECE	77	77	81	81	89	89	77	77
	Muito bem	22	19	28	18	46	26	26	21
	Um pouco	26	25	30	28	22	47	21	26
	Só de ouvir falar	30	32	23	34	20	16	30	30
	NÃO CONHECE	23	23	19	19	11	11	23	23
Eduardo Jorge	CONHECE	34	32	41	25	64	54	33	34
	Muito bem	4	2	5	1	29	15	5	3
	Um pouco	11	8	19	8	13	18	11	12
	Só de ouvir falar	19	21	17	16	22	21	16	19
	NÃO CONHECE	66	68	59	75	36	46	67	66
Fernando Haddad	CONHECE	57	51	78	46	79	81	57	57
	Muito bem	11	10	20	5	36	11	11	11
	Um pouco	20	16	30	14	22	42	22	20
	Só de ouvir falar	26	25	28	27	20	28	24	26
	NÃO CONHECE	43	49	22	54	21	19	43	43
Geraldo Alckmin	CONHECE	87	86	93	87	96	100	86	86
	Muito bem	29	22	48	26	59	53	36	27
	Um pouco	29	31	27	36	21	38	27	29
	Só de ouvir falar	29	34	17	24	16	9	23	30
	NÃO CONHECE	13	14	7	13	4		14	14
Jair Bolsonaro	CONHECE	63	56	68	52	86	86	58	66
	Muito bem	21	12	28	12	55	33	23	23
	Um pouco	18	15	21	14	11	19	14	19
	Só de ouvir falar	24	29	19	26	20	33	20	24
	NÃO CONHECE	37	44	32	48	14	14	42	34
João Doria	CONHECE	59	53	75	44	70	85	57	61
	Muito bem	14	8	27	6	33	20	15	15
	Um pouco	22	20	25	18	21	42	18	23
	Só de ouvir falar	23	26	22	20	16	23	24	23
	NÃO CONHECE	41	47	25	56	30	15	43	39
Luciana Genro	CONHECE	41	36	47	33	77	56	35	42
	Muito bem	8	6	9	3	57	7	9	8
	Um pouco	13	11	18	13	17	25	10	14
	Só de ouvir falar	19	20	20	17	3	25	16	20
	NÃO CONHECE	59	64	53	67	23	44	65	58

Projeto: PO3920

Base: Total da amostra

Data do campo: 21 a 23/06/2017

P.3 Vou citar alguns nomes de possíveis candidatos a presidente e gostaria que você me dissesse de cada um deles, se conhece ou não conhece. Você conhece _____: Você conhece muito bem, conhece um pouco ou conhece só de ouvir falar o nome ?
(Resposta estimulada e única, em %)

		TOTAL	PARTIDO DE PREFERENCIA						
			PT	PSDB	PMDB	PSOL	PV	Outro partido	Nenhum/ não tem
Lula	CONHECE	99	100	99	100	100	100	99	99
	Muito bem	70	76	75	64	94	78	72	67
	Um pouco	19	17	15	21	4	17	17	20
	Só de ouvir falar	11	7	9	15	3	5	11	12
	NÃO CONHECE	1	0	1				1	1
Marina Silva	CONHECE	94	94	95	92	100	100	94	93
	Muito bem	31	25	41	27	61	58	37	30
	Um pouco	35	35	38	38	27	38	27	36
	Só de ouvir falar	28	34	16	26	12	4	29	27
	NÃO CONHECE	6	6	5	8			6	7
Ronaldo Caiado	CONHECE	39	35	51	40	55	59	39	38
	Muito bem	6	4	14	5	12	8	10	6
	Um pouco	12	9	22	13	29	19	12	11
	Só de ouvir falar	21	22	16	22	13	33	18	21
	NÃO CONHECE	61	65	49	60	45	41	61	62
Joaquim Barbosa	CONHECE	61	55	66	53	79	79	57	63
	Muito bem	20	12	29	13	44	26	20	21
	Um pouco	18	15	21	19	20	38	14	19
	Só de ouvir falar	23	28	16	22	15	15	22	22
	NÃO CONHECE	39	45	34	47	21	21	43	37
Sérgio Moro	CONHECE	79	75	84	74	95	94	75	81
	Muito bem	28	17	40	22	45	44	27	30
	Um pouco	21	19	18	27	31	39	17	22
	Só de ouvir falar	30	39	26	25	19	11	31	29
	NÃO CONHECE	21	25	16	26	5	6	25	19

Total em %		100	100	100	100	100	100	100	100
Base ponderada		2771	498	147	134	35	31	280	1647
Total Nos. absolutos		2771	505	156	136	34	31	276	1633

Projeto: PO3920
Base: Total da amostra
Data do campo: 21 a 23/06/2017

P.3 Vou citar alguns nomes de possíveis candidatos a presidente e gostaria que você me dissesse de cada um deles, se conhece ou não conhece. Você conhece _____: Você conhece muito bem, conhece um pouco ou conhece só de ouvir falar o nome ?
(Resposta estimulada e única, em %)

		TOTAL	SITUAÇÃO A									
			Lula (PT)	Jair Bolsonaro (PSC)	Marina Silva (REDE)	Geraldo Alckmin (PSDB)	Ciro Gomes (PDT)	Luciana Genro (PSOL)	Eduardo Jorge (PV)	Ronaldo Caiado (DEM)	Em branco/ nulo/ nenhum	Não sabe
Ciro Gomes	CONHECE	77	73	78	72	79	98	78	68	87	84	60
	Muito bem	22	15	25	18	21	55	24	16	32	23	10
	Um pouco	26	25	30	27	26	26	18	20	21	27	10
	Só de ouvir falar	30	33	23	27	31	16	36	32	34	34	41
	NÃO CONHECE	23	27	22	28	21	2	22	32	13	16	40
Eduardo Jorge	CONHECE	34	32	41	30	26	39	50	71	49	32	30
	Muito bem	4	2	4	3	4	5	14	29	3	4	1
	Um pouco	11	9	17	12	11	14	16	18	9	10	3
	Só de ouvir falar	19	21	21	15	11	19	20	24	37	18	26
	NÃO CONHECE	66	68	59	70	74	61	50	29	51	68	70
Fernando Haddad	CONHECE	57	45	69	56	68	65	73	59	85	58	37
	Muito bem	11	8	12	9	18	15	20	14	20	12	1
	Um pouco	20	13	33	17	22	24	21	24	20	22	10
	Só de ouvir falar	26	24	25	30	27	26	32	21	45	24	26
	NÃO CONHECE	43	55	31	44	32	35	27	41	15	42	63
Geraldo Alckmin	CONHECE	87	82	91	86	98	90	83	64	94	88	76
	Muito bem	29	16	38	27	55	36	40	25	40	29	10
	Um pouco	29	29	32	28	31	31	24	21	19	30	18
	Só de ouvir falar	29	37	20	32	12	24	20	17	36	29	48
	NÃO CONHECE	13	18	9	14	2	10	17	36	6	12	24
Jair Bolsonaro	CONHECE	63	49	98	58	50	63	71	69	67	67	37
	Muito bem	21	10	57	12	12	24	39	31	21	17	6
	Um pouco	18	12	28	18	15	19	16	13	16	21	5
	Só de ouvir falar	24	27	13	28	22	20	16	26	30	29	26
	NÃO CONHECE	37	51	2	42	50	37	29	31	33	33	63
João Doria	CONHECE	59	46	76	56	68	66	69	66	77	63	29
	Muito bem	14	6	26	11	18	18	23	22	24	15	5
	Um pouco	22	16	28	21	26	25	26	21	18	25	8
	Só de ouvir falar	23	24	21	25	23	23	19	22	36	24	15
	NÃO CONHECE	41	54	24	44	32	34	31	34	23	37	71
Luciana Genro	CONHECE	41	32	50	40	31	48	74	54	56	42	38
	Muito bem	8	5	10	4	7	10	52	14	14	7	
	Um pouco	13	9	17	14	12	16	11	23	13	15	8
	Só de ouvir falar	19	18	22	22	12	21	11	17	28	20	30
	NÃO CONHECE	59	68	50	60	69	52	26	46	44	58	62

Projeto: PO3920

Base: Total da amostra

Data do campo: 21 a 23/06/2017

P.3 Vou citar alguns nomes de possíveis candidatos a presidente e gostaria que você me dissesse de cada um deles, se conhece ou não conhece. Você conhece _____: Você conhece muito bem, conhece um pouco ou conhece só de ouvir falar o nome ?
(Resposta estimulada e única, em %)

		TOTAL	SITUAÇÃO A									
			Lula (PT)	Jair Bolsonaro (PSC)	Marina Silva (REDE)	Geraldo Alckmin (PSDB)	Ciro Gomes (PDT)	Luciana Genro (PSOL)	Eduardo Jorge (PV)	Ronaldo Caiado (DEM)	Em branco/ nulo/ nenhum	Não sabe
Lula	CONHECE	99	100	99	100	100	98	98	98	98	98	97
	Muito bem	70	73	75	68	71	78	73	59	62	61	52
	Um pouco	19	18	16	22	19	10	15	24	12	21	27
	Só de ouvir falar	11	9	9	10	10	10	10	15	24	16	18
	NÃO CONHECE	1		1	0	0	2	2	2	2	2	3
Marina Silva	CONHECE	94	92	96	99	93	96	90	80	96	91	88
	Muito bem	31	22	36	48	32	37	40	29	33	26	13
	Um pouco	35	34	40	38	36	30	29	30	29	33	29
	Só de ouvir falar	28	36	20	13	25	28	21	21	34	32	45
	NÃO CONHECE	6	8	4	1	7	4	10	20	4	9	12
Ronaldo Caiado	CONHECE	39	34	48	33	35	45	33	44	92	41	26
	Muito bem	6	4	10	3	7	10	6	5	44	7	3
	Um pouco	12	8	17	11	13	18	7	8	24	12	5
	Só de ouvir falar	21	22	21	19	15	18	19	31	23	22	18
	NÃO CONHECE	61	66	52	67	65	55	67	56	8	59	74
Joaquim Barbosa	CONHECE	61	52	76	56	51	73	67	65	71	66	50
	Muito bem	20	11	29	16	17	30	25	16	29	27	11
	Um pouco	18	14	26	19	17	24	22	26	19	17	9
	Só de ouvir falar	23	28	20	20	17	19	20	24	23	22	30
	NÃO CONHECE	39	48	24	44	49	27	33	35	29	34	50
Sérgio Moro	CONHECE	79	73	92	80	71	86	82	66	88	83	62
	Muito bem	28	15	45	29	29	37	33	20	40	31	11
	Um pouco	21	18	27	21	17	28	21	21	13	23	17
	Só de ouvir falar	30	40	20	30	26	21	28	26	34	29	34
	NÃO CONHECE	21	27	8	20	29	14	18	34	12	17	38

Total em %		100	100	100	100	100	100	100	100	100	100	100
Base ponderada		2771	823	445	419	213	140	64	51	47	510	59
Total Nos. absolutos		2771	834	471	410	204	138	61	51	53	491	58

Projeto: PO3920
Base: Total da amostra
Data do campo: 21 a 23/06/2017

P.3 Vou citar alguns nomes de possíveis candidatos a presidente e gostaria que você me dissesse de cada um deles, se conhece ou não conhece. Você conhece _____: Você conhece muito bem, conhece um pouco ou conhece só de ouvir falar o nome ?
(Resposta estimulada e única, em %)

		TOTAL	SITUAÇÃO B									
			Lula (PT)	Marina Silva (REDE)	Jair Bolsonaro (PSC)	João Doria (PSDB)	Ciro Gomes (PDT)	Luciana Genro (PSOL)	Eduardo Jorge (PV)	Ronaldo Caiado (DEM)	Em branco/ nulo/ nenhum	Não sabe
Ciro Gomes	CONHECE	77	74	72	76	83	95	77	73	85	82	69
	Muito bem	22	15	17	23	32	49	24	19	29	21	11
	Um pouco	26	26	26	29	30	27	17	20	20	24	17
	Só de ouvir falar	30	33	30	24	21	19	36	34	36	36	41
	NÃO CONHECE	23	26	28	24	17	5	23	27	15	18	31
Eduardo Jorge	CONHECE	34	31	27	40	36	42	54	74	43	31	32
	Muito bem	4	2	2	4	4	4	19	25	7	4	1
	Um pouco	11	8	11	16	16	17	18	20	9	9	4
	Só de ouvir falar	19	20	13	21	16	21	17	29	28	19	27
	NÃO CONHECE	66	69	73	60	64	58	46	26	57	69	68
Fernando Haddad	CONHECE	57	46	54	68	84	62	68	57	70	53	39
	Muito bem	11	8	8	12	23	15	21	16	11	9	1
	Um pouco	20	13	17	30	33	20	18	16	21	19	15
	Só de ouvir falar	26	25	29	25	27	27	28	26	38	24	22
	NÃO CONHECE	43	54	46	32	16	38	32	43	30	47	61
Geraldo Alckmin	CONHECE	87	82	85	90	97	90	91	71	89	87	79
	Muito bem	29	16	30	37	51	36	41	28	38	26	8
	Um pouco	29	30	26	32	32	31	27	21	18	29	17
	Só de ouvir falar	29	36	30	21	14	23	23	22	33	32	53
	NÃO CONHECE	13	18	15	10	3	10	9	29	11	13	21
Jair Bolsonaro	CONHECE	63	49	53	99	78	62	70	55	61	62	36
	Muito bem	21	11	9	55	31	21	33	29	11	15	5
	Um pouco	18	12	17	29	23	19	19	6	20	19	3
	Só de ouvir falar	24	27	26	15	24	22	18	20	30	28	28
	NÃO CONHECE	37	51	47	1	22	38	30	45	39	38	64
João Doria	CONHECE	59	46	52	72	96	64	74	63	64	57	28
	Muito bem	14	6	8	20	47	12	20	19	11	10	1
	Um pouco	22	16	18	30	35	25	23	22	17	21	7
	Só de ouvir falar	23	24	25	22	14	26	31	21	36	25	19
	NÃO CONHECE	41	54	48	28	4	36	26	37	36	43	72
Luciana Genro	CONHECE	41	32	37	48	53	45	78	52	52	37	36
	Muito bem	8	6	4	10	12	11	47	12	6	6	
	Um pouco	13	9	12	17	20	14	13	25	19	12	13
	Só de ouvir falar	19	17	21	21	21	21	18	15	27	19	23
	NÃO CONHECE	59	68	63	52	47	55	22	48	48	63	64

Projeto: PO3920

Base: Total da amostra

Data do campo: 21 a 23/06/2017

P.3 Vou citar alguns nomes de possíveis candidatos a presidente e gostaria que você me dissesse de cada um deles, se conhece ou não conhece. Você conhece _____: Você conhece muito bem, conhece um pouco ou conhece só de ouvir falar o nome ?
(Resposta estimulada e única, em %)

		TOTAL	SITUAÇÃO B									
			Lula (PT)	Marina Silva (REDE)	Jair Bolsonaro (PSC)	João Doria (PSDB)	Ciro Gomes (PDT)	Luciana Genro (PSOL)	Eduardo Jorge (PV)	Ronaldo Caiado (DEM)	Em branco/ nulo/ nenhum	Não sabe
Lula	CONHECE	99	100	100	99	100	98	100	98	100	98	97
	Muito bem	70	73	66	75	79	72	68	61	62	59	54
	Um pouco	19	18	24	16	14	14	19	18	12	20	27
	Só de ouvir falar	11	9	9	8	6	12	13	19	27	18	17
	NÃO CONHECE	1	0	0	1	0	2		2		2	3
Marina Silva	CONHECE	94	92	98	95	96	96	89	85	97	90	91
	Muito bem	31	22	48	34	40	30	36	42	24	26	11
	Um pouco	35	34	37	42	36	36	24	18	35	31	32
	Só de ouvir falar	28	36	14	20	20	30	30	25	38	33	48
	NÃO CONHECE	6	8	2	5	4	4	11	15	3	10	9
Ronaldo Caiado	CONHECE	39	33	31	47	47	48	37	42	87	38	27
	Muito bem	6	4	3	10	10	8	6	4	37	6	1
	Um pouco	12	7	10	17	15	16	13	12	30	12	4
	Só de ouvir falar	21	21	18	20	22	24	17	26	19	20	21
	NÃO CONHECE	61	67	69	53	53	52	63	58	13	62	73
Joaquim Barbosa	CONHECE	61	52	52	75	77	72	61	67	61	61	52
	Muito bem	20	11	14	26	36	28	15	15	20	24	12
	Um pouco	18	14	16	27	22	22	29	22	19	15	19
	Só de ouvir falar	23	26	21	21	19	22	17	30	22	22	22
	NÃO CONHECE	39	48	48	25	23	28	39	33	39	39	48
Sérgio Moro	CONHECE	79	73	76	91	92	83	68	72	84	80	65
	Muito bem	28	15	25	43	44	35	36	18	34	29	16
	Um pouco	21	18	19	27	26	22	13	28	6	22	20
	Só de ouvir falar	30	39	31	21	22	26	19	25	43	29	30
	NÃO CONHECE	21	27	24	9	8	17	32	28	16	20	35

Total em %		100	100	100	100	100	100	100	100	100	100	100
Base ponderada		2771	825	425	414	278	163	61	51	43	453	58
Total Nos. absolutos		2771	830	417	444	269	161	56	50	49	437	58

Projeto: PO3920
Base: Total da amostra
Data do campo: 21 a 23/06/2017

P.3 Vou citar alguns nomes de possíveis candidatos a presidente e gostaria que você me dissesse de cada um deles, se conhece ou não conhece. Você conhece _____: Você conhece muito bem, conhece um pouco ou conhece só de ouvir falar o nome ?
(Resposta estimulada e única, em %)

		TOTAL	SITUAÇÃO F									
			Marina Silva (REDE)	Jair Bolsonaro (PSC)	Joaquim Barbosa (Sem partido)	Geraldo Alckmin (PSDB)	Luciana Genro (PSOL)	Fernando Haddad (PT)	Eduardo Jorge (PV)	Ronaldo Caiado (DEM)	Em branco/ nulo/ nenhum	Não sabe
Ciro Gomes	CONHECE	77	70	76	89	76	79	76	76	79	81	64
	Muito bem	22	14	25	35	16	25	33	16	30	20	16
	Um pouco	26	26	27	34	30	17	12	19	20	24	13
	Só de ouvir falar	30	30	24	20	30	36	31	41	29	36	36
	NÃO CONHECE	23	30	24	11	24	21	24	24	21	19	36
Eduardo Jorge	CONHECE	34	29	40	39	28	54	44	79	47	27	31
	Muito bem	4	2	4	4	3	14	6	21	5	3	1
	Um pouco	11	9	15	16	10	19	19	26	10	8	2
	Só de ouvir falar	19	18	22	19	16	21	19	32	32	17	28
	NÃO CONHECE	66	71	60	61	72	46	56	21	53	73	69
Fernando Haddad	CONHECE	57	46	69	71	60	71	77	59	66	48	39
	Muito bem	11	6	11	17	11	21	38	14	19	9	3
	Um pouco	20	13	33	27	21	21	13	18	16	16	11
	Só de ouvir falar	26	28	24	27	27	29	26	27	32	24	25
	NÃO CONHECE	43	54	31	29	40	29	23	41	34	52	61
Geraldo Alckmin	CONHECE	87	81	91	93	96	86	89	64	80	84	81
	Muito bem	29	19	36	40	47	38	42	18	34	19	12
	Um pouco	29	30	31	32	32	20	20	23	20	28	22
	Só de ouvir falar	29	32	23	21	17	28	27	22	27	37	47
	NÃO CONHECE	13	19	9	7	4	14	11	36	20	16	19
Jair Bolsonaro	CONHECE	63	48	99	77	46	75	63	65	67	54	37
	Muito bem	21	8	54	27	8	39	34	24	19	12	5
	Um pouco	18	13	29	26	13	16	7	11	16	16	6
	Só de ouvir falar	24	26	16	25	25	20	22	30	32	27	26
	NÃO CONHECE	37	52	1	23	54	25	37	35	33	46	63
João Doria	CONHECE	59	46	74	79	59	69	66	57	64	52	36
	Muito bem	14	7	23	23	14	22	22	20	22	9	3
	Um pouco	22	16	28	34	20	25	22	13	13	19	9
	Só de ouvir falar	23	24	23	22	24	22	21	25	29	24	23
	NÃO CONHECE	41	54	26	21	41	31	34	43	36	48	64
Luciana Genro	CONHECE	41	33	48	49	28	83	55	58	55	33	40
	Muito bem	8	3	9	7	4	48	26	7	12	6	5
	Um pouco	13	10	17	19	9	19	15	28	15	11	8
	Só de ouvir falar	19	20	22	23	14	16	14	23	28	17	27
	NÃO CONHECE	59	67	52	51	72	17	45	42	45	67	60

Projeto: PO3920

Base: Total da amostra

Data do campo: 21 a 23/06/2017

P.3 Vou citar alguns nomes de possíveis candidatos a presidente e gostaria que você me dissesse de cada um deles, se conhece ou não conhece. Você conhece _____: Você conhece muito bem, conhece um pouco ou conhece só de ouvir falar o nome ?
(Resposta estimulada e única, em %)

		TOTAL	SITUAÇÃO F									
			Marina Silva (REDE)	Jair Bolsonaro (PSC)	Joaquim Barbosa (Sem partido)	Geraldo Alckmin (PSDB)	Luciana Genro (PSOL)	Fernando Haddad (PT)	Eduardo Jorge (PV)	Ronaldo Caiado (DEM)	Em branco/ nulo/ nenhum	Não sabe
Lula	CONHECE	99	99	99	100	99	99	100	98	100	99	98
	Muito bem	70	66	75	78	71	79	69	63	62	65	62
	Um pouco	19	21	15	16	19	11	20	22	17	20	23
	Só de ouvir falar	11	12	9	5	9	9	11	13	21	14	13
	NÃO CONHECE	1	1	1	0	1	1		2		1	2
Marina Silva	CONHECE	94	99	94	96	91	93	95	82	94	90	84
	Muito bem	31	40	34	40	23	44	35	20	25	21	10
	Um pouco	35	39	38	36	38	21	29	33	36	30	29
	Só de ouvir falar	28	19	22	20	30	28	31	30	32	38	45
	NÃO CONHECE	6	1	6	4	9	7	5	18	6	10	16
Ronaldo Caiado	CONHECE	39	31	46	47	35	40	45	53	81	34	36
	Muito bem	6	3	9	7	5	8	17	3	35	5	3
	Um pouco	12	8	17	17	11	14	9	13	30	9	9
	Só de ouvir falar	21	21	19	23	19	17	19	36	16	20	24
	NÃO CONHECE	61	69	54	53	65	60	55	47	19	66	64
Joaquim Barbosa	CONHECE	61	46	73	97	45	73	63	63	70	53	44
	Muito bem	20	9	24	53	10	26	29	12	25	13	10
	Um pouco	18	13	25	29	15	20	17	25	20	14	7
	Só de ouvir falar	23	24	24	15	20	27	17	26	25	26	27
	NÃO CONHECE	39	54	27	3	55	27	37	37	30	47	56
Sérgio Moro	CONHECE	79	73	90	93	68	87	70	75	80	77	68
	Muito bem	28	19	42	49	19	38	27	15	32	20	16
	Um pouco	21	20	24	25	19	19	20	30	15	20	22
	Só de ouvir falar	30	35	24	20	29	30	23	30	34	37	30
	NÃO CONHECE	21	27	10	7	32	13	30	25	20	23	32

Total em %		100	100	100	100	100	100	100	100	100	100	100
Base ponderada		2771	623	452	369	271	99	73	54	48	705	78
Total Nos. absolutos		2771	625	479	362	265	94	75	54	56	684	77

Projeto: PO3920

Base: Total da amostra

Data do campo: 21 a 23/06/2017

P.3 Vou citar alguns nomes de possíveis candidatos a presidente e gostaria que você me dissesse de cada um deles, se conhece ou não conhece. Você conhece _____: Você conhece muito bem, conhece um pouco ou conhece só de ouvir falar o nome ?
(Resposta estimulada e única, em %)

		TOTAL	SITUAÇÃO H					
			Marina Silva (REDE)	Jair Bolsonaro (PSC)	João Doria (PSDB)	Ciro Gomes (PDT)	Em branco/ nulo/ nenhum	Não sabe
Ciro Gomes	CONHECE	77	69	75	80	96	80	63
	Muito bem	22	13	22	27	43	18	8
	Um pouco	26	25	27	29	29	24	7
	Só de ouvir falar	30	30	26	24	23	37	48
	NÃO CONHECE	23	31	25	20	4	20	37
Eduardo Jorge	CONHECE	34	31	40	38	41	28	38
	Muito bem	4	3	3	5	4	4	1
	Um pouco	11	11	15	15	13	8	7
	Só de ouvir falar	19	17	21	19	24	16	30
	NÃO CONHECE	66	69	60	62	59	72	62
Fernando Haddad	CONHECE	57	49	65	80	61	49	30
	Muito bem	11	7	12	21	16	9	1
	Um pouco	20	15	29	29	18	17	8
	Só de ouvir falar	26	26	24	30	27	24	21
	NÃO CONHECE	43	51	35	20	39	51	70
Geraldo Alckmin	CONHECE	87	83	89	95	86	86	74
	Muito bem	29	23	35	46	30	22	10
	Um pouco	29	30	29	31	29	28	18
	Só de ouvir falar	29	30	25	18	27	36	45
	NÃO CONHECE	13	17	11	5	14	14	26
Jair Bolsonaro	CONHECE	63	51	95	72	57	56	33
	Muito bem	21	10	51	25	18	14	6
	Um pouco	18	14	26	23	15	16	5
	Só de ouvir falar	24	27	18	25	24	26	22
	NÃO CONHECE	37	49	5	28	43	44	67
João Doria	CONHECE	59	47	68	93	57	53	23
	Muito bem	14	8	18	38	12	8	1
	Um pouco	22	16	27	36	20	19	2
	Só de ouvir falar	23	23	23	19	26	26	20
	NÃO CONHECE	41	53	32	7	43	47	77
Luciana Genro	CONHECE	41	36	47	50	45	34	37
	Muito bem	8	6	9	11	10	6	3
	Um pouco	13	12	16	17	14	11	6
	Só de ouvir falar	19	18	22	22	20	16	28
	NÃO CONHECE	59	64	53	50	55	66	63

Projeto: PO3920

Base: Total da amostra

Data do campo: 21 a 23/06/2017

P.3 Vou citar alguns nomes de possíveis candidatos a presidente e gostaria que você me dissesse de cada um deles, se conhece ou não conhece. Você conhece _____: Você conhece muito bem, conhece um pouco ou conhece só de ouvir falar o nome ?
(Resposta estimulada e única, em %)

		TOTAL	SITUAÇÃO H					
			Marina Silva (REDE)	Jair Bolsonaro (PSC)	João Doria (PSDB)	Ciro Gomes (PDT)	Em branco/ nulo/ nenhum	Não sabe
Lula	CONHECE	99	99	99	99	99	99	97
	Muito bem	70	68	74	75	72	65	54
	Um pouco	19	21	16	16	15	20	21
	Só de ouvir falar	11	10	9	8	12	13	22
	NÃO CONHECE	1	1	1	1	1	1	3
Marina Silva	CONHECE	94	98	93	95	93	89	89
	Muito bem	31	40	31	35	29	23	11
	Um pouco	35	40	38	35	33	30	24
	Só de ouvir falar	28	19	24	24	32	36	54
	NÃO CONHECE	6	2	7	5	7	11	11
Ronaldo Caiado	CONHECE	39	33	45	45	48	34	31
	Muito bem	6	3	9	10	9	5	3
	Um pouco	12	10	16	13	14	10	5
	Só de ouvir falar	21	20	20	22	25	19	24
	NÃO CONHECE	61	67	55	55	52	66	69
Joaquim Barbosa	CONHECE	61	51	72	73	66	58	39
	Muito bem	20	11	26	29	23	19	6
	Um pouco	18	17	24	22	18	16	4
	Só de ouvir falar	23	23	23	22	25	22	29
	NÃO CONHECE	39	49	28	27	34	42	61
Sérgio Moro	CONHECE	79	71	89	89	79	78	69
	Muito bem	28	21	39	38	28	24	11
	Um pouco	21	20	24	26	19	20	14
	Só de ouvir falar	30	31	26	24	31	34	43
	NÃO CONHECE	21	29	11	11	21	22	31
*** Total em %		100	100	100	100	100	100	100
Base ponderada		2771	755	485	389	342	725	75
Total Nos. absolutos		2771	759	518	376	337	703	78

Projeto: PO3920
Base: Total da amostra
Data do campo: 21 a 23/06/2017

P.3 Vou citar alguns nomes de possíveis candidatos a presidente e gostaria que você me dissesse de cada um deles, se conhece ou não conhece. Você conhece _____: Você conhece muito bem, conhece um pouco ou conhece só de ouvir falar o nome ?
(Resposta estimulada e única, em %)

		TOTAL	AVALIAÇÃO DO PRESIDENTE MICHEL TEMER (PMDB)		
			Ótimo/ Bom	Regular	Ruim/ Péssimo
Ciro Gomes	CONHECE	77	75	77	78
	Muito bem	22	20	23	22
	Um pouco	26	22	25	27
	Só de ouvir falar	30	33	29	30
	NÃO CONHECE	23	25	23	22
Eduardo Jorge	CONHECE	34	40	37	33
	Muito bem	4	3	4	4
	Um pouco	11	18	12	11
	Só de ouvir falar	19	19	21	19
	NÃO CONHECE	66	60	63	67
Fernando Haddad	CONHECE	57	59	64	55
	Muito bem	11	7	13	11
	Um pouco	20	23	22	19
	Só de ouvir falar	26	28	29	25
	NÃO CONHECE	43	41	36	45
Geraldo Alckmin	CONHECE	87	87	88	87
	Muito bem	29	36	34	27
	Um pouco	29	25	29	30
	Só de ouvir falar	29	25	25	31
	NÃO CONHECE	13	13	12	13
Jair Bolsonaro	CONHECE	63	61	63	64
	Muito bem	21	20	23	21
	Um pouco	18	22	17	18
	Só de ouvir falar	24	19	23	25
	NÃO CONHECE	37	39	37	36
João Doria	CONHECE	59	59	63	59
	Muito bem	14	17	18	13
	Um pouco	22	20	23	22
	Só de ouvir falar	23	22	23	24
	NÃO CONHECE	41	41	37	41
Luciana Genro	CONHECE	41	42	46	39
	Muito bem	8	11	8	8
	Um pouco	13	11	17	13
	Só de ouvir falar	19	19	21	19
	NÃO CONHECE	59	58	54	61

Projeto: PO3920
Base: Total da amostra
Data do campo: 21 a 23/06/2017

P.3 Vou citar alguns nomes de possíveis candidatos a presidente e gostaria que você me dissesse de cada um deles, se conhece ou não conhece. Você conhece _____: Você conhece muito bem, conhece um pouco ou conhece só de ouvir falar o nome ?
(Resposta estimulada e única, em %)

		TOTAL	AVALIAÇÃO DO PRESIDENTE MICHEL TEMER (PMDB)		
			Ótimo/ Bom	Regular	Ruim/ Péssimo
Lula	CONHECE	99	99	100	99
	Muito bem	70	68	70	70
	Um pouco	19	15	20	18
	Só de ouvir falar	11	16	10	10
	NÃO CONHECE	1	1	0	1
Marina Silva	CONHECE	94	88	94	94
	Muito bem	31	33	31	32
	Um pouco	35	25	36	35
	Só de ouvir falar	28	30	26	27
	NÃO CONHECE	6	12	6	6
Ronaldo Caiado	CONHECE	39	47	46	36
	Muito bem	6	10	8	6
	Um pouco	12	14	14	11
	Só de ouvir falar	21	23	24	19
	NÃO CONHECE	61	53	54	64
Joaquim Barbosa	CONHECE	61	61	65	60
	Muito bem	20	21	22	19
	Um pouco	18	17	20	18
	Só de ouvir falar	23	23	22	23
	NÃO CONHECE	39	39	35	40
Sérgio Moro	CONHECE	79	74	80	80
	Muito bem	28	26	32	27
	Um pouco	21	20	22	22
	Só de ouvir falar	30	28	27	31
	NÃO CONHECE	21	26	20	20

Total em %		100	100	100	100
Base ponderada		2771	181	628	1903
Total Nos. absolutos		2771	181	647	1884

Projeto: PO3920
Base: Total da amostra
Data do campo: 21 a 23/06/2017

P.3 Vou citar alguns nomes de possíveis candidatos a presidente e gostaria que você me dissesse de cada um deles, se conhece ou não conhece. Você conhece _____: Você conhece muito bem, conhece um pouco ou conhece só de ouvir falar o nome ?
(Resposta estimulada e única, em %)

		TOTAL	CONHECIMENTO SOBRE AS DENÚNCIAS DA JBS					O PRESIDENTE MICHEL TEMER TEVE PARTICIPAÇÃO NOS ESQUEMAS DE CORRUPÇÃO DA JBS		OPINIÃO SOBRE A RENÚNCIA DE TEMER	
			TEM CONHECIMENTO	Está bem informado	Está mais ou menos informado	Está mal informado	NÃO TOMOU CONHECIMENTO	Sim, teve	Não teve	Sim, deveria renunciar	Não deveria renunciar
Ciro Gomes	CONHECE	77	81	88	79	68	53	80	71	79	73
	Muito bem	22	24	42	15	9	5	25	10	23	19
	Um pouco	26	27	27	30	19	15	27	25	27	24
	Só de ouvir falar	30	29	19	34	40	34	28	37	30	30
	NÃO CONHECE	23	19	12	21	32	47	20	29	21	27
Eduardo Jorge	CONHECE	34	35	43	31	29	29	35	38	34	39
	Muito bem	4	4	8	2	2	0	4	1	4	3
	Um pouco	11	12	16	11	7	4	12	14	11	14
	Só de ouvir falar	19	18	18	18	20	24	18	24	18	22
	NÃO CONHECE	66	65	57	69	71	71	65	62	66	61
Fernando Haddad	CONHECE	57	60	73	55	46	35	60	55	58	58
	Muito bem	11	13	25	7	3	0	13	4	12	11
	Um pouco	20	22	26	20	17	7	21	20	20	21
	Só de ouvir falar	26	26	22	28	26	27	26	30	26	26
	NÃO CONHECE	43	40	27	45	54	65	40	45	42	42
Geraldo Alckmin	CONHECE	87	90	94	90	76	66	89	76	88	85
	Muito bem	29	31	49	24	11	10	32	23	29	30
	Um pouco	29	30	25	34	25	22	30	24	30	28
	Só de ouvir falar	29	28	20	32	40	34	27	29	29	27
	NÃO CONHECE	13	10	6	10	24	34	11	24	12	15
Jair Bolsonaro	CONHECE	63	66	77	64	46	41	67	54	65	61
	Muito bem	21	24	39	17	7	3	24	11	23	19
	Um pouco	18	19	19	19	15	11	19	17	18	19
	Só de ouvir falar	24	24	19	27	24	27	24	26	25	22
	NÃO CONHECE	37	34	23	36	54	59	33	46	35	39
João Doria	CONHECE	59	63	77	57	45	34	62	54	61	59
	Muito bem	14	16	29	10	4	2	16	9	14	17
	Um pouco	22	24	28	23	15	7	23	17	23	20
	Só de ouvir falar	23	23	20	25	25	24	23	28	24	22
	NÃO CONHECE	41	37	23	43	55	66	38	46	39	41
Luciana Genro	CONHECE	41	43	54	37	29	27	42	41	40	45
	Muito bem	8	9	18	4	2	1	9	7	8	9
	Um pouco	13	14	19	12	10	6	14	11	13	15
	Só de ouvir falar	19	19	18	21	17	20	19	23	19	21
	NÃO CONHECE	59	57	46	63	71	73	58	59	60	55

Projeto: PO3920

Base: Total da amostra

Data do campo: 21 a 23/06/2017

P.3 Vou citar alguns nomes de possíveis candidatos a presidente e gostaria que você me dissesse de cada um deles, se conhece ou não conhece. Você conhece _____: Você conhece muito bem, conhece um pouco ou conhece só de ouvir falar o nome ?
(Resposta estimulada e única, em %)

		TOTAL	CONHECIMENTO SOBRE AS DENÚNCIAS DA JBS					O PRESIDENTE MICHEL TEMER TEVE PARTICIPAÇÃO NOS ESQUEMAS DE CORRUPÇÃO DA JBS		OPINIÃO SOBRE A RENÚNCIA DE TEMER	
			TEM CONHECIMENTO	Está bem informado	Está mais ou menos informado	Está mal informado	NÃO TOMOU CONHECIMENTO	Sim, teve	Não teve	Sim, deveria renunciar	Não deveria renunciar
Lula	CONHECE	99	99	99	99	100	99	99	99	99	100
	Muito bem	70	73	86	67	58	46	73	55	71	67
	Um pouco	19	17	7	22	27	29	17	27	18	19
	Só de ouvir falar	11	9	6	10	15	23	9	16	10	14
	NÃO CONHECE	1	1	1	1		1	1	1	1	0
Marina Silva	CONHECE	94	95	96	95	91	83	95	90	94	94
	Muito bem	31	34	51	25	19	14	34	22	32	30
	Um pouco	35	36	29	42	33	27	36	34	36	33
	Só de ouvir falar	28	26	16	29	40	42	25	34	26	31
	NÃO CONHECE	6	5	4	5	9	17	5	10	6	6
Ronaldo Caiado	CONHECE	39	40	52	35	30	29	39	45	39	42
	Muito bem	6	7	15	3	1	1	7	6	6	9
	Um pouco	12	13	18	10	8	7	13	11	12	12
	Só de ouvir falar	21	20	19	21	20	21	20	29	21	21
	NÃO CONHECE	61	60	48	65	70	71	61	55	61	58
Joaquim Barbosa	CONHECE	61	64	77	59	44	40	64	55	62	60
	Muito bem	20	22	39	14	5	5	23	8	21	18
	Um pouco	18	20	20	20	13	10	19	19	19	19
	Só de ouvir falar	23	23	18	25	26	25	22	27	23	23
	NÃO CONHECE	39	36	23	41	56	60	36	45	38	40
Sérgio Moro	CONHECE	79	83	90	82	67	53	83	70	82	75
	Muito bem	28	31	51	23	8	5	32	14	29	26
	Um pouco	21	23	20	26	17	12	22	25	22	19
	Só de ouvir falar	30	29	20	33	42	36	30	31	30	30
	NÃO CONHECE	21	17	10	18	33	47	17	30	18	25
*** Total em %		100	100	100	100	100	100	100	100	100	100
Base ponderada		2771	2427	875	1281	271	344	2306	165	2111	562
Total Nos. absolutos		2771	2422	876	1274	272	349	2302	171	2107	571

Projeto: PO3920

Base: Total da amostra

Data do campo: 21 a 23/06/2017

Rejeição no primeiro turno para presidente 2018

(estimulada e múltipla, em %)

21 a 23/06/17

Lula (PT)	46
Geraldo Alckmin (PSDB)	34
Jair Bolsonaro (PSC)	30
Fernando Haddad (PT)	28
Ciro Gomes (PDT)	26
Marina Silva (REDE)	25
Luciana Genro (PSOL)	24
Ronaldo Caiado (DEM)	23
Sérgio Moro (sem partido)	22
Eduardo Jorge (PV)	21
João Doria	20
Joaquim Barbosa (sem partido)	16
Votaria em qualquer um / não rejeita nenhum	3
Rejeita todos / não votaria em nenhum	3
Não sabe	3

Não é possível fazer comparativo com pesquisas anteriores, pois no atual levantamento não entraram nomes que tinham alto índice de rejeição, como Michel Temer e Aécio Neves

Fonte: Em quais desses candidatos... você não votaria de jeito nenhum no primeiro turno da eleição para presidente da República em 2018?

Base: Total da amostra – Brasil

P.4 Em quais desses candidatos _____ você não votaria de jeito nenhum no primeiro turno da eleição para presidente da República em 2018 ? E qual mais ?
(Resposta estimulada e múltipla, em %)

		TOTAL	SEXO		IDADE					ESCOLARIDADE			RENDА FАMILIAR MENSAL				OCUPAÇÃO PRINCIPAL	
			Mascu- lino	Femi- nino	16 a 24 anos	25 a 34 anos	35 a 44 anos	45 a 59 anos	60 anos ou mais	Funda- mental	Médio	Super- rior	Até 2 S.M.	Mais de 2 a 5 S.M	Mais de 5 a 10 S.M.	Mais de 10 S.M.	PEA	NÃO PEA
REJEIÇÃO	Lula (PT)	46	47	44	45	46	45	47	44	35	48	58	35	52	56	69	47	41
	Geraldo Alckmin (PSDB)	34	37	32	29	41	33	36	31	30	34	40	31	36	41	36	35	31
	Jair Bolsonaro (PSC)	30	28	31	31	28	25	31	34	28	25	42	28	31	30	37	28	34
	Fernando Haddad (PT)	28	31	26	19	26	28	35	36	32	24	30	27	28	32	36	28	29
	Ciro Gomes (PDT)	26	28	25	17	28	26	31	30	27	25	27	24	28	27	34	26	27
	Marina Silva (REDE)	25	27	23	21	22	22	31	28	26	23	27	23	24	30	34	24	27
	Luciana Genro (PSOL)	24	27	20	13	21	23	30	33	26	20	28	22	22	28	40	23	26
	Ronaldo Caiado (DEM)	23	26	20	15	19	22	31	30	28	19	22	24	21	24	31	22	25
	Sérgio Moro (Sem partido)	22	21	23	21	21	23	21	21	27	20	16	26	17	19	20	21	24
	Eduardo Jorge (PV)	21	23	19	13	18	20	27	32	28	18	17	24	19	18	26	20	24
	João Doria (PSDB)	20	20	20	13	18	21	26	26	25	16	21	23	17	21	27	19	23
	Joaquim Barbosa (Sem partido)	16	16	16	12	16	14	20	20	23	15	10	19	15	13	17	15	20
	Votaria em qualquer um/ não rejeita nenhum	3	2	3	2	2	3	3	6	5	3	1	3	3	2	1	2	4
	Rejeita todos/ não votaria em nenhum	3	3	3	0	2	3	4	7	4	2	2	3	3	1	3	3	4
	Não sabe	3	2	4	1	2	3	3	7	6	2	1	5	2	1		3	4

Total em %		100	100	100	100	100	100	100	100	100	100	100	100	100	100	100	100	100
Base ponderada		2771	1338	1433	599	630	534	597	410	927	1256	588	1181	1083	308	95	1990	781
Total Nos. absolutos		2771	1497	1274	649	586	599	523	414	917	1274	580	1173	1087	312	93	2006	765

Projeto: PO3920
Base: Total da amostra
Data do campo: 21 a 23/06/2017

P.4 Em quais desses candidatos _____ você não votaria de jeito nenhum no primeiro turno da eleição para presidente da República em 2018 ? E qual mais ?
(Resposta estimulada e múltipla, em %)

		TOTAL	REGIÃO					NATUREZA DO MUNICÍPIO		PORTE DO MUNICÍPIO			
			Sudeste	Sul	Nordeste	Centro Oeste	Norte	Total Região Metropolitana (Capital + Outros da RM)	Interior	Até 50 mil habitantes	Mais de 50 a 200 mil	Mais de 200 a 500 mil	Mais de 500 mil habitantes
REJEIÇÃO	Lula (PT)	46	56	51	26	49	38	50	42	38	42	53	51
	Geraldo Alckmin (PSDB)	34	34	29	40	28	33	36	33	31	30	35	39
	Jair Bolsonaro (PSC)	30	32	26	33	20	23	32	28	28	22	33	35
	Fernando Haddad (PT)	28	32	21	31	15	22	29	27	26	24	32	31
	Ciro Gomes (PDT)	26	29	22	26	18	25	28	25	25	24	28	28
	Marina Silva (REDE)	25	24	26	27	24	21	22	26	27	23	26	23
	Luciana Genro (PSOL)	24	25	21	26	15	20	24	23	24	19	26	25
	Ronaldo Caiado (DEM)	23	23	16	28	18	21	23	23	25	20	25	22
	Sérgio Moro (Sem partido)	22	19	18	30	13	22	21	22	24	19	20	22
	Eduardo Jorge (PV)	21	21	13	27	14	23	20	22	23	20	21	21
	João Doria (PSDB)	20	20	16	26	12	18	21	20	20	18	18	22
	Joaquim Barbosa (Sem partido)	16	15	11	22	12	17	16	17	19	15	15	15
	Votaria em qualquer um/ não rejeita nenhum	3	3	2	3	5	5	2	3	4	4	4	2
	Rejeita todos/ não votaria em nenhum	3	2	3	4	3	2	3	3	3	3	2	3
	Não sabe	3	3	3	3	4	3	2	4	4	5	1	2

Total em %		100	100	100	100	100	100	100	100	100	100	100	100
Base ponderada		2771	1201	408	738	209	214	1182	1589	824	597	446	904
Total Nos. absolutos		2771	1101	368	682	311	309	1173	1598	832	607	433	899

Projeto: PO3920

Base: Total da amostra

Data do campo: 21 a 23/06/2017

P.4 Em quais desses candidatos _____ você não votaria de jeito nenhum no primeiro turno da eleição para presidente da República em 2018 ? E qual mais ?
(Resposta estimulada e múltipla, em %)

		TOTAL	PARTIDO DE PREFERENCIA						
			PT	PSDB	PMDB	PSOL	PV	Outro partido	Nenhum/ não tem
REJEIÇÃO	Lula (PT)	46	8	75	45	21	78	50	54
	Geraldo Alckmin (PSDB)	34	40	18	22	57	38	33	34
	Jair Bolsonaro (PSC)	30	39	25	21	79	48	26	27
	Fernando Haddad (PT)	28	25	39	28	10	25	33	28
	Ciro Gomes (PDT)	26	27	30	17	18	32	25	27
	Marina Silva (REDE)	25	27	21	22	19	19	28	24
	Luciana Genro (PSOL)	24	23	27	21	5	27	26	24
	Ronaldo Caiado (DEM)	23	27	22	22	27	26	25	21
	Sérgio Moro (Sem partido)	22	36	14	20	39	8	19	19
	Eduardo Jorge (PV)	21	24	21	21	12	19	23	20
	João Doria (PSDB)	20	28	9	20	49	20	22	18
	Joaquim Barbosa (Sem partido)	16	19	15	17	13	15	20	15
	Votaria em qualquer um/ não rejeita nenhum	3	5		4			2	3
	Rejeita todos/ não votaria em nenhum	3	0	1	5			1	4
	Não sabe	3	2		3			3	4

Total em %		100	100	100	100	100	100	100	100
Base ponderada		2771	498	147	134	35	31	280	1647
Total Nos. absolutos		2771	505	156	136	34	31	276	1633

Projeto: PO3920
Base: Total da amostra
Data do campo: 21 a 23/06/2017

P.4 Em quais desses candidatos _____ você não votaria de jeito nenhum no primeiro turno da eleição para presidente da República em 2018 ? E qual mais ?
(Resposta estimulada e múltipla, em %)

		TOTAL	SITUAÇÃO A									
			Lula (PT)	Jair Bolsonaro (PSC)	Marina Silva (REDE)	Geraldo Alckmin (PSDB)	Ciro Gomes (PDT)	Luciana Genro (PSOL)	Eduardo Jorge (PV)	Ronaldo Caiado (DEM)	Em branco/ nulo/ nenhum	Não sabe
REJEIÇÃO	Lula (PT)	46		81	60	73	49	43	54	72	61	36
	Geraldo Alckmin (PSDB)	34	41	36	36		38	43	30	24	36	12
	Jair Bolsonaro (PSC)	30	42		31	27	37	53	39	18	33	6
	Fernando Haddad (PT)	28	30	26	24	37	25	24	19	39	30	10
	Ciro Gomes (PDT)	26	27	30	26	32		23	13	45	31	4
	Marina Silva (REDE)	25	29	36		23	34	19	15	34	29	8
	Luciana Genro (PSOL)	24	25	29	17	28	29		11	33	25	6
	Ronaldo Caiado (DEM)	23	32	18	18	23	24	21	15		22	7
	Sérgio Moro (Sem partido)	22	39	10	18	17	25	17	18	16	11	8
	Eduardo Jorge (PV)	21	28	18	17	24	23	11		20	21	6
	João Doria (PSDB)	20	31	10	16	10	29	25	16	20	18	4
	Joaquim Barbosa (Sem partido)	16	24	10	14	18	14	14	13	17	13	4
	Votaria em qualquer um/ não rejeita nenhum	3	5	1	2	4	1	4	2	2	1	11
	Rejeita todos/ não votaria em nenhum	3									14	11
	Não sabe	3	4	1	2	2			2	4	3	25
***	Total em %	100	100	100	100	100	100	100	100	100	100	100
	Base ponderada	2771	823	445	419	213	140	64	51	47	510	59
	Total Nos. absolutos	2771	834	471	410	204	138	61	51	53	491	58

Projeto: PO3920
Base: Total da amostra
Data do campo: 21 a 23/06/2017

P.4 Em quais desses candidatos _____ você não votaria de jeito nenhum no primeiro turno da eleição para presidente da República em 2018 ? E qual mais ?
(Resposta estimulada e múltipla, em %)

		TOTAL	SITUAÇÃO B									
			Lula (PT)	Marina Silva (REDE)	Jair Bolsonaro (PSC)	João Doria (PSDB)	Ciro Gomes (PDT)	Luciana Genro (PSOL)	Eduardo Jorge (PV)	Ronaldo Caiado (DEM)	Em branco/ nulo/ nenhum	Não sabe
REJEIÇÃO	Lula (PT)	46		62	80	81	44	47	54	61	60	35
	Geraldo Alckmin (PSDB)	34	41	32	33	34	32	32	25	25	30	9
	Jair Bolsonaro (PSC)	30	43	29		34	39	49	35	17	28	4
	Fernando Haddad (PT)	28	30	23	26	45	22	20	23	38	26	10
	Ciro Gomes (PDT)	26	27	27	28	42		21	13	28	27	6
	Marina Silva (REDE)	25	29		35	33	33	20	9	36	26	11
	Luciana Genro (PSOL)	24	25	16	27	39	26		5	34	20	12
	Ronaldo Caiado (DEM)	23	32	18	18	29	24	11	9		18	8
	Sérgio Moro (Sem partido)	22	38	19	12	14	25	18	20	18	8	8
	Eduardo Jorge (PV)	21	28	17	17	27	21	11		26	19	6
	João Doria (PSDB)	20	31	18	12		28	26	17	27	20	8
	Joaquim Barbosa (Sem partido)	16	25	15	10	15	15	11	12	18	13	6
	Votaria em qualquer um/ não rejeita nenhum	3	4	2	1	2	4	5	1	5	2	12
	Rejeita todos/ não votaria em nenhum	3									16	11
	Não sabe	3	4	2	0	1	3	2	2	7	3	27

Total em %		100	100	100	100	100	100	100	100	100	100	100
Base ponderada		2771	825	425	414	278	163	61	51	43	453	58
Total Nos. absolutos		2771	830	417	444	269	161	56	50	49	437	58

Projeto: PO3920

Base: Total da amostra

Data do campo: 21 a 23/06/2017

P.4 Em quais desses candidatos _____ você não votaria de jeito nenhum no primeiro turno da eleição para presidente da República em 2018 ? E qual mais ?
(Resposta estimulada e múltipla, em %)

		TOTAL	SITUAÇÃO F									
			Marina Silva (REDE)	Jair Bolsonaro (PSC)	Joaquim Barbosa (Sem partido)	Geraldo Alckmin (PSDB)	Luciana Genro (PSOL)	Fernando Haddad (PT)	Eduardo Jorge (PV)	Ronaldo Caiado (DEM)	Em branco/ nulo/ nenhum	Não sabe
REJEIÇÃO	Lula (PT)	46	38	73	59	51	23	23	46	54	32	33
	Geraldo Alckmin (PSDB)	34	34	38	45		44	37	22	18	41	18
	Jair Bolsonaro (PSC)	30	32		40	26	59	43	34	21	38	22
	Fernando Haddad (PT)	28	25	26	37	30	21		29	37	31	16
	Ciro Gomes (PDT)	26	25	29	29	28	24	12	15	31	27	11
	Marina Silva (REDE)	25		37	28	25	23	31	18	39	36	25
	Luciana Genro (PSOL)	24	18	29	29	25		11	12	34	27	18
	Ronaldo Caiado (DEM)	23	21	19	29	24	23	23	11		27	13
	Sérgio Moro (Sem partido)	22	26	14	10	24	30	36	18	18	27	12
	Eduardo Jorge (PV)	21	21	19	25	22	14	13		18	25	15
	João Doria (PSDB)	20	20	11	21	17	36	31	13	16	25	17
	Joaquim Barbosa (Sem partido)	16	19	11		22	16	22	19	16	23	10
	Votaria em qualquer um/ não rejeita nenhum	3	2	1	2	4	5	10	5	7	2	11
	Rejeita todos/ não votaria em nenhum	3									11	4
	Não sabe	3	3	0	1	3	1	2	5	4	4	21

Total em %		100	100	100	100	100	100	100	100	100	100	100
Base ponderada		2771	623	452	369	271	99	73	54	48	705	78
Total Nos. absolutos		2771	625	479	362	265	94	75	54	56	684	77

Projeto: PO3920

Base: Total da amostra

Data do campo: 21 a 23/06/2017

P.4 Em quais desses candidatos _____ você não votaria de jeito nenhum no primeiro turno da eleição para presidente da República em 2018 ? E qual mais ?
(Resposta estimulada e múltipla, em %)

		TOTAL	SITUAÇÃO H					
			Marina Silva (REDE)	Jair Bolsonaro (PSC)	João Doria (PSDB)	Ciro Gomes (PDT)	Em branco/ nulo/ nenhum	Não sabe
REJEIÇÃO	Lula (PT)	46	40	69	66	28	35	26
	Geraldo Alckmin (PSDB)	34	33	34	32	35	39	12
	Jair Bolsonaro (PSC)	30	34		34	41	39	18
	Fernando Haddad (PT)	28	24	26	42	25	30	11
	Ciro Gomes (PDT)	26	27	27	39		32	10
	Marina Silva (REDE)	25		36	31	32	36	24
	Luciana Genro (PSOL)	24	16	26	34	24	24	15
	Ronaldo Caiado (DEM)	23	21	18	26	29	26	8
	Sérgio Moro (Sem partido)	22	25	14	15	29	24	15
	Eduardo Jorge (PV)	21	19	18	26	21	25	9
	João Doria (PSDB)	20	22	13		33	29	10
	Joaquim Barbosa (Sem partido)	16	18	11	14	18	19	8
	Votaria em qualquer um/ não rejeita nenhum	3	4	2	2	4	2	11
	Rejeita todos/ não votaria em nenhum	3					10	9
	Não sabe	3	2	1	1	3	4	23

	Total em %	100	100	100	100	100	100	100
	Base ponderada	2771	755	485	389	342	725	75
	Total Nos. absolutos	2771	759	518	376	337	703	78

Projeto: PO3920

Base: Total da amostra

Data do campo: 21 a 23/06/2017

P.4 Em quais desses candidatos _____ você não votaria de jeito nenhum no primeiro turno da eleição para presidente da República em 2018 ? E qual mais ?
(Resposta estimulada e múltipla, em %)

		TOTAL	AVALIAÇÃO DO PRESIDENTE MICHEL TEMER (PMDB)		
			Ótimo/ Bom	Regular	Ruim/ Péssimo
REJEIÇÃO	Lula (PT)	46	53	58	41
	Geraldo Alckmin (PSDB)	34	18	25	39
	Jair Bolsonaro (PSC)	30	21	24	33
	Fernando Haddad (PT)	28	30	27	28
	Ciro Gomes (PDT)	26	25	25	27
	Marina Silva (REDE)	25	26	24	25
	Luciana Genro (PSOL)	24	26	25	23
	Ronaldo Caiado (DEM)	23	20	22	24
	Sérgio Moro (Sem partido)	22	18	13	25
	Eduardo Jorge (PV)	21	22	17	23
	João Doria (PSDB)	20	8	14	23
	Joaquim Barbosa (Sem partido)	16	15	13	18
	Votaria em qualquer um/ não rejeita nenhum	3	8	3	2
	Rejeita todos/ não votaria em nenhum	3	2	1	3
	Não sabe	3	5	1	3

	Total em %	100	100	100	100
	Base ponderada	2771	181	628	1903
	Total Nos. absolutos	2771	181	647	1884

Projeto: PO3920
Base: Total da amostra
Data do campo: 21 a 23/06/2017

P.4 Em quais desses candidatos _____ você não votaria de jeito nenhum no primeiro turno da eleição para presidente da República em 2018 ? E qual mais ?
(Resposta estimulada e múltipla, em %)

		TOTAL	CONHECIMENTO SOBRE AS DENÚNCIAS DA JBS					O PRESIDENTE MICHEL TEMER TEVE PARTICIPAÇÃO NOS ESQUEMAS DE CORRUPÇÃO DA JBS		OPINIÃO SOBRE A RENÚNCIA DE TEMER	
			TEM CONHECIMENTO	Está bem informado	Está mais ou menos informado	Está mal informado	NÃO TOMOU CONHECIMENTO	Sim, teve	Não teve	Sim, deveria renunciar	Não deveria renunciar
REJEIÇÃO	Lula (PT)	46	48	54	47	37	26	48	42	45	50
	Geraldo Alckmin (PSDB)	34	36	42	33	28	24	37	23	37	26
	Jair Bolsonaro (PSC)	30	30	36	28	22	23	31	25	31	25
	Fernando Haddad (PT)	28	29	36	25	22	23	28	31	28	28
	Ciro Gomes (PDT)	26	27	30	25	23	22	27	28	26	28
	Marina Silva (REDE)	25	26	30	24	19	17	25	20	25	25
	Luciana Genro (PSOL)	24	24	32	21	19	17	24	25	23	26
	Ronaldo Caiado (DEM)	23	23	28	20	20	21	23	25	24	20
	Sérgio Moro (Sem partido)	22	22	20	21	27	22	21	23	23	16
	Eduardo Jorge (PV)	21	22	25	20	19	19	21	25	22	21
	João Doria (PSDB)	20	20	24	19	16	20	21	18	21	15
	Joaquim Barbosa (Sem partido)	16	16	17	15	17	18	16	24	16	17
	Votaria em qualquer um/ não rejeita nenhum	3	2	1	2	5	9	2	8	2	4
	Rejeita todos/ não votaria em nenhum	3	3	2	3	5	4	2	3	3	2
	Não sabe	3	2	1	2	6	9	2	5	2	4
*** Total em %		100	100	100	100	100	100	100	100	100	100
Base ponderada		2771	2427	875	1281	271	344	2306	165	2111	562
Total Nos. absolutos		2771	2422	876	1274	272	349	2302	171	2107	571

Projeto: PO3920

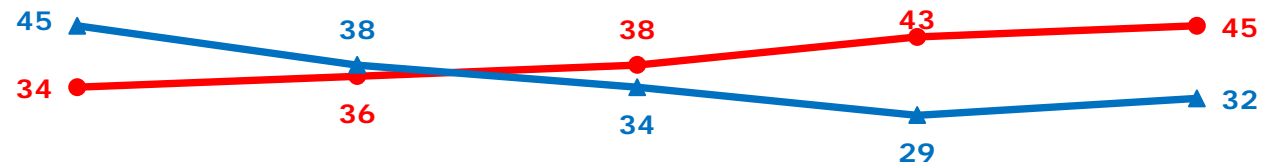
Base: Total da amostra

Data do campo: 21 a 23/06/2017

Intenção de voto para presidente 2018 – 2º turno


(estimulada e múltipla, em %)

(Lula x Alckmin)



	25 e 26/11/15	14 e 15/7/16	07 e 08/12/16	26 e 07/04/17	21 a 23/06/17
● Lula (PT)	34	36	38	43	45
▲ Geraldo Alckmin (PSDB)	45	38	34	29	32
Em branco/ nulo/ nenhum	18	23	24	26	22
Não sabe	3	3	4	3	2

(Lula x Doria)



	26 e 07/04/17	21 a 23/06/17
● Lula (PT)	43	45
▲ João Doria (PSDB)	32	34
Em branco/ nulo/ nenhum	21	19
Não sabe	3	1

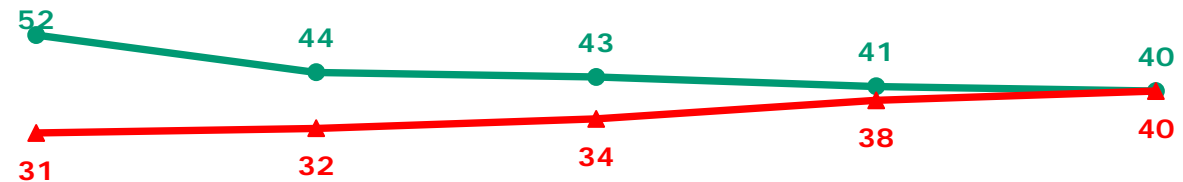
Fonte: Se o segundo turno da eleição para presidente fosse hoje e a disputa ficasse apenas entre _____ em quem você votaria?

Base: Total da amostra – Brasil

Intenção de voto para presidente 2018 – 2º turno

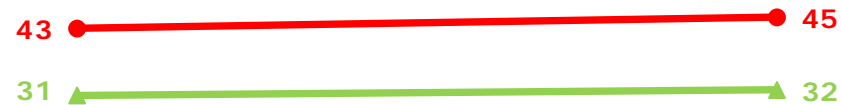
(estimulada e múltipla, em %)

(Lula x Marina)



	25 e 26/11/15	14 e 15/7/16	07 e 08/12/16	26 e 27/04/17	21 a 23/06/17
● Marina Silva (REDE)	52	44	43	41	40
▲ Lula (PT)	31	32	34	38	40
Em branco/ nulo/ nenhum	14	21	20	19	19
Não sabe	2	3	3	2	1

(Lula x Bolsonaro)



	26 e 07/04/17	21 a 23/06/17
● Lula (PT)	43	45
▲ Jair Bolsonaro (PSC)	31	32
Em branco/ nulo/ nenhum	22	21
Não sabe	3	1

Fonte: Se o segundo turno da eleição para presidente fosse hoje e a disputa ficasse apenas entre _____ em quem você votaria?

Base: Total da amostra – Brasil

Intenção de voto para presidente 2018 – 2º turno

(estimulada e múltipla, em %)

(Lula x Moro)



	26 e 07/04/17	21 a 23/06/17
— Sérgio Moro (sem partido)	42	44
— Lula (PT)	40	42
Em branco/ nulo/ nenhum	15	13
Não sabe	3	1

(Ciro x Alckmin)



	26 e 27/04/17	21 a 23/06/17
— Geraldo Alckmin (PSDB)	28	34
— Ciro Gomes (PDT)	34	31
Em branco/ nulo/ nenhum	33	32
Não sabe	4	4

Fonte: Se o segundo turno da eleição para presidente fosse hoje e a disputa ficasse apenas entre _____ em quem você votaria?

Base: Total da amostra – Brasil

Intenção de voto para presidente 2018 – 2º turno

(estimulada e múltipla, em %)

(Ciro x Doria)



	26 e 27/04/17	21 a 23/06/17
● (Ciro Gomes (PDT))	36	34
▲ (João Doria (PSDB))	29	32
Em branco/ nulo/ nenhum	29	30
Não sabe	6	4

Marina x Bolsonaro

21 a 23/06/17

Marina Silva (REDE)	49
Jair Bolsonaro (PSC)	27
Em branco/ nulo/ nenhum	23
Não sabe	2

Fonte: Se o segundo turno da eleição para presidente fosse hoje e a disputa ficasse apenas entre _____ em quem você votaria?

Base: Total da amostra – Brasil

P.5 Se o segundo turno da eleição para presidente fosse hoje e a disputa
ficasse apenas entre _____ em quem você votaria ?
(Resposta estimulada e única, em %)

		TOTAL	SEXO		IDADE					ESCOLARIDADE			RENDА FАMILIAR MENSAL				OCUPAÇÃO PRINCIPAL	
			Mascu- lino	Femi- nino	16 a 24 anos	25 a 34 anos	35 a 44 anos	45 a 59 anos	60 anos ou mais	Funda- mental	Médio	Superior	Até 2 S.M.	Mais de 2 a 5 S.M	Mais de 5 a 10 S.M.	Mais de 10 S.M.	PEA	NÃO PEA
2oTURNO - SITUAÇÃO A	Lula (PT)	45	44	45	50	46	45	42	40	52	44	34	55	39	33	26	44	47
	Geraldo Alckmin (PSDB)	32	33	31	32	30	30	34	32	29	32	35	26	34	39	50	32	30
	Em branco/ nulo/ nenhum	22	22	22	16	24	24	23	25	17	22	29	17	26	26	24	23	21
	Não sabe	2	1	2	2	1	1	2	3	2	1	2	2	1	2		1	2
2oTURNO - SITUAÇÃO B	Lula (PT)	45	43	46	49	45	45	43	42	55	44	31	56	39	30	29	43	49
	João Doria (PSDB)	34	38	31	36	36	35	33	32	25	35	47	25	39	49	52	37	29
	Em branco/ nulo/ nenhum	19	18	20	13	19	19	22	24	18	19	21	17	21	22	20	19	20
	Não sabe	1	1	2	2	1	1	1	2	2	1	2	2	1	0		1	2
2oTURNO - SITUAÇÃO C	Marina (REDE)	40	39	41	46	43	39	37	33	36	42	42	37	43	42	40	41	38
	Lula (PT)	40	40	39	42	39	40	39	38	48	39	28	49	34	30	27	39	42
	Em branco/ nulo/ nenhum	19	20	19	11	16	21	23	27	14	19	28	14	21	27	32	20	18
	Não sabe	1	1	1	1	1	1	1	2	2	1	1	1	1	1	1	1	2
2oTURNO - SITUAÇÃO D	Lula (PT)	45	43	47	48	45	45	43	44	56	43	33	56	39	32	26	44	48
	Bolsonaro (PSC)	32	38	27	39	36	31	28	25	23	38	36	25	38	41	44	35	27
	Em branco/ nulo/ nenhum	21	18	24	12	18	22	27	30	20	18	29	18	22	25	29	20	24
	Não sabe	1	1	2	1	1	1	2	2	1	2	1	1	1	2	1	1	2
2oTURNO - SITUAÇÃO E	Marina (REDE)	49	44	53	55	48	48	47	43	54	47	43	55	46	37	41	48	51
	Bolsonaro (PSC)	27	35	20	32	33	27	24	19	17	32	33	20	32	40	35	30	21
	Em branco/ nulo/ nenhum	23	20	25	12	18	25	27	35	26	20	23	24	21	23	22	21	26
	Não sabe	2	1	2	1	1	1	2	3	3	1	1	2	1	1	2	1	3
2oTURNO - SITUAÇÃO F	Geraldo Alckmin (PSDB)	34	33	35	38	35	33	30	32	35	35	30	33	35	32	40	34	35
	Ciro Gomes (PDT)	31	34	28	28	29	33	35	28	30	30	34	31	29	38	31	31	30
	Em branco/ nulo/ nenhum	32	31	33	28	32	32	33	36	31	33	32	32	34	27	27	32	31
	Não sabe	4	2	5	5	3	2	3	4	5	3	4	4	3	3	2	3	4
2oTURNO - SITUAÇÃO G	Ciro Gomes (PDT)	34	34	34	32	29	34	39	34	37	34	28	38	31	31	27	33	36
	João Doria (PSDB)	32	37	28	36	39	30	27	28	25	33	43	25	37	43	50	34	29
	Em branco/ nulo/ nenhum	30	27	33	27	28	33	30	32	32	30	26	33	29	23	22	29	31
	Não sabe	4	3	6	5	4	3	3	6	6	3	3	5	3	3	1	4	5
2oTURNO - SITUAÇÃO H	Sérgio Moro (Sem partido)	44	49	40	43	46	43	45	43	33	45	60	33	51	60	56	47	38
	Lula (PT)	42	40	43	45	41	43	40	40	53	41	26	52	36	27	28	40	47
	Em branco/ nulo/ nenhum	13	10	16	10	13	14	14	15	13	13	13	13	13	12	16	13	14
	Não sabe	1	0	2	2	0	1	1	2	2	1	1	1	1	1		1	2

Total em %		100	100	100	100	100	100	100	100	100	100	100	100	100	100	100	100	100
Base ponderada		2771	1338	1433	599	630	534	597	410	927	1256	588	1181	1083	308	95	1990	781
Total Nos. absolutos		2771	1497	1274	649	586	599	523	414	917	1274	580	1173	1087	312	93	2006	765

Projeto: PO3920
Base: Total da amostra
Data do campo: 21 a 23/06/2017

P.5 Se o segundo turno da eleição para presidente fosse hoje e a disputa ficasse apenas entre _____ em quem você votaria ?
(Resposta estimulada e única, em %)

		TOTAL	REGIÃO					NATUREZA DO MUNICÍPIO		PORTE DO MUNICÍPIO			
								Total Região Metropolitana (Capital + Outros da RM)	Interior	Até 50 mil habitantes	Mais de 50 a 200 mil	Mais de 200 a 500 mil	Mais de 500 mil habitantes
2oTURNO - SITUAÇÃO A	Lula (PT)	45	34	37	65	42	54	41	48	52	46	36	41
	Geraldo Alckmin (PSDB)	32	40	34	18	27	29	29	33	28	34	39	30
	Em branco/ nulo/ nenhum	22	24	27	16	27	17	28	18	17	18	24	28
	Não sabe	2	1	2	1	4	1	2	2	2	2	0	2
2oTURNO - SITUAÇÃO B	Lula (PT)	45	34	37	65	42	54	41	48	54	46	37	39
	João Doria (PSDB)	34	44	38	20	28	31	36	34	27	35	43	36
	Em branco/ nulo/ nenhum	19	20	23	14	27	14	22	17	16	18	19	23
	Não sabe	1	1	2	1	3	1	1	2	2	2	1	1
2oTURNO - SITUAÇÃO C	Marina (REDE)	40	47	38	30	39	41	44	37	33	40	44	45
	Lula (PT)	40	30	33	58	37	49	35	43	49	41	31	34
	Em branco/ nulo/ nenhum	19	22	27	12	22	9	20	18	16	17	24	21
	Não sabe	1	1	1	1	2	0	1	1	1	2	1	1
2oTURNO - SITUAÇÃO D	Lula (PT)	45	35	38	64	40	52	41	48	53	45	40	40
	Bolsonaro (PSC)	32	38	36	21	35	30	33	32	28	34	37	33
	Em branco/ nulo/ nenhum	21	25	24	14	23	16	25	18	17	19	23	25
	Não sabe	1	2	2	1	3	1	1	1	2	2	0	1
2oTURNO - SITUAÇÃO E	Marina (REDE)	49	49	40	53	41	55	49	48	48	47	48	51
	Bolsonaro (PSC)	27	28	32	22	34	27	25	29	28	27	30	25
	Em branco/ nulo/ nenhum	23	22	26	24	22	16	24	22	22	23	21	23
	Não sabe	2	2	2	1	4	1	2	1	2	2	1	1
2oTURNO - SITUAÇÃO F	Geraldo Alckmin (PSDB)	34	41	30	26	28	31	29	37	37	35	37	29
	Ciro Gomes (PDT)	31	27	29	38	27	35	31	31	30	29	33	32
	Em branco/ nulo/ nenhum	32	29	36	34	35	30	36	29	29	32	28	36
	Não sabe	4	3	5	2	9	4	4	3	4	4	3	3
2oTURNO - SITUAÇÃO G	Ciro Gomes (PDT)	34	29	31	41	33	41	30	36	36	33	35	31
	João Doria (PSDB)	32	41	31	23	24	28	34	31	28	33	35	34
	Em branco/ nulo/ nenhum	30	27	33	32	35	28	32	28	29	30	25	32
	Não sabe	4	4	4	3	8	4	4	5	6	4	4	3
2oTURNO - SITUAÇÃO H	Sérgio Moro (Sem partido)	44	52	54	27	44	39	46	43	37	44	52	47
	Lula (PT)	42	31	31	63	38	50	37	45	51	43	33	36
	Em branco/ nulo/ nenhum	13	15	14	9	16	9	16	11	10	12	15	16
	Não sabe	1	1	1	1	2	1	1	1	2	1	0	1

Total em %		100	100	100	100	100	100	100	100	100	100	100	100
Base ponderada		2771	1201	408	738	209	214	1182	1589	824	597	446	904
Total Nos. absolutos		2771	1101	368	682	311	309	1173	1598	832	607	433	899

Projeto: PO3920

Base: Total da amostra

Data do campo: 21 a 23/06/2017

P.5 Se o segundo turno da eleição para presidente fosse hoje e a disputa
ficasse apenas entre _____ em quem você votaria ?
(Resposta estimulada e única, em %)

		TOTAL	PARTIDO DE PREFERENCIA						
			PT	PSDB	PMDB	PSOL	PV	Outro partido	Nenhum/ não tem
2oTURNO - SITUAÇÃO A	Lula (PT)	45	90	19	36	78	27	47	33
	Geraldo Alckmin (PSDB)	32	8	76	50	5	44	40	32
	Em branco/ nulo/ nenhum	22	2	5	13	13	29	12	32
	Não sabe	2			1	4		1	2
2oTURNO - SITUAÇÃO B	Lula (PT)	45	92	20	40	76	19	46	33
	João Doria (PSDB)	34	6	69	43	7	69	43	38
	Em branco/ nulo/ nenhum	19	2	11	15	13	11	10	27
	Não sabe	1			2	4		2	2
2oTURNO - SITUAÇÃO C	Marina (REDE)	40	12	65	50	47	79	46	43
	Lula (PT)	40	86	14	38	42	4	40	29
	Em branco/ nulo/ nenhum	19	1	21	12	8	17	14	26
	Não sabe	1	0			3			2
2oTURNO - SITUAÇÃO D	Lula (PT)	45	90	23	39	81	30	44	33
	Bolsonaro (PSC)	32	8	54	40	10	54	46	35
	Em branco/ nulo/ nenhum	21	2	22	20	9	16	10	29
	Não sabe	1		1	0			1	2
2oTURNO - SITUAÇÃO E	Marina (REDE)	49	60	54	60	78	75	49	43
	Bolsonaro (PSC)	27	16	32	26	5	19	38	30
	Em branco/ nulo/ nenhum	23	24	13	14	17	7	12	26
	Não sabe	2	1	1				1	2
2oTURNO - SITUAÇÃO F	Geraldo Alckmin (PSDB)	34	28	68	46	13	30	45	30
	Ciro Gomes (PDT)	31	42	24	36	66	42	36	26
	Em branco/ nulo/ nenhum	32	28	7	17	18	28	17	39
	Não sabe	4	2	1	2	4		2	5
2oTURNO - SITUAÇÃO G	Ciro Gomes (PDT)	34	47	28	49	67	37	42	27
	João Doria (PSDB)	32	21	59	29	11	38	37	33
	Em branco/ nulo/ nenhum	30	29	11	20	19	25	17	35
	Não sabe	4	3	1	2	4		4	5
2oTURNO - SITUAÇÃO H	Sérgio Moro (Sem partido)	44	10	68	48	11	78	49	51
	Lula (PT)	42	89	19	37	79	6	43	29
	Em branco/ nulo/ nenhum	13	1	13	14	7	16	7	18
	Não sabe	1	0		1	4		0	2
*** Total em %		100	100	100	100	100	100	100	100
Base ponderada		2771	498	147	134	35	31	280	1647
Total Nos. absolutos		2771	505	156	136	34	31	276	1633

Projeto: PO3920
Base: Total da amostra
Data do campo: 21 a 23/06/2017

P.5 Se o segundo turno da eleição para presidente fosse hoje e a disputa
 ficasse apenas entre _____ em quem você votaria ?
 (Resposta estimulada e única, em %)

		TOTAL	SITUAÇÃO A									
			Lula (PT)	Jair Bolsonaro (PSC)	Marina Silva (REDE)	Geraldo Alckmin (PSDB)	Ciro Gomes (PDT)	Luciana Genro (PSOL)	Eduardo Jorge (PV)	Ronaldo Caiado (DEM)	Em branco/ nulo/ nenhum	Não sabe
2oTURNO - SITUAÇÃO A	Lula (PT)	45	97	18	35	9	42	46	45	19	14	18
	Geraldo Alckmin (PSDB)	32	3	50	44	90	38	35	31	70	23	27
	Em branco/ nulo/ nenhum	22	0	31	20	1	17	19	19	8	62	25
	Não sabe	2	0	1	1		3		4	3	2	30
2oTURNO - SITUAÇÃO B	Lula (PT)	45	97	16	31	22	40	45	41	21	13	15
	João Doria (PSDB)	34	2	65	46	66	40	47	45	61	31	27
	Em branco/ nulo/ nenhum	19	0	18	21	12	19	9	14	13	53	26
	Não sabe	1		1	1		1			4	2	32
2oTURNO - SITUAÇÃO C	Marina (REDE)	40	5	52	90	59	39	57	59	57	32	35
	Lula (PT)	40	94	18	10	21	33	37	31	14	11	17
	Em branco/ nulo/ nenhum	19	0	29		20	25	6	10	26	57	24
	Não sabe	1	0	1			2			3	1	24
2oTURNO - SITUAÇÃO D	Lula (PT)	45	97	4	38	24	44	58	48	26	14	24
	Bolsonaro (PSC)	32	2	95	35	49	29	31	32	47	18	28
	Em branco/ nulo/ nenhum	21	1	1	25	26	25	11	20	22	66	24
	Não sabe	1		1	1	1	2			4	2	24
2oTURNO - SITUAÇÃO E	Marina (REDE)	49	56	3	96	57	53	67	70	34	30	38
	Bolsonaro (PSC)	27	14	96	3	25	22	16	18	39	13	17
	Em branco/ nulo/ nenhum	23	28	1	1	16	23	18	12	25	55	22
	Não sabe	2	1		0	2	2			2	2	23
2oTURNO - SITUAÇÃO F	Geraldo Alckmin (PSDB)	34	26	39	37	96	12	34	30	54	19	24
	Ciro Gomes (PDT)	31	38	27	35	3	87	40	45	30	13	17
	Em branco/ nulo/ nenhum	32	32	31	25			21	22	12	65	27
	Não sabe	4	3	3	3	0	1	5	3	3	3	32
2oTURNO - SITUAÇÃO G	Ciro Gomes (PDT)	34	45	21	39	25	86	39	39	27	13	14
	João Doria (PSDB)	32	20	55	30	61	11	35	39	56	27	21
	Em branco/ nulo/ nenhum	30	31	22	27	12	1	19	22	12	57	22
	Não sabe	4	4	2	4	2	2	7		6	3	44
2oTURNO - SITUAÇÃO H	Sérgio Moro (Sem partido)	44	7	77	54	67	52	45	48	70	53	40
	Lula (PT)	42	93	13	29	22	35	46	38	23	8	16
	Em branco/ nulo/ nenhum	13	0	9	16	11	11	9	14	4	37	19
	Não sabe	1		1	1		2			3	1	25
*** Total em %		100	100	100	100	100	100	100	100	100	100	100
Base ponderada		2771	823	445	419	213	140	64	51	47	510	59
Total Nos. absolutos		2771	834	471	410	204	138	61	51	53	491	58

Projeto: PO3920

Base: Total da amostra

Data do campo: 21 a 23/06/2017

**P.5 Se o segundo turno da eleição para presidente fosse hoje e a disputa
ficasse apenas entre _____ em quem você votaria ?
(Resposta estimulada e única, em %)**

		TOTAL	SITUAÇÃO B									
			Lula (PT)	Marina Silva (REDE)	Jair Bolsonaro (PSC)	João Doria (PSDB)	Ciro Gomes (PDT)	Luciana Genro (PSOL)	Eduardo Jorge (PV)	Ronaldo Caiado (DEM)	Em branco/ nulo/ nenhum	Não sabe
2oTURNO - SITUAÇÃO A	Lula (PT)	45	96	31	17	16	45	37	41	25	13	24
	Geraldo Alckmin (PSDB)	32	3	49	50	63	37	48	39	58	24	25
	Em branco/ nulo/ nenhum	22	0	19	32	20	16	15	17	13	60	32
	Não sabe	2	0	1	2	1	2		4	4	3	19
2oTURNO - SITUAÇÃO B	Lula (PT)	45	98	32	18	5	46	39	40	28	14	19
	João Doria (PSDB)	34	1	44	60	94	33	50	43	55	22	25
	Em branco/ nulo/ nenhum	19	1	22	20	1	20	11	17	13	62	30
	Não sabe	1	0	1	1		1			4	2	27
2oTURNO - SITUAÇÃO C	Marina (REDE)	40	6	90	53	53	36	65	55	43	31	39
	Lula (PT)	40	94	10	18	13	40	31	32	32	11	17
	Em branco/ nulo/ nenhum	19	0	0	28	32	22	4	13	23	56	24
	Não sabe	1	0		1	2	1			2	2	20
2oTURNO - SITUAÇÃO D	Lula (PT)	45	97	36	3	16	50	53	51	34	15	27
	Bolsonaro (PSC)	32	2	36	96	54	24	38	33	44	16	26
	Em branco/ nulo/ nenhum	21	1	27	1	29	26	8	16	18	66	26
	Não sabe	1	0	2	0	0	1			4	3	21
2oTURNO - SITUAÇÃO E	Marina (REDE)	49	56	96	4	38	57	77	69	34	30	44
	Bolsonaro (PSC)	27	15	2	95	37	18	14	19	48	13	10
	Em branco/ nulo/ nenhum	23	28	1	1	23	24	9	12	16	55	26
	Não sabe	2	1	0	0	2	1			3	3	20
2oTURNO - SITUAÇÃO F	Geraldo Alckmin (PSDB)	34	27	42	39	59	15	44	38	55	22	23
	Ciro Gomes (PDT)	31	37	30	26	18	83	36	42	28	12	19
	Em branco/ nulo/ nenhum	32	32	24	32	21	1	17	19	12	63	35
	Não sabe	4	4	4	3	2		3	2	5	3	23
2oTURNO - SITUAÇÃO G	Ciro Gomes (PDT)	34	44	41	23	3	94	45	44	39	13	23
	João Doria (PSDB)	32	20	27	49	96	3	34	33	42	18	11
	Em branco/ nulo/ nenhum	30	32	28	24	1	2	15	19	13	65	29
	Não sabe	4	5	4	3		1	7	5	6	3	37
2oTURNO - SITUAÇÃO H	Sérgio Moro (Sem partido)	44	6	53	76	81	46	51	47	64	49	41
	Lula (PT)	42	93	29	15	9	41	39	41	28	9	21
	Em branco/ nulo/ nenhum	13	0	16	9	9	12	10	12	4	40	20
	Não sabe	1	0	1	1		1			4	2	17
*** Total em %		100	100	100	100	100	100	100	100	100	100	100
Base ponderada		2771	825	425	414	278	163	61	51	43	453	58
Total Nos. absolutos		2771	830	417	444	269	161	56	50	49	437	58

Projeto: PO3920

Base: Total da amostra

Data do campo: 21 a 23/06/2017

P.5 Se o segundo turno da eleição para presidente fosse hoje e a disputa ficasse apenas entre _____ em quem você votaria ?
(Resposta estimulada e única, em %)

		TOTAL	SITUAÇÃO F									
			Marina Silva (REDE)	Jair Bolsonaro (PSC)	Joaquim Barbosa (Sem partido)	Geraldo Alckmin (PSDB)	Luciana Genro (PSOL)	Fernando Haddad (PT)	Eduardo Jorge (PV)	Ronaldo Caiado (DEM)	Em branco/ nulo/ nenhum	Não sabe
2oTURNO - SITUAÇÃO A	Lula (PT)	45	58	25	39	31	68	67	51	29	49	43
	Geraldo Alckmin (PSDB)	32	27	45	33	68	23	31	35	58	13	21
	Em branco/ nulo/ nenhum	22	14	29	26		8	2	13	10	37	21
	Não sabe	2	1	1	2	1			1	3	2	16
2oTURNO - SITUAÇÃO B	Lula (PT)	45	56	24	34	41	70	66	51	36	50	45
	João Doria (PSDB)	34	28	59	46	48	23	29	39	53	15	19
	Em branco/ nulo/ nenhum	19	15	16	19	10	6	5	10	7	34	19
	Não sabe	1	1	1	2	1				3	1	17
2oTURNO - SITUAÇÃO C	Marina (REDE)	40	62	46	43	43	36	31	48	41	17	21
	Lula (PT)	40	38	26	34	40	59	65	42	36	47	43
	Em branco/ nulo/ nenhum	19		27	23	17	3	2	10	20	34	20
	Não sabe	1	0	1	1	1	1	2		3	1	15
2oTURNO - SITUAÇÃO D	Lula (PT)	45	61	11	36	42	79	75	58	39	50	47
	Bolsonaro (PSC)	32	21	87	34	36	14	20	31	35	10	20
	Em branco/ nulo/ nenhum	21	17	1	28	20	7	5	12	22	39	19
	Não sabe	1	1	1	1	2				3	1	14
2oTURNO - SITUAÇÃO E	Marina (REDE)	49	96	4	47	58	73	64	62	32	28	35
	Bolsonaro (PSC)	27	2	95	29	23	14	15	21	39	11	14
	Em branco/ nulo/ nenhum	23	2	1	23	16	14	21	14	26	58	31
	Não sabe	2	0		0	3			3	3	2	20
2oTURNO - SITUAÇÃO F	Geraldo Alckmin (PSDB)	34	35	37	31	88	31	36	28	44	13	18
	Ciro Gomes (PDT)	31	38	28	42	10	45	50	49	35	23	30
	Em branco/ nulo/ nenhum	32	23	31	25	1	21	12	20	17	61	29
	Não sabe	4	4	3	2	1	2	2	3	4	3	23
2oTURNO - SITUAÇÃO G	Ciro Gomes (PDT)	34	45	22	35	36	47	63	39	37	24	30
	João Doria (PSDB)	32	26	52	43	48	29	22	38	47	16	14
	Em branco/ nulo/ nenhum	30	24	22	19	14	21	13	23	11	56	27
	Não sabe	4	5	3	3	3	3	2		6	3	29
2oTURNO - SITUAÇÃO H	Sérgio Moro (Sem partido)	44	34	70	67	49	25	27	42	54	28	33
	Lula (PT)	42	54	22	26	41	70	67	48	39	46	42
	Em branco/ nulo/ nenhum	13	11	9	7	10	5	4	10	4	25	14
	Não sabe	1	1	0	1	1		1		3	1	12
*** Total em %		100	100	100	100	100	100	100	100	100	100	100
Base ponderada		2771	623	452	369	271	99	73	54	48	705	78
Total Nos. absolutos		2771	625	479	362	265	94	75	54	56	684	77

Projeto: PO3920

Base: Total da amostra

Data do campo: 21 a 23/06/2017

P.5 Se o segundo turno da eleição para presidente fosse hoje e a disputa
ficasse apenas entre _____ em quem você votaria ?
(Resposta estimulada e única, em %)

		TOTAL	SITUAÇÃO H					
			Marina Silva (REDE)	Jair Bolsonaro (PSC)	João Doria (PSDB)	Ciro Gomes (PDT)	Em branco/ nulo/ nenhum	Não sabe
2oTURNO - SITUAÇÃO A	Lula (PT)	45	54	26	29	66	46	41
	Geraldo Alckmin (PSDB)	32	31	44	55	25	16	20
	Em branco/ nulo/ nenhum	22	14	29	15	9	36	20
	Não sabe	2	1	1	1	1	1	19
2oTURNO - SITUAÇÃO B	Lula (PT)	45	56	27	20	68	48	42
	João Doria (PSDB)	34	28	54	79	20	13	8
	Em branco/ nulo/ nenhum	19	14	17	1	12	38	26
	Não sabe	1	2	1		0	1	23
2oTURNO - SITUAÇÃO C	Marina (REDE)	40	63	46	46	24	19	22
	Lula (PT)	40	37	28	28	64	45	42
	Em branco/ nulo/ nenhum	19	1	25	25	12	35	19
	Não sabe	1	0	0	1	1	1	17
2oTURNO - SITUAÇÃO D	Lula (PT)	45	58	14	31	70	47	48
	Bolsonaro (PSC)	32	23	85	45	15	11	12
	Em branco/ nulo/ nenhum	21	18	1	23	15	40	23
	Não sabe	1	1	1	1	0	2	17
2oTURNO - SITUAÇÃO E	Marina (REDE)	49	95	6	44	58	28	38
	Bolsonaro (PSC)	27	4	93	33	18	11	12
	Em branco/ nulo/ nenhum	23	2	1	20	22	59	30
	Não sabe	2	0	0	2	1	2	20
2oTURNO - SITUAÇÃO F	Geraldo Alckmin (PSDB)	34	41	37	59	19	19	26
	Ciro Gomes (PDT)	31	33	29	19	79	15	14
	Em branco/ nulo/ nenhum	32	22	31	20	2	64	32
	Não sabe	4	4	3	2		3	29
2oTURNO - SITUAÇÃO G	Ciro Gomes (PDT)	34	43	26	8	90	17	18
	João Doria (PSDB)	32	26	47	88	6	14	9
	Em branco/ nulo/ nenhum	30	24	24	3	3	66	33
	Não sabe	4	6	3	1	1	3	40
2oTURNO - SITUAÇÃO H	Sérgio Moro (Sem partido)	44	35	68	68	31	33	31
	Lula (PT)	42	52	24	23	62	43	40
	Em branco/ nulo/ nenhum	13	12	8	9	7	23	13
	Não sabe	1	1	1	1	1	1	16
*** Total em %		100	100	100	100	100	100	100
Base ponderada		2771	755	485	389	342	725	75
Total Nos. absolutos		2771	759	518	376	337	703	78

Projeto: PO3920
Base: Total da amostra
Data do campo: 21 a 23/06/2017

P.5 Se o segundo turno da eleição para presidente fosse hoje e a disputa
ficasse apenas entre _____ em quem você votaria ?
(Resposta estimulada e única, em %)

		TOTAL	AVALIAÇÃO DO PRESIDENTE MICHEL TEMER (PMDB)		
			Ótimo/ Bom	Regular	Ruim/ Péssimo
2oTURNO - SITUAÇÃO A	Lula (PT)	45	35	33	50
	Geraldo Alckmin (PSDB)	32	56	49	24
	Em branco/ nulo/ nenhum	22	6	17	25
	Não sabe	2	3	1	1
2oTURNO - SITUAÇÃO B	Lula (PT)	45	36	34	50
	João Doria (PSDB)	34	53	51	28
	Em branco/ nulo/ nenhum	19	9	15	21
	Não sabe	1	2	1	1
2oTURNO - SITUAÇÃO C	Marina (REDE)	40	51	52	35
	Lula (PT)	40	33	28	44
	Em branco/ nulo/ nenhum	19	15	19	20
	Não sabe	1	2	1	1
2oTURNO - SITUAÇÃO D	Lula (PT)	45	40	33	50
	Bolsonaro (PSC)	32	46	46	27
	Em branco/ nulo/ nenhum	21	13	19	22
	Não sabe	1	1	1	1
2oTURNO - SITUAÇÃO E	Marina (REDE)	49	44	50	48
	Bolsonaro (PSC)	27	41	33	25
	Em branco/ nulo/ nenhum	23	13	15	26
	Não sabe	2	2	1	1
2oTURNO - SITUAÇÃO F	Geraldo Alckmin (PSDB)	34	60	44	28
	Ciro Gomes (PDT)	31	20	31	32
	Em branco/ nulo/ nenhum	32	16	21	37
	Não sabe	4	3	3	3
2oTURNO - SITUAÇÃO G	Ciro Gomes (PDT)	34	33	34	34
	João Doria (PSDB)	32	48	43	28
	Em branco/ nulo/ nenhum	30	15	20	34
	Não sabe	4	4	3	4
2oTURNO - SITUAÇÃO H	Sérgio Moro (Sem partido)	44	58	58	39
	Lula (PT)	42	36	31	45
	Em branco/ nulo/ nenhum	13	5	9	15
	Não sabe	1	1	1	1
*** Total em %		100	100	100	100
Base ponderada		2771	181	628	1903
Total Nos. absolutos		2771	181	647	1884

Projeto: PO3920
Base: Total da amostra
Data do campo: 21 a 23/06/2017

P.5 Se o segundo turno da eleição para presidente fosse hoje e a disputa
 ficasse apenas entre _____ em quem você votaria ?
 (Resposta estimulada e única, em %)

		TOTAL	CONHECIMENTO SOBRE AS DENÚNCIAS DA JBS					O PRESIDENTE MICHEL TEMER TEVE PARTICIPAÇÃO NOS ESQUEMAS DE CORRUPÇÃO DA JBS		OPINIÃO SOBRE A RENÚNCIA DE TEMER	
			TEM CONHECIMENTO	Está bem informado	Está mais ou menos informado	Está mal informado	NÃO TOMOU CONHECIMENTO	Sim, teve	Não teve	Sim, deveria renunciar	Não deveria renunciar
2oTURNO - SITUAÇÃO A	Lula (PT)	45	43	39	44	51	57	44	46	46	40
	Geraldo Alckmin (PSDB)	32	32	34	32	28	27	32	40	29	43
	Em branco/ nulo/ nenhum	22	23	26	22	18	14	23	13	24	15
	Não sabe	2	2	1	2	3	2	1	2	1	2
2oTURNO - SITUAÇÃO B	Lula (PT)	45	42	39	43	51	62	43	48	46	41
	João Doria (PSDB)	34	37	41	35	27	19	36	36	32	45
	Em branco/ nulo/ nenhum	19	20	19	20	18	16	19	15	21	13
	Não sabe	1	1	1	1	4	2	1	1	1	1
2oTURNO - SITUAÇÃO C	Marina (REDE)	40	41	40	42	40	35	41	46	39	46
	Lula (PT)	40	38	35	39	42	52	39	36	41	33
	Em branco/ nulo/ nenhum	19	20	25	18	15	12	19	17	19	20
	Não sabe	1	1	0	1	3	1	1	1	1	1
2oTURNO - SITUAÇÃO D	Lula (PT)	45	43	39	44	50	60	44	47	46	42
	Bolsonaro (PSC)	32	34	36	34	27	22	34	32	31	40
	Em branco/ nulo/ nenhum	21	22	24	21	20	16	21	20	22	18
	Não sabe	1	1	1	2	2	2	1	1	1	1
2oTURNO - SITUAÇÃO E	Marina (REDE)	49	48	42	50	53	55	48	59	49	50
	Bolsonaro (PSC)	27	28	32	28	22	20	29	24	27	31
	Em branco/ nulo/ nenhum	23	23	26	21	23	22	22	16	23	17
	Não sabe	2	1	1	2	2	3	1	1	1	1
2oTURNO - SITUAÇÃO F	Geraldo Alckmin (PSDB)	34	33	30	34	35	40	34	43	31	45
	Ciro Gomes (PDT)	31	31	35	29	27	27	31	30	32	27
	Em branco/ nulo/ nenhum	32	32	32	33	32	28	32	24	34	24
	Não sabe	4	3	2	4	6	6	3	3	3	4
2oTURNO - SITUAÇÃO G	Ciro Gomes (PDT)	34	33	32	34	34	36	34	38	34	31
	João Doria (PSDB)	32	33	39	31	26	27	34	33	31	43
	Em branco/ nulo/ nenhum	30	30	27	32	32	29	29	24	32	21
	Não sabe	4	4	2	4	8	8	3	5	3	5
2oTURNO - SITUAÇÃO H	Sérgio Moro (Sem partido)	44	47	53	46	33	24	47	46	43	51
	Lula (PT)	42	39	34	40	48	62	40	44	42	38
	Em branco/ nulo/ nenhum	13	13	12	14	16	12	12	9	14	9
	Não sabe	1	1	0	1	3	3	1	1	1	1
*** Total em %		100	100	100	100	100	100	100	100	100	100
Base ponderada		2771	2427	875	1281	271	344	2306	165	2111	562
Total Nos. absolutos		2771	2422	876	1274	272	349	2302	171	2107	571

Projeto: PO3920

Base: Total da amostra

Data do campo: 21 a 23/06/2017