



# FACTURA DE ELECTRICIDAD

IBERDROLA CLIENTES, S.A.U.  
CIF A-95758389



Remite: IBERDROLA CLIENTES, S.A.U. Apartado de Correos 61175 28080 Madrid

DY 910 M S 0770983870 0 5 08 SV10 018269 072571 20230310



07709838700033910030100301400020510033

ANNA VASILIEVNA KOTELNIKOVA

Avda ALCOY, 80, 3º 1

03010 ALICANTE

## CONTRATO

### Titular

ANNA VASILIEVNA KOTELNIKOVA

### Potencia:

Potencia punta: 3,45 kW

Potencia valle: 3,45 kW

### Dirección de suministro:

Avda ALCOY, 80, 3º 1 03010

ALICANTE

Nº DE CONTRATO: 770983870

## RESUMEN DE FACTURA

### PERIODO DE FACTURACIÓN:

08/02/2023 – 07/03/2023

### Nº FACTURA:

21230310010264093

### DÍAS FACTURADOS:

27

### FECHA DE EMISIÓN:

10 de marzo de 2023

ENERGÍA..... 105,28 €

CARGOS NORMATIVOS..... 0,66 €

SERVICIOS Y OTROS CONCEPTOS..... 4,71 €

IVA Reducido (\*) ..... 5,33 €

IVA ..... 0,84 €

**TOTAL 116,82 €**

FECHA PREVISTA DE COBRO: 18/03/2023



### ¿Buscas un hogar más eficiente?

Desde Iberdrola queremos ayudarte a conseguirlo.

Solo tienes que seguir los consejos que hemos

preparado para ti entrando en la página web

[www.iberdrola.es/informacion/consejos](http://www.iberdrola.es/informacion/consejos)

o a través del siguiente código QR:



Para el periodo de esta factura el consumo medio de electricidad de los suministros en su mismo código postal ha sido de 234,1 kWh.

El precio medio del mecanismo ibérico pagado por la demanda en el mes de febrero de 2023 fue de 0,00 €/MWh

### ¿LE PODEMOS AYUDAR?

@ [www.iberdrola.es](http://www.iberdrola.es)

✉ [clientes@tuiberdrola.es](mailto:clientes@tuiberdrola.es)



APP Iberdrola Clientes



Oficina de Atención Iberdrola:

AVENIDA CONDE DE LUMIARES 34 03010 ALICANTE/ALACANT  
CALLE SAN VICENTE 22 03004 ALICANTE/ALACANT



Atención al Cliente

900 225 235

960 88 24 67



Reparaciones  
eléctricas del hogar

900 22 45 22

960 88 24 68

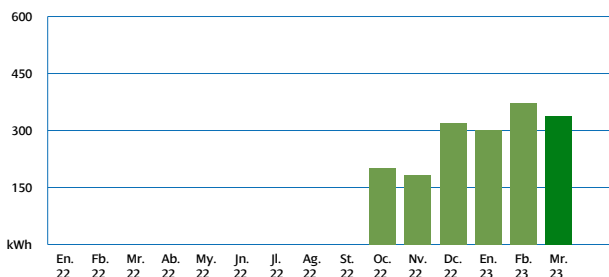


Notificación  
de averías en la zona  
900171171

i-DE, Redes Eléctricas  
Inteligentes, S.A.U.



## EVOLUCIÓN DE CONSUMO (kWh)



Consumo total de esta factura.



Consumo medio diario en esta factura.



Consumo medio diario en los últimos 14 meses.

Puede consultar el detalle de su consumo hora a hora en Mi Área Cliente en [www.iberdrola.es](http://www.iberdrola.es) y en la APP de Iberdrola Clientes. También puede acceder a los datos de medida de su contador inteligente a través de la web de su empresa distribuidora [www.i-de.es/clientes](http://www.i-de.es/clientes).

## DETALLE DE FACTURA

### ENERGÍA

Potencia facturada	Punta 3,45 kW x 27 días x 0,09073 €/kW día	8,45 €
	Valle 3,45 kW x 27 días x 0,011377 €/kW día	1,06 €
<b>Total importe potencia hasta 07/03/2023</b>		<b>9,51 €</b>
Energía facturada	339 kWh x 0,28094 €/kWh	95,24 €

### CARGOS NORMATIVOS

Financiación bono social fijo	27 días x 0,038455 €/día	1,04 €
Tope precio del gas RDL 10/2022 (1)	339 kWh x -0,001272 €/kWh	-0,43 €
Mecanismo ajuste Op. Sistema RDL 10/2022 (1)	339 kWh x 0,000159 €/kWh	0,05 €

Impuesto sobre electricidad (*)	0,5% s/105,41 €	0,53 €
---------------------------------	-----------------	--------

**TOTAL ENERGÍA** 105,94 €

### SERVICIOS Y OTROS CONCEPTOS

Alquiler equipos medida	27 días x 0,02663 €/día	0,72 €
Protección Eléctrica Hogar Plus	0,94 mes x 8,49 €/mes	7,98 €
Descuento Protección Eléctrica Hogar Plus	50% s/7,98 €	-3,99 €

**TOTAL SERVICIOS Y OTROS CONCEPTOS** 4,71 €

**IMPORTE TOTAL** 110,65 €

**IVA Reducido (\*)** 5% s/106,66 € 5,33 €

**IVA** 21% s/3,99 € 0,84 €

**TOTAL IMPORTE FACTURA** 116,82 €

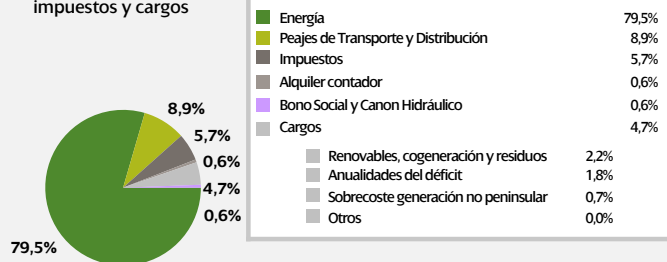
(1) Importe de la energía asociada al mecanismo ibérico regulado por el Real Decreto-ley 10/2022, de 13 de mayo.

## INFORMACION ADICIONAL

NIF titular del contrato:	Y8076464M
Nº contador:	0125001838
Peaje de acceso a la red (ATR):	2.0TD
Precios de peajes de acceso:	B.O.E. del 22/12/2022
Fecha final del contrato:	20/11/2023
Empresa distribuidora:	i-DE, Redes Eléctricas Inteligentes, S.A.U.
Número de contrato de acceso:	0773793653
Identificación punto de suministro (CUPS):	ES 0021 0000 0052 9923 LT
Forma de pago:	DOMICILIACION BANCARIA
IBAN:	ES86 0081 0628 8800 0282 ****
BIC:	BSABESBB
Código de mandato:	296358603000

\*\*\*\* (Ocultos para su seguridad)

El 10,4% está destinado a impuestos y cargos



(\*) En virtud del Real Decreto-ley 17/2021, de 14 de septiembre, el impuesto especial sobre la electricidad aplicable a su factura se encuentra reducido del 5,11269632% al 0,5%.

Las lecturas desagregadas según la tarifa de acceso, tomadas el 07/03/2023 son: punta: 10.153 kWh; llano: 9.639 kWh; valle 1.074 kWh, siendo estas lecturas reales. Sus consumos desagregados han sido punta: 78 kWh; llano: 102 kWh; valle 159 kWh.

Las potencias máximas demandadas en el último año han sido 4,15 kW en P1 (punta) y 3,91 kW en P2 (valle).

El importe de los peajes de acceso a redes en esta factura, sin impuestos, es de 16,65 €, desglosado en: Potencia: 6,81 €, Energía: 9,12 €, Alquiler de contador: 0,72 €. Impuestos aplicables: Impuesto Eléctrico e IVA u otros impuestos indirectos. Estos importes están englobados en el importe total de la factura (no representan coste adicional).

Para reclamaciones relacionadas con el contrato de suministro o la facturación puede dirigirse a cualquiera de los canales de atención indicados en esta factura, o en el Apartado de Correos 61090, 28080 de Madrid. Si su reclamación no ha sido resuelta o ha superado el plazo de 30 días, puede dirigirse a la Junta Arbitral de Consumo de su Comunidad Autónoma. Además puede acudir a los órganos competentes en materia de Consumo y/o Energía de dicha Comunidad Autónoma.

(\*) En virtud del Real Decreto-ley 12/2021, de 24 de junio, el IVA aplicable a su factura se encuentra reducido del 21% al 5%.

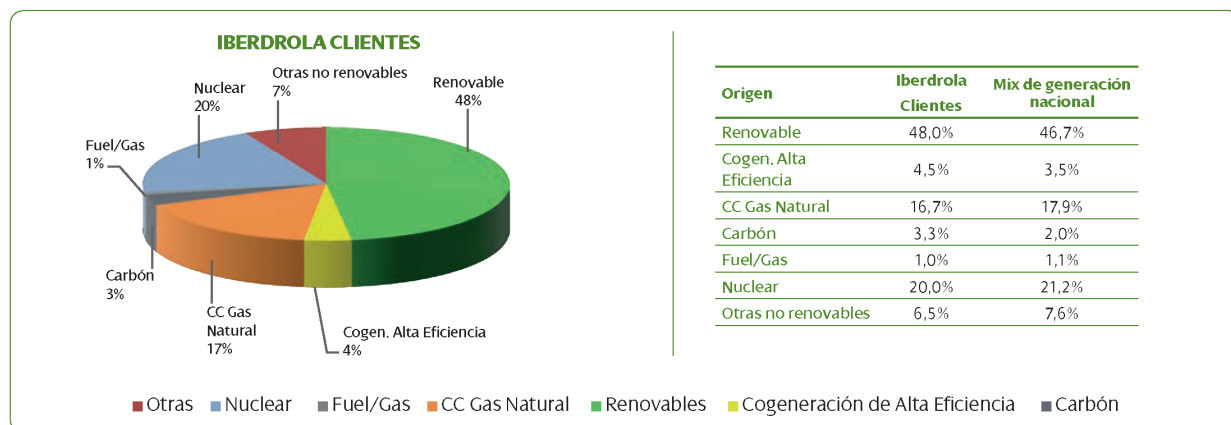
En el código QR o en el enlace <https://comparador.cnmc.gob.es> puede consultar y comparar las distintas ofertas vigentes de las comercializadoras de energía eléctrica en mercado libre.



## ORIGEN DE ELECTRICIDAD 2021

Si bien la energía eléctrica que llega a nuestros hogares es indistinguible de la que consumen nuestros vecinos u otros consumidores conectados al mismo sistema eléctrico, es posible conocer el origen de la producción de energía eléctrica equivalente a la que consume en el hogar.

A estos efectos, se proporciona el desglose de la mezcla de tecnologías de producción nacional para así comparar los porcentajes del promedio nacional con los correspondientes a la energía vendida por su Compañía Comercializadora.

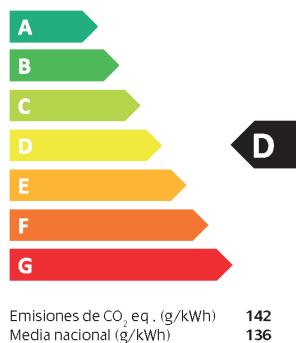


## IMPACTO MEDIOAMBIENTAL

El impacto ambiental de su electricidad depende de las fuentes energéticas utilizadas para su generación.

En una escala de A a G donde A indica el mínimo impacto ambiental y G el máximo, y que el valor medio nacional corresponde al nivel D, la energía comercializada por Iberdrola tiene los siguientes valores.

### Emisiones de CO<sub>2</sub> Iberdrola Clientes



### Residuos Radiactivos Alta Actividad Iberdrola Clientes



Más información sobre el origen de su electricidad en <https://gdo.cnmc.es/>

De acuerdo con el sistema de Garantía de Origen e Información al Consumidor, implantado por la Comisión Nacional de la Energía, Iberdrola informa que toda la electricidad comercializada en 2021 ha sido etiquetada en la categoría D que indica un impacto ambiental igual a la media nacional.