



DES
BLOCS
AVEC
ACF

THOMAS VILLAIN
[HTTPS://ANYBODESIGN.COM](https://anybodesign.com)
@ANYBODESIGN



**QU'EST-CE
QU'UN BLOC ?**



WordPress

ACF Blocks

0

+ Créer

Voir l'article

Tableau de bord

Articles

Tous les articles

Ajouter

Catégories

Étiquettes

Médias

Pages

Commentaires

Apparence

Extensions

Utilisateurs

Outils

Réglages

ACF

Réduire le menu

Bonjour, thomas

+ ↶ ↷ ⓘ ≡

Enregistrer en brouillon

Prévisualiser

Mettre à jour

⚙ ⋮

Document

Bloc

×

¶

Paragraphe

Commencez par la pierre angulaire de tout récit.

Réglages du texte

⤴

Taille de police

Normal

⌵

⬆ ⬇ ⬆

Réinitialiser

☒

Lettrine

Cliquez pour afficher une lettrine.

Réglages de couleur

⌵

Avancé

⌵

Bonjour tout le monde !

¶ ⌵ B I 🔗 ⌵ ⋮

Bienvenue sur WordPress. Ceci est votre premier article. Modifiez-le ou supprimez-le, puis commencez à écrire !



1

✓ Blocs communs

✓	Paragraphe	¶
✓	Image	
✓	Titre	H
✓	Galerie	
✓	Liste	☰
✓	Citation	»»
✓	Son	🎵
✓	Bannière	
✓	Fichier	
✓	Vidéo	

✓ Mise en forme

✓	Code	< >
✓	Classique	
✓	HTML personnalisé	HTML
✓	Pré-formaté	
✓	Citation en exergue	
✓	Tableau	
✓	Couplet	≡

✓ Mise en page

✓	Bouton	
✓	Colonnes	
✓	Groupe	
✓	Média & texte	
✓	Lire la suite	==
✓	Saut de page	
✓	Séparateur	—
✓	Espacement	

✓ Widgets

✓	Code court	[/]
✓	Archives	
✓	Calendrier	
✓	Catégories	
✓	Commentaires récents	
✓	Articles récents	
✓	Flux	
✓	Recherche	
✓	Nuage d'étiquettes	

✓ Contenus embarqués

✓	Contenu embarqué	
✓	Twitter	
✓	YouTube	
✓	Facebook	
✓	Instagram	
✓	WordPress	
✓	SoundCloud	
✓	Spotify	
✓	Flickr	
✓	Vimeo	
✓	Animoto	
✓	Cloudup	
✓	Crowdsignal	
✓	Dailymotion	
✓	Hulu	
✓	Imgur	
✓	Issuu	
✓	Kickstarter	
✓	Meetup.com	



COMMENT AJOUTER
SES PROPRES BLOCS

BLOCS
NATIFS



BLOCS
ACF





**QU'EST-CE
QU'ACF ?**

Edit easie with

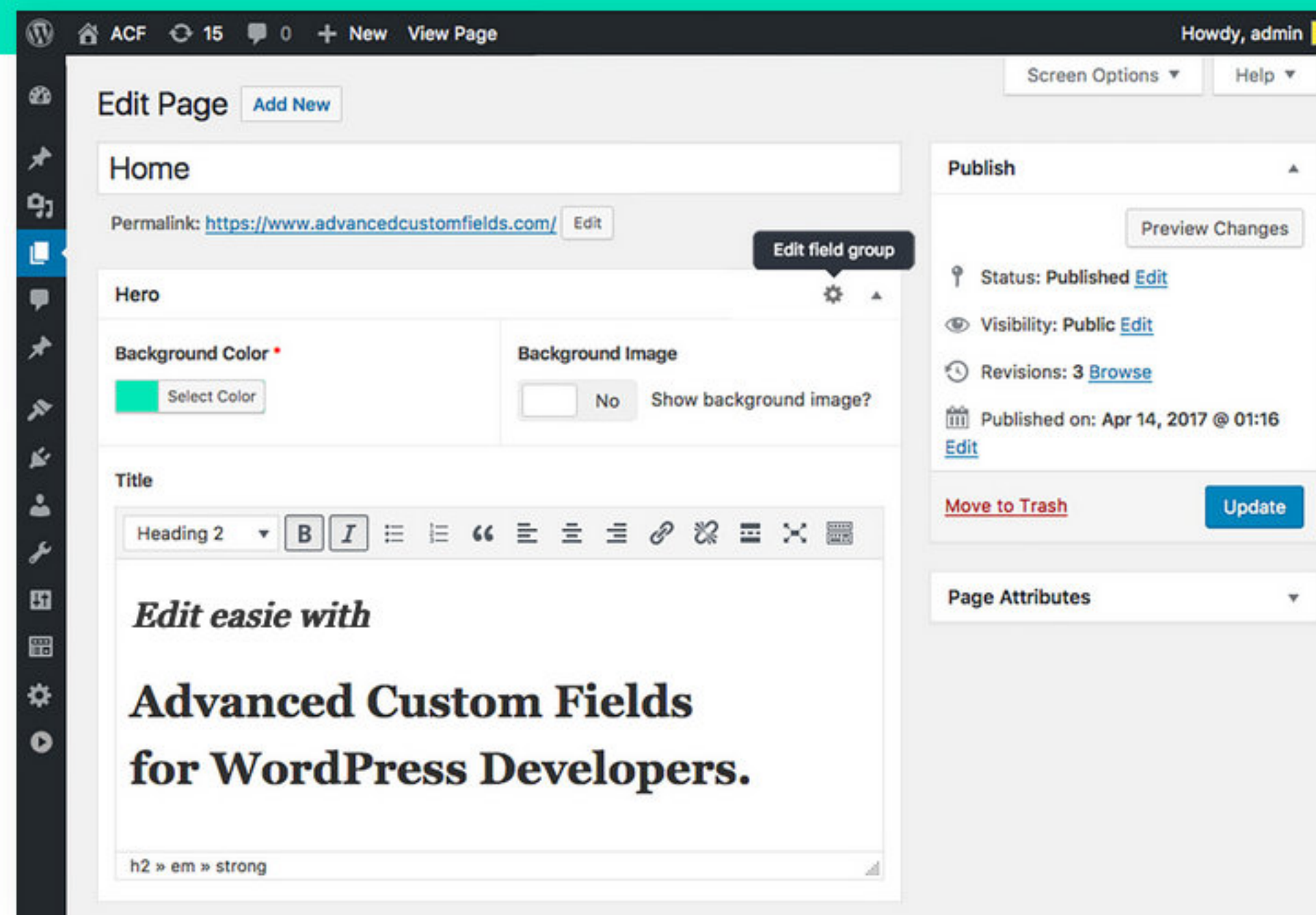
Advanced Custom Fields for WordPress Developers.

Content editing made easy

Use the Advanced Custom Fields plugin to take full control of your WordPress edit screens & custom field data.

[Download for free](#)[Get PRO](#)

Proudly powering 1+ million websites and
achieving a 5 star rating! ★★★★★





2

W ACF Blocks 0 + Créer

Bonjour, thomas

Tableau de bord

Articles

Médias

Pages

Commentaires

Apparence

Extensions

Utilisateurs

Outils

Réglages

ACF

Groupe de champs

Ajouter

Outils

Mises-à-jour

Réduire le menu

Modifier le groupe de champs

Ajouter

Chapeau des pages

Ordre	Intitulé	Nom	Type
1	Texte du chapo	chapo	Zone de texte
Titre du champ		Texte du chapo	
Nom du champ		chapo	
Type de champ		Zone de texte	
Instructions			
Requis ?		Non	
Valeur par défaut			

Publier

État : Actif

Publié le : 16 janvier 2020 à 12h 18 min

Mettre à la corbeille

Mettre à jour

ACF Blocks

0

+ Créer

Voir la page

Bonjour, thomas

Tableau de bord

Articles

Médias

Pages

Toutes les pages

Ajouter

Commentaires

Apparence

Extensions

Utilisateurs

Outils

Réglages

ACF

Réduire le menu

Enregistrer en brouillon

Prévisualiser

Mettre à jour

Document

Bloc

×

État et visibilité

↑

Visibilité

Public

Publier

16 janvier 2020 12 h 10 min

Mettre à la corbeille

🕒 8 révisions

Permalien

▼

Image mise en avant

▼

Discussion

▼

Attributs de page

▼

Chapeau des pages

↑

Texte du chapo

Donec ullamcorper nulla non metus
auctor fringilla. Vivamus sagittis
lacus vel augue laoreet rutrum
faucibus dolor auctor.

À propos de


Donec ullamcorper nulla non metus auctor
fringilla. Vivamus sagittis lacus vel augue laoreet
rutrum faucibus dolor auctor.

Vous pourriez être un artiste et vouloir présenter vos travaux et vous même ou encore être une entreprise avec une mission à promouvoir.

 [Modifier](#)



ANATOMIE D'UN BLOC ACF



1 Déclaration du bloc ou des blocs dans un thème ou une extension

2 Attribution de champs personnalisés

3 Création d'un template HTML/PHP

4 Attribution de ressources (css, js, images...)



CRÉATION D'UN BLOC TÉMOIGNAGE

1. DÉCLARATION DU BLOC

```
// Custom blocks

add_action('acf/init', 'my_acf_blocks_init');
function my_acf_blocks_init() {

    if( function_exists('acf_register_block') ) {

        // Testimonial block

        acf_register_block(array(
            'name'          => 'testimonial',
            'title'         => __('Testimonial', 'my-acf-blocks'),
            'description'   => __('A custom testimonial block.', 'my-acf-blocks'),
            'category'      => 'my-blocks',
            'icon'          => 'format-chat',
            'mode'          => 'auto',
            'supports'      => array( 'align' => array( 'wide', 'full' ), 'mode' => false),
            'keywords'      => array( 'testimonial', 'témoignage' ),
            'render_template' => get_stylesheet_directory() . '/blocks/testimonial/testimonial.php',
            'enqueue_style'  => get_stylesheet_directory_uri() . '/blocks/testimonial/testimonial.css',
        ));

    }

}
```

```
// Custom group

add_filter( 'block_categories', 'my_block_categories', 10, 2 );
function my_block_categories( $categories, $post ) {

    return array_merge(
        $categories,
        array(
            array(
                'slug'  => 'my-blocks',
                'title' => __('My Custom Blocks', 'my-acf-blocks'),
                'icon'  => 'lightbulb',
            ),
        ),
    );

}
```

En option on peut déclarer un groupe de blocs.

1. PARAMÈTRES DU BLOC

- name
- title
- description
- category [common | formatting | layout | widgets | embed]
- icon [dashicon | svg]
- keywords
- post_types
- mode [auto | preview | edit]
- align [left | center | right | wide | full]
- support [align | mode | multiple]
- render_template
- render_callback
- enqueue_style
- enqueue_script
- enqueue_assets

2. CRÉATION DES CHAMPS PERSONNALISÉS

Block: Testimonial

Ordre	Intitulé	Nom	Type
1	Photo	portrait	Image
2	Nom	name	Texte
3	Fonction	function	Texte
4	Témoignage	testimonial	Zone de texte

+ Ajouter un champ

Emplacement

Règles
Créez une série de règles pour déterminer les écrans sur lesquels ce groupe de champs sera utilisé

Montrer ce groupe si

Bloc

est égal à

Testimonial

et

ou

Ajouter une règle

!important

3. CRÉATION DU TEMPLATE

```
<?php if ( !defined('ABSPATH') ) die();

// Gutenberg stuff

$id = $block['id'];

if( !empty($block['align']) ) {
    $align = ' align' . $block['align'];
} else {
    $align = null;
}

// ACF stuff

$author = get_field( 'name' );
$desc = get_field( 'function' );
$picture = get_field( 'portrait' );
$text = get_field( 'testimonial' );
?>

<section class="acf-block--testimonial<?php echo esc_attr($align); ?>" id="<?php echo esc_attr($id); ?>">
    <div class="acf-block-container">
        <article class="acf-block-testimonial-item">
            <div class="acf-block-testimonial-figure">
                <?php
                if ( $picture ) {
                    echo '';
                } else {
                    echo '';
                } ?>
            </div>
            <div class="acf-block-testimonial-content">
```

4. CRÉATION DU CSS

```
/*  
    Testimonial Block  
*/  
  
.acf-block-testimonial-figure img {  
    border-radius: 50%;  
}  
.testimonial-desc {  
    display: block;  
    font-style: italic;  
}  
  
@media (min-width: 782px) {  
    .acf-block-testimonial-item {  
        display: flex;  
        flex-wrap: wrap;  
    }  
  
    .acf-block-testimonial-figure {  
        width: 30%;  
    }  
    .acf-block-testimonial-content {  
        width: 70%;  
        padding-left: 2rem;  
    }  
}
```

Vous pourriez être un artiste et vouloir présenter vos travaux et vous même ou encore être une entreprise avec une mission à promouvoir.

^
⋮
v

Photo



Nom

Fonction

Témoignage

Maecenas sed diam eget risus varius blandit sit amet non magna. Praesent commodo cursus magna, vel scelerisque nisl consectetur et. Lorem ipsum dolor sit amet, consectetur adipiscing elit.

Donec ullamcorper nulla non metus auctor fringilla. Vivamus sagittis lacus vel augue laoreet rutrum faucibus dolor auctor.

Vous pourriez être un artiste et vouloir présenter vos travaux et vous même ou encore être une entreprise avec une mission à promouvoir.




Maecenas sed diam eget risus varius blandit sit amet non magna. Praesent commodo cursus magna, vel scelerisque nisl consectetur et. Lorem ipsum dolor sit amet, consectetur adipiscing elit.


Thomas Villain
Designer






DES BLOCS DANS UNE EXTENSION







Search or jump to... 


[Pull requests](#) [Issues](#) [Marketplace](#) [Explore](#)


 [anybodesign](#) / [ad-acf-blocks](#)

 Unwatch ▾


1


 Star


1


 Fork


0


 Code


 Issues 0


 Pull requests 0


 Actions

 Projects 0

 Wiki

 Security


 Insights


 Settings


A collection of custom blocks for the new editor. Made with ACF.


Edit


[Manage topics](#)


 57 commits

 2 branches

 0 packages

 6 releases

 1 contributor

 GPL-2.0

Branch: master ▾


New pull request

Create new file










Upload files


Find file


Clone or download ▾

 anybodesign Readme updates

Latest commit ed1a279 27 days ago

 assets	New templating	27 days ago
 blocks	New templating	27 days ago
 languages	Translation update	27 days ago
 .gitattributes	Exclude gitignore in export	last month
 .gitignore	Plugin icon	28 days ago
 LICENSE	Initial Commit	last month
 README.md	Readme updates	27 days ago
 ad-acf-blocks.php	1.4	27 days ago
 readme.txt	Readme updates	27 days ago

 README.md



AD ACF Blocks

Add some custom blocks for the new WordPress Editor.

RESSOURCES

Fichiers sources de la présentation :

<https://github.com/anybodesign/acf-blocks-child-theme>

Extension AD ACF Blocks :

<https://github.com/anybodesign/ad-acf-blocks>

Documentation ACF :

https://www.advancedcustomfields.com/resources/acf_register_block_type/

Documentation Gutenberg :

<https://developer.wordpress.org/block-editor/>
