

Quantum Analytics

Health Solutions

2ª edição

Sobre este material

Objetivo:

Apresentar a visão macro da empresa Quantum Health Analytics, suas principais soluções, modelo operacional e detalhes da sua equipe e acionistas.

Público-alvo:

Equipe de fundadores, potenciais investidores e acionistas.



Atuação da Quantum Analytics - Health

Capítulos



Introdução do
Negócio



Visão de Produtos



Diferenciais



Fase Atual
(Pré-operação)

Atuação da Quantum Analytics - Health

Capítulos



Introdução do
Negócio



Visão de Produtos



Diferenciais



Fase Atual
(Pré-operação)

Atuação da Quantum Analytics - Health

Conceitação de Negócio:

Empresa de Software as a Service (SaaS) em Health Management Solutions

- **SaaS**, ou Software as a Service, é uma forma de disponibilizar softwares e soluções de tecnologia por meio da internet, como um serviço. Com esse modelo, sua empresa não precisa instalar, manter e atualizar hardwares ou softwares. O acesso é fácil e simples: apenas é necessária a conexão com a internet.

Público-alvo:

Empresas de pequeno, médio e grande porte (corretoras ou clientes finais), que buscam uma solução de gestão de saúde e analíticos integrado, de custo acessível e alto desempenho, com de setup “*plug & play*” e modelo de recomendação de ações.

Diferencial do Negócio:

Entrega de soluções escaláveis, de baixo marginal de implementação e manutenção de qualidade superior ao mercado, atuando de forma descritiva, prescritiva e preditiva simultaneamente.

Equipe Quantum Analytics

Equipe de Fundadores



Vinicius Braz
CEO



Peterson Santos
COO &
Product Head – BeneFlex
Product Head – Health BI



Edgar Aquino
Sr. BI Developer – Health BI



TBD-2
Commercial & Relationship
Head



TBD-1
Health Management
Head
- Doctor



TBD-3
Advisory Board
- Doctors
- Segment Experts
- SMEs

Equipe Quantum Analytics - CV



Vinicius Braz
CEO

- Executivo experiente, com ampla atuação no mercado financeiro e de gestão de saúde
- Ocupou a função de Head of Data & Analytics na **Aon Brasil** por 2 anos
- Responsável pela reestruturação da operação de Data & Analytics a nível LatAm da Aon
- Fundador de outras empresas no mercado, avaliadas em mais de R\$ 30 milhões (09/2021)



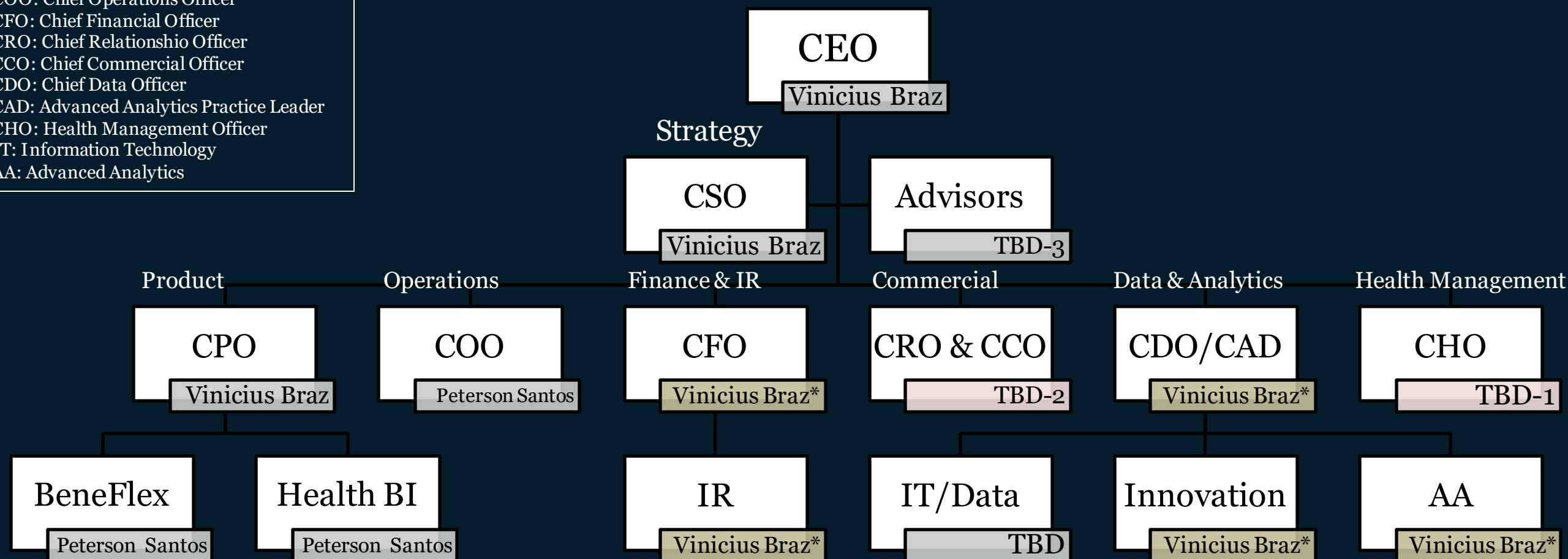
Peterson Santos
COO &
Product Head – BeneFlex
Product Head – Health BI



Edgar Aquino
Sr. BI Developer – Health BI

Organograma Preliminar – Health

1. CEO: Chief Executive Officer
2. CSO: Chief Strategy Officer
3. CPO: Chief Product Officer
4. COO: Chief Operations Officer
5. CFO: Chief Financial Officer
6. CRO: Chief Relationship Officer
7. CCO: Chief Commercial Officer
8. CDO: Chief Data Officer
9. CAD: Advanced Analytics Practice Leader
10. CHO: Health Management Officer
11. IT: Information Technology
12. AA: Advanced Analytics



Atuação da Quantum Analytics - Health

Capítulos



Introdução do
Negócio



Visão de Produtos



Diferenciais



Fase Atual
(Pré-operação)

Produtos da Quantum Analytics - Health

Health BI Standard

Cockpit de Gestão de Saúde

- Estatística descritiva completa das informações de sinistro da população do cliente ou conjunto de clientes
- Visões detalhadas da utilização (Sumário de gastos, frequência por categoria de utilização e benchmarking*)

Tipos de dados utilizados: Utilização, cadastro e prêmio (Origem: Operadora, frequência de atualização: Mensal)
Cliente interno: RH e área interna de gestão de saúde

Health BI Advanced

Cockpit de Gestão de Saúde Avançado

- Estatística descritiva completa das informações de sinistro da população do cliente ou conjunto de clientes
- Visões detalhadas da utilização (Sumário de gastos, frequência por categoria de utilização e benchmarking*)
- Solução analítica prescritiva que auxilia no diagnóstico populacional e ações possíveis

Tipos de dados utilizados: Utilização, cadastro e prêmio (Origem: Operadora, frequência de atualização: Mensal)
Cliente interno: RH e área interna de gestão de saúde

Benefits Manager (BeneFlex)

Plataforma de Gestão Integrada de Benefícios

- Visão integrada de benefícios, interface para o RH e também para o usuário final

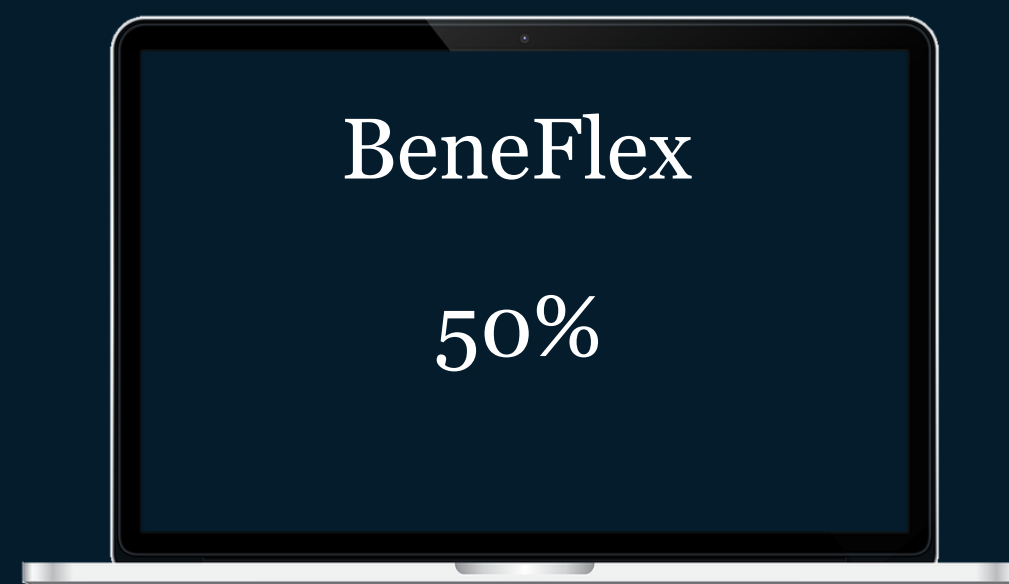
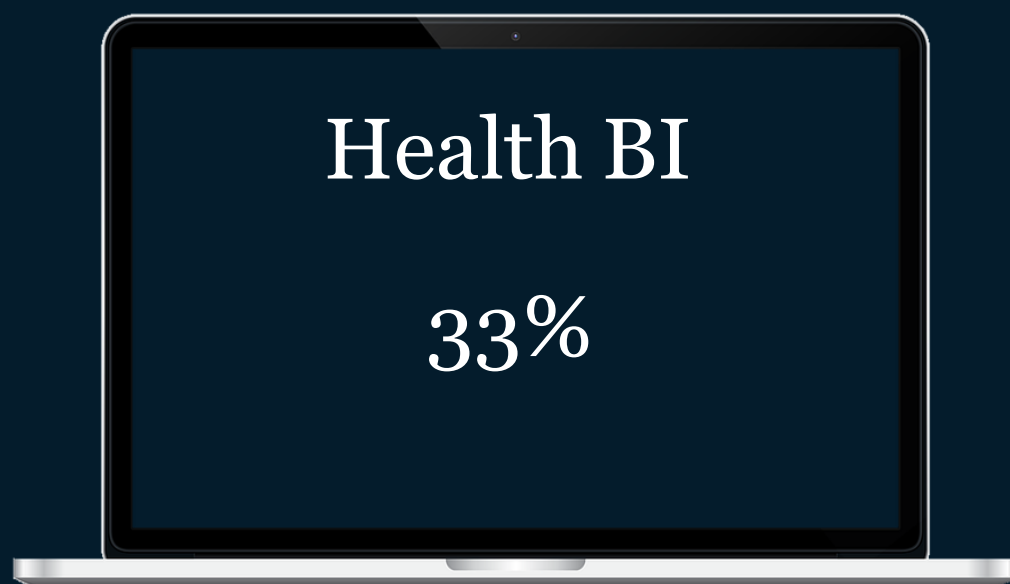
Tipos de dados utilizados: Benefícios dos colaboradores da empresa
Cliente interno: RH/Benefícios



Teaser dos Produtos



Fase de Desenvolvimento



Fase de Desenvolvimento - Detalhe

Health BI

- Solution Design (100%)
- Data Architecture (33%)
- Data Engineering (0%)
- Data Visualization (50%)

BeneFlex

- Solution Design (66%)
- Data Architecture (0%)
- Data Engineering (0%)
- Data Visualization (25%)

Atuação da Quantum Analytics - Health

Capítulos



Introdução do
Negócio



Visão de Produtos



Diferenciais



Fase Atual
(Pré-operação)

Diferenciais das Soluções: Health BI

Standard – Analytics Descritivo



1. Menor preço do mercado (Fixo ou PVM)



2. Maior assertividade com relação à necessidade de informações dos clientes



3. Solução inteligível e adaptada para o cliente (Executivo ou analista)

Advanced – Analytics Prescritivo e Preditivo



4. Soluções prescritivas automatizadas com modelos de recomendação e uso de inteligência artificial “AI”



Diferenciais das Soluções: BeneFlex



Atuação da Quantum Analytics - Health

Capítulos



Introdução do
Negócio



Visão de Produtos

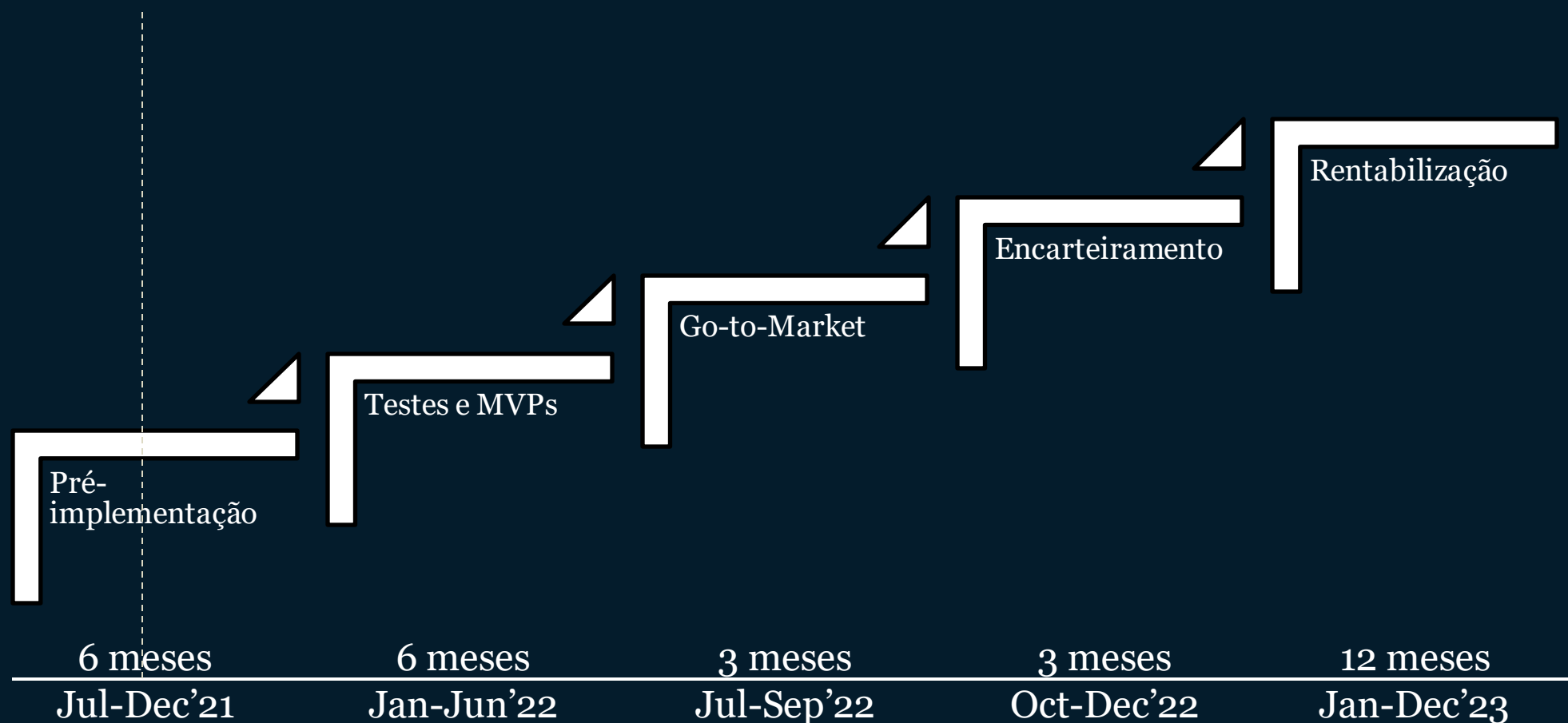


Diferenciais



Fase Atual
(Pré-operação)

Fase Atual: Pré-implementação



Atuação da Quantum Analytics - Health

Capítulos



Introdução do
Negócio



Visão de Produtos



Diferenciais



Fase Atual
(Pré-operação)

Fase Atual: Pré-implementação

Perguntas?



Respostas!

Vamos fazer a diferença juntos?

Quantum
Health Analytics

