



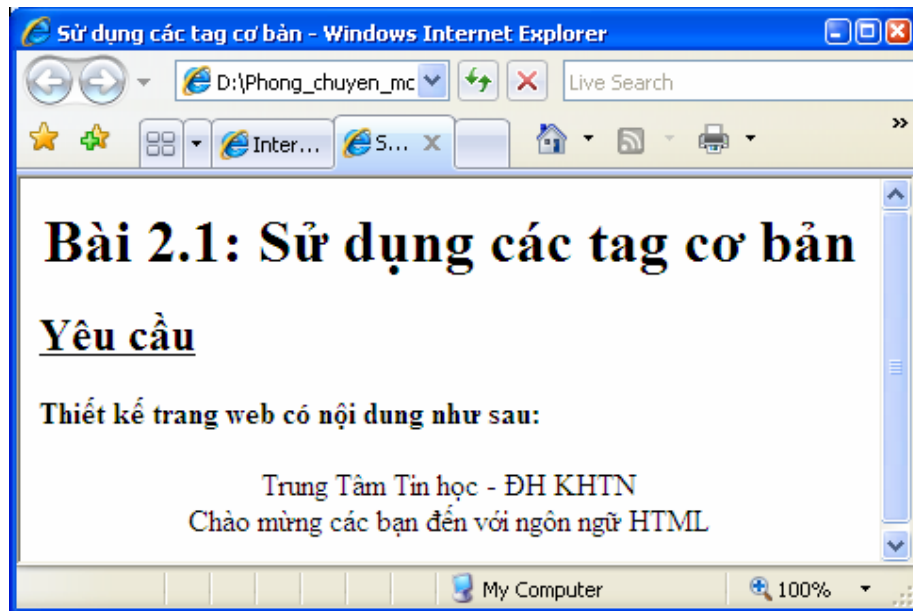
BÀI TẬP

CHUYÊN ĐỀ

NGÔN NGỮ HTML Và CSS



1. Bài 1



❖ Ý nghĩa:

Tạo trang web có nội dung là bài tập *Sử dụng các tag cơ bản*.

❖ Yêu cầu thiết kế:

Stt	Đối tượng	Yêu cầu
1	Trang web	– Tiêu đề cửa sổ: Sử dụng các tag cơ bản
2	Nội dung trang web	– Sử dụng các tag cơ bản để tạo trang web trên, trong đó: <ul style="list-style-type: none"> ▪ Dòng đầu tiên: Canh giữa ▪ Đoạn văn bản "Trung Tâm ... ngôn ngữ HTML": Canh giữa

2. Bài 2

Bài 2.2: Sử dụng các tag cơ bản (tt)

Yêu cầu

Thiết kế trang web có nội dung như sau:

MẸ !

Mẹ là cả một trời thương
Mẹ là cả một thiên đường trần gian
Công ơn cha mẹ tựa biển trời

Làm sao báo hiếu hồi người ơi?
Nếu chưa báo hiếu đừng bắt hiếu
Bắt hiếu làm ta khổ muôn đời.

Một đời vốn liếng mẹ trao
Mẹ cho tất cả mẹ nào giữ riêng
Mẹ hiền như một bà tiên
Mẹ theo con suốt hành trình con đi

❖ Ý nghĩa:

Tạo trang web có nội dung là bài tập Sử dụng các tag cơ bản, có tô màu cho các đoạn văn bản.

❖ Yêu cầu thiết kế:

Stt	Đối tượng	Yêu cầu	Hàng số màu
1	Trang web	– Tiêu đề cửa sổ: Sử dụng các tag cơ bản	
2	Nội dung trang web	Sử dụng các tag cơ bản và thuộc tính của các tag để định dạng: – Dòng đầu tiên: canh giữa, màu xanh lá mạ – Dòng 2: màu xanh dương – Dòng 4 - tựa đề "MẸ!": chữ đậm có màu hồng đậm và nền màu hồng nhạt – 3 đoạn thơ: in nghiêng, có 3 màu chữ khác nhau – Mỗi đoạn cách nhau bởi 1 cây thước ngang – Toàn bộ bài thơ có màu nền là màu vàng nhạt.	#006600 #0000FF #FF3399, #FECFFD #FFFFCC

3. **Bài 3: Trang Định dạng trang web**

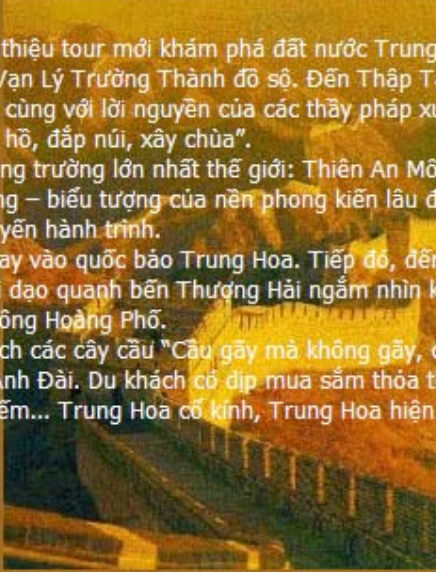
"Bất đảo Trường Thành phi hảo hán" ...

Công ty du lịch Hoàn Mỹ vừa giới thiệu tour mới khám phá đất nước Trung Hoa xinh đẹp. Điểm dừng chân đầu tiên là Bắc Kinh, chinh phục Vạn Lý Trường Thành đồ sộ. Đến Thập Tam Lăng nghe những câu chuyện huyền bí trong quá trình xây lăng cùng với lời nguyện của các thầy pháp xưa. Tham quan Cung Điện Mùa Hè- nơi Từ Hy Thái Hậu cho "đào hồ, đắp núi, xây chùa".

Đặc biệt, du khách đến thăm quảng trường lớn nhất thế giới: Thiên An Môn - nơi gây chấn động dư luận quốc tế một thời, ghé qua Cố Cung – biểu tượng của nền phong kiến lâu đời. Món vịt quay Bắc Kinh sẽ làm cho du khách khó quên trong chuyến hành trình.

Ngoài ra, khách còn được chạm tay vào quốc bảo Trung Hoa. Tiếp đó, đến Thượng Hải để tham quan vườn Dư Viên với kiến trúc hài hòa. Rồi dạo quanh bến Thượng Hải ngắm nhìn khu lâu Vạn Quốc. Bất ngờ hơn, du khách đi đường hầm xuyên qua sông Hoàng Phố.

Đến Hàng Châu, nghe kể về sự tích các cây cầu "Cầu gãy mà không gãy, cầu dài mà không dài" – gắn liền với chuyện Lương Sơn Bá, Chúc Anh Đài. Du khách có dịp mua sắm thỏa thích từ quần áo, mỹ phẩm, đồ lưu niệm, đặc biệt là ngọc trai quý hiếm... Trung Hoa cổ kính, Trung Hoa hiện đại chắc chắn là điểm đến khó quên trong mùa hè.



❖ **Ý nghĩa:**

Tạo trang web có nội dung là bài viết về Vạn Lý Trường Thành, có định dạng trang web.

❖ **Yêu cầu thiết kế:**

Stt	Đối tượng	Yêu cầu	Hàng số màu
1	Trang web	– Tiêu đề cửa sổ: Định dạng trang web	
2	Nội dung trang web	Sử dụng các tag và thuộc tính của tag để định dạng trang web: – Định dạng chung: + Nền: Màu nâu đất + Chữ: Màu trắng + Hình nền: Đặt giữa trang và không di chuyển khi cuộn trang. – Dòng đầu tiên: Canh giữa, màu vàng đậm	#A06D21 #FFFFFF #FFCC00

4. Bài 4: Trang Định dạng trang web (bài làm thêm)

Lâu đài gỗ ở Pattaya

Nằm trên một doi đất nhỏ ở phía Bắc bờ biển Pattaya, tòa lâu đài Prasat Sajjatham, tạm dịch là “Ngôi đền chân lý” (The Sanctuary of Truth) không những là một phiên bản hoàn hảo của nghệ thuật kiến trúc cổ mà còn là một minh chứng cho sự sáng tạo của nền nghệ thuật hiện đại Thái Lan

Lâu đài Sajjatham được khởi công vào ngày 13-8-1981, xuất phát từ ý tưởng của một nhà tỷ phú Thái Lan – ông Lek Viriyaphan, chủ nhân Công ty Mô tô Thonburi và Công ty Bảo hiểm Viriya

“Ngôi đền chân lý” có chiều cao 105m, chiều dài 100m, diện tích bên trong lâu đài là 2.115m², còn diện tích toàn bộ khu vực là 12,8ha. Nó được phân thành 4 cánh (chái) hướng ra 4 phía, mỗi cánh được thiết kế theo một kiểu kiến trúc khác nhau. Một cánh làm ta nhớ đến kiểu kiến trúc hoành tráng của Angkor Wat, trong khi một cánh khác được thiết kế theo “mô típ” Trung Hoa.

❖ Ý nghĩa:

Tạo trang web có nội dung là bài viết về Lâu đài gỗ ở Pattaya, có định dạng trang web.

❖ Yêu cầu thiết kế:

Stt	Đối tượng	Yêu cầu	Hằng số màu
1	Trang web	– Tiêu đề cửa sổ: Định dạng trang web	
2	Nội dung trang web	Sử dụng các tag và thuộc tính của tag để định dạng trang web: – Định dạng chung: + Nền: Tô đầy trang bằng hình ảnh + Chữ: Màu xanh ve chai đậm – Dòng đầu tiên: Khổ chữ lớn và canh giữa – Đoạn văn bản thứ hai: nền màu xanh ve chai, chữ trắng in đậm và nghiêng	#008888 #339999, #FFFFFF

5. Bài 5

Định dạng văn bản

Hóa học: Nước: H_2O ; Axit Sunfuric: H_2SO_4

Tóan học: Phương trình bậc 2: $ax^2 + bx + c = 0$

Tin học: Vòng lặp For.

```
For i = 0 To 10
    Tong = Tong + 1
Next
```



❖ **Ý nghĩa:**

Tạo trang web có nội dung được định dạng theo nhiều hình thức.

❖ **Yêu cầu thiết kế:**

Stt	Đối tượng	Yêu cầu	Hàng số màu
1	Trang web	– Tiêu đề cửa sổ: Định dạng văn bản	
2	Nội dung trang web	Sử dụng các tag định dạng văn bản để tạo trang web: – Định dạng như hình trên – Dạng công thức hóa học và biểu thức phương trình bậc hai, có chữ màu đỏ – Đoạn code vòng lặp For: chữ màu xanh dương đậm, nền màu xám, có định dạng canh lề	#FF0000 #0000CC, #CCCCCC

6. **Bài 6**

THƯỢNG HẢI TƯƠNG LAI CỦA TRUNG HOA HIỆN ĐẠI

Không thể so sánh với Bắc Kinh, Tây An về chiều sâu văn hóa hay bề dày lịch sử, Thượng Hải hấp dẫn du khách bởi một khía cạnh khác: **điểm nóng nhất của Trung Hoa hiện đại**

Bến Thượng Hải

Là sự kết hợp hài hòa một cách kỳ lạ giữa **Liverpool** và **Mahattan** những năm 1920, con phố ấn tượng nhất ở Thượng Hải là Trung Sơn lộ, người phương Tây quen gọi là **Bund** còn người Việt Nam gọi là **Bến Thượng Hải**. Xưa kia, đây chính là trung tâm náo nhiệt nhất của Thượng Hải, là khu tô giới bị tranh chấp dữ dội nhất của ba nước Anh, Nhật, Mỹ. Một bên là sông Hoàng Phố, bên kia là những công trình kiến trúc theo lối Tây phương - cũng chính là trung tâm kinh tế đầu não của thành phố này

❖ **Ý nghĩa:**

Tạo trang web có nội dung là bài viết về Thượng Hải, được định dạng theo nhiều hình thức.

❖ **Yêu cầu thiết kế:**

Stt	Đối tượng	Yêu cầu
1	Trang web	– Tiêu đề cửa sổ: Định dạng văn bản
2	Nội dung trang web	Sử dụng các tag định dạng văn bản và các thuộc tính định dạng để tạo trang web:

		<ul style="list-style-type: none"> – Định dạng như hình trên – Đoạn văn đầu: canh lề trái – Dòng <i>Bến Thượng Hải</i>: canh lề phải, size=20px – Đoạn văn cuối: canh lề phải
--	--	---

7. Bài 7

Công ty Hoa tươi Nhân Ái



1. **Giới thiệu**

- Thành lập ngày 25/05/2007
- Chuyên cung cấp các loại hoa tươi
- Có trên 20 cửa hàng bán lẻ tại TP.HCM
- Nhận kết giỏ hoa theo yêu cầu của khách hàng

2. **Liên hệ**

- o Điện thoại: 84-08-8351056
- o Địa chỉ: 227 Nguyễn Văn Cừ, Quận 5, TP.HCM

© Copyright: [Trung Tâm Tin Học - Đại Học Khoa Học Tự Nhiên TP.HCM](#)

❖ Ý nghĩa:

Tạo trang web có nội dung là thông tin về Công ty Hoa tươi Nhân Ái, được định dạng theo nhiều hình thức.

❖ Yêu cầu thiết kế:

Stt	Đối tượng	Yêu cầu
1	Trang web	– Tiêu đề cửa sổ: Ký tự đặc biệt, chèn hình ảnh, tạo danh sách và liên kết
2	Nội dung trang web	Sử dụng các tag định dạng và các thuộc tính định dạng để tạo trang web: <ul style="list-style-type: none"> – Định dạng như hình trên – Khi nhấn chuột vào dòng <i>"Trung Tâm Tin Học ..."</i>: Mở trang web của TTTH – http://www.csc.hcmuns.edu.vn

8. Bài 8: Trang *Tạo bảng*



Các món ngon Hà Nội

STT	Tên món ăn
1.	Bánh cuốn Thanh Trì
2.	Xôi Hà Nội
3.	Chả cá Lã Vọng
4.	Cháo Cốc
5.	Bánh Gai Ninh Giang
6.	Bún Thang Hà Nội
7.	Canh Láng
8.	Vịt quay Lạng Sơn

❖ **Ý nghĩa:**

Tạo trang web có nội dung là danh sách các món ăn ngon của Hà Nội.

❖ **Yêu cầu thiết kế:**

Stt	Đối tượng	Yêu cầu	Hàng số màu
1	Trang web	– Tiêu đề cửa sổ: Tạo bảng	
2	Nội dung trang web	– Nền màu vỏ hột gà – Hình ảnh: Canh trái – Bảng biểu: <div style="margin-left: 20px;"> + Dòng tiêu đề: Nền màu nâu đất và chữ màu trắng + Màu nền xen kẽ giữa các dòng là màu trắng và màu vỏ hột gà </div>	#FFEDCA #CC6600, #FFFFFF #FFFFFF, #FFEDCA

9. Bài 9: Trang Tạo bảng, trộn dòng và cột

Chương trình học - ngành lập trình			
Nhóm học phần	Môn học	Số tiết	
		Lý thuyết	Thực hành
I Tin học văn phòng	Hệ điều hành Windows	3	5
	Sử dụng Internet	3	5
	Soạn thảo văn bản với MS Word	24	40
	Tạo bài trình diễn với MS PowerPoint	9	15
	Xử lý số liệu với MS Excel	24	40
	Tạo trang Web với MS FrontPage	9	15
II Kỹ thuật lập trình (VB.NET)	Nhập môn lập trình	36	60
	Kỹ thuật lập trình	36	60
.....			

❖ **Ý nghĩa:**

Tạo trang web có nội dung là chương trình học của ngành Lập trình.

❖ **Yêu cầu thiết kế:**

Stt	Đối tượng	Yêu cầu	Hàng số màu
1	Trang web	– Tiêu đề cửa sổ: Tạo bảng, trộn dòng và cột	
2	Nội dung trang web	– Font chữ là Tahoma và có kích thước là 12px – Bảng biểu: gồm 11 dòng và 4 cột + Dòng tiêu đề: nền màu đỏ đậm, chữ trắng + Trình bày bảng biểu như hình trên	#CC0033;#FFFFFF

10. **Bài 10:** Trang *Tạo bảng, trộn dòng và cột* (bài làm thêm)

Công nghệ dầu gội dưỡng tóc mới

Tỏa sáng cùng DOUBLE RICH



❑ Sản phẩm khuyến mãi :

- Dầu gội Double Rich mới 200ml, 400ml có tem khuyến mãi

❑ Đối tượng tham gia :

- Áp dụng cho tất cả người tiêu dùng cuối cùng mua sản phẩm khuyến mãi.
- Chương trình không áp dụng cho nhân viên, nhà phân phối bao gồm các tổng đại lý, đại lý, cửa hàng bán sỉ, lẻ và các cá nhân kinh doanh sản phẩm của công ty LDMP LG Vina, công ty quảng cáo, công ty làm dịch vụ chương trình khuyến mãi này, nhân viên siêu thị

❑ Cách thức nhận giải :

- Giải khuyến khích :** Khách hàng đổi quà tại các cửa hàng bán lẻ trên toàn quốc bắt đầu. Bắt đầu từ ngày 15/06/2005 đến 17h ngày 12/08/2005
- Giải đặc biệt, nhất, nhì :** khách hàng cắt phần mã vạch trên mỗi chai dầu gội có khuyến mãi và gửi kèm phiếu trúng thưởng về văn phòng công ty, hạn chót đến hết ngày 31/07/2005 (căn cứ theo dấu bưu điện nơi gửi). Sau đó công ty sẽ gửi thư thông báo trúng thưởng và cách thức nhận quà cho khách hàng

❖ **Ý nghĩa:**

Tạo trang web có nội dung là bài viết quảng cáo chương trình khuyến mãi dầu gội Double Rich.

❖ **Yêu cầu thiết kế:**

Stt	Đối tượng	Yêu cầu	Hàng số màu
1	Trang web	– Tiêu đề cửa sổ: Tạo bảng, trộn dòng và cột	
2	Nội dung trang web	– Bảng biểu: Gồm 4 dòng, 4 cột. – Dòng đầu: Nền đỏ đậm, chữ trắng, có hình ảnh – Dòng 3: Nền đỏ nhạt, chữ đỏ đậm – Định dạng nội dung trong bảng biểu như hình trên	#FF0000, #FFFFFF #FFBBBB, #FF0000

11. **Bài 11:** Trang *Tạo form và các điều khiển trên form*

Đăng nhập

Mã người dùng:	<input type="text" value="ptnhung"/>
Mật khẩu:	<input type="password" value="....."/>
<input type="button" value="Đồng ý"/>	

Đăng nhập

Mã người dùng:	<input type="text" value="ptnhung"/>
Mật khẩu:	<input type="password" value="....."/>
<input type="button" value="Đồng ý"/>	
ptnhung	

❖ **Ý nghĩa:**

Tạo trang web Đăng nhập

❖ **Yêu cầu thiết kế:**

Stt	Đối tượng	Yêu cầu
1	Trang web	– Tiêu đề cửa sổ: Tạo form và các điều khiển trên form
2	Nội dung trang web	– Tạo form – Tạo table trong form – Tạo 2 điều khiển (đ.k) Text Fields và nút Button – Tạo đ.k nhấn dùng để xuất nội dung <i>Mã người dùng</i>

❖ **Yêu cầu xử lý:**

Stt	Đối tượng	Yêu cầu xử lý chức năng
1	Nút Đồng ý	– Khi chọn: Xuất nội dung ô <i>Mã người dùng</i> ra điều khiển nhấn

12. Bài 12

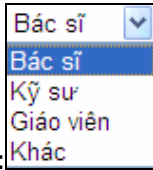
Phiếu đăng ký tham gia chương trình khuyến mãi

Họ và tên	<input type="text" value="Nguyễn Ngọc Quỳnh Nga"/>
Địa chỉ	<input type="text" value="2Bia Hùng Vương, Q10"/>
Điện thoại	<input type="text" value="0909097506"/>
Phái	<input type="radio"/> Nam <input checked="" type="radio"/> Nữ
Nghề nghiệp	<input type="text" value="Giáo viên"/>
Chọn sản phẩm tham gia	<input type="text" value="Kem đánh răng"/> <input type="text" value="Bột giặt"/> <input type="text" value="Dầu gội đầu"/> <input type="text" value="Sữa tắm"/>
Số người dự đoán tham gia	<input type="text" value="250000"/>
<input type="button" value="Đồng ý"/>	
Bạn đã đăng ký thành công!!!	

❖ **Ý nghĩa**

Tạo trang web cho phép người dùng điền thông tin vào Phiếu đăng ký tham gia trường trình khuyến mãi

❖ **Yêu cầu thiết kế:**

Stt	Đối tượng	Yêu cầu
1	Trang web	– Tiêu đề cửa sổ: Tạo form và các điều khiển
2	Nội dung trang web	– Tạo form – Tạo table trong form – Tạo các điều khiển Text Fields, Radio, Drop-down box và nút Button  – Đ.k <i>Nghề nghiệp</i> có danh sách như sau: – Tạo điều khiển nhấn dùng để in câu thông báo <i>"Bạn đã đăng ký thành công!!!"</i>

❖ **Yêu cầu xử lý:**

Stt	Đối tượng	Yêu cầu xử lý chức năng
1	Nút Đồng ý	– Khi chọn: Xuất nội dung câu thông báo

13. Bài 13

Đăng ký du lịch

Họ và tên	<input type="text" value="Phạm Ngọc Cẩm Đào"/>
Địa chỉ	<input type="text" value="227 Nguyễn Văn Cừ"/>
Điện thoại	<input type="text" value="8351056"/>
Khách Việt Nam	<input checked="" type="checkbox"/>
Chọn tour	<input type="text" value="Buôn mê thuật - Gia lai - Kontum"/>
Phương tiện	<input type="radio"/> Máy bay <input checked="" type="radio"/> Xe ô tô
Số lượng đoàn khách Người lớn <input type="text" value="6"/> Trẻ em <input type="text" value="4"/>	
Ghi chú thêm	<input type="text" value="Có 2 trẻ em dưới 6 tuổi"/> <input type="text" value="Có 2 người ăn chay"/>
<input type="button" value="Đồng ý"/>	
Bạn đã đăng ký thành công!!!	

❖ **Ý nghĩa**

Tạo trang web cho phép người dùng điền thông tin vào phiếu Đăng ký du lịch

❖ **Yêu cầu thiết kế:**



Stt	Đối tượng	Yêu cầu
1	Trang web	– Tiêu đề cửa sổ: Tạo form và các điều khiển
2	Nội dung trang web	– Tạo form – Tạo table trong form – Tạo các điều khiển Text Fields, Checkbox, Radio, Drop-down box, OptionGroup, Textarea và nút Button – Điều khiển <i>Chọn tour</i> có danh sách như sau: <div data-bbox="743 478 1193 856" style="border: 1px solid black; padding: 5px; margin: 10px 0;"> Buôn mê thuật - Gia lai - Kontum Miền Bắc Hạ Nội - Hạ Long - Sapa Hạ Nội - Chùa Hương - Ninh Bình Hạ Nội - Cát Bà - Tuần Châu Miền Trung Huế - Bạch Mã - Đà Nẵng Nha Trang - Đà Lạt Buôn mê thuật - Gia lai - Kontum Miền Nam TP.HCM - Cần Thơ - Cà Mau TP.HCM - Mỹ Tho </div> – Tạo điều khiển nhấn dùng để in câu thông báo <i>"Bạn đã đăng ký thành công!!!"</i>

❖ **Yêu cầu xử lý:**

Stt	Đối tượng	Yêu cầu xử lý chức năng
1	Nút Đồng ý	– Khi chọn: Xuất nội dung câu thông báo

14. Bài 14: Trang Tạo frame

- ☐ **Tạo trang tiêu đề:** Tieude.html

Bài tập NGÔN NGỮ HTML

❖ **Yêu cầu thiết kế:**

Stt	Đối tượng	Yêu cầu	Hằng số màu
1	Nội dung trang web	– Nền màu xanh dương đậm – Chữ màu trắng	#003399 #FFFFFF

- ☐ **Tạo trang thực đơn:** Thucdon.html

- [Bài 1 - Các tag cơ bản](#)
- [Bài 2 - Các tag cơ bản, có định dạng](#)
- [Bài 3 - Định dạng trang web](#)
- [Bài 4 - Định dạng trang web \(tt\)](#)
- [Bài 5 - Định dạng văn bản](#)
- [Bài 6 - Định dạng văn bản \(tt\)](#)
- [Bài 7 - Hình ảnh, liên kết, danh sách và ký tự đặc biệt](#)
- [Bài 8 - Tạo bảng](#)
- [Bài 9 - Tạo bảng, có trộn dòng và cột](#)
- [Bài 10 - Tạo form](#)
- [Bài 11 - Tạo form và các điều khiển](#)
- [Bài 12 - Tạo form và các điều khiển \(tt\)](#)

❖ **Yêu cầu thiết kế:**

Stt	Đối tượng	Yêu cầu	Hàng số màu
1	Nội dung trang web	– Trang web: Nền màu xanh da trời – Tạo một danh sách là tiêu đề các bài tập, mỗi dòng liên kết đến trang web bài tập tương ứng	#DEF0FA

❑ **Tạo trang chủ:**

Bài tập NGÔN NGỮ HTML

- [Bài 1 - Các tag cơ bản](#)
- [Bài 2 - Các tag cơ bản, có định dạng](#)
- [Bài 3 - Định dạng trang web](#)
- [Bài 4 - Định dạng trang web \(tt\)](#)
- [Bài 5 - Định dạng văn bản](#)
- [Bài 6 - Định dạng văn bản \(tt\)](#)
- [Bài 7 - Hình ảnh, liên kết, danh sách và ký tự đặc biệt](#)
- [Bài 8 - Tạo bảng](#)
- [Bài 9 - Tạo bảng, có trộn dòng và cột](#)
- [Bài 10 - Tạo form](#)
- [Bài 11 - Tạo form và các điều khiển](#)
- [Bài 12 - Tạo form và các điều khiển \(tt\)](#)

Bài 1: Sử dụng các tag cơ bản

Yêu cầu

Thiết kế trang web có nội dung như sau:

Trung Tâm Tin học - ĐH KHTN

Chào mừng các bạn đến với ngôn ngữ HTML

❖ **Ý nghĩa:**

Tạo trang web xem nội dung các bài tập về ngôn ngữ HTML

❖ **Yêu cầu thiết kế:**

Stt	Đối tượng	Yêu cầu
1	Trang web	– Tiêu đề cửa sổ: Tạo frame



2	Nội dung trang web	– Tạo 3 frame, trong đó: <ul style="list-style-type: none"> + Frame đầu: Chứa trang Tieude.html + Frame bên trái: Chứa trang Thucdon.html + Frame bên phải: Thể hiện nội dung trang tương ứng với thực đơn được chọn. Mặc định là trang Bai 1.html
---	--------------------	--

15. **Bài 15:** Trang *Tạo iframe trong trang web*

Bài tập NGÔN NGỮ HTML

- [Bài 1 - Các tag cơ bản](#)
- [Bài 2 - Các tag cơ bản, có định dạng](#)
- [Bài 3 - Định dạng trang web](#)
- [Bài 4 - Định dạng trang web \(tt\)](#)
- [Bài 5 - Định dạng văn bản](#)
- [Bài 6 - Định dạng văn bản \(tt\)](#)
- [Bài 7 - Hình ảnh, liên kết, danh sách và ký tự đặc biệt](#)
- [Bài 8 - Tạo bảng](#)
- [Bài 9 - Tạo bảng, có trộn dòng và cột](#)
- [Bài 10 - Tạo form](#)
- [Bài 11 - Tạo form và các điều khiển](#)
- [Bài 12 - Tạo form và các điều khiển \(tt\)](#)

Bài 1: Sử dụng các tag cơ bản

Yêu cầu

Thiết kế trang web có nội dung như sau:

Trung Tâm Tin học - ĐH KHTN
Chào mừng các bạn đến với ngôn ngữ HTML

❖ **Ý nghĩa**

Tạo trang web xem nội dung các bài tập về ngôn ngữ HTML







❖ **Yêu cầu thiết kế:**




Stt	Đối tượng	Yêu cầu
1	Trang web	– Tiêu đề cửa sổ: Tạo iframe
2	Nội dung trang web	– Tạo 1 table chứa nội dung trên, trong đó: <ul style="list-style-type: none"> + Ô đầu: Chứa nội dung tiêu đề + Ô bên trái: Chứa thực đơn bài tập, mỗi dòng liên kết đến trang web bài tập tương ứng + Ô bên phải: Thể hiện nội dung các trang tương ứng với thực đơn được chọn. Mặc định là trang Bai 1.html

❖ **Yêu cầu xử lý:**

Stt	Đối tượng	Yêu cầu
1	Thực đơn bài tập	– Khi chọn: Thể hiện nội dung trang web tương ứng trong ô bên phải

16. **Bài 16:** Trang *Bài tổng hợp*

 <h1 data-bbox="349 189 1104 304">Ai? Cái gì? Ở đâu? ...</h1>	
<ul style="list-style-type: none"> Tình yêu và gia đình Sức khỏe Du lịch Âm thực Âm nhạc 	<h3 data-bbox="557 325 787 357">Tình yêu và gia đình</h3> <h4 data-bbox="557 367 665 399">Trầu cau</h4>  <p data-bbox="722 399 1399 462">Tình yêu là gì? Là ta yêu một người mỗi ngày trong một năm. Mỗi năm trong một đời người...</p>
	<h4 data-bbox="557 577 1242 609">Xây dựng hạnh phúc gia đình qua những bữa cơm hàng ngày</h4>  <p data-bbox="722 609 1399 745">Nói đến hạnh phúc gia đình chúng ta thường mô tả bằng những từ thật đẹp đẽ và được thể hiện qua những giá trị đạo đức rất đáng trân trọng như tình yêu, lòng chung thủy, tình nghĩa vợ chồng, lòng yêu thương, hy sinh cho con cái, sự quý trọng, hiếu thảo của con cháu với cha mẹ, ông bà...</p>
	<h3 data-bbox="557 745 673 777">Sức khỏe</h3> <h4 data-bbox="557 787 917 819">10 lời khuyên trong dinh dưỡng</h4>  <p data-bbox="722 819 1399 955">Cơ thể chúng ta cần nhiều chất dinh dưỡng từ nhiều nguồn lương thực khác nhau. Vì vậy chúng ta nên thay đổi các loại lương thực khác nhau. Chúng ta không cần kiêng chỉ cả - quan trọng là chú ý đến số lượng...</p>
	<h4 data-bbox="557 955 836 987">Làm sao để bỏ thuốc lá?</h4>  <p data-bbox="722 987 1399 1092">Sức khỏe của chính bạn. Không hút thuốc lá tức là giảm thiểu đáng kể rủi ro mắc các loại bệnh ung thư và sức khỏe sẽ tăng lên đáng kể so với khi còn hút thuốc.</p> <p data-bbox="1266 1113 1399 1144" style="text-align: right;">Về đầu trang</p>
	<h3 data-bbox="557 1144 641 1176">Du lịch</h3> <h4 data-bbox="557 1186 771 1218">Các tour mới nhất</h4> <ul data-bbox="600 1249 950 1354" style="list-style-type: none"> • Côn Minh - Đại Lý - Lệ Giang • Đến Macau xem casino • Về Cà mau ăn tôm tít
	<h4 data-bbox="557 1386 998 1417">Các điểm du lịch nổi tiếng trên thế giới</h4> <ul data-bbox="600 1449 1015 1554" style="list-style-type: none"> • Đảo Bali xinh đẹp - Indonexia • Thành cổ Rome và tháp nghiêng Pisa • Vạn Lý Trường Thành <p data-bbox="1266 1575 1399 1612" style="text-align: right;">Về đầu trang</p>

	Ẩm thực <ul style="list-style-type: none"> ▪ Các món ăn mới trong tuần ▪ Chuyên mục dạy nấu ăn ▪ Món ngon Hà Nội ▪ Các món ăn dân dã ở miền Tây 
	Âm nhạc Nhạc thiếu nhi <ul style="list-style-type: none"> • Năng sân trường • Mẹ yêu không nào • Ba bà đi bán lợn con 
	Dân ca <ul style="list-style-type: none"> • Bèo dạt mây trôi • Mưòi thương • Lý cây bông  <p>Về đầu trang</p>

❖ **Ý nghĩa:**

Tạo trang web có nội dung là các chuyên mục thắc mắc "Ai? Cái gì? Ở đâu?"

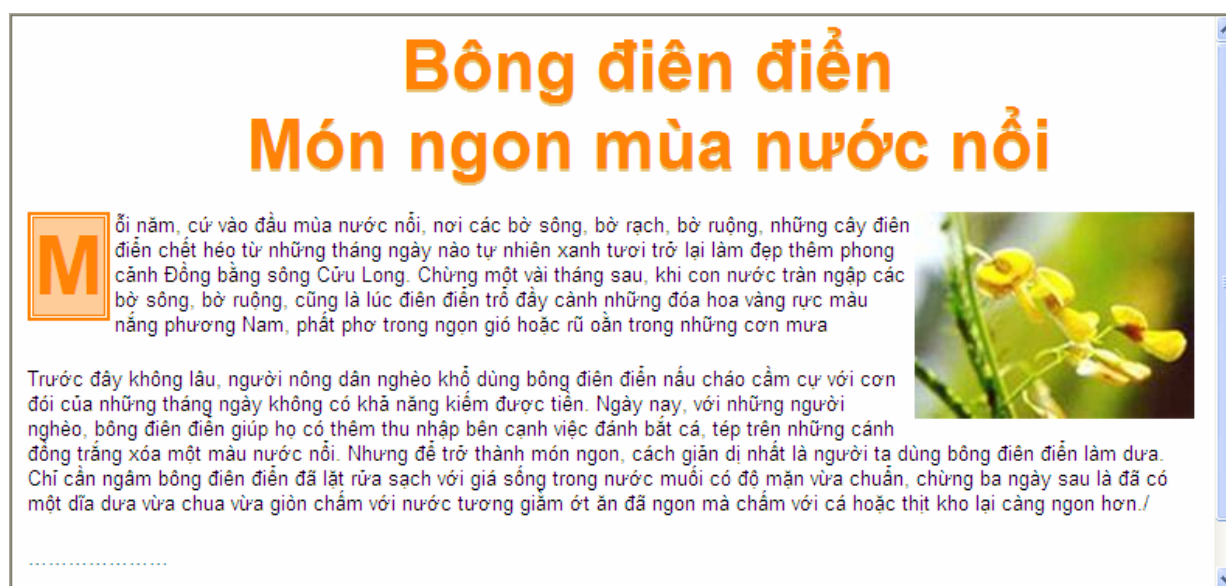
❖ **Yêu cầu thiết kế:**

Stt	Đối tượng	Yêu cầu
1	Trang web	– Tiêu đề cửa sổ: Bài tập tổng hợp
2	Nội dung trang web	– Tạo 1 table chứa nội dung trên, trong đó: <ul style="list-style-type: none"> + Dòng đầu: Chứa nội dung tiêu đề và hình ảnh + Ô bên trái: Chứa thực đơn các chuyên mục, mỗi dòng liên kết đến mục tương ứng với các ô bên phải + Ô bên phải: Thể hiện các nội dung chi tiết của từng chuyên mục.

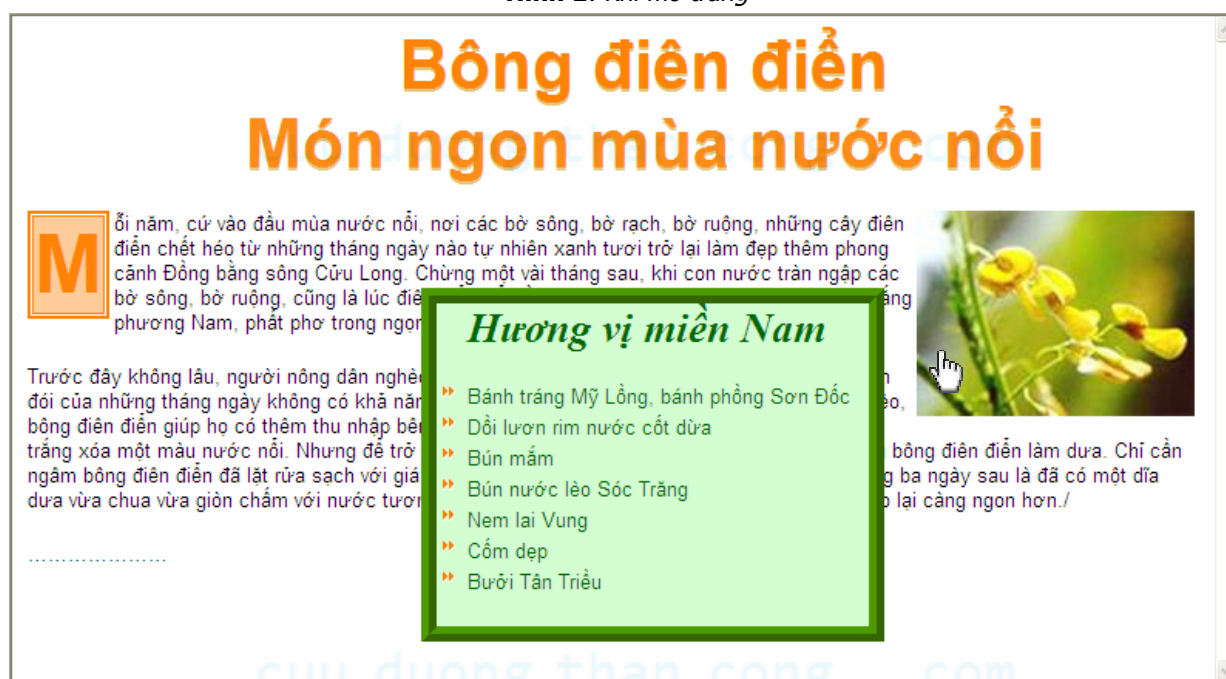
❖ **Yêu cầu xử lý:**

Stt	Đối tượng	Yêu cầu
1	Thực đơn các chuyên mục	– Khi chọn, di chuyển đến mục tương ứng trong ô bên phải
2	Về đầu trang	– Khi chọn, di chuyển về đầu trang web

17. Bài 17: Trang Ẩm thực Nam Bộ



Hình 1: Khi mở trang



Hình 2: Khi rê chuột vào hình ảnh

❖ Ý nghĩa

Tạo trang web có nội dung là bài viết về Ẩm thực Nam bộ, có hiệu ứng văn bản và đường viền

❖ Yêu cầu thiết kế:

Stt	Đối tượng	Yêu cầu	Tên lớp CSS
1	Trang web	– Tiêu đề cửa sổ: Sử dụng DHTML với CSS	
2	Nội dung trang web	– Sử dụng CSS để : + Tạo lớp có vị trí tương đối và 1 lớp có vị trí tuyệt đối,	.binhthuong và

		kết hợp 2 lớp này để tạo tựa đề có độ bóng của chữ. + Tạo lớp định dạng Dropcap + Tạo lớp định dạng kiểu và màu đường viền, nền và màu chữ, không thể hiện ra màn hình và có vị trí tuyệt đối. Dùng định dạng cho khung "Hương vị miền Nam" + Định dạng lại tag : Tạo hình ảnh ở đầu danh sách – Sử dụng các tag đã học, kết hợp với các lớp CSS trên để tạo trang web	.bong .dropcap .khung
--	--	--	-----------------------------

❖ **Yêu cầu chức năng** (phần mở rộng của bài học)

Stt	Đối tượng	Yêu cầu xử lý chức năng
1	Hình ảnh	– Khi rê chuột vào hình ảnh: <ul style="list-style-type: none"> Xuất hiện khung "Hương vị miền Nam" (hình 2) – Khi rê chuột ra khỏi hình ảnh: <ul style="list-style-type: none"> Trở về trạng thái ban đầu (hình 1)

18. Bài 18: Trang Bài viết về Mũi né



Hình 1: Khi mở trang



Mũi Né - Huyền bí và quyến rũ

Hình 2: Khi rê chuột vào hình thì xuất hiện tựa đề của bài viết



Biển và cát, đó là những gì mà Phan Thiết hào hiệp ban tặng cho những người đến thăm và du lịch tại vùng đất này. Bạn có thể đến đây nghỉ dưỡng vào cả mùa mưa. **Phan Thiết** là nơi nằm trong vùng nhiệt đới, ít chịu ảnh hưởng của gió mùa đông bắc, khí hậu nóng và khô. Lượng mưa trung bình chỉ có 800 -1.150 mm, nơi có lượng mưa ít nhất trong khu vực Nam Bộ. Phan Thiết là 1 trong những thành phố trẻ nhất trong nước và là trung tâm giao dịch và trao đổi chính của Bình Thuận nơi mà có nhiều cái nhất trong nước như: Tp. Phan Thiết là thành phố biển trẻ nhất nước, có tượng Phật nằm dài nhất nước, Tháp nước Phan Thiết là tháp đẹp nhất nước, có ngon Hải đăng Khe Sà cào mát nước và có hồ bơi lớn nhất nước v.v...

..... Từ nhiều năm qua, đồi cát Mũi Né đã trở thành đề tài nổi bật trong các cuộc thi ảnh nghệ thuật, đồng thời đây là một danh thắng nổi tiếng, là biểu tượng và là hình ảnh đẹp của vùng đất Bình Thuận. Bờ biển của **Hòn Rôm** sạch và đẹp, nước trong xanh. Sóng chạy dưới chân những hàng dừa mát rượi và trĩu quả. Du khách cũng có thể khám phá những bãi biển hoang sơ chưa bị khai thác bởi con người.

Mũi Né - Huyền bí và quyến rũ

Hình 3: Khi click chuột vào hình thì xuất hiện nội dung bài viết

❖ **Ý nghĩa:**

Tạo trang web có nội dung là bài viết về Mũi Né, có hiệu ứng hình ảnh, văn bản và chuột

❖ **Yêu cầu thiết kế:**

Stt	Đối tượng	Yêu cầu	Tên lớp CSS
1	Trang web	– Tiêu đề cửa sổ: Sử dụng CSS	
2	Nội dung trang web	– Sử dụng CSS để: <ul style="list-style-type: none"> Tạo lớp định dạng nội dung bài viết cho tag <div> (hình 3) Thay đổi biểu tượng chuột khi rê vào hình ảnh – Sử dụng các tag đã học, kết hợp với các lớp CSS trên để tạo trang web	.baiviet

❖ **Yêu cầu chức năng** (phần mở rộng của bài học)

Stt	Đối tượng	Yêu cầu xử lý chức năng
1	Hình ảnh	– Khi rê chuột vào hình ảnh: <ul style="list-style-type: none"> Xuất hiện tựa đề “Mũi Né – Huyền bí và quyến rũ” (hình 2) Thay đổi biểu tượng chuột – Khi rê chuột ra khỏi hình ảnh: <ul style="list-style-type: none"> Mất đi tựa đề – Khi nhấn chuột vào hình thì xuất hiện nội dung bài viết phía bên phải của hình (hình 3)
2	Trang web	– Khi nhấn chuột vào trang web thì mất đi nội dung bài viết



MỤC LỤC

1.	Bài 1	1
2.	Bài 2	2
3.	Bài 3: Trang <i>Định dạng trang web</i>	3
4.	Bài 4: Trang <i>Định dạng trang web</i> (bài làm thêm)	4
5.	Bài 5	4
6.	Bài 6	5
7.	Bài 7	6
8.	Bài 8: Trang <i>Tạo bảng</i>	6
9.	Bài 9: Trang <i>Tạo bảng, trộn dòng và cột</i>	7
10.	Bài 10: Trang <i>Tạo bảng, trộn dòng và cột</i> (bài làm thêm)	8
11.	Bài 11: Trang <i>Tạo form và các điều khiển trên form</i>	8
12.	Bài 12	9
13.	Bài 13	10
14.	Bài 14: Trang <i>Tạo frame</i>	11
15.	Bài 15: Trang <i>Tạo iframe trong trang web</i>	13
16.	Bài 16: Trang <i>Bài tổng hợp</i>	13
17.	Bài 17: Trang <i>Ấm thực Nam Bộ</i>	16
18.	Bài 18: Trang <i>Bài viết về Mũi né</i>	17

cuuduongthancong.com

cuuduongthancong.com