


Thymeleaf – Presentation Layer

Penggunaan For Looping



All Students

No. 1

NPM = 123

Name = Chanek

GPA = 4.0

Kuliah yang diambil

- MPKT-6 sks

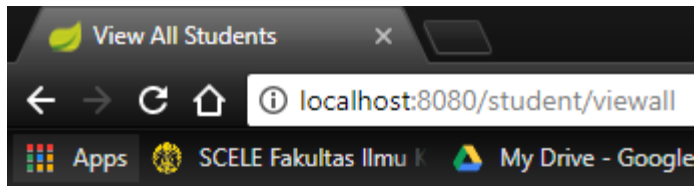
[Delete data](#)

[Update data](#)

Apakah value yang dihasilkan dari `${iterationStatus.odd}`?

→ Yang ditampilkan hanya iterasi nomor ganjil

Penggunaan Conditional Expression pada Thymeleaf



All Students

No. 1

NPM = 123

Name = Chanek

GPA = 4.0

Cum Laude!

Kuliah yang diambil

- MPKT-6 sks

[Delete data](#)

[Update data](#)

No. 2

NPM = 124

Name = Chanek Jr.

GPA = 3.0

Sangat Memuaskan!

Kuliah yang diambil

- PSP-4 sks
- SDA-3 sks

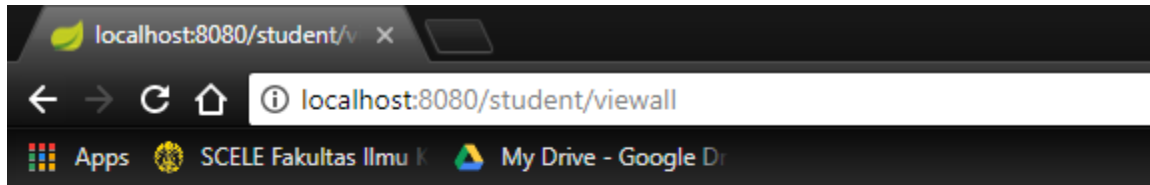
[Delete data](#)

[Update data](#)

Pertanyaan 2 : Mengapa condition di dalam th:unless sama dengan di dalam th:if ? Jelaskan jawaban Anda.

→ Condition unless memberikan hasil apabila statusnya false, dan condition if memberikan hasil apabila statusnya true.

Pertanyaan 3: Coba ubah condition pada th:unless=\${student.gpa>=3.49} menjadi th:unless=\${student.gpa<=3.48} , lalu run kembali aplikasi Anda dan mengakses halaman yang sama. Apakah terjadi error? Jika iya, kenapa? Jelaskan alasan Anda. Jika tidak error, apakah hasilnya sesuai?



Whitelabel Error Page

This application has no explicit mapping for /error, so you are seeing this as a fallback.

Sat Oct 21 13:49:52 ICT 2017

There was an unexpected error (type=Internal Server Error, status=500).

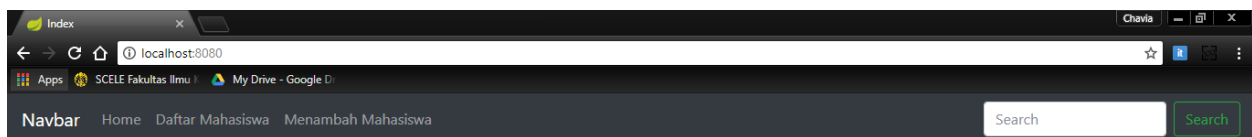
Exception parsing document: template="viewall", line 15 - column 39

Ya, terjadi error. Karena dalam condition unless tidak boleh menggunakan notasi "<".

Pertanyaan 4: Tuliskan cara lain Anda dengan penulisan conditional expression yang berbeda untuk mendapatkan hasil yang sama seperti gambar di atas. Hint: Gunakan ternary operator.

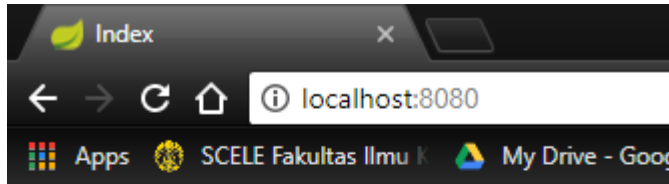
```
<td th:text="{student.gpa}>=3.49?'Cum Laude!':'Sangat Memuaskan!'"></td>
```

Static file



Welcome To Tutorial 6 APAP

Fragment



- [Home](#)
- [Daftar Mahasiswa](#)
- [Menambah Mahasiswa](#)

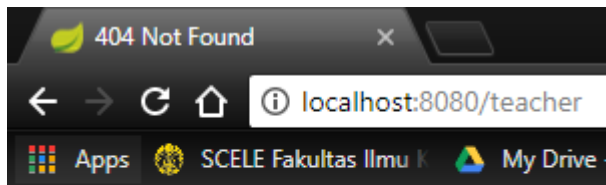
Welcome To Tutorial 6 APAP

Mata Kuliah APAP

Pertanyaan 5 : Apa yang dimaksud dengan `th:replace="fragments/fragment :: header"` dan `th:replace="fragments/fragment :: footer"` pada file `index.html` yang Anda buat?

`th:replace="fragments/fragment :: header"` *mereplace* nilai di dalam tag `<div>` tersebut. Nilai yang digantikan berada dalam folder `fragments` dengan penamaan file `fragment` yang diberi nama `header`, sedangkan untuk `th:replace="fragments/fragment :: footer"` merupakan hal yang sama persis hanya berbeda penamaan yaitu `footer`.

Error 404 Not Found Handler



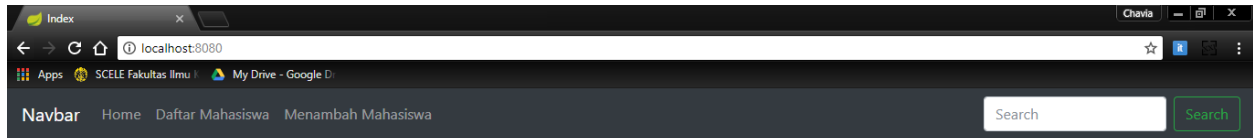
Halaman Tidak Ditemukan

Pertanyaan 6 : Apa handler dengan metode ini juga dapat berlaku bagi error lain seperti error 500: internal server error ?

Ya, bisa dengan cara yang sama.

Latihan

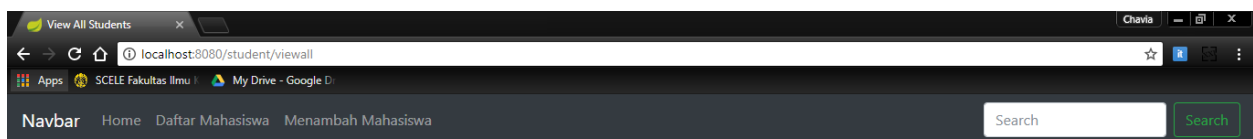
Index



Welcome To Tutorial 6 APAP

Copyright © APAP 2017

View All Students



All Students

Show entries

Search:

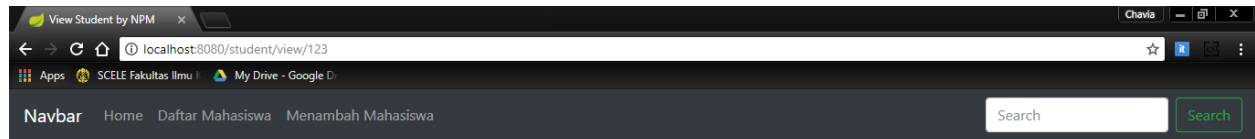
No	NPM	Name	GPA	Cum Laude	Delete	Update
1	123	Chanek	4.0	Yes	Delete Data	Update Data
2	124	Chanek Jr.	3.0	No	Delete Data	Update Data

Showing 1 to 2 of 2 entries

Previous Next

Copyright © APAP 2017

View Students By NPM



NPM = 123

Name = Chanek

GPA = 4.0

Kuliah yang diambil

- MPKT-6 sks