

APAP Tutorial 2 Routing dan Controller dalam Spring Boot

Ringkasan

Tutorial 2 belajar menggunakan routing dan controller. Dan juga bagaimana menerima request query menggunakan method GET. Serta menangkap parameter dari query dan passing nilai ke view menggunakan model.

Latihan Project Hello World

1. Compile error
2. Tidak ada compile error dan page hello muncul
3. Compile error dan page sebelumnya tidak muncul
4. String yang di-*return* menandakan path

Request Parameter (Query String)

1. Path untuk halaman greeting berubah menjadi /hello/greeting dan parameter \$name di greeting.html diganti dengan chanek sehingga outputnya menjadi "Selamat datang chanek!"
2. Compile error
3. Selamat datang dunia!
4. Karena tag paragraph sudah menggunakan template thymeleaf

Path Variable

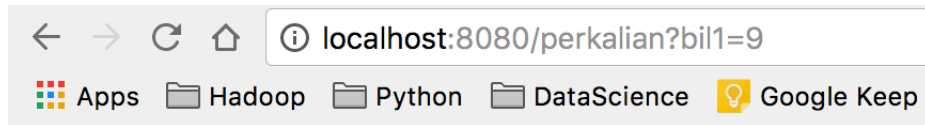
1. Selamat datang chanek!

Latihan Path Variable

1. Selamat datang apap!
2. Selamat datang chanek!

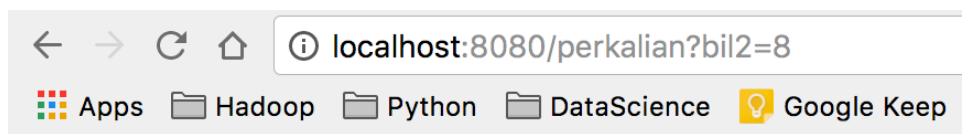
Ramadhana Ibnu Akbar
1606954975

Latihan Perkalian



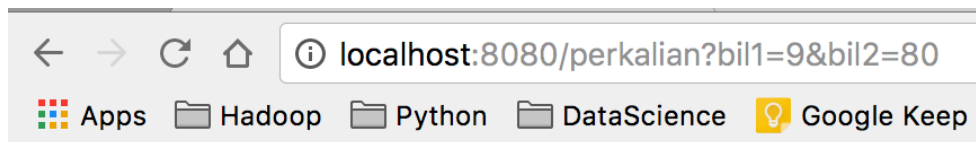
Perkalian

$$9 \times 0 = 0$$



Perkalian

$$0 \times 8 = 0$$



Perkalian

$$9 \times 80 = 720$$