

1. Grupo3- Administración P&S	2
1.1 Arquitectura del sistema	3
1.2 Documentación para usuarios	3
1.3 File lists	4
1.4 Requerimientos	4
1.4.1 Requerimientos - Sprint 1	6
1.4.2 Requerimientos - Sprint 2	13
1.4.3 Requerimientos - Sprint 3	15
1.5 Seguimiento y control	20
1.5.1 Seguimiento y control - Sprint 1	21
1.5.1.1 Canvas - Sprint 1	21
1.5.1.2 Grabaciones - Sprint 1	21
1.5.1.3 Sprint Retrospective - Sprint 1	21
1.5.1.4 Sprint Review - Sprint 1	22
1.5.2 Seguimiento y control - Sprint 2	22
1.5.2.1 Canvas - Sprint 2	22
1.5.2.2 Grabaciones - Sprint 2	22
1.5.2.3 Sprint Retrospective - Sprint 2	23
1.5.2.4 Sprint Review - Sprint 2	25
1.5.3 Seguimiento y control - Sprint 3	28
1.5.3.1 Canvas - Sprint 3	28
1.5.3.2 Grabaciones - Sprint 3	28
1.5.3.3 Sprint Retrospective - Sprint 3	29
1.5.3.4 Sprint Review - Sprint 3	29
1.6 Velocidad del Equipo	29
1.7 Visión del proyecto	33
1.7.1 Sprint 0 - VSM	33
1.7.2 Sprint 1 - Demo	35
1.7.3 Sprint 1 - Retrospectiva	36
1.7.4 Sprint 2	38
1.7.5 Sprint 3	38

# Grupo3- Administración P&S

## 1. Información del Equipo de Desarrollo

<b>Proyecto</b>	Sistema de gestión P&S	
<b>Grupo</b>	Grupo 3	
<b>Integrantes</b>	<b>Nombre</b>	<b>Rol</b>
	Michel López	Scrum Master
	Yamid Ramirez	Desarrollador
	Adriana Bonilla	Desarrollador
	Andres Vargas	Desarrollador / Devops

## 2. Fechas claves:

Sprint	Inicio	Fin
1	17-09-2018	23-09-2018
2	24-09-2018	30-09-2018
3	1-10-2018	7-10-2018

## The team



Scrum Master Equipo 3

## About us





## Blog stream







### Blog stream

Create a blog post to share news and announcements with your team and company.

Create blog post










## Recently updated

-  [Sprint Retrospective - Sprint 3](#)  
about 5 hours ago • updated by [Michel Leonardo Lopez](#) • [view change](#)
-  [Requerimientos - Sprint 3](#)  
Nov 26, 2018 • updated by [Michel Leonardo Lopez](#) • [view change](#)
-  [Requerimientos - Sprint 3](#)  
Nov 19, 2018 • updated by [Adriana Bonilla](#) • [view change](#)
-  [Sprint 3](#)  
Nov 18, 2018 • updated by [Jorge Andres Vargas](#) • [view change](#)

-  **Requerimientos - Sprint 2**  
Nov 09, 2018 • updated by [Adriana Bonilla](#) • [view change](#)
-  **Sprint Retrospective - Sprint 2**  
Nov 06, 2018 • updated by [Adriana Bonilla](#) • [view change](#)
-  **Sprint Retrospective - Sprint 2**  
Nov 06, 2018 • updated by [Michel Leonardo Lopez](#) • [view change](#)
-  **Sprint Review - Sprint 2**  
Nov 04, 2018 • updated by [Adriana Bonilla](#) • [view change](#)
-  **Sprint Retrospective - Sprint 1**  
Nov 01, 2018 • updated by [Adriana Bonilla](#) • [view change](#)
-  **Sprint Review - Sprint 1**  
Oct 30, 2018 • commented by [Adriana Bonilla](#)

## Arquitectura del sistema

En esta sección se versionaran los artefactos de arquitectura

File	Modified 
 Documentación servicios rest.docx	Oct 10, 2018 by <a href="#">Adriana Bonilla</a>
 MISO4101-Documento de Arquitectura (7).docx	Oct 13, 2018 by <a href="#">Adriana Bonilla</a>
 MISO4101-Documento de Arquitectura_Version3_Sprint2.docx	Oct 30, 2018 by <a href="#">Adriana Bonilla</a>
 MISO4101-Documento de Arquitectura_V4_Sprint3.docx	Nov 18, 2018 by <a href="#">Jorge Andres Vargas</a>
 Documentación servicios rest_Sprint3.docx	Nov 18, 2018 by <a href="#">Jorge Andres Vargas</a>
 Arquitectura Version_Sprint3 Version 5.docx	Nov 19, 2018 by <a href="#">Adriana Bonilla</a>
 Documentación servicios rest_Sprint3_V2.docx	Nov 21, 2018 by <a href="#">Yamid Ramirez</a>
 Documentación servicios rest_Sprint3_V3.docx	Nov 25, 2018 by <a href="#">Michel Leonardo Lopez</a>

Drag and drop to upload or [browse for files](#)

 [Download All](#)

# Documentación para usuarios

En este apartado se llevara el versionamiento de los manuales de usuario

File

Modified ▲

No files shared here yet.

Drag and drop to upload or [browse for files](#)

## File lists

Create file list

Error rendering macro 'content-report-table' : In template Confluence.Templates.User.userLinkUrl: When evaluating "contextPath()": Error while computing function "contextPath()": null

## Requerimientos

A continuación se enuncian las historias de usuario del proyecto:

Historia de usuario	Sprint Programado	Descripcion
<a href="#">EQ-65</a>	1	Como coordinador quiero buscar la información de recursos por realizador, asignado y proyecto para hacer seguimiento al desempeño y cumplimiento de los realizadores
<a href="#">EQ-62</a>	1	Como coordinador quiero visualizar todos los proyectos y recursos con su estado para realizar seguimiento y ver su ciclo de vida
<a href="#">EQ-14</a>	1	Como coordinador quiero ver todos los recursos que ya fueron asignados a control de calidad para hacer un seguimiento de los checks de verificación
<a href="#">EQ-12</a>	1	Como coordinador quiero ver la lista de todos los recursos que están pendientes por asignar responsable de gestión de calidad para iniciar la administración de estos y pasarlos a la siguiente fase
<a href="#">EQ-11</a>	1	Como coordinador quiero asignar un responsable a la gestión de calidad para iniciar la fase de cierre de un recurso y tener un responsable que realice la verificación del mismo
<a href="#">EQ-8</a>	1	Como gestor y coordinador quiero poder realizar una búsqueda por fases de los proyectos existentes para conocer su estado actual y hacer seguimiento
<a href="#">EQ-3</a>	1	Como miembro de P&S quiero reasignar las personas que son responsables de un recurso para poder actualizar y tener una contingencia cuando se requiera un mayor esfuerzo.
<a href="#">EQ-2</a>	1	Como miembro de P&S quiero tener integrado el sistema de solicitudes y el sistema de P&S para saber que solicitudes de proyectos existen
<a href="#">EQ-67</a>	2	Como coordinador quiero ver la lista de comentarios que fueron creados en el proceso de gestión de calidad para evaluar si es viable cambiar de fase el recurso
<a href="#">EQ-38</a>	2	Como realizador, diseñador o desarrollador web quiero ver el estado de la gestión de calidad de un recurso trabajado y el detalle de su lista de chequeo para hacer seguimiento al recurso en el sistema

EQ-27	2	Como realizador, diseñador o desarrollador web quiero ver el detalle de un recurso seleccionado visualizando los recursos intermedios que lo componen para conocer como esta estructurado el recurso final
EQ-25	2	Como realizador, diseñador o desarrollador web quiero buscar recursos intermedios y terminados por tipos de producto (video,documentos,bocetos,imagenes,etc) para conocer que recursos existen y se pueden reutilizar
EQ-20	2	Como asesor gestor quiero poder cambiar la fase de un recurso para garantizar su refinamiento en la fase devuelta
EQ-66	3	Como coordinador quiero ver si se completo la lista de chequeo de un recurso para conocer su estado y calidad
EQ-64	3	Como miembro de P&S quiero tener la información del proyecto del sistema de solicitudes disponible en P&S para tener claro el detalle de la solicitud.
EQ-19	3	Como asesor y gestor quiero ver el estado de la gestión de calidad de proyectos y recursos para hacer un seguimiento oportuno
EQ-18	3	Como coordinador gestor quiero generar una alerta cuando se ha asignado un responsable a la gestión de calidad para que conozca que tiene una nueva asignación
EQ-7	3	Como coordinador y gestor quiero poder eliminar de una lista de recursos a una persona para tener una administración de los responsables asignados
EQ-5	3	Como miembro de P&S quiero asociar una solicitud a un recurso para establecer el ciclo de vida de un proyecto
EQ-43	Backlog	Como realizador, diseñador o desarrollador web quiero realizar copia de seguridad para tener un backup y garantizar el resguardo y disponibilidad de la información
EQ-42	Backlog	Como realizador, diseñador o desarrollador web quiero tagear el producto final para contribuir en las búsquedas por medio de filtros haciendo que una búsqueda sea mas acertada
EQ-41	Backlog	Como realizador, diseñador o desarrollador web quiero recibir y ver las notificaciones cuando tengo comentarios de calidad para realizar los cambios solicitados a tiempo
EQ-40	Backlog	Como realizador, diseñador o desarrollador web quiero cerrar un recurso o un proyecto para terminar el ciclo de vida del mismo en el sistema y hacer un entregable de la solicitud
EQ-39	Backlog	Como realizador, diseñador o desarrollador web quiero marcar una fuente como reutilizable para contribuir a la generación de nuevos recursos evitando la duplicidad de fuentes
EQ-37	Backlog	Como realizador, diseñador o desarrollador web quiero ver comentarios de la gestión de calidad hecha a un recurso en el que trabaje para intervenir con los cambios que se soliciten y tener conocimiento de la calidad del recurso desarrollado
EQ-36	Backlog	Como realizador, diseñador o desarrollador web quiero solicitar que se corra un proceso nocturno para la copia de los archivos que necesito para optimizar tiempos y tener disponible los recursos intermedios cada dia
EQ-34	Backlog	Como realizador, diseñador o desarrollador web quiero modificar un recurso final para tener una versión estable que cumpla con los lineamientos de la solicitud realizada
EQ-33	Backlog	Como realizador, diseñador o desarrollador web quiero crear un nuevo recurso final integrando con los intermedios para cumplir con la solicitud realizada al sistema de P&S
EQ-32	Backlog	Como realizador, diseñador o desarrollador web quiero que la subida y bajada de vídeos sea eficiente sea optima para que la ejecución del proyecto no se extienda
EQ-31	Backlog	Como realizador, diseñador o desarrollador web quiero versionar los recursos intermedios para clasificar cual es la versión mas completa
EQ-30	Backlog	Como realizador, diseñador o desarrollador web quiero tagear los recursos intermedios para clasificar su contenido
EQ-29	Backlog	Como realizador, diseñador o desarrollador web quiero asignar un recurso intermedio a un proyecto para tener claro la evolución y las contribuciones al mismo que ayuden a generar la version del recurso final
EQ-28	Backlog	Como realizador, diseñador o desarrollador web quiero subir un nuevo recurso intermedio a la plataforma creando el detalle del mismo para contribuir con el cumplimiento del recurso final
EQ-26	Backlog	Como realizador, diseñador o desarrollador web quiero buscar recursos intermedios y recursos terminados filtrandolos por tags para conocer cuales existen y se pueden reutilizar sobre un tema particular
EQ-24	Backlog	Como realizador,diseñador y desarrollador web quiero subir wireframes generados durante el levantamiento de información para llevar un registro de la propuestas realizadas

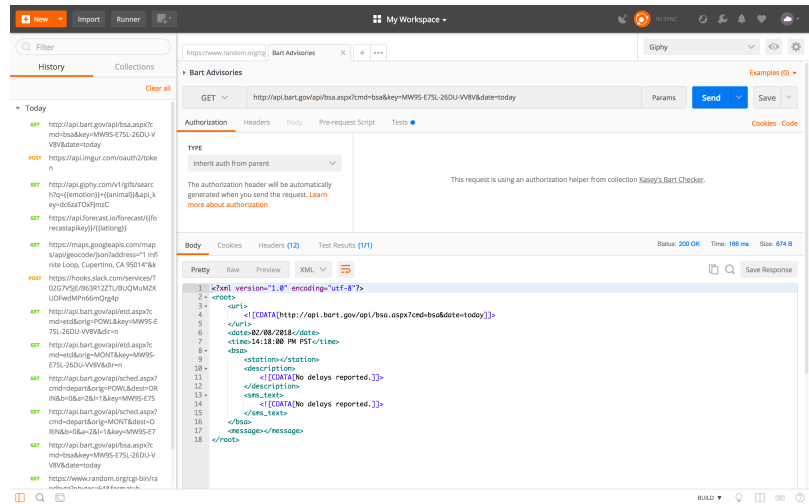
EQ-23	Backlog	Como realizador, diseñador o desarrollador web quiero ver el listado historico y la lista de los recursos actuales en los que ha trabajado con su estado para conocer su trazabilidad en el sistema de P&S
EQ-22	Backlog	Como coordinador, asesor, gestor quiero poder visualizar previamente los recursos intermedios cargados en la plataforma para optimizar tiempos en la ejecución del recurso
EQ-21	Backlog	Como asesor gestor quiero recibir la notificación sobre la gestión de calidad realizada a un recurso para continuar con el proceso de certificación
EQ-17	Backlog	Como responsable de la gestión de calidad quiero generar una notificación cuando se hacen comentarios sobre la revisión del recurso para que el encargado conozca que mejoras se deben realizar
EQ-16	Backlog	Como responsable asignado a la gestión de calidad quiero poder crear comentarios como retroalimentación de la revisión para dejar evidencia de los hallazgos encontrados
EQ-15	Backlog	Como responsable de la gestión de calidad de un recurso quiero diligenciar los checks de verificación para garantizar la calidad de un recurso
EQ-4	Backlog	Como miembro de P&S quiero registrar la información de las reuniones con los clientes y el levantamiento de la información para tener una trazabilidad de las propuestas para crear el recurso

## Requerimientos - Sprint 1

### ST1 - Historia Usuario 1 :

Historia de usuario				Criterios de Aceptación
ID	EQ-2	Nombre	EQ-2	<div><input type="checkbox"/> El usuario conoce la url para crear recursos.</div> <div><input type="checkbox"/> El usuario puede acceder a una aplicación donde se demuestra como crear un recurso.</div> <div><input type="checkbox"/> El usuario puede crear un recurso desde la aplicación de prueba.</div>
Puntos de Historia	5	Prioridad	Alta	
Fecha de Creación	24/ago/18 10:06 PM	Última Modificación	18/sep/18 12:50 PM	
Tipo de Historia	Usuario	Usuario Final	Gestor y Coordinador	
Narrativa				
Como Gestor y coordinador				
quiero tener una forma de crear recursos desde el sistema de solicitudes				
para que en los dos sistemas la información este sincronizada.				

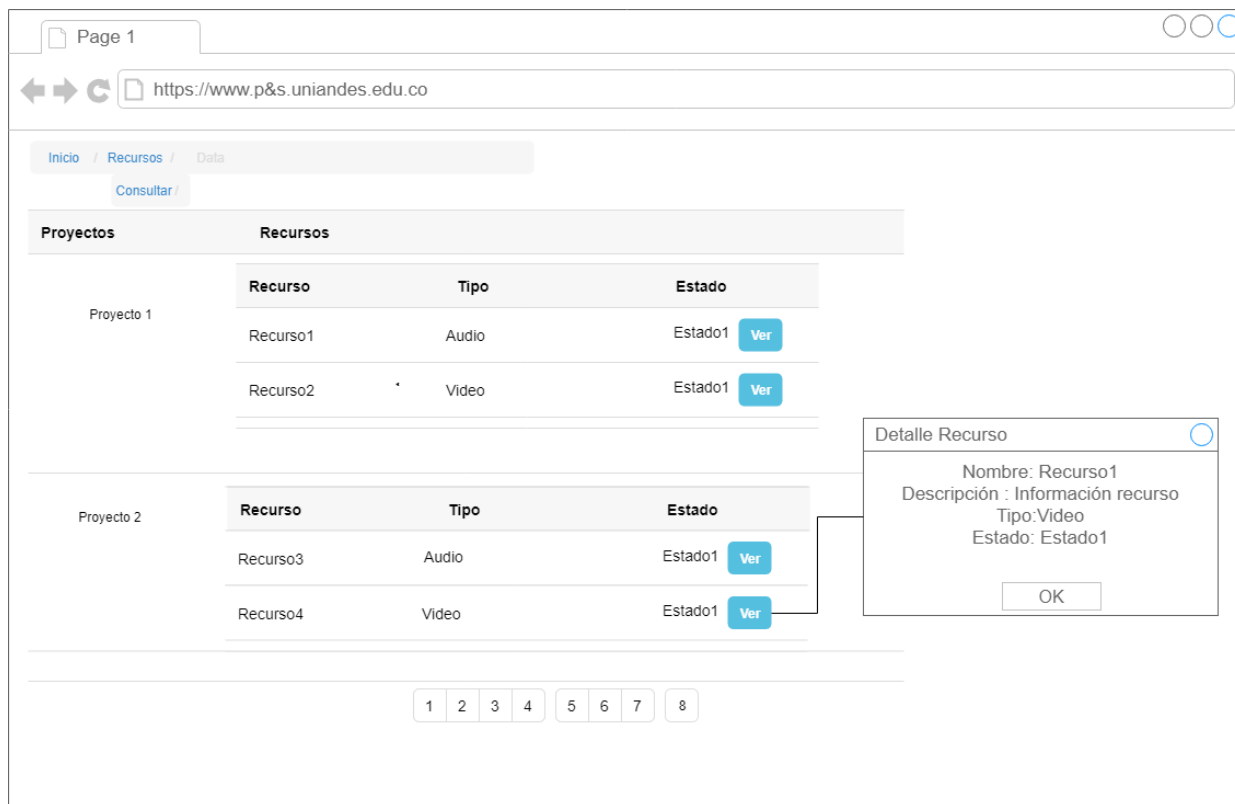
### MOCKUPS



### ST1 - Historia Usuario 2 :

Historia de usuario				Criterios de Aceptación
ID	EQ-62	Nombre	EQ-62	<input type="checkbox"/> El usuario ingresa por medio del MENÚ o URL a la sección Recursos > Consultar <input type="checkbox"/> El sistema despliega la lista de todos los recursos que están creados . El usuario visualiza la información de los recursos (Nombre, proyecto, estado) <input type="checkbox"/> El usuario puede hacer click sobre un recurso y se muestra el detalle del mismo: Id, Proyecto, Descripción, tipo de recurso y estado <input type="checkbox"/> El usuario puede visualizar la lista de recursos que están creados paginada.
Puntos de Historia	5	Prioridad	Media	
Fecha de Creación	24/ago/18 10:06 PM	Última Modificación	18/sep/18 12:50 PM	
Tipo de Historia	Usuario	Usuario Final	Gestor y Coordinador	
Narrativa				
Como Gestor y coordinador				
quiero visualizar todos los recursos con su estado				
para realizar seguimiento y ver su ciclo de vida				

## MOCKUPS



## ST1 - Historia Usuario 3 :

Historia de usuario				Criterios de Aceptación
ID	EQ-8	Nombre	EQ-8	<input type="checkbox"/> El usuario ingresa por medio del MENÚ o URL a la sección Recursos > Consulta por fase <input type="checkbox"/> Existe una lista desplegable con todas las fases en las que pueden estar los Recursos (Preproduccion, Sistematización, Postproducción, Cierre) el usuario puede seleccionar una sola a la vez. A continuación se habilita un botón que le permite realizar la consulta <input type="checkbox"/> El usuario visualiza todos los recursos que están en la fase seleccionada
Puntos de Historia	3	Prioridad	Media	
Fecha de Creación	24/ago/18 10:06 PM	Última Modificación	18/sep/18 12:50 PM	
Tipo de Historia	Usuario	Usuario Final	Gestores y coordinadores	





Página Principal

Administración de Recursos	Recursos
<b>Recursos</b>  <b>Asignado</b> <input type="text"/> <b>Realizador</b> <input type="text"/> <b>Proyecto</b> <input type="text"/> <div style="background-color: #add8e6; padding: 5px; width: fit-content; margin-top: 10px;"><b>Buscar</b></div>	<b>Búsqueda</b>  <b>Lista de Recursos</b> <div style="background-color: white; padding: 10px; min-height: 150px; margin-top: 5px;">                     Recurso XXXXX                       Recurso XXXXX                 </div> <b>Detalle del recurso</b> <div style="background-color: white; height: 40px; margin-top: 5px;"></div> <div style="margin-top: 10px; display: flex; justify-content: space-around;"> <div style="background-color: #add8e6; padding: 10px 20px; border-radius: 5px;">Aceptar</div> <div style="background-color: #add8e6; padding: 10px 20px; border-radius: 5px;">Cancelar</div> </div>

### ST1 - Historia Usuario 5 :

Historia de usuario				Criterios de Aceptación
ID	EQ-11	Nombre	EQ-11	<div><div><input type="checkbox"/> El sistema permite visualizar lista de usuarios.</div><div><input type="checkbox"/> Se muestran todos los recursos.</div><div><input type="checkbox"/> Se puede seleccionar un recurso y un único responsable para gestión de calidad.</div><div><input type="checkbox"/> Se asigna un responsable de gestión de calidad.</div><div><input type="checkbox"/> El estado del recurso se actualiza.</div></div>
Puntos de Historia	2	Prioridad	Media	
Fecha de Creación	24/ago/18 10:06 PM	Última Modificación	18/sep/18 12:50 PM	
Tipo de Historia	Usuario	Usuario Final	Coordinador	
Narrativa				
<p>Como coordinador</p> <p>quiero asignar un responsable a la gestión de calidad</p> <p>para iniciar la fase de cierre de un recurso y tener un responsable que realice la verificación del mismo</p>				
MOCKUPS				

## Mis recursos > enviar a revisión

▼ Id	▼ Recurso	▼ Estado	
1	Imagen plano	Terminado	<input type="checkbox"/>
2	Formulario Flash	En proceso	
3	Video Presentacion	Asignado	
4	Infograma	Asignado	
5	Set de iconos	Terminado	<input type="checkbox"/>

Asignar a

### ST1 - Historia Usuario 6 :

Historia de usuario				Criterios de Aceptacion
ID	EQ-3	Nombre	EQ-3	<div><input type="checkbox"/> El sistema permite visualizar lista de usuarios.</div> <div><input type="checkbox"/> Se muestran todos los recursos.</div> <div><input type="checkbox"/> Al seleccionar un recurso se visualizan los responsables asignados</div> <div><input type="checkbox"/> Se puede eliminar uno o varios responsables.</div> <div><input type="checkbox"/> Se puede asignar nuevos responsables al recurso</div> <div><input type="checkbox"/> Los responsables del recurso se actualizan.</div>
Puntos de Historia	3	Prioridad	Media	
Fecha de Creación	24/ago/18 10:06 PM	Última Modificación	18/sep/18 12:50 PM	
Tipo de Historia	Usuario	Usuario Final	Gestor y coordinador	
Narrativa				
<p><b>Como</b> Gestor y coordinador</p> <p><b>quiero</b> reasignar las personas que son responsables de un recurso</p> <p><b>para</b> poder actualizar y tener una contingencia cuando se requiera un mayor esfuerzo.</p>				

### MOCKUPS

Página Principal

Administración de Proyectos

Asignar recurso +

Formulario recursos

Recursos

Proyecto

Recursos

Asignar

Cancelar

### ST1 - Historia Usuario 7 :

Historia de usuario				Criterios de Aceptación
ID	EQ-12	Nombre	EQ-12	<div><input type="checkbox"/> El sistema permite visualizar la lista de recursos pendientes por asignar responsable de gestion de calidad.</div> <div><input type="checkbox"/> No se visualizan recursos en otros estados.</div>
Puntos de Historia	2	Prioridad	Media	
Fecha de Creación	24/ago/18 10:06 PM	Última Modificación	18/sep/18 12:50 PM	
Tipo de Historia	Usuario	Usuario Final	Gestor y coordinador	
Narrativa				
<p>Como Gestor y coordinador</p> <p>quiero ver la lista de todos los recursos que están pendientes por asignar responsable de gestión de calidad</p> <p>para iniciar la administración de estos y pasarlos a la siguiente fase</p>				
MOCKUPS				

### ST1 - Historia Usuario 8 :

## MOCKUPS

## Mis recursos > para control de calidad

▼ Id	▼ Recurso	▼
1	Imagen plano	<input type="radio"/>
2	Formulario Flash	<input type="radio"/>
3	Video Presentacion	<input type="radio"/>
4	Infograma	<input type="radio"/>
5	Set de iconos	<input checked="" type="radio"/>

Iniciar revision

## Requerimientos - Sprint 2

### ST2 - Historia Usuario 1:

Historia de usuario				Criterios de Aceptación
ID	EQ-62	Nombre	EQ-62	<input type="checkbox"/> El usuario ingresa por medio del MENÚ o URL a la sección Recursos > Consultar <input type="checkbox"/> El sistema despliega la lista de todos los recursos que están creados . El usuario visualiza la información de los recursos (Nombre, proyecto, estado) <input type="checkbox"/> El usuario puede hacer click sobre un recurso y se muestra el detalle del mismo: Id, Proyecto, Descripción, tipo de recurso y estado <input type="checkbox"/> El usuario puede visualizar la lista de recursos que están creados paginada.
Puntos de Historia	5	Prioridad	Media	
Fecha de Creación	24/ago/18 10:06 PM	Última Modificación	18/sep/18 12:50 PM	
Tipo de Historia	Usuario	Usuario Final	Gestor y Coordinador	
Narrativa				
Como Gestor y coordinador				
quiero visualizar todos los recursos con su estado				
para realizar seguimiento y ver su ciclo de vida				

### MOCKUPS

### ST2 - Historia Usuario 2:

Historia de usuario				Criterios de Aceptación
ID	EQ-14	Nombre	EQ-14	<input type="checkbox"/> Visualizar lista de recursos asignados a control de calidad <input type="checkbox"/>
Puntos de Historia	3	Prioridad	Media	

Fecha de Creación	24/ago/18 10:06 PM	Última Modificación	18/sep/18 12:50 PM	<div><input type="checkbox"/> Al seleccionar un recurso se puede ver si ya fue calificada con los checks de verificación.</div>
Tipo de Historia	Usuario	Usuario Final	Gestor y coordinador	
Narrativa				
Como Gestor y coordinador				
quiero ver todos los recursos que ya fueron asignados a control de calidad				
para hacer un seguimiento de los checks de verificación				
MOCKUPS				

ST1 - Historia Usuario 3 :

Historia de usuario				Criterios de Aceptacion
ID	EQ-3	Nombre	EQ-3	<div><input type="checkbox"/> El sistema permite visualizar lista de usuarios.</div> <div><input type="checkbox"/> Se muestran todos los recursos.</div> <div><input type="checkbox"/> Al seleccionar un recurso se visualizan los responsables asignados</div> <div><input type="checkbox"/> Se puede eliminar uno o varios responsables.</div> <div><input type="checkbox"/> Se puede asignar nuevos responsables al recurso</div> <div><input type="checkbox"/> Los responsables del recurso se actualizan.</div>

Historia de usuario				Criterios de Done
ID	EQ-67	Nombre	EQ-67	<div><input type="checkbox"/> Visualizar lista de recursos que tienen asignados comentarios.</div>

- ☐ Seleccionar un recurso específico.
- ☐ Mostrar comentarios asignados.
- ☐ Ver nombre del responsable que escribió el comentario.

Page 1

https://www.p&s.uniandes.edu.co

Inicio / Recursos / Data

Gestión de calidad

**Recurso 1**

**Proyecto:** 57 **Solicitud:** 13

**Descripción :** Definición, manejo de principios

**Descripción Solicitud :** Lectura principales autores sobre principios, pro y contras

comentarios

**Recurso 2**

**Proyecto:** 57 **Solicitud:** 13

**Descripción :** Definición, manejo de principios

**Descripción Solicitud :** Lectura principales autores sobre principios, pro y contras

comentarios

**Cantidad de Comentarios: 1**

usuario: **apbonilla** , Adriana Bonilla 2018-11-01

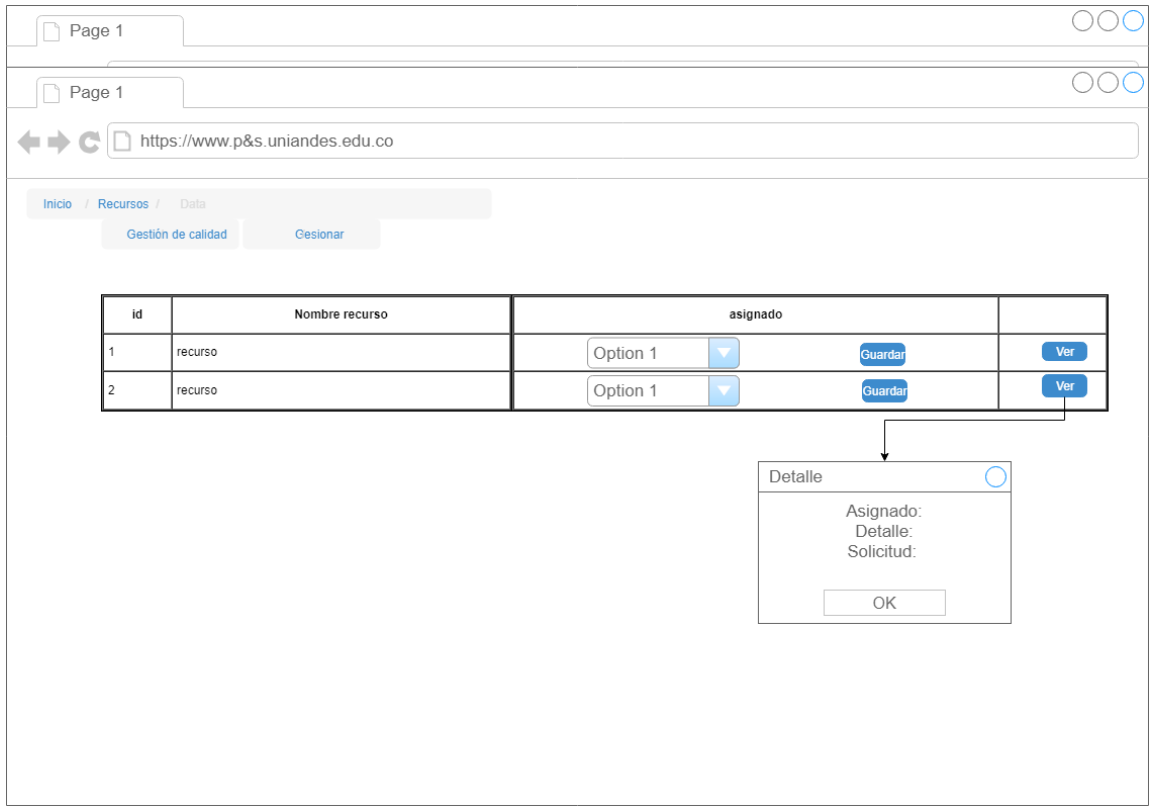
Incluir nombre de autores,citas

## ST2 - Historia Usuario 10 :

Historia de usuario	Criterios de Done
---------------------	-------------------

ID	EQ-11	Nombre	EQ-11	
Puntos de Historia	3	Prioridad	Medio	
Fecha de Creación	22/ago/18 10:06 PM	Última Modificación	19/sep/18 12:50 PM	
Tipo de Historia	Usuario	Usuario Final	Realizador, diseñador o desarrollador web	
Narrativa				
Como coordinador				
quiero asignar un responsable a la gestión de calidad				
para iniciar la fase de cierre de un recurso y tener un responsable que realice la verificación del mismo				
MOCKUPS				

- ☐ Visualizar lista de recursos en estado de gestión de calidad.
- ☐ Seleccionar un responsable de gestión de calidad.
- ☐ Actualizar responsable de gestión de calidad



ST2 - Historia Usuario 11 :

Historia de usuario				Criterios de Done
ID	EQ-12	Nombre	EQ-27	
Puntos de Historia	2	Prioridad	Medio	
Fecha de Creación	18/ago/18 10:06 PM	Última Modificación	19/sep/18 12:50 PM	
Tipo de Historia	Usuario	Usuario Final	Realizador, diseñador o desarrollador web	
Narrativa				
Como coordinador				

- ☐ Ver en el landing una opción para gestionar los recursos en estado de gestion de calidad
- ☐ Visualizar lista de recursos en estado de gestión de calidad
- ☐ Ver detalle del recurso en la tabla principal
- ☐ Ver botón para ver detalles como el responsable de realizar el recurso
- ☐ Mostrar lista de responsables para asignar o actualizar revisor.



quiero ver la lista de todos los recursos que están pendientes por asignar responsable de gestión de calidad

para iniciar la administración de estos y pasarlos a la siguiente fase

MOCKUPS

Page 1

https://www.p&s.uniandes.edu.co

Inicio / Recursos / Data

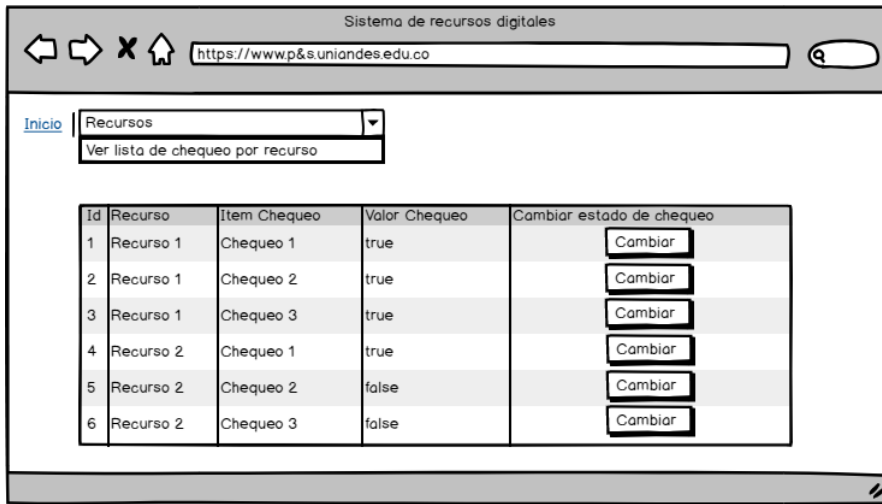
Gestión de calidadGestionar

id	Nombre recurso	asignado	
1	recurso	Option 1	Guardar
2	recurso	Option 1	Guardar

ST2 - Historia Usuario 12 :

Historia de usuario				Criterios de Done
ID	EQ-14	Nombre	EQ-25	<div><div></div> Visualizar lista de recursos asignados a control de calidad</div> <div><div></div> Al seleccionar un recurso se puede ver si ya fue calificada con los checks de verificación.</div>
Puntos de Historia	3	Prioridad	Medio	
Fecha de Creación	18/ago/18 10:06 PM	Última Modificación	19/sep/18 12:50 PM	
Tipo de Historia	Usuario	Usuario Final	Realizador, diseñador o desarrollador web	
Narrativa				
Como gestor y coordinador				
quiero ver todos los recursos que ya fueron asignados a control de calidad				
para hacer un seguimiento de los checks de verificación				

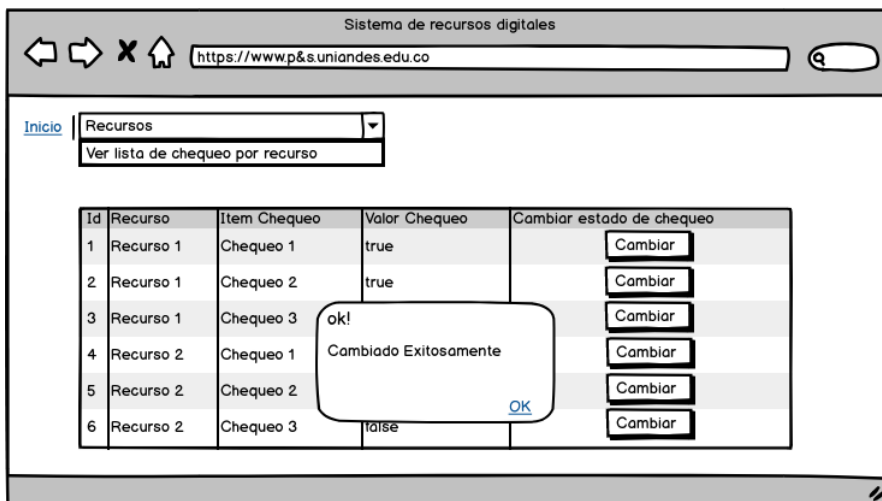
MOCKUPS



#### ST2 - Historia Usuario 13 :

Historia de usuario				Criterios de Done
ID	EQ-15	Nombre	EQ-20	<input type="checkbox"/> <input type="checkbox"/>
Puntos de Historia	5	Prioridad	Medio	
Fecha de Creación	18/ago/18 10:06 PM	Última Modificación	19/sep/18 12:50 PM	
Tipo de Historia	Usuario	Usuario Final	Asesor Gestor	
Narrativa				
Como responsable de la gestión de calidad de un recurso				
quiero diligenciar los checks de verificación				
para garantizar la calidad de un recurso				

#### MOCKUPS

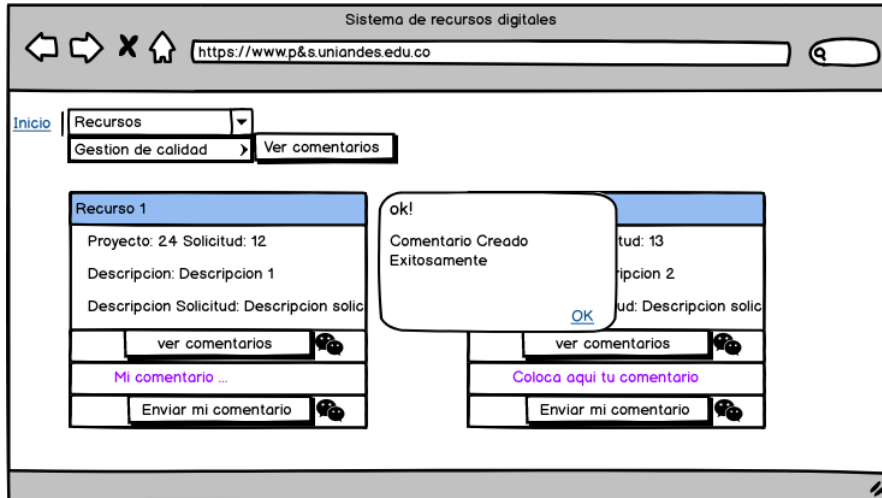


#### ST3 - Historia Usuario 14:

Historia de usuario	Criterios de Done
---------------------	-------------------

ID	EQ-16	Nombre	EQ-66	
Puntos de Historia	5	Prioridad	Medio	
Fecha de Creación	13/ago/18 10:06 PM	Última Modificación	18/sep/18 12:50 PM	
Tipo de Historia	Usuario	Usuario Final	Coordinador	
Narrativa				
Como responsable asignado a la gestión de calidad				
quiero poder crear comentarios como retroalimentación de la revisión				
para dejar evidencia de los hallazgos encontrados				

## MOCKUPS



## ST2 - Historia Usuario 15 :

Historia de usuario				Criterios de Done
ID	EQ-27	Nombre	EQ-27	
Puntos de Historia	5	Prioridad	Medio	
Fecha de Creación	22/ago/18 10:06 PM	Última Modificación	19/sep/18 12:50 PM	
Tipo de Historia	Usuario	Usuario Final	Miembro de P&S	
Narrativa				
Como realizador, diseñador o desarrollador web				
quiero ver el detalle de un recurso seleccionado visualizando los recursos intermedios que lo componen				
para conocer como esta estructurado el recurso final.				

## MOCKUPS

Sistema de recursos digitales

←

→

✕

↑

https://www.p&s.uniandes.edu.co

Q

Inicio

Recursos

Listar Recurso

Recurso 1

Estado

Descripcion

Tipo Recurso

Recursos Intermedios

Recurso 2

Recurso 3

Recurso: Recurso 1

Cantidad de Recursos Intermedios: 1

Nombre: Recurso Intermedio 3

Tipo: Video

Estado: Produccion

Responsable: Michel Leonardo

Descripcion

## ST2 - Historia Usuario 16 :

Historia de usuario				Criterios de Done
ID	EQ-03	Nombre	EQ-03	<input type="checkbox"/> Visualizar lista de recursos y sus responsables asignados. <input type="checkbox"/> Tener la posibilidad de seleccionar un responsable para asignar. <input type="checkbox"/> Botón para acción de reasignar
Puntos de Historia	5	Prioridad	Medio	
Fecha de Creación	22/ago/18 10:06 PM	Última Modificación	19/sep/18 12:50 PM	
Tipo de Historia	Usuario	Usuario Final	Miembro de P&S	
Narrativa				
Como gestor y coordinador quiero reasignar las personas que son responsables de un recurso para poder actualizar y tener una contingencia cuando se requiera un mayor esfuerzo.				

## MOCKUPS

Sistema de recursos digitales

←

→

✕

↑

https://www.p&s.uniandes.edu.co

Q

Inicio

Recursos

Reasignar


Id Solicitud	Recurso	Responsable	Nuevo Responsable	Cambiar
1	Recurso 1	Responsable 1	<div></div>	<div>Cambiar</div>
2	Recurso 2	Responsable 2	<div>- Responsable 1</div> <div>- Responsable 2</div>	<div>Cambiar</div>
3	Recurso 3	Responsable 3	<div></div>	<div>Cambiar</div>
4	Recurso 4	Responsable 1	<div></div>	<div>Cambiar</div>
5	Recurso 5	Responsable 2	<div></div>	<div>Cambiar</div>
6	Recurso 6	Responsable 1	<div></div>	<div>Cambiar</div>

# Seguimiento y control







Control por cada sprint

## Seguimiento y control - Sprint 1

### Canvas - Sprint 1

File	Modified 
<div>No files shared here yet.</div> <div>Drag and drop to upload or <a href="#">browse for files</a></div>	

### Grabaciones - Sprint 1

File	Modified 
>  daily_semana1_1.mp3	Sep 28, 2018 by Adriana Bonilla
>  daily_semana1_2.mpeg	Oct 02, 2018 by Adriana Bonilla
>  daily_semana2_1.mp3	Oct 08, 2018 by Adriana Bonilla
>  daily_semana2_2.mp3	Oct 13, 2018 by Adriana Bonilla
>  daily_semana3_1.mpeg	Oct 13, 2018 by Adriana Bonilla
>  daily_semana3_2.mp3	Oct 20, 2018 by Adriana Bonilla

<div>Drag and drop to upload or <a href="#">browse for files</a></div>	
------------------------------------------------------------------------	--

 [Download All](#)

### Sprint Retrospective - Sprint 1

## Compromisos

Reunión para trabajar en equipo y lograr que la curva de aprendizaje y el definition of ready estén bien.

Compromiso del equipo para respetar los horarios y el tiempo destinado al proyecto.

Estar mas pendiente y comprometido con las entregas

Acciones

Reuniòn el dia domingo 14 de octubre para poner a punto los proyectos en las diferentes màquinas.

Reuniòn de lunes a viernes de 12m a 1pm.

En caso de faltar o llegar tarde sin explicaciòn se agregaran puntos negativos. Al final del sprint, el que tenga màs puntos negativos invita a los demàs a almorzar.

Estimados por persona

Yamid Ramirez: 10 horas por h.u.

Andres Vargas : 14 horas por h.u.

Michel Lopez : 14 Horas por h.u.


Adriana Bonilla : 14 horas hu

Burndown chart







Sprint Review - Sprint 1

Seguimiento y control - Sprint 2

Canvas - Sprint 2

File	Modified 
<div>No files shared here yet.</div> <div>Drag and drop to upload or <a href="#">browse for files</a></div>	

Grabaciones - Sprint 2

File	Modified 
>  daily_semana1_1.mp3	Oct 24, 2018 by Adriana Bonilla
>  sprint2_daily2.mpeg	Nov 01, 2018 by Adriana Bonilla
>  sprint2_daily3.mpeg	Nov 01, 2018 by Adriana Bonilla
>  sprint2-daily.mpeg	Nov 04, 2018 by Adriana Bonilla
>  sprint2-cierre.mpeg	Nov 04, 2018 by Adriana Bonilla

Drag and drop to upload or [browse for files](#)

Download All

## Sprint Retrospective - Sprint 2

### Retrospectiva

Focalizar

Indagar ( Yamid y Adriana)	Antes que apoyar (Andrés y Michel)
Dialogo (Yamid, Adriana, Andres, Michel)	Antes que debate
Conversación (Andres y Michel)	Antes que argumentación (Yamid y Adriana)
Entender (Yamid, Adriana, Andres Michel)	Antes que defender

### 2. Generación de ideas:

#### ADRIANA

1. **Compromiso** ( Yo debo ser el que tenga que ser, para cumplir y culminar mis actividades completamente, Comentario de Michel).
2. **Responsabilidad** ( yo debo ser responsable con las tareas asignadas y dejar de depender o esperar que nuestra compañera Adriana resuelva todo, Comentario de Michel).
3. **Preocuparse por las contribuciones para el proyecto** (De acuerdo, ya que se no se presentan en ocasiones avances teniendo las fechas claras y definidas. Comentario de Yamid)

#### ANDRES

1. **COMPROMISOS REALES:**  
*Esta es una idea que aparece en todas las reuniones del equipo, desde el primer ejercicio del curso de la Galeria y no mejora, realmente no hay compromiso.(Adriana).*  
*Estoy de acuerdo con mi falta de compromiso y hay que dejar las excusas. ( Michel).*
2. **MANEJO ADECUADO DE LA PLANEACIÓN FRENTE A LO REGISTRADO**  
*-Sin compromiso es claro que la planeación no se registrara correctamente, creo que todo se basa en lo mismo(Adriana).*  
*- Falta de comunicación , compartir, debatir, decir la verdad. Aplicar con honestidad las preguntas del Daily (El grupo debe saber la situación real de la historia, saber qué problemas se han presentado y si necesita ayuda. Yamid).*  
*-De acuerdo la comunicación es crucial, para poder llevar a cabo la planeación y una buena ejecución.(Adriana)*  
*-Independiente de las capacidades de cada uno de los integrantes del equipo, se da por hecho que todos cumpliremos con nuestra actividad, dejando para lo último los problemas que realmente tenemos y no comunicarlos a tiempo ya que genera incumplimientos y retrasos. (Michel).*

#### YAMID

1. **Ser mas comprometidos**  
*-Igual que el del otro compañero sobre compromiso (Adriana)*
2. **Preguntar sin miedo o consultar con los compañeros cuando haya algún lío**  
*-Esto es importante, y estoy de acuerdo, pero es claro que si no se contribuye, si no hay compromiso con el proyecto no hay preguntas claras para avanzar en el trabajo, si todos trabajan hacia el mismo objetivo puede existir un apoyo (Adriana)*
3. **Sacar tiempo para las obligaciones adquiridas con la universidad**  
*-(Me parece que es un comentario que debe tener algo más puntual, ya que dejar el hecho de sacar el tiempo a cada uno, es algo poco estratégico . Comentario por Andres)*  
*-Todo apunta a lo mismo compromiso y responsabilidad, creo que falta más interés en avanzar en la materia y el proyecto (Adriana)*

#### MICHEL

1. **Compromisos reales**  
*-El mismo caso de los compañeros, el mismo comentario (Adriana)*
2. **Organización propia para que al trabajar en grupo se aporte efectivamente**  
*-Estructurar mejor las responsabilidades adquiridas para ayudar al equipo a avanzar efectivamente (Adriana)*  
*-Estar comunicados constantemente para resolver realmente los problemas y apoyarnos para sacar el proyecto adelante (Una de las*

cosas más importantes en el equipo es la comunicación, sin ella es complicado lograr aplicar los demás compromisos . Comentario por Andres) (A pesar de tener el whatsapp, no nos comentamos ni los avances ni los problemas que tenemos. Yamid)  
 -La comunicación permite que el proyecto avance correctamente, pero cuando es una comunicación asertiva y de interés por todos. Cuando todo el equipo se interesa por avanzar hacia el mismo objetivo (Adriana)

### 3. A trabajar en el siguiente Sprint:

#### 1- Compromiso

Entregas semanales, seguimiento de lo comprometido.

#### 2- Comunicacion

Dailys establecidos los:

Miercoles- Medio dia

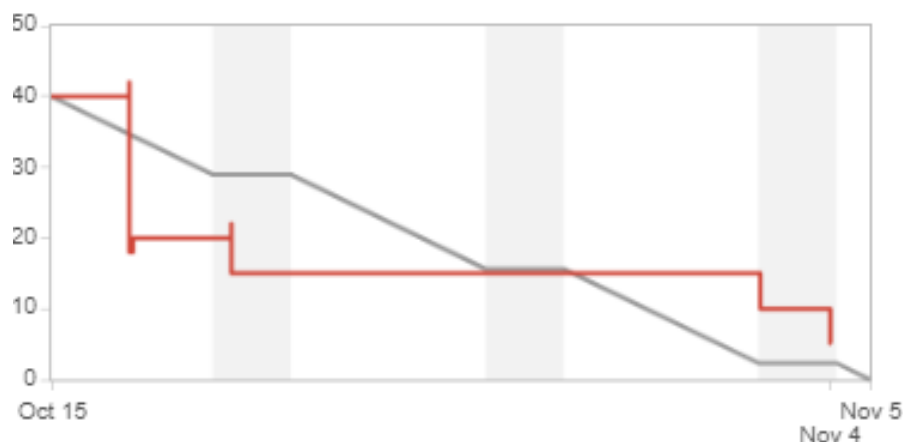
Sabado .8 PM

#### 3- Responsabilidad:

No usar mas excusas de desconocimiento técnico, mostrar avances significativos sobre el proyecto, mencionar en el daily problemas específicos sobre la HU.

## RESULTADOS: SPRINT 2

### BURNDOWN CHART



### Informe de estado

#### Incidencias terminadas

Clave	Resumen	Tipo de Incidencia	Prioridad	Estado	Puntos de Historia (8)
EQ-62	Como Gestor y coordinador quiero visualizar todos los recursos con su estado para realizar seguimiento y ver su ciclo de vida	Historia	Medium	LISTO	5
EQ-67	Como coordinador quiero ver la lista de comentarios que fueron creados en el proceso de gestión de calidad para evaluar si es viable cambiar de fase el recurso	Historia	Medium	LISTO	3
EQ-121 *	Como usuario quiero tener un mejor diseño de la aplicación para tener una mejor experiencia de usuario	Error	Medium	LISTO	-

[Ver en el navegador de incidencias](#)

#### Incidencias Sin Completar

Clave	Resumen	Tipo de Incidencia	Prioridad	Estado	Puntos de Historia (5)



EQ-3	Como gestor y coordinador quiero reasignar las personas que son responsables de un recurso para poder actualizar y tener una contingencia cuando se requiera un mayor esfuerzo.	Historia	Medium	EN PROGRESO	2
EQ-14	Como gestor y coordinador quiero ver todos los recursos que ya fueron asignados a control de calidad para hacer un seguimiento de los checks de verificación	Historia	Medium	EN PROGRESO	3

## Sprint Review - Sprint 2

DEMO:

URL: <https://resource-admin-conectate-front.herokuapp.com/>

Cambio interfaz gráfica (Defecto)

1. Landing

Creación de recursos- Modificación de interfaz

Admin P&S
Recursos
Proyectos
Control calidad

### Crear Recurso

Nombre
Ingrese Nombre

Tipo Recurso
--SELECCIONE EL CAMPO CORRESPONDIENTE--

Id Proyecto
Ingrese id del Proyecto

Estado
--SELECCIONE EL CAMPO CORRESPONDIENTE--

descripcion

Ingrese descripcion

Id Solicitud

Ingrese id de la Solicitud

descripcion Solicitud

Ingrese descripcion

Crear

Búsqueda de Fases:

Admin P&S

Recursos

Proyectos

Control calidad

Fases

Gestión de calidad

Principios Agiles

Id Proyecto : 57

Id Solicitud : 13

Descripcion : Definición, manejo de principios

AWS

Id Proyecto : 5

Id Solicitud : 8

Descripcion : Definiciones principales de la tecnología, EC2,ECS

Gestión de riesgos

Id Proyecto : 5

Id Solicitud : 1

Descripcion : Video explicati de riesgos en proye

2. HU 67 Ver comentarios por recursos que se encuentran en gestión de calidad:

Admin P&S

Recursos

Proyectos

Control calidad

Principios Agiles

Proyecto: 57 Solicitud: 13

Descripción : Definición, manejo de principios

Descripción Solicitud : Lectura principal de autores sobre principios, pro y contra

comentarios

Planos Bogota

Proyecto: 99 Solicitud: 78

Descripción : Boceto de Bogota

Descripción Solicitud : Se requiere maqueta de Bogota en general

comentarios

Cantidad de Comentarios: 4

usuario: **apbonilla** , Adriana Bonilla 2018-11-02

Se corto el video antes de finalizar

usuario: **lsturgeon** , Luz Sturgeon 2018-11-01

Incluir nombre de autores,citas

usuario: **lsturgeon** , Luz Sturgeon 2018-10-03

Las especificaciones son muy cortas

usuario: **apbonilla** , Adriana Bonilla 2018-09-03

No se cumple con los criterios entregados

Gestión de riesgos

Proyecto: 9 Solicitud:

Descripción : Video explicativo de riesgos en proyecto

Descripción Solicitud : Muestra gestión de riesgos, sus implicaciones

comentarios

3. HU 3 Ver lista de todos los recursos y su estado

Clic sobre el nombre del recurso para ver su detalle

[Planos Bogota](#)[Proyecto agiles Colombia](#)[Gestión de riesgos](#)[Conversatorio proyectos](#)[AWS](#)[Principios Agiles](#)[Proyecto agiles Colombia](#)**Estado :**

Preproduccion

**Descripcion:**

Demostración metodología

**Tipo Recurso:**

Video

[Gestión de riesgos](#)

## Seguimiento y control - Sprint 3

### Canvas - Sprint 3





File

Modified ▲

No files shared here yet.

Drag and drop to upload or [browse for files](#)

Grabaciones - Sprint 3

File	Modified 
>  daily1.mpeg	Nov 13, 2018 by Adriana Bonilla
>  daily2.mpeg	Nov 13, 2018 by Adriana Bonilla
>  daily3.mpeg	Nov 19, 2018 by Adriana Bonilla
>  daily4.mpeg	Nov 19, 2018 by Adriana Bonilla
>  daily5.mpeg	Nov 23, 2018 by Adriana Bonilla

Drag and drop to upload or [browse for files](#)

 [Download All](#)

Sprint Retrospective - Sprint 3

Sprint Review - Sprint 3

Velocidad del Equipo

VSM -

# GUIDEMAP

Coordinador de...	Coordinador de...	Asesores y gest...	Realizadores,Di...	Realizadores,Di...	Realizadores,Di...	Realizadores,Di...	Realizadores,Di...	Realizadores,Di...	R...
Gestión		Control de calidad	Control de calidad	Gestión	Preproducción	Producción	PostProducción	Gestión de calidad	G...
Integracion P&S con el sistema de solicitudes	Administracion de proyectos	Gestión de calidad	Gestion de calidad	Administración de los recursos asignados	Levantamiento de información	Gestión de recurso Intermedios	Edición	Seguimiento control de calidad	G...

## Release1

EQ-2 Realizar consumo de servicio para integrar con siste	EQ-62 Ver lista de proyectos y recursos con su estado	EQ-11 Asignar un responsable a la gestión de calidad							
	EQ-8 Realizar filtro de proyectos por fase en la que se	EQ-3 Reasignar las personas que trabajan en un recurso							
	EQ-65 Realizar filtro de recursos por realizador asignado	EQ-12 Ver lista de recursos listos para gestión de calidad pendiente							
		EQ-14 Ver recursos ya asignados a gestión de calida							

## Release 2

	EQ-20Permitir cambiar las fases de un recurso	EQ-67 Ver traza de comentarios de la gestión de calidad	EQ-20 Cambiar fase de un recurso	EQ-25 Buscar recursos intermedios y terminados por ti				EQ-38 Ver estado de la revisión de calidad de un recurso	
				EQ-27 Ver el detalle de un recurso seleccionado ver l					

## Realese 3

EQ-5 Asociar la solicitud a un nuevo recurso	EQ-7 Eliminar personas que trabajan en un recurso	EQ-66 Ver si se completo la lista de chequeo	EQ-19 Ver el estado de la Gestión de calidad de proyec						
EQ-64 Migrar la información del proyecto del sistema de solicit		EQ-18 Generar alerta de asignación control de calidad							

## Unscheduled

Ver lista de recursos y estado por proyecto		Recibir notificación sobre el resultado de la revisión de calida	Buscar recursos intermedios y terminados por tags	Registrar información de las reuniones con los clientes . Info	Subir un nuevo recurso intermedio	Crear un recurso con los intermedios	Ver comentarios de la revisión de calidad de un recurso	Di...
Visualizar el estado de todos los recursos			Ver listado histórico de recursos a los que ha sido asign	Subir wireframes creados de las propuestas	Crear detalle al recurso intermedio	Modificar un recurso, actualizar	Ver lista de chequeo de control de calidad de un recurso	Cr...
Permitir visualizacion previa de los archivos cargado			Ver lista de recursos a los que se está asignado		Asociar a un proyecto y a un recurso	Permitir versionar un recurso	Recibir notificaciones sobre el control de calidad de los	Gi...
			Ver estado de los recursos a los que se está asignado		Asignar tags al recurso intermedio	Generar un proceso nocturno de copia de archivos	Ver notificación de control de calidad	
			Acceder a toda la información del recurso		Versionar los recursos intermedios			
			Visualizar recursos intermedios		Optimizar subida y bajada de videos			

VELOCIDAD VERSION 1:

Detalle de Velocidad del Sprint			Detalle de Velocidad del Sprint			Detalle de Velocidad del Sprint		
Sprint	1		Sprint	2		Sprint	3	
Nº Horas por Semana	8		Nº Horas por Semana	8		Nº Horas por Semana	8	
Nº Semanas	3		Nº Semanas	3		Nº Semanas	3	
Nº de Desarrolladores	4		Nº de Desarrolladores	4		Nº de Desarrolladores	4	
Total Horas Asignas para el Sprint	96		Total Horas Asignas para el Sprint	96		Total Horas Asignas para el Sprint	96	
Velocidad del Sprint	21		Velocidad del Sprint	21		Velocidad del Sprint	21	
Historia de Usuario Base			Historia de Usuario Base			Historia de Usuario Base		
ID	EQ-20		ID	EQ-20		ID	EQ-20	
Título	Cambiar fases de un recurso		Título	Cambiar fases de un recurso		Título	Cambiar fases de un recurso	
Narrativa	Como asesor gestor quiero poder cambiar la fase de un recurso para garantizar su refinamiento en la fase devuelta		Narrativa	Como asesor gestor quiero poder cambiar la fase de un recurso para garantizar su refinamiento en la fase devuelta		Narrativa	Como asesor gestor quiero poder cambiar la fase de un recurso para garantizar su refinamiento en la fase devuelta	
Puntos de Historia de Usuario	2		Puntos de Historia de Usuario	2		Puntos de Historia de Usuario	2	
Sumatoria de Horas	9		Sumatoria de Horas	9		Sumatoria de Horas	9	
Actividades			Actividades			Actividades		
ID	Descripción	Estimación de Horas	ID	Descripción	Estimación de Horas	ID	Descripción	Estimación de Horas
1	Crear html con la listas de recursos permitidos para hacer cambio de fase	1	1	Crear html con la listas de recursos permitidos para hacer cambio de fase	1	1	Crear html con la listas de recursos permitidos para hacer cambio de fase	1
2	Crear un servicio REST de actualización de fase	2	2	Crear un servicio REST de actualización de fase	2	2	Crear un servicio REST de actualización de fase	2
3	Modelo de datos para actualización de recurso con nueva fase	1	3	Modelo de datos para actualización de recurso con nueva fase	1	3	Modelo de datos para actualización de recurso con nueva fase	1
4	Integración del servicio el modelo y el formulario	1	4	Integración del servicio el modelo y el formulario	1	4	Integración del servicio el modelo y el formulario	1
5	Pruebas unitarias y de desarrollador	2	5	Pruebas unitarias y de desarrollador	2	5	Pruebas unitarias y de desarrollador	2
6	Análisis del requerimiento, leer historia, chequear mockups	1	6	Análisis del requerimiento, leer historia, chequear mockups	1	6	Análisis del requerimiento, leer historia, chequear mockups	1

7	Gestión de versionamiento de código y despliegue	1	7	Gestión de versionamiento de código y despliegue	1	7	Gestión de versionamiento de código y despliegue	1
8			8			8		
9			9			9		
10			10			10		

## VELOCIDAD VERSION 2 - SPRINT 2

Detalle de Velocidad del Sprint			Detalle de Velocidad del Sprint			Detalle de Velocidad del Sprint		
Sprint	1		Sprint	2		Sprint	3	
Nº Horas por Semana	8		Nº Horas por Semana	8		Nº Horas por Semana	8	
Nº Semanas	3		Nº Semanas	3		Nº Semanas	3	
Nº de Desarrolladores	4		Nº de Desarrolladores	4		Nº de Desarrolladores	4	
Total Horas Asignas para el Sprint	96		Total Horas Asignas para el Sprint	96		Total Horas Asignas para el Sprint	96	
Velocidad del Sprint	21		Velocidad del Sprint	15		Velocidad del Sprint	15	
Historia de Usuario Base			Historia de Usuario Base			Historia de Usuario Base		
ID	EQ-20		ID	EQ-20		ID	EQ-20	
Titulo	Cambiar fases de un recurso		Titulo	Cambiar fases de un recurso		Titulo	Cambiar fases de un recurso	
Narrativa	Como asesor gestor quiero poder cambiar la fase de un recurso para garantizar su refinamiento en la fase devuelta		Narrativa	Como asesor gestor quiero poder cambiar la fase de un recurso para garantizar su refinamiento en la fase devuelta		Narrativa	Como asesor gestor quiero poder cambiar la fase de un recurso para garantizar su refinamiento en la fase devuelta	
Puntos de Historia de Usuario	5		Puntos de Historia de Usuario	5		Puntos de Historia de Usuario	5	
Sumatoria de Horas	9		Sumatoria de Horas	31		Sumatoria de Horas	31	
Actividades			Actividades			Actividades		
ID	Descripción	Estimación de Horas	ID	Descripción	Estimación de Horas	ID	Descripción	Estimación de Horas
1	Crear html con la listas de recursos permitidos para hacer cambio de fase	1	1	Crear HTML lista de recursos, integrar con fases	4	1	Crear HTML lista de recursos, integrar con fases	4
2	Crear un servicio REST de actualización de fase	2	2	Crear un servicio REST de actualización de fase	2	2	Crear un servicio REST de actualización de fase	2
3	Modelo de datos para actualización de recurso con nueva fase	1	3	Consumir recurso lista de recursos incluyendo fase actual	2	3	Consumir recurso lista de recursos incluyendo fase actual	2
4	Integración del servicio el modelo y el formulario	1	4	Modificar modelo de datos	2	4	Modificar modelo de datos	2
5	Pruebas unitarias y de desarrollador	2	5	Crear servicio REST actualizar recurso	4	5	Crear servicio REST actualizar recurso	4
6	Analisis del requerimiento, leer historia, chequear mockups	1	6	Pruebas unitarias	2	6	Pruebas unitarias	2



7	Gestión de versionamiento de código y despliegue	1	7	Analisis de requerimientos	1	7	Analisis de requerimientos	1
			8	Crear pantalla listar fases	3	8	Crear pantalla listar fases	3
			9	Integracion y despliegue	3	9	Integracion y despliegue	3
			10	Consumir recurso de actualizacion de fase	3	10	Consumir recurso de actualizacion de fase	3
			11	Crear pantalla de confirmacion de actualizacion, manejo de errores	3	11	Crear pantalla de confirmacion de actualizacion, manejo de errores	3
			12	Integrar en landing y en el menu nueva funcionalidad	2	12	Integrar en landing y en el menu nueva funcionalidad	2

## Visión del proyecto

### Sprint 0 - VSM

## GUIDEMAP

Coordinador de...	Coordinador de...	Asesores y gest...	Realizadores,Di...	Realizadores,Di...	Realizadores,Di...	Realizadores,Di...	Realizadores,Di...	Realizadores,Di...	R...
Gestión	Control de calidad	Control de calidad	Gestión	Preproducción	Producción	PostProducción	Gestión de calidad	G...	G...
Integración P&S con el sistema de solicitudes	Administración de proyectos	Gestión de calidad	Gestión de calidad	Administración de los recursos asignados	Levantamiento de información	Gestión de recurso Intermedios	Edición	Seguimiento control de calidad	G...

### Release1

EQ-2 Realizar consumo de servicio para integrar con siste	EQ-62 Ver lista de proyectos y recursos con su estado	EQ-11 Asignar un responsable a la gestión de calidad
	EQ-8 Realizar filtro de proyectos por fase en la que se	EQ-3 Reasignar las personas que trabajan en un recurso
	EQ-65 Realizar filtro de recursos por realizador asignado	EQ-12 Ver lista de recursos listos para gestión de calidad pendiente
		EQ-14 Ver recursos ya asignados a gestión de calida

### Release 2

EQ-20 Permitir cambiar las fases de un recurso	EQ-67 Ver traza de comentarios de la gestión de calidad	EQ-20 Cambiar fase de un recurso	EQ-25 Buscar recursos intermedios y terminados por ti	EQ-38 Ver estado de la revisión de calidad de un recurso
			EQ-27 Ver el detalle de un recurso seleccionado ver I	

### Realese 3

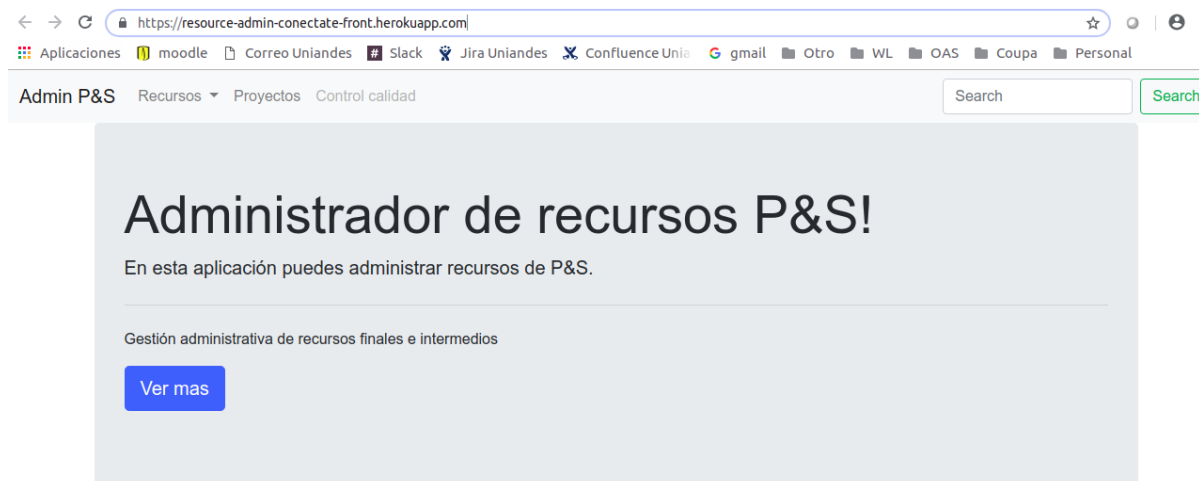
EQ-5 Asociar la solicitud a un nuevo recurso	EQ-7 Eliminar personas que trabajan en un recurso	EQ-66 Ver si se completo la lista de chequeo	EQ-19 Ver el estado de la Gestión de calidad de proyec
EQ-64 Migrar la información del proyecto del sistema de solicit		EQ-18 Generar alerta de asignación control de calidad	

### Unscheduled

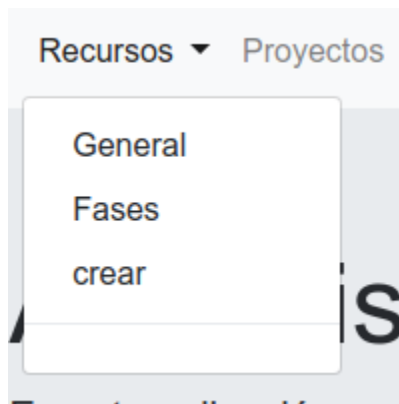
Ver lista de recursos y estado por proyecto	Recibir notificación sobre el resultado de la revisión de calida	Buscar recursos intermedios y terminados por tags	Registrar información de las reuniones con los clientes . Info	Subir un nuevo recurso intermedio	Crear un recurso con los intermedios	Ver comentarios de la revisión de calidad de un recurso	Di de cu re
Visualizar el estado de todos los recursos		Ver listado histórico de recursos a los que ha sido asign	Subir wireframes creados de las propuestas	Crear detalle al recurso intermedio	Modificar un recurso, actualizar	Ver lista de chequeo de control de calidad de un recurso	Cr cc cu as
Permitir visualización previa de los archivos cargado		Ver lista de recursos a los que se está asignado		Asociar a un proyecto y a un recurso	Permitir versionar un recurso	Recibir notificaciones sobre el control de calidad de los	G n c u g
		Ver estado de los recursos a los que se está asignado		Asignar tags al recurso intermedio	Generar un proceso nocturno de copia de archivos	Ver notificación de control de calidad	
		Acceder a toda la información del recurso		Versionar los recursos intermedios			
		Visualizar recursos intermedios		Optimizar subida y bajada de videos			

## Sprint 1 - Demo

<https://resource-admin-conectate-front.herokuapp.com/>



### Menu



Crear : Es para probar el servicios que se dispondrá para crear recursos:

Admin P&S

Recursos ▾

Proyectos

Control calidad

Search

Searc

Nombre

Ingrese Nombre

descripcion

Ingrese descripcion

Tipo Recurso

--SELECCIONE EL CAMPO CORRESPONDIENTE--

Id Solicitud

Ingrese id de la Solicitud

Id Proyecto

Ingrese id del Proyecto

descripcion Solicitud

Ingrese descripcion

Estado

--SELECCIONE EL CAMPO CORRESPONDIENTE--

Fases: Muestra los recursos que están en la fase seleccionada

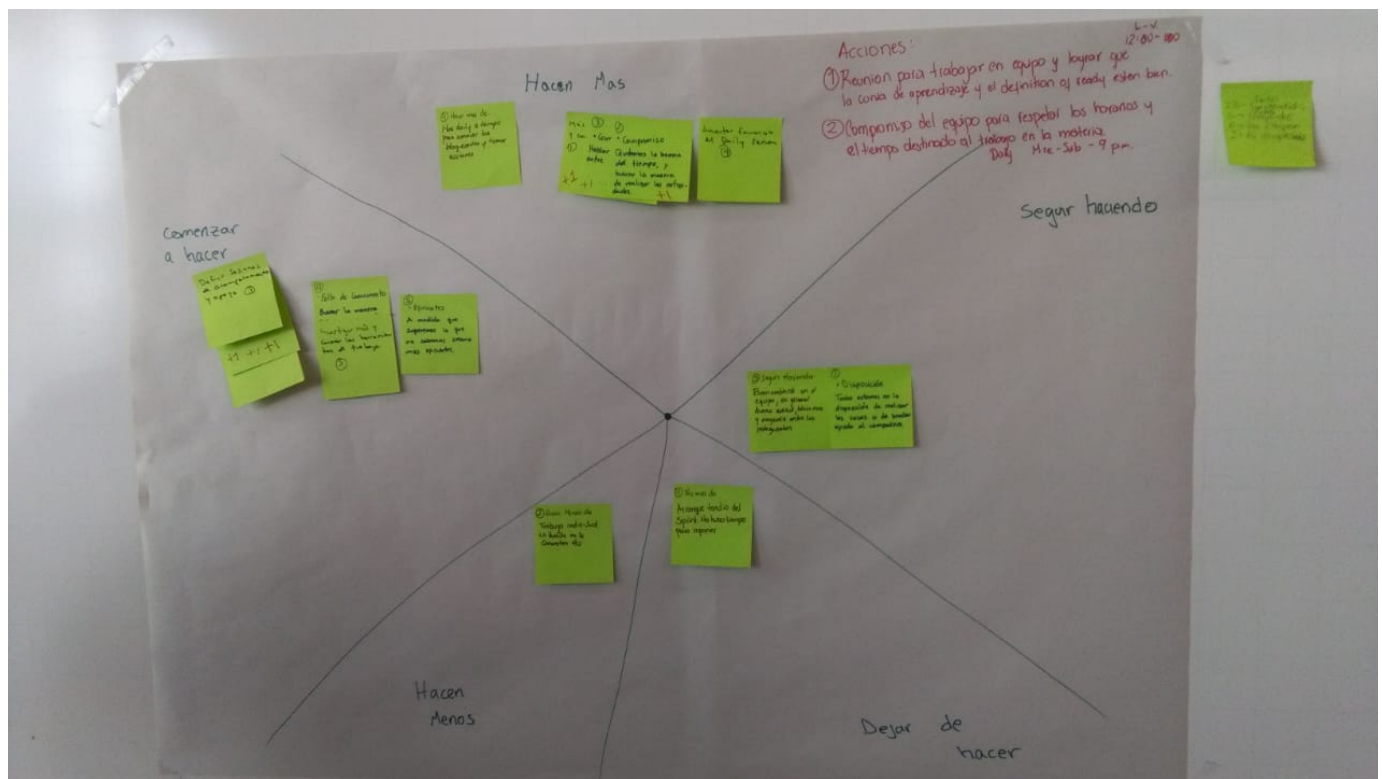
Escoge una fase

Preproducción

Id Solicitud	Nombre	descripcion	Id proyecto	Descripción solicitud
12	Recurso	descripcion	12	descri
11	Recursos Cloud	Recursos Cloud v2	22	Recursos Cloud 2
22	Riesgos	Tipos de riesgo en un proyecto	12	Video sobre riesgos en los proyectos
1	nombre test	descripcion test	2	descripcion Solicitud
1	Recurso Ciclo 3	Recurso procesos agiles V3	2	Audio
1	Recurso Ciclo 3	Recurso procesos agiles V3	2	Audio
1	Recursos inicial	Recurso procesos agiles V2	2	Audio

## Sprint 1 - Retrospectiva

### Actividad de retrospectiva



## Compromisos

Reunión para trabajar en equipo y lograr que la curva de aprendizaje y el definition of ready estén bien.

Compromiso del equipo para respetar los horarios y el tiempo destinado al proyecto.

## Acciones

Reunión el día domingo 14 de octubre para poner a punto los proyectos en las diferentes máquinas.

Reunión de lunes a viernes de 12m a 1pm.

En caso de faltar o llegar tarde sin explicación se agregarán puntos negativos. Al final del sprint, el que tenga más puntos negativos invita a los demás a almorzar.

## Estimados por persona

Yamid Ramirez: 10 horas por h.u.

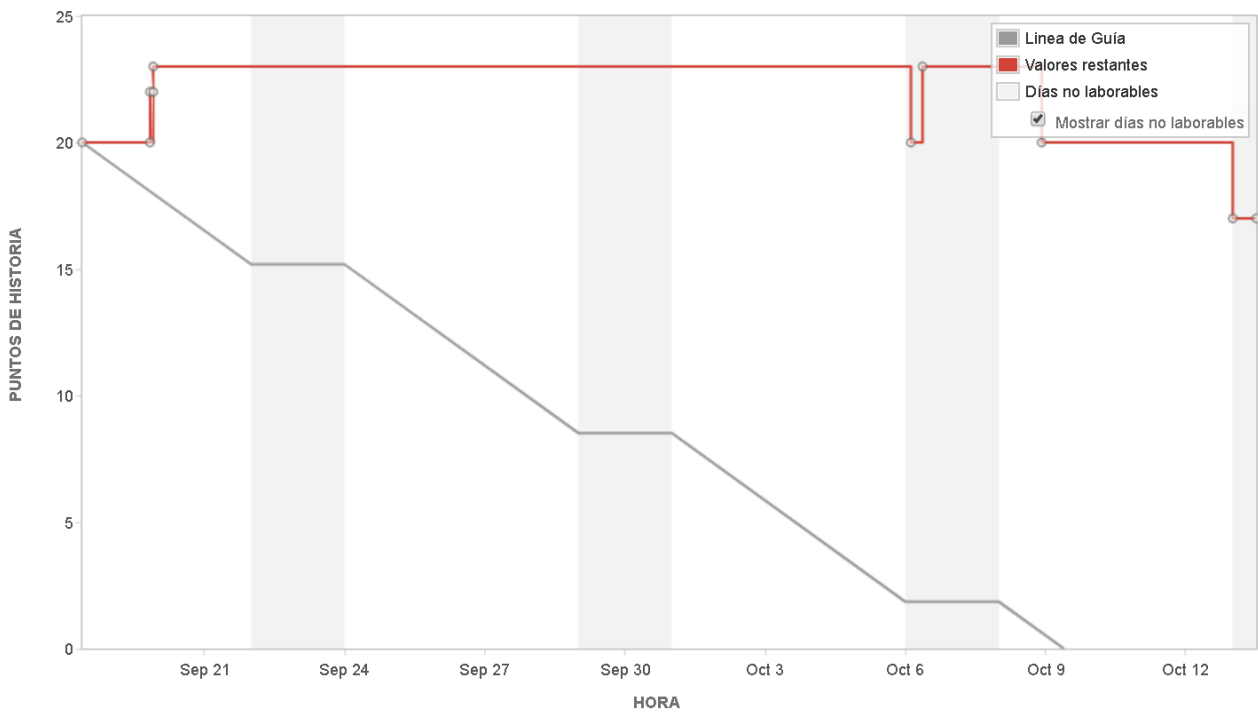
Andres Vargas : 14 horas por h.u.

Michel Lopez : 14 Horas por h.u.

Adriana Bonilla : 12 horas hu

## Burndown chart

Gráfica de Trabajo Restante - Burndown Sprint 1 Puntos de Historia ▾



Sprint 2

Sprint 3

Registro de pruebas unitarias

Id. Historia de Usuario	Nombre HU	Revisión set de pruebas	Rama de TDD (si aplica)
EQ-16	Agregar comentario en revisión de calidad	Pendiente revisión	<a href="https://github.com/apbonillab/ResourcesAdminBackend.git">https://github.com/apbonillab/ResourcesAdminBackend.git</a>