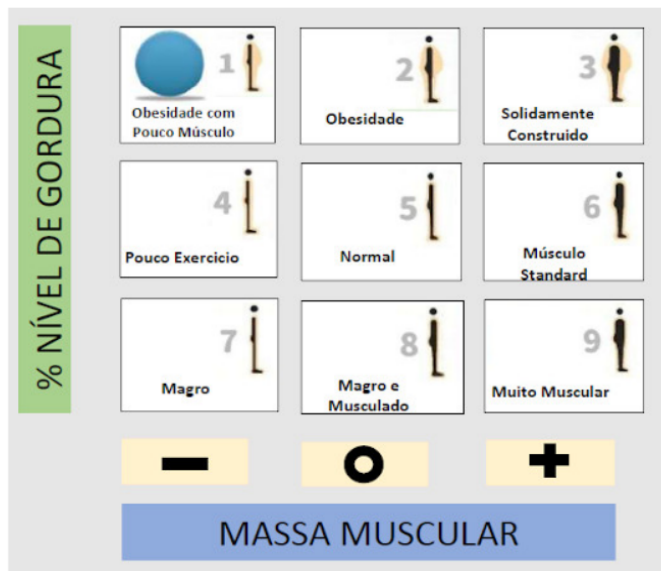


NOME	IDADE	GÊNERO	FEMININO	DATA	04/12/2025
------	-------	--------	----------	------	------------

CORPO INTEIRO

X650	RESULTADO	IDEAL
PESO	73,1 KG	47,95 - 64,80 KG
NÍVEL DE GORDURA	38,20 %	21,00 - 33,00 %
CORPO GORDO	27,90 KG	10,07 - 21,38 KG
MASSA LIVRE DE GORDURA	45,20 KG	37,88 - 43,42 KG
MASSA MUSCULAR	57,73 %	63,00 - 75,00 %
MASSA ÓSSEA	3 KG	2,4 KG
IMC	28,20	18,50 - 24,90 KG/M²
SARCOPENIA	17,44	> 5,50 KG/M²
IDADE METABÓLICA	MME	PONTUAÇÃO
30	25,32 KG	68,00
ÁGUA CORPORAL	TMB	GORDURA VISCERAL
33,10 KG	1346	12

AVALIAÇÃO FÍSICA

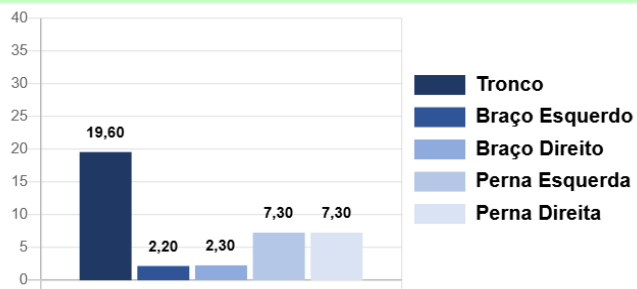


ANÁLISE SEGMENTAR

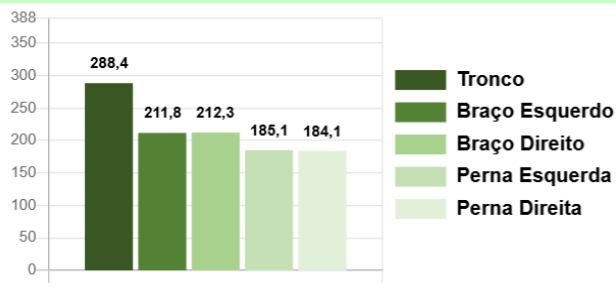
TRONCO	BRAÇO ESQUERDO	BRAÇO DIREITO	PERNA ESQUERDA	PERNA DIREITA
19,60 KG	2,20 KG	2,30 KG	7,30 KG	7,30 KG

TRONCO	BRAÇO ESQUERDO	BRAÇO DIREITO	PERNA ESQUERDA	PERNA DIREITA
288,40 %	211,80 %	212,30 %	185,10 %	184,10 %

MASSA MUSCULAR



NÍVEL DE GORDURA



VALORES VITAIS E PULSO

PRESSÃO ARTERIAL SISTÓLICA	
PRESSÃO ARTERIAL DIASTÓLICA	
PULSO	

SAIBA MAIS



Leia com seu celular ou tablet o Qr code acima e veja mais informações detalhadas sobre sua Bioimpedancia. Consulte sempre seu profissional de saúde em caso de dúvidas. As informações prestadas são um complemento do seu atendimento profissional.

EQUILÍBRIO DE MASSA MUSCULAR

