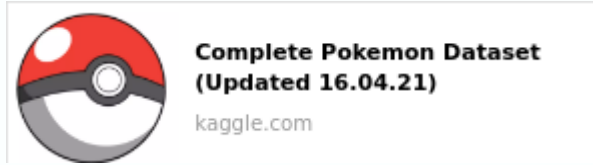


PRÀCTICA FINAL

VISUALITZACIÓ DE DADES

1. ELECCIÓ DEL DATASET:

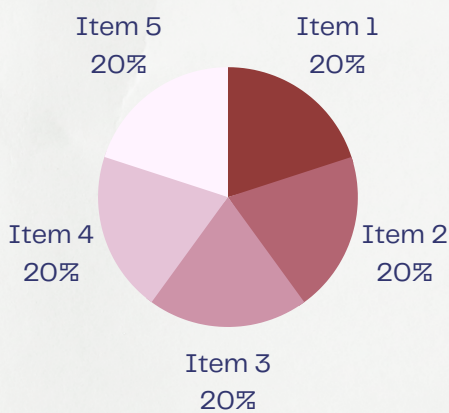


<https://www.kaggle.com/datasets/mariotormo/complete-pokemon-dataset-updated-090420>

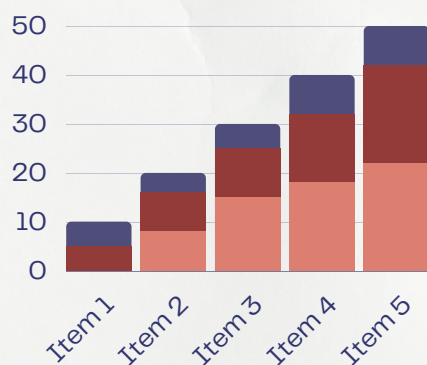
2. DEFINICIÓ D'OBJECTIUS GENERALS:



3. TRACTAMENT DE DADES AMB RSTUDIO:



4. ANÀLISI DE VARIABLES I RELACIONS AMB EXCEL:



5. CREACIÓ DE VISUALITZACIONS AMB FLOURISH:



6. CREACIÓ DE PROJECTE AMB CANVA:

Enllaç:

https://www.canva.com/design/DAFCWi2p-KY/6Tn_SzhkWItuXH7As00gmw/view?utm_content=DAFCWi2p-KY&utm_campaign=designshare&utm_medium=link&utm_source=publishsharelink

7. CREACIÓ REPOSITORI A GITHUB:

Enllaç:

<https://github.com/apnoguero/UOC>