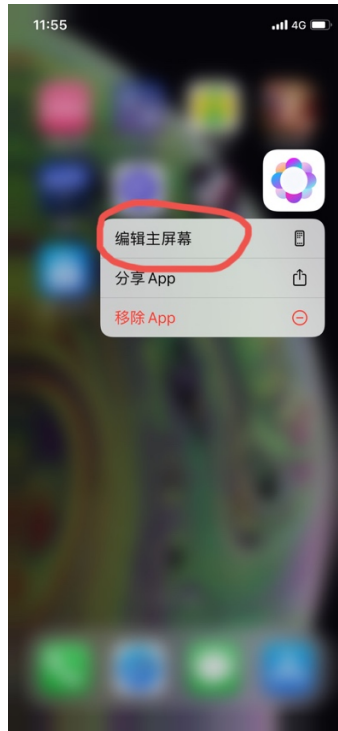


如何隐藏原 APP 图标

1、如何隐藏手机桌面上的 APP 图标？

下面以『相册整理大师』APP 为例：

1) 第一步：长按手机桌面图标，在弹窗中选择【编辑主屏幕】，如下图：




2) 第二步：点击图标左上方的【-】。



3) 第三步：在弹窗中点击【从主屏幕移除】。



至此，大功告成！图标成功的从手机桌面上移除，应用已成功隐藏。可以通过密码解锁进入【应用锁】APP 打开应用了。



如果你还想在 Siri 与搜索中也隐藏应用，你可以在 Siri 与搜索中关闭。

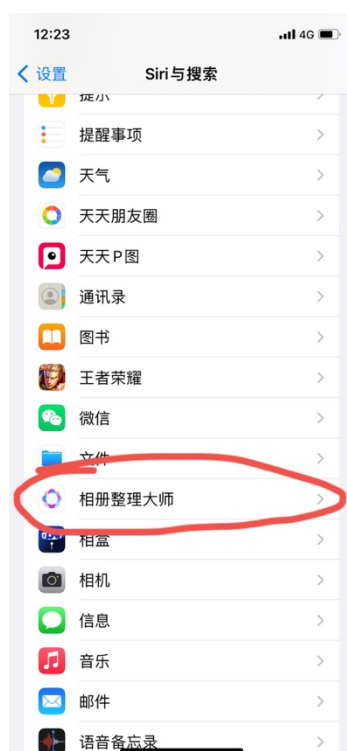
2、如何在 Siri 与搜索中隐藏应用？

下面以【相册整理大师】APP 为例。

1) 第一步：在手机设置中找到【Siri 与搜索】。



2) 第二步：找到你需要隐藏的那个应用。例如：相册整理大师。



3) 关闭搜索建议选项即可，如下图：



至此，应用已在 Siri 与搜索中关闭，无法通过 Siri 搜索到该应用了。