

Panduan berdasarkan alur data,

1. Nasabah

Data Master Nasabah, memiliki data pelengkap antara lain :

- Pekerjaan
- Alamat
- No. Telp. / HP

Data Detail Jaminan, memiliki data pelengkap seperti gambar di bawah ini :

SIM Koperasi



Page << < 1 > >> of 4

Customer	Andoko
Pekerjaan	
Alamat	
No. Telp./HP	

Page << < 1 > >> of 4

Jaminan


+									
			Merk/Type	No. Rangka	No. Mesin	Warna	No. Pol.	Keterangan	Atas Nama
			1. ATM						
			2. BPKB						
			3. Sertifikat						
+									




Dalam hal ini relasi data antara data Master Nasabah dengan data Detail Jaminan adalah Master - Detail, yang artinya 1 (satu) Nasabah dapat memiliki banyak (lebih dari satu) Jenis Jaminan.

2. Pinjaman

Data Master Pinjaman, memiliki data pelengkap seperti gambar di bawah ini :

SIM Koperasi

 / [Pinjaman](#) / Add

No. Kntk. *	<input type="text" value="No. Kntk."/>
Tgl. Kntk. *	<input type="text" value="26-09-2018"/> 
Nasabah *	<input type="text" value="Please select"/>  
Pinjaman *	<input type="text" value="Pinjaman"/>
Lama Angs. *	<input type="text" value="Lama Angs."/>
Bunga (%) *	<input type="text" value="2.25"/>
Denda (%) *	<input type="text" value="0.4"/>
Disp. Denda *	<input type="text" value="3"/>
Angs. Pokok *	<input type="text" value="Angs. Pokok"/>
Angs. Bunga *	<input type="text" value="Angs. Bunga"/>
Angs. Total *	<input type="text" value="Angs. Total"/>
No. Ref.	<input type="text" value="No. Ref."/>

- No. Kontrak, harus terisi, diisi secara manual
- Tgl. Kontrak, harus terisi, by default terisi tanggal hari ini, tanggal dapat diubah
- Nasabah, harus terisi, klik icon *kaca pembesar* untuk memilih Nasabah, data Nasabah harus diinput terlebih dahulu pada menu Setup - Nasabah
- Pinjaman, harus terisi, diisi secara manual, tanpa tanda pemisah ribuan, baik berupa tanda titik (format Indonesia) maupun tanda koma (format English)
- Lama Angsuran, harus terisi, diisi secara manual
- Bunga, harus terisi, by default terisi nilai bunga standar, nilai dapat diubah
- Denda, harus terisi, by default terisi nilai denda standar, nilai dapat diubah

- Dispensasi Denda, harus terisi, by default terisi nilai dispensasi standar, nilai dapat diubah
- Angsuran Pokok, harus terisi, by default terisi nilai dari hasil perhitungan nilai Pinjaman dibagi nilai Lama Angsuran, nilai dapat diubah
- Angsuran Bunga, harus terisi, by default terisi nilai dari hasil perhitungan nilai Pinjaman dikalikan nilai Bunga, nilai dapat diubah
- Angsuran Total, harus terisi, by default terisi nilai hasil perhitungan nilai Angsuran Pokok ditambah nilai Angsuran Bunga, nilai dapat diubah
- No. Referensi, dapat dikosongi, berfungsi sebagai penghubung data dengan data Pinjaman baru

Detail Data Jaminan,

- Jaminan, harus terisi, klik icon *kaca pembesar* untuk memilih Jenis Jaminan yang dimiliki Nasabah. Data Jenis Jaminan harus diinputkan terlebih dahulu pada menu Setup - Nasabah

Detail Data Titipan,

- Tanggal, harus terisi, klik icon *calendar* untuk memilih tanggal transaksi setoran titipan
- Keterangan, harus terisi
- Masuk, harus terisi, diisi secara manual
- Keluar, otomatis terisi setelah ada pembayaran angsuran yang menggunakan saldo titipan
- Saldo, otomatis terisi dari perhitungan nilai Masuk dan nilai Keluar

Detail Data Angsuran

Detail data Angsuran akan tampil pada layar berikutnya setelah Pengguna melengkapi data detail Jaminan dan mengklik tombol Add