



SPRINT 12: Cambios Panoramas (BOM)  
Casos de usuario / Pruebas QA

## Introducción

El presente informe muestra las pruebas realizadas a los cambios realizados al sitio “Panoramas” pertenecientes a BOM.

Es importante tener en cuenta que todas las implementaciones han sido desarrolladas en otro ambiente (no en el productivo) para hacer las pruebas correspondientes sin entorpecer el correcto funcionamiento de la página actual.

Para ello, se hace revisión en los siguientes navegadores y/o dispositivos:

- Desktop: Chrome Versión 80.0.3987.132.
- Mobile:
  - Android: Samsung S9+ (Chrome).
  - iPhone (Safari) \*

*\*Este último dispositivo fue a través de la página LambdaTest. Las pruebas visuales contienen más dispositivos que las funcionales por opciones de la granja de prueba.*

## Casos de Uso

### 1. Diseño (Visuales):

1.1. Al ingresar a <https://parquearauco.modyo.be/buenaventura-outlet-mall/panoramas/posts> se debe mostrar el siguiente banner:



Imagen de referencia desde figma (desktop).



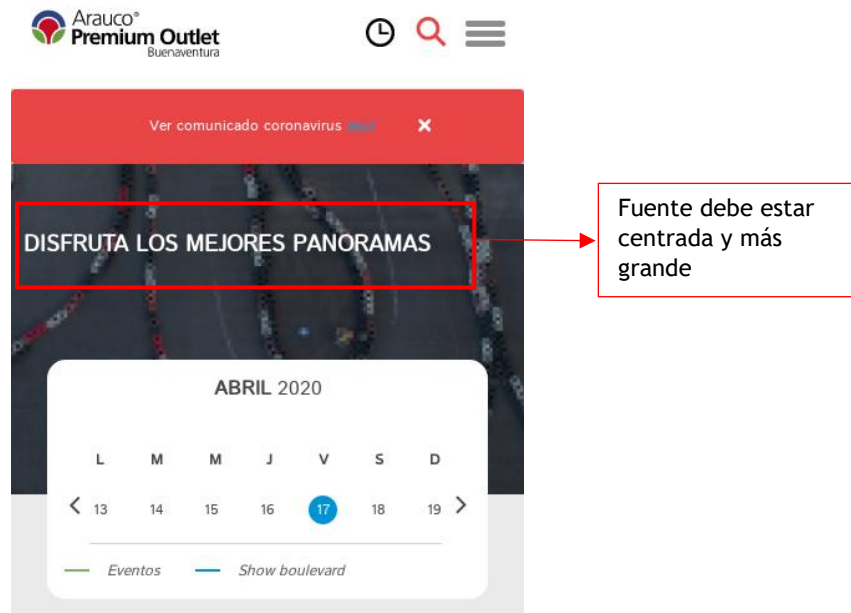
## Implementación:

- Al entrar al sitio <https://parquearauco.modyo.be/buenaventura-outlet-mall/panoramas/posts> se muestra el siguiente banner:

Desktop:



Mobile:



- Evidencias de correcciones:
  - Samsung S9+:



- iPhone XR:



- iPhone X:



- iPhone 7:



- 1.2. Al ingresar a <https://parquearauco.modyo.be/buenaventura-outlet-mall/panoramas/posts> el slider de eventos debe tener el siguiente texto:

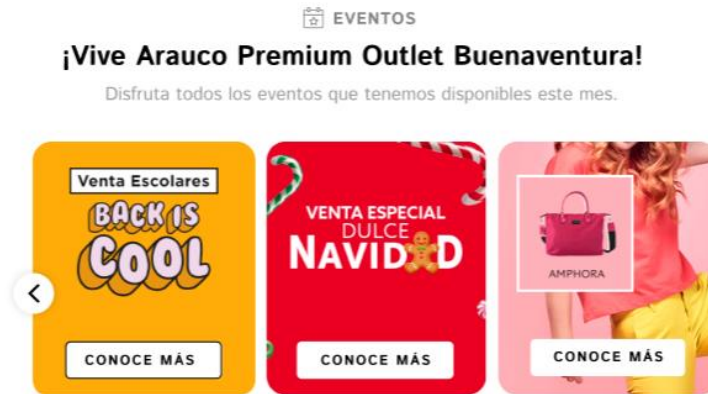


Imagen de referencia sacada de figma (desktop).

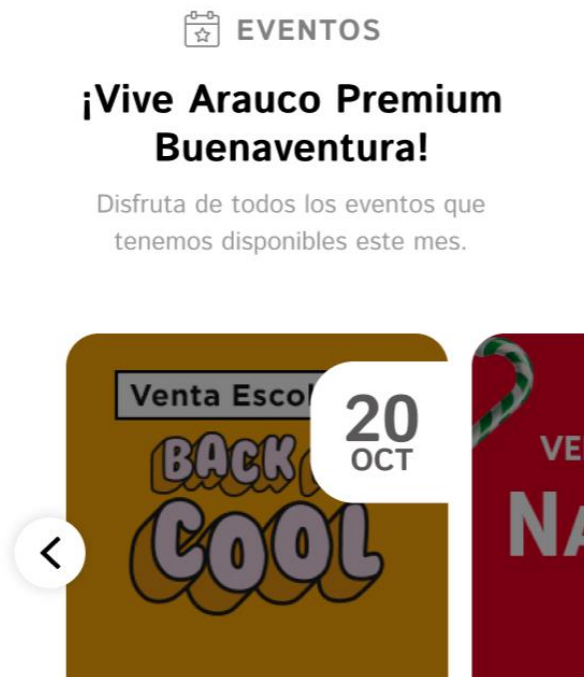
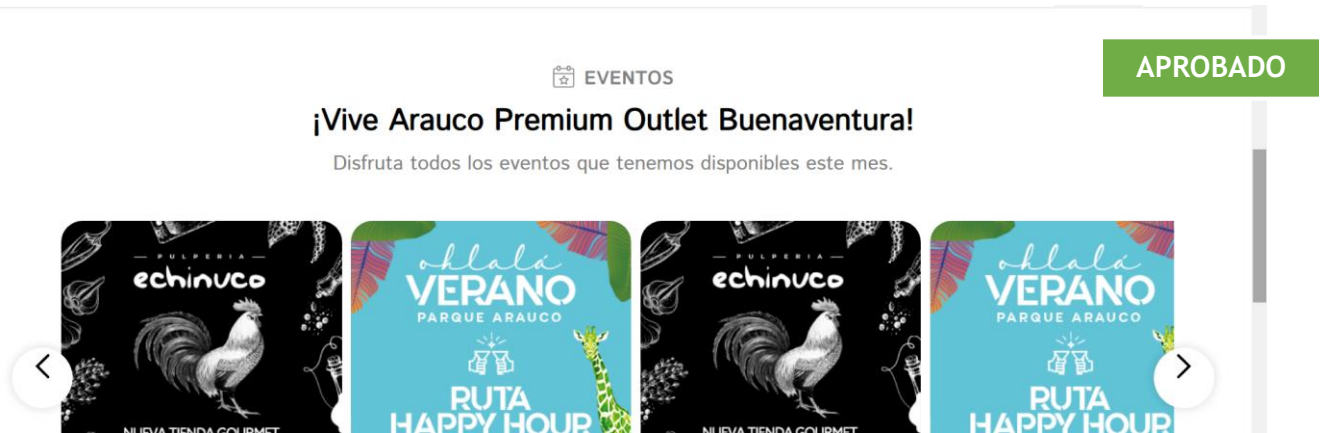


Imagen de referencia sacada de figma (mobile).

## Implementación:

- Al ingresar a <https://parquearauco.modyo.be/buenaventura-outlet-mall/panoramas/posts> el slider de eventos presenta el siguiente texto:



Desktop.

- Mobile:
  - Samsung S9+:





- Evidencia de correcciones:
  - Samsung S9+:

APROBADO

 EVENTOS

## ¡Vive Arauco Premium Buenaventura!

Disfruta todos los eventos que tenemos  
disponibles este mes.



- iPhone XR:

APROBADO

 EVENTOS

## ¡Vive Arauco Premium Buenaventura!

Disfruta todos los eventos que  
tenemos disponibles este mes.



- iPhone X:

APROBADO



EVENTOS

## ¡Vive Arauco Premium Buenaventura!

Disfruta todos los eventos que  
tenemos disponibles este mes.



- iPhone 7:



EVENTOS

APROBADO

## ¡Vive Arauco Premium Buenaventura!


Disfruta todos los eventos que tenemos disponibles este mes.



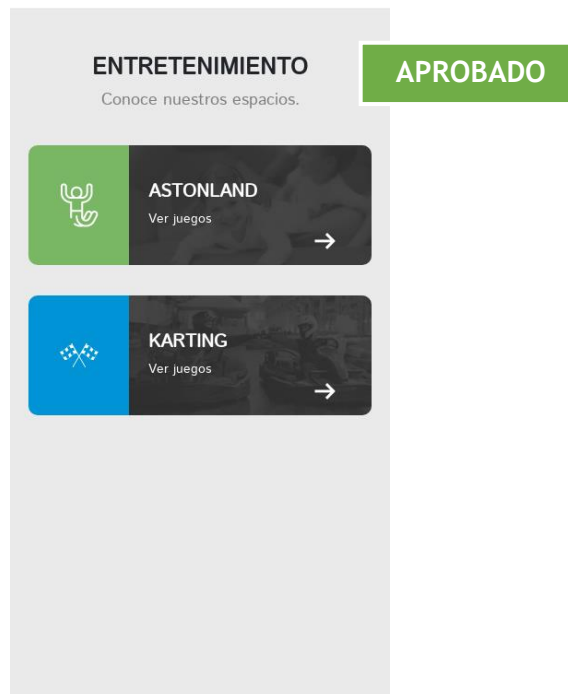
- En la zona de entretenimiento se deben mostrar las calugas de ASTONLAND y KARTING:

**Implementación:**

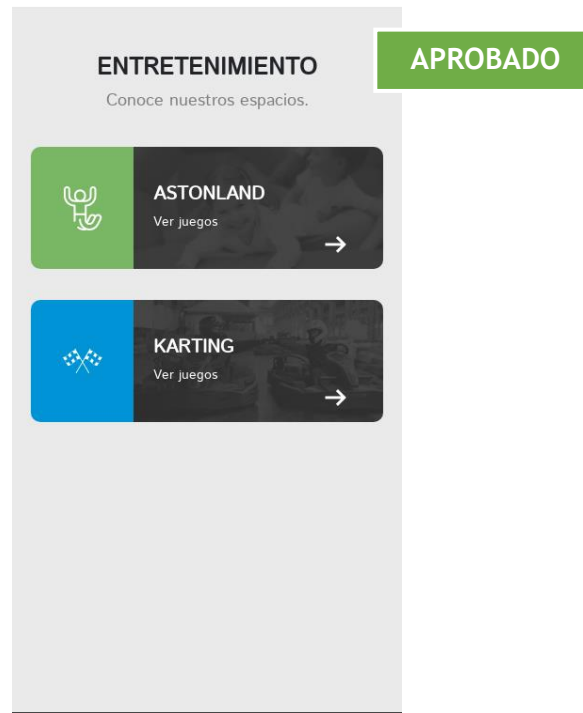
- **Desktop:**



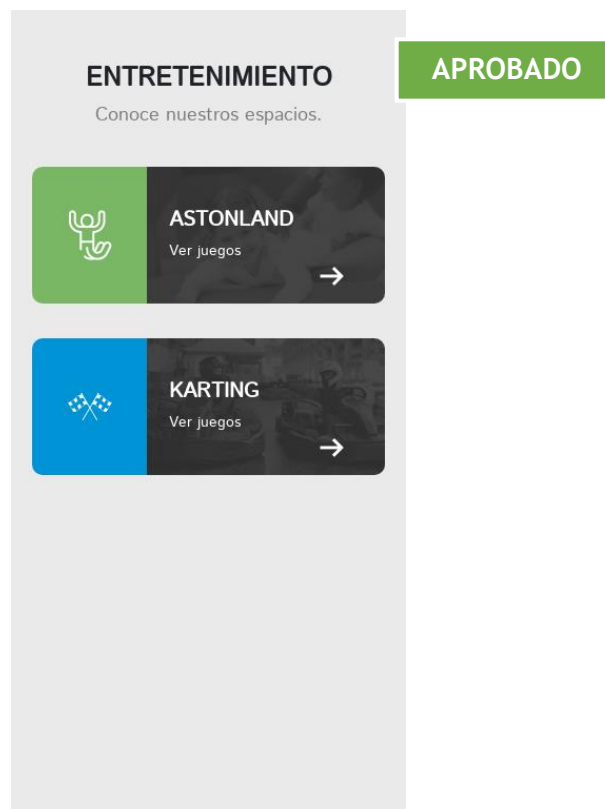
- **Mobile:** es espacio existente entre la última caluga y el footer es debido a la resolución de la pantalla.
- **Samsung S9+:**



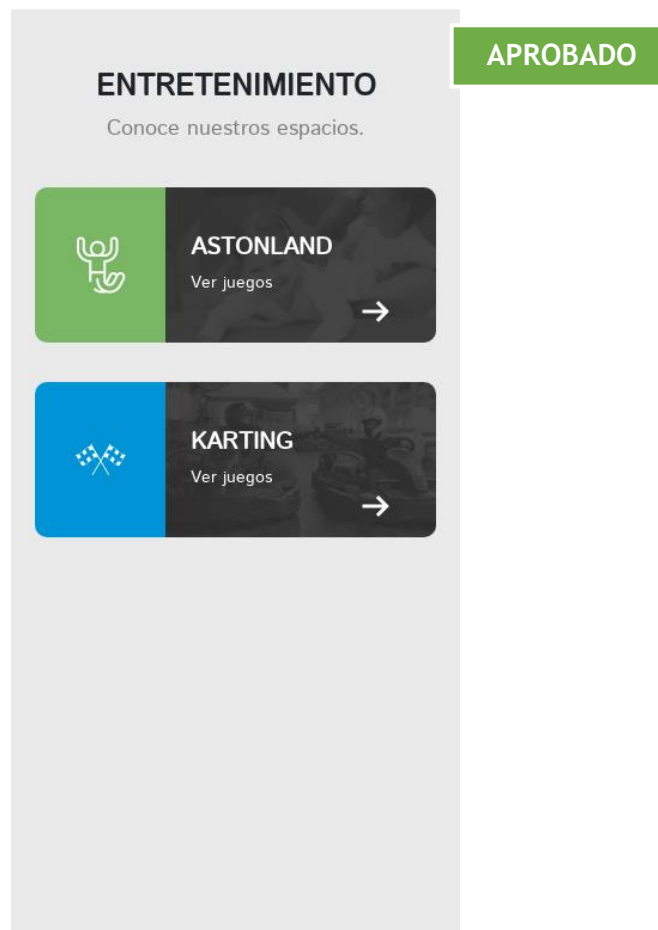
- iPhone XR:



- iPhone X:



- iPhone 7:



## 2. Funcionales

### 2.1. Calendario (caso n°: 01)

Nombre del caso	Funcionalidad calendario	Día de ejecución	20/04/2020
Módulo	Panoramas	Dispositivo	Desktop (Chrome)
Descripción	El calendario debería mostrar el día actual marcado, además de indicar al usuario si hay o no eventos.		

#### Precondiciones:

- La página debe cargarse correctamente.
- Debe haber al menos un evento cargado.

Paso	Input/Datos	Resultado esperado	Resultado obtenido	Estado (Pass / Fail)	Comentarios
Se ingresa a la página principal de BOM		Se debe mostrar la landing correspondiente a BOM	Se muestra la página de BOM	Pass	<a href="#">Ver video</a>
Se accede a la sección Panoramas desde el header		Debe cargar la página correspondiente a Panoramas BOM, y debería estar marcado el día actual	Se carga la página de Panoramas, se muestra el día marcado en el calendario	Pass	<a href="#">Ver video</a>
Se mantiene en el día actual		Se debe mostrar el evento de ejemplo cargado ese día	Se muestra la imagen del evento correspondiente	Pass	<a href="#">Ver video</a>
Se accede al día 22/04		Se debe mostrar el evento de ese día	Se muestra la imagen del evento correspondiente	Pass	<a href="#">Ver video</a>
Se accede al día 17/04		Debería aparecer el mensaje de próximos eventos	Aparece el mensaje de próximos eventos	Pass	<a href="#">Ver video</a>

Se avanza al mes de Mayo		No debería permitir el avance al siguiente mes	No permite avanzar al siguiente mes	Pass	<a href="#">Ver video</a>
Se retrocede al mes de Marzo		No debería permitir el retroceso al mes siguiente	No permite retroceder al mes anterior	Pass	<a href="#">Ver video</a>

- Mobile (Android): [Ver video.](#)
- Mobile (iOS): [Ver video.](#)

APROBADO