


|   |  |   |  |
|---|--|---|--|
|  | <p align="center"><b>ROMÂNIA</b><br/> <b>Județul BOTOȘANI</b><br/> <b>COMUNA RĂCHIȚI</b></p> |   | <p align="center"><b>Model 2016 ITL – 005</b></p> <p align="center">Nr. înreg.....<br/> Data .....</p> |
|   | <p><b>Numărul de rol nominal unic</b></p>  | <p>Nr. și data înregistrării în Registrul de evidență a mijloacelor de transport supuse înmatriculării/înregistrării.</p> |  |

## DECLARAȚIE FISCALĂ:

**PENTRU STABILIREA IMPOZITULUI/TAXEI PE MIJLOACELE DE TRANSPORT AFLATE ÎN PROPRIETATEA**

☐ persoanelor fizice (PF) ☐ persoanelor juridice (PJ)

Subsemnatul ☐ Contribuabilul PF/ ☐ Împuternicit (PJ) ....., legitimat prin  
B.I./C.I./A.I. serie... nr. ...., CNP ....., județ ..... loc. .... cod poștal  
..... sector ...., str. .... nr. ...., bloc .... scara ... etaj ... ap .... tel. .... fax  
..... adresă de e-mail .....

Contribuabilul (PJ) ....., Codul de identificare fiscală ....., județ .....  
loc. .... cod poștal ..... sector ....., str. .... nr. ...., bloc ... scara ... etaj ... ap ...  
tel. .... fax ....., adresă de e-mail ....., înregistrat la registrul  
comerțului ..... la nr. ...., cont IBAN ....., deschis la .....


în temeiul prevederilor Legii nr. 227/2015 privind Codul fiscal, cu modificările și completările ulterioare declar că am dobândit prin vânzare-cumpărare/achiziționare prin contract de leasing următoarele mijloace de transport:

- mijloace de transport cu tracțiune mecanică supuse înmatriculării


| Nr. crt.  | Marca și tipul | Data dobândirii | Serie șasiu | Serie motor | Capacitate cilindrică | Anul fabricației |
|---|----------------|-----------------|-------------|-------------|-----------------------|------------------|
| 1   | 2              | 3               | 4           | 5           | 6                     | 7                |
| <b>Motociclete, tricicluri, cvadricicluri și autoturisme cu capacitatea cilindrică de până la 1600 cm<sup>3</sup>, inclusiv</b> |                |                 |             |             |                       |                  |
| 1.  |                |                 |             |             |                       |                  |
| 2.  |                |                 |             |             |                       |                  |
| 3.  |                |                 |             |             |                       |                  |
| <b>Motociclete, tricicluri și cvadricicluri cu capacitatea cilindrică peste 1600 cm<sup>3</sup></b>                             |                |                 |             |             |                       |                  |
| 1.  |                |                 |             |             |                       |                  |
| 2.  |                |                 |             |             |                       |                  |
| 3.  |                |                 |             |             |                       |                  |
| <b>Autoturisme cu capacitatea cilindrică între 1601 cm<sup>3</sup> și 2000 cm<sup>3</sup>, inclusiv</b>                         |                |                 |             |             |                       |                  |
| 1.  |                |                 |             |             |                       |                  |
| 2.  |                |                 |             |             |                       |                  |
| 3.  |                |                 |             |             |                       |                  |
| <b>Autoturisme cu capacitatea cilindrică între 2001 cm<sup>3</sup> și 2600 cm<sup>3</sup>, inclusiv</b>                         |                |                 |             |             |                       |                  |
| 1.  |                |                 |             |             |                       |                  |
| 2.  |                |                 |             |             |                       |                  |
| 3.  |                |                 |             |             |                       |                  |
| <b>Autoturisme cu capacitatea cilindrică între 2601 cm<sup>3</sup> și 3000 cm<sup>3</sup>, inclusiv</b>                         |                |                 |             |             |                       |                  |
| 1.  |                |                 |             |             |                       |                  |
| 2.  |                |                 |             |             |                       |                  |
| 3.  |                |                 |             |             |                       |                  |
| <b>Autoturisme cu capacitatea cilindrică de peste 3.001 cm<sup>3</sup></b>  |                |                 |             |             |                       |                  |
| 1.  |                |                 |             |             |                       |                  |
| 2.  |                |                 |             |             |                       |                  |
| 3.  |                |                 |             |             |                       |                  |
| <b>Autobuze, autocare, microbuze</b>  |                |                 |             |             |                       |                  |
| 1.  |                |                 |             |             |                       |                  |
| 2.  |                |                 |             |             |                       |                  |
| 3.  |                |                 |             |             |                       |                  |
| <b>Alte autovehicule cu masa totală maximă autorizată de până la 12 tone inclusiv</b>   |                |                 |             |             |                       |                  |
| 1.  |                |                 |             |             |                       |                  |
| 2.  |                |                 |             |             |                       |                  |
| 3.  |                |                 |             |             |                       |                  |
| <b>Tractoare înmatriculate</b>  |                |                 |             |             |                       |                  |
| 1.  |                |                 |             |             |                       |                  |
| 2.  |                |                 |             |             |                       |                  |
| 3.  |                |                 |             |             |                       |                  |
| <b>Motociclete, motorete, scutere și atașe</b>  |                |                 |             |             |                       |                  |

|    |  |  |  |  |  |
|----|--|--|--|--|--|
| 1. |  |  |  |  |  |
| 2. |  |  |  |  |  |
| 3. |  |  |  |  |  |

În cazul în care contribuabilul a dobândit un ataș care circulă la una din motocicletele declarate se precizează data dobândirii atașului și motocicleta de care este atașat în cele ce urmează:



În cazul în care vreunul din mijloacele de transport de mai sus este hibrid se face precizarea în cele ce urmează:



În cazul în care vreunul din mijloacele de transport de mai sus este exclusiv electric se face precizarea în cele ce urmează:



● remorci, semiremorci sau rulotesupuse înmatriculării

| Nr. crt. | Marca și tipul | Data dobândirii | Serie șasiu | Masa totală | Anul fabricației |
|----------|----------------|-----------------|-------------|-------------|------------------|
| 1        | 2              | 3               | 4           | 5           | 6                |
| 1.       |                |                 |             |             |                  |
| 2.       |                |                 |             |             |                  |
| 3.       |                |                 |             |             |                  |
| 4.       |                |                 |             |             |                  |
| 5.       |                |                 |             |             |                  |

● Vehicule supuse înregistrării

| Nr. crt.  | Marca și tipul | Data dobândirii | Serie șasiu | Serie motor | Capacitate cilindrică | Anul fabricației |
|---|----------------|-----------------|-------------|-------------|-----------------------|------------------|
| 1   | 2              | 3               | 4           | 5           | 6                     |                  |
| <b>Vehicule înregistrate cu capacitate cilindrică mai mică de 4800 cm<sup>3</sup></b> |                |                 |             |             |                       |                  |
| 1.  |                |                 |             |             |                       |                  |
| 2.  |                |                 |             |             |                       |                  |
| 3.  |                |                 |             |             |                       |                  |
| <b>Vehicule înregistrate cu capacitate cilindrică peste 4800 cm<sup>3</sup></b>       |                |                 |             |             |                       |                  |
| 1.  |                |                 |             |             |                       |                  |
| 2.  |                |                 |             |             |                       |                  |
| 3.  |                |                 |             |             |                       |                  |
| <b>Vehicule fără capacitate cilindrică evidențiată</b>                                |                |                 |             |             |                       |                  |
| 1.  |                |                 |             |             | X                     |                  |
| 2.  |                |                 |             |             | X                     |                  |
| 3.  |                |                 |             |             | X                     |                  |

Beneficiar de scutire/reducere de la plata impozitului pe mijloacele de transport, în calitate de ..... conform documentelor anexate .....

☐ Sunt de acord ca actele administrative fiscale să-mi fie comunicate exclusiv la adresa de poștă electronică.

Anexez la prezenta declarație copii ale documentelor, certificate de conformitate cu originalul, conform art. 64 alin. (5) din Legea nr. 207/2015 privind Codul de procedură fiscală, cu modificările și completările ulterioare, după cum urmează:

1..... 2.....  
3..... 4.....  
5..... 6.....

Prin semnarea prezentei am luat la cunoștință ca declararea necorespunzătoare a adevărului se pedepsește conform legii penale, cele declarate fiind corecte și complete.

Data .....

Subsemnatul,

.....

(numele, prenumele și semnătura)

L.S. în cazul persoanelor juridice

Secțiune rezervată organului fiscal:

|                     |  |
|---------------------|--|
| Prenumele și numele |  |
| Nr. legitimație     |  |
| Semnătura           |  |

Durata medie de completare a formularului: 6 minute

Datele personale care vă sunt solicitate prin prezenta cerere vor fi prelucrate numai în vederea procesării și soluționării solicitării dumneavoastră.