

Sprint Final Módulo 5: Despliegue del proyecto en el servidor Tomcat

Grupo Sala 1

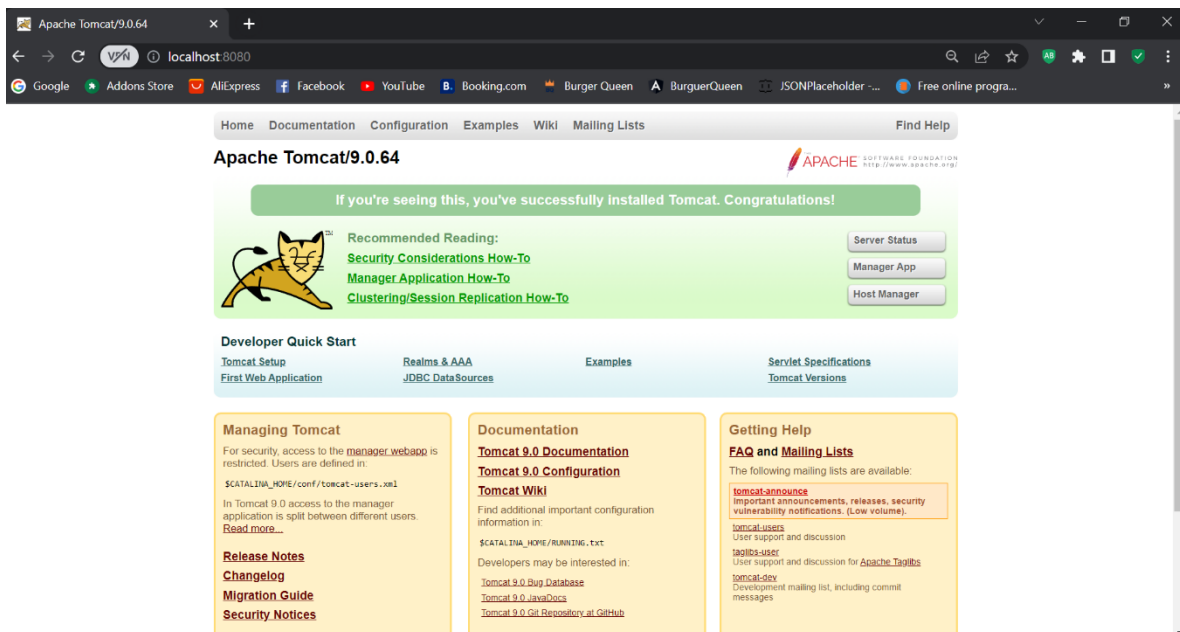
Integrantes:

Aracelly Rodríguez

Daniela Méndez

Detalles del despliegue del proyecto en el servidor Tomcat

1. Una vez generado archivo WAR que contiene nuestro proyecto actual (EmpresaPrevencionRiesgos) ingresamos a localhost:8080 en nuestro navegador:



2. Nos dirigimos a Managing Tomcat específicamente en el enlace manager webapp tras lo cual se nos pedirá nuestro usuario y contraseña. Una vez hecho lo anterior aparecerá el siguiente sitio en pantalla:

Gestor de Aplicaciones Web de Tomcat

Mensaje:		OK - Replegada aplicación en trayectoria de contexto [/EmpresaPrevencionRiesgosVersion7]					
Gestor							
Listar Aplicaciones		Ayuda HTML de Gestor		Ayuda de Gestor		Estado de Servidor	
Aplicaciones							
Ruta	Versión	Nombre a Mostrar	Ejecutándose	Sesiones	Comandos		
/	Ninguno especificado	Welcome to Tomcat	true	0	<div>Arrancar Parar Recargar Replegar</div> <div>Expirar sesiones sin trabajar x 30 minutos</div>		
/docs	Ninguno especificado	Tomcat Documentation	true	0	<div>Arrancar Parar Recargar Replegar</div> <div>Expirar sesiones sin trabajar x 30 minutos</div>		
/examples	Ninguno especificado	Servlet and JSP Examples	true	0	<div>Arrancar Parar Recargar Replegar</div> <div>Expirar sesiones sin trabajar x 30 minutos</div>		
/host-manager	Ninguno especificado	Tomcat Host Manager Application	true	0	<div>Arrancar Parar Recargar Replegar</div> <div>Expirar sesiones sin trabajar x 30 minutos</div>		
/manager	Ninguno especificado	Tomcat Manager Application	true	1	<div>Arrancar Parar Recargar Replegar</div> <div>Expirar sesiones sin trabajar x 30 minutos</div>		

Desplegar

Desplegar directorio o archivo WAR localizado en servidor

Trayectoria de Contexto (opcional):

Version (for parallel deployment):

URL de archivo de Configuración XML:

URL de WAR o Directorio:

Archivo WAR a desplegar

Seleccione archivo WAR a cargar Ninguno ...hivo selec.

Configuration

Re-read TLS configuration files

TLS host name (optional)

Diagnósticos

Revisa a ver si una aplicación web ha causado fallos de memoria al parar, recargar o desplegarse.

Este chequeo de diagnóstico disparará una colección completa de basura. Utilízalo con extremo cuidado en sistemas en producción.

TLS connector configuration diagnostics

List the configured TLS virtual hosts and the ciphers for each.

Lista los virtual hosts configurados con TLS y la cadena de certificado para cada uno de ellos.

List the configured TLS virtual hosts and the trusted certificates for each.

Información de Servidor

Versión de Tomcat	Versión JVM	Vendedor JVM	Nombre del SO	Versión de SO	Arquitectura de SO	NombreDeMáquina	Dirección IP
Apache Tomcat/9.0.64	1.8.0_331-b09	Oracle Corporation	Windows 10	10.0	amd64	LAPTOP-RRVBEOT9	192.168.1.3

- En el apartado desplegar nos dirigimos a “Archivo WAR a desplegar” hacemos click en seleccionar un archivo y escogemos nuestro archivo WAR del proyecto.

Desplegar

Desplegar directorio o archivo WAR localizado en servidor

Trayectoria de Contexto (opcional):

Version (for parallel deployment):

URL de archivo de Configuración XML:

URL de WAR o Directorio:

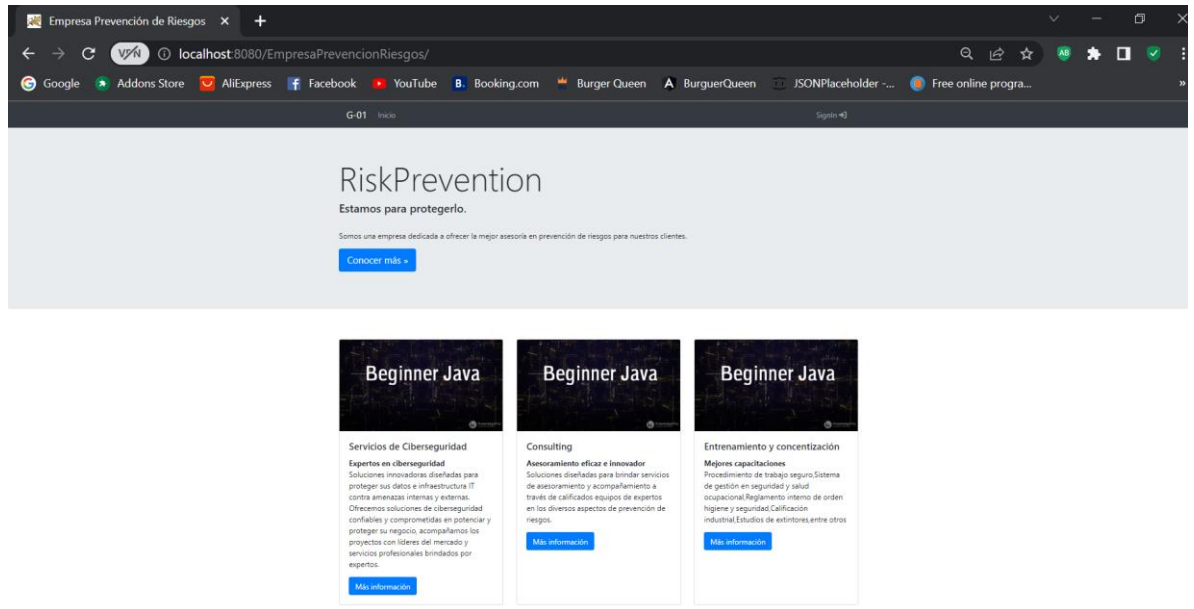
Archivo WAR a desplegar

Seleccione archivo WAR a cargar Empresa...resgos.war

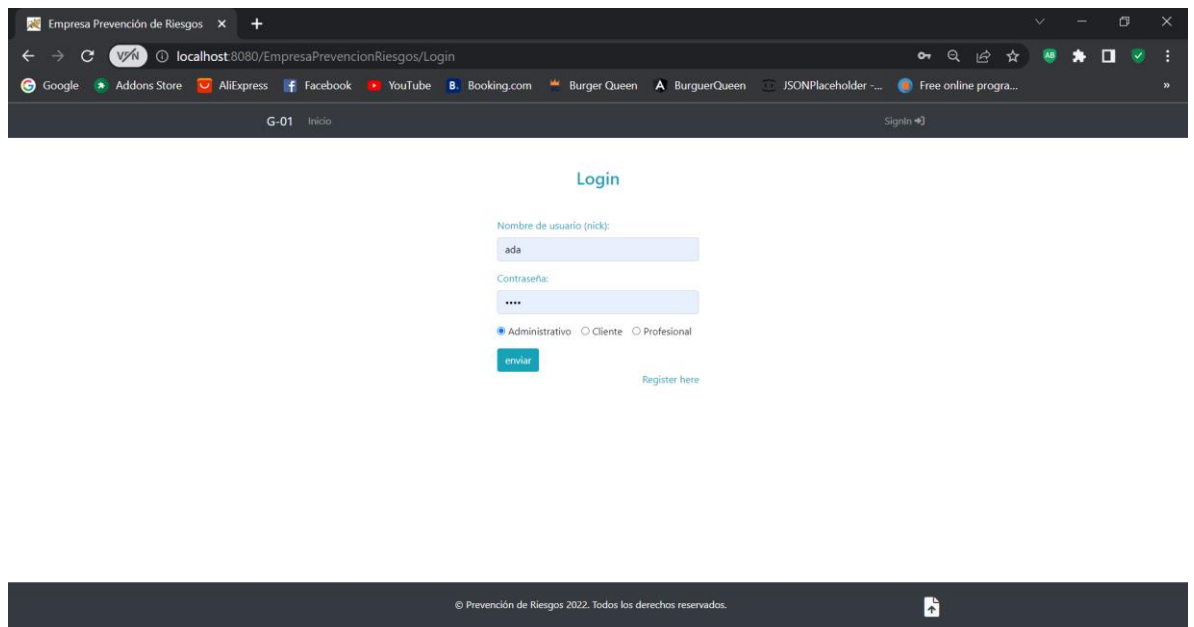
- Una vez cargado hacemos click en “desplegar” y observamos el siguiente resultado en el apartado Aplicaciones:

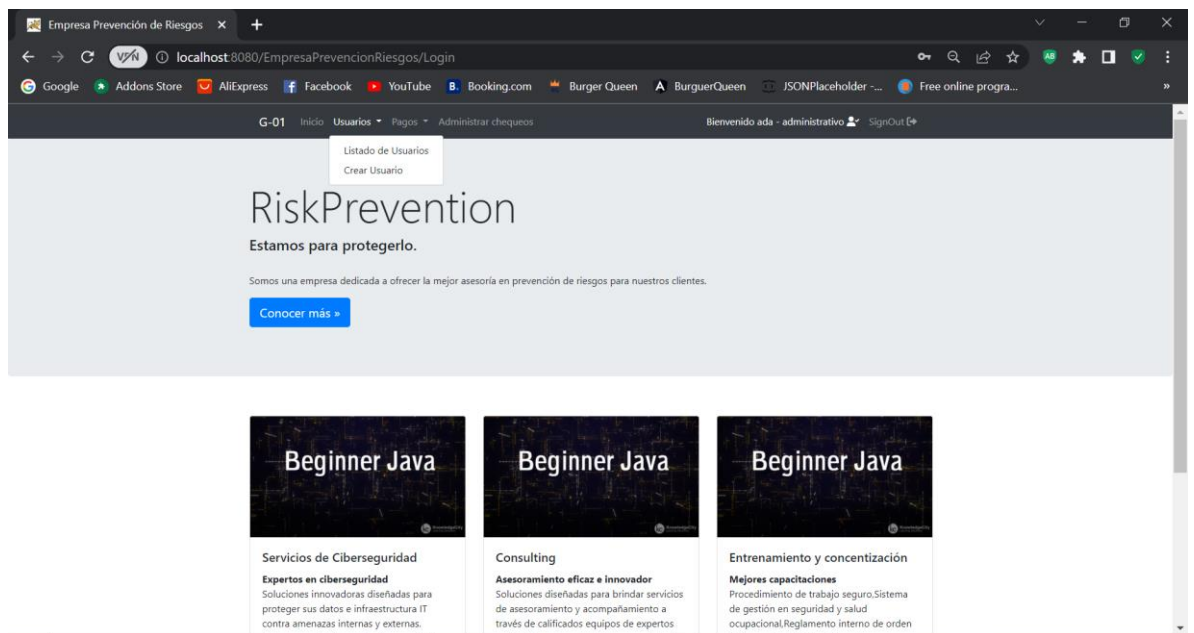
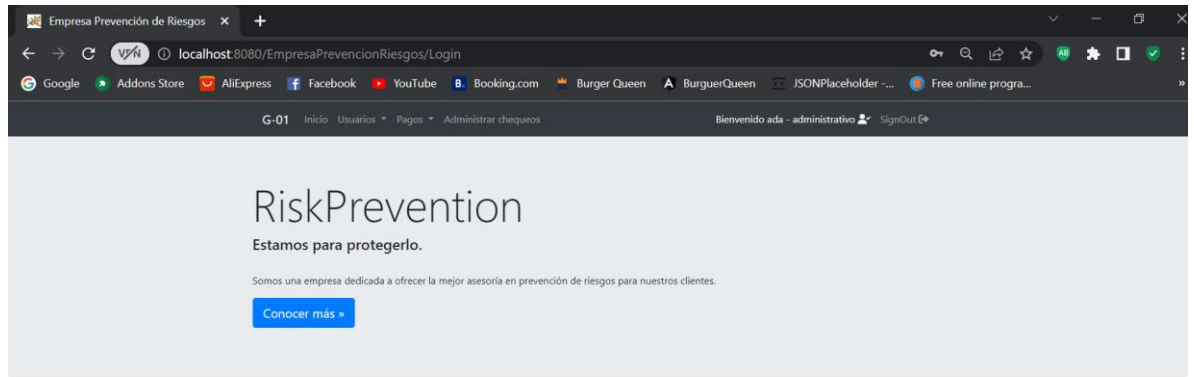
Aplicaciones					
Ruta	Versión	Nombre a Mostrar	Ejecutándose	Sesiones	Comandos
/	Ninguno especificado	Welcome to Tomcat	true	0	<input type="button" value="Arrancar"/> <input type="button" value="Parar"/> <input type="button" value="Recargar"/> <input type="button" value="Replegar"/>
EmpresaPrevencionRiesgos	Ninguno especificado	EmpresaPrevencionRiesgosVersion3	true	0	<input type="button" value="Expirar sesiones"/> sin trabajar ≥ 30 minutos
/docs	Ninguno especificado	Tomcat Documentation	true	0	<input type="button" value="Arrancar"/> <input type="button" value="Parar"/> <input type="button" value="Recargar"/> <input type="button" value="Replegar"/>
/examples	Ninguno especificado	Servlet and JSP Examples	true	0	<input type="button" value="Expirar sesiones"/> sin trabajar ≥ 30 minutos
/host-manager	Ninguno especificado	Tomcat Host Manager Application	true	0	<input type="button" value="Arrancar"/> <input type="button" value="Parar"/> <input type="button" value="Recargar"/> <input type="button" value="Replegar"/>
/manager	Ninguno especificado	Tomcat Manager Application	true	1	<input type="button" value="Expirar sesiones"/> sin trabajar ≥ 30 minutos

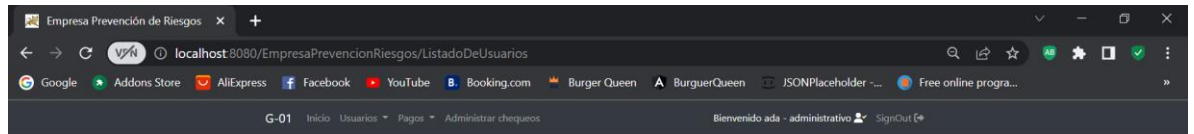
- Se observa que nuestro proyecto está desplegado en el servidor, haciendo click en la ruta nos llevará inicialmente al inicio de nuestro sitio web:



Ingreso a una cuenta de usuario administrativo










Listado de todos los usuarios

Mostrar registros

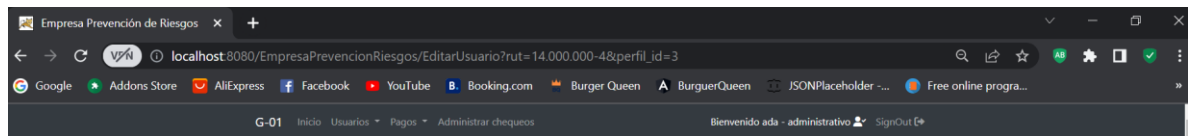
Buscar:

Nombre de usuario (nick)	Password	Rut	Perfil	Acciones
ada	1234	11.000.000-1	administrativo	 
adalino	1234	14.789.900-4	cliente	 
admin	1234	12.345.678-8	administrativo	 
edutec	1234	14.000.000-4	profesional	 
turin	1234	22.999.333-3	profesional	 

Mostrando registros del 1 al 5 de un total de 5 registros

Anterior Siguiente

© Prevención de Riesgos 2022. Todos los derechos reservados.



Editar Usuario

Exclusivo para administrativo

Editando a un usuario con perfil *profesional*

Nombre usuario *	Password *	Rut *
<input type="text" value="edutec"/>	<input type="text" value="1234"/>	<input type="text" value="14.000.000-4"/>
Nombres *	Apellidos *	Fecha de Nacimiento *
<input type="text" value="Edu"/>	<input type="text" value="Tecno"/>	<input type="text" value="09-09-1983"/>
<input checked="" type="radio"/> Profesional		
<hr/>		
Título	Fecha de Ingreso	
<input type="text" value="Prevencionista de Riesgos"/>	<input type="text" value="02-02-2016"/>	

Enviar

Empresa Prevención de Riesgos x +

localhost:8080/EmpresaPrevencionRiesgos/CrearUsuario

Google Addons Store AliExpress Facebook YouTube Booking.com Burger Queen BurguerQueen JSONPlaceholder ... Free online progra...

G-01 Inicio Usuarios Pagos Administrar cheques Bienvenido ada - administrativo SignOut

Registrar Usuario

Exclusivo para administrativo

Identificación del usuario

Nombre usuario *	Password *	Rut *
<input type="text" value="nick"/>	<input type="password"/>	<input type="text" value="11.111.111-1"/>
Nombres *	Apellidos *	Fecha de Nacimiento *
<input type="text"/>	<input type="text"/>	<input type="text" value="08-07-2022"/>

☒ Administrativo ☐ Cliente ☐ Profesional

Area	Experiencia Previa
<input type="text"/>	<input type="text"/>

Ingreso a una cuenta de usuario cliente

Empresa Prevención de Riesgos x +

localhost:8080/EmpresaPrevencionRiesgos/CerrarSesion

Google Addons Store AliExpress Facebook YouTube Booking.com Burger Queen BurguerQueen JSONPlaceholder ... Free online progra...

G-01 Inicio Signin

Login

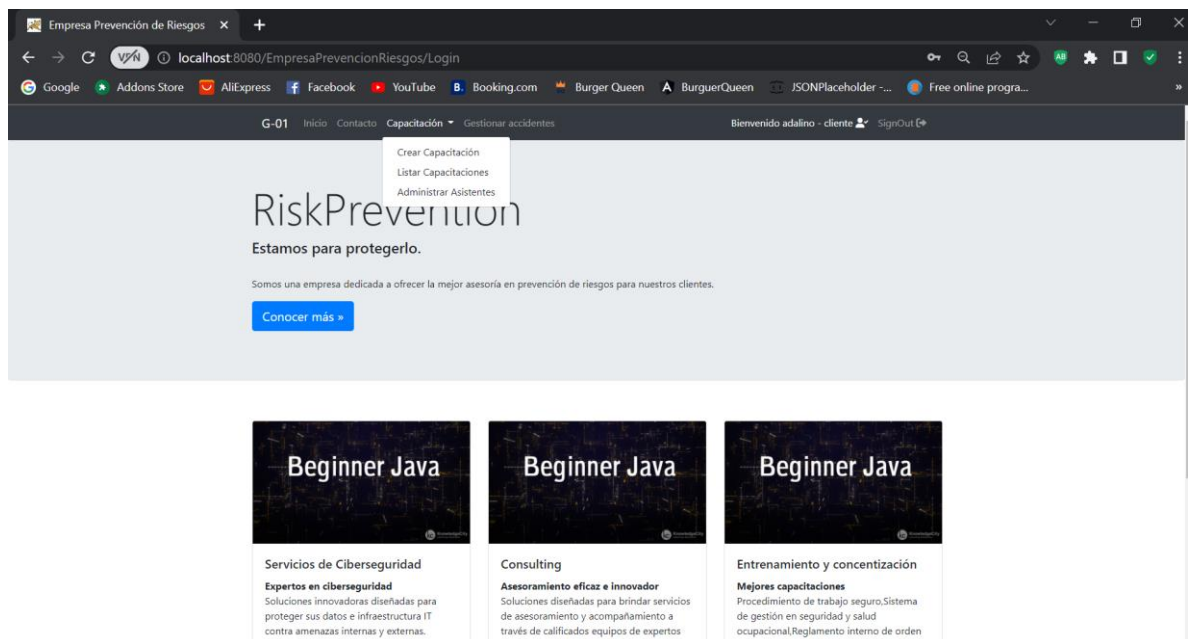
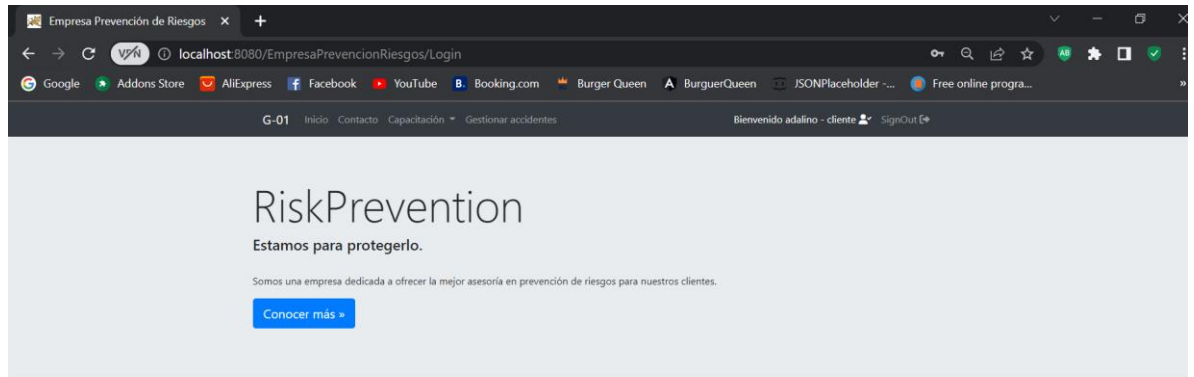
Nombre de usuario (nick):

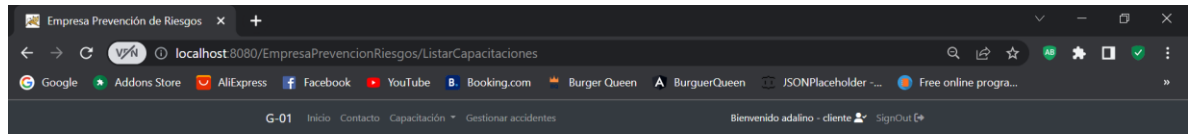
Contraseña:

☐ Administrativo ☒ Cliente ☐ Profesional

[Register here](#)

© Prevención de Riesgos 2022. Todos los derechos reservados.



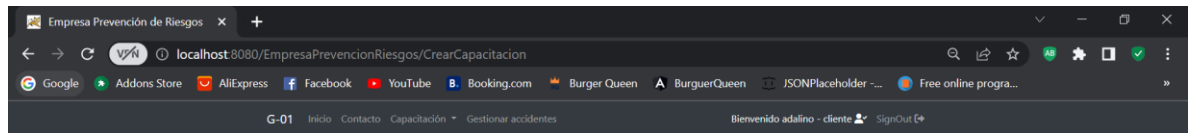


Listado de todas las capacitaciones

Mostrar registros Buscar:

Identificador	Rut Cliente	Día	Hora	Lugar	Duración	Cantidad de asistentes
602295697	14.789.900-4	6	18:00	Nueva Aurora Felicidad 23	60	34
1166762070	14.789.900-4	3	16:00	Avenida Valparaíso 522 Viña del Mar	120	25

Mostrando registros del 1 al 2 de un total de 2 registros Anterior Siguiente



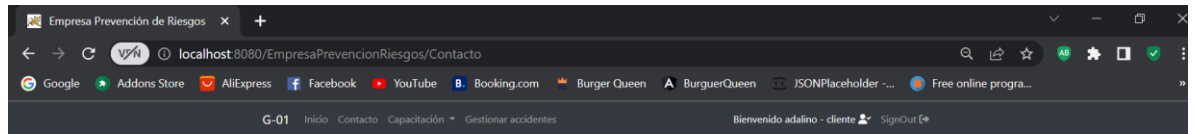
Registrar Capacitación

Exclusivo para clientes

Registra tu capacitación siguiendo el formulario que se encuentra a continuación.

Identificación de la capacitación

Identificador de la Capacitación	RUT Cliente	
valor será asignado por el sistema	14.789.900-4	
Día	Hora	Duración (minutos)
<input type="text" value="lunes"/>	<input type="text" value="--:--"/>	<input type="text" value="60"/>
Lugar	Cantidad de Asistentes	
<input type="text"/>	<input type="text" value="1"/>	



Contáctate con nosotros

Tienes alguna duda, comunícate con nosotros.

Nombre completo
Rafael Mario Domínguez Rosas

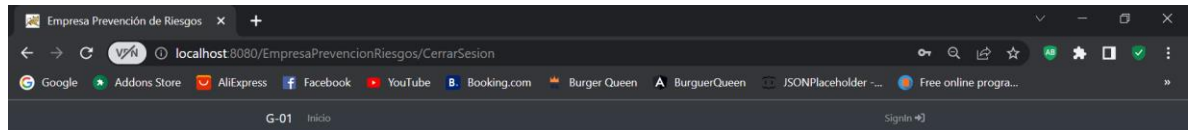
Email
m@gmail.com

Compañía/Organización
Adalino Capacitaciones

Mensaje *

Enviar

Ingreso a una cuenta de usuario profesional



Login

Nombre de usuario (nick):
edutec

Contraseña:

☐ Administrativo ☐ Cliente ☒ Profesional

enviar

[Register here](#)



Empresa Prevención de Riesgos

localhost:8080/EmpresaPrevencionRiesgos/Login

GoogleAddons StoreAliExpressFacebookYouTubeBooking.comBurger QueenBurgerQueenJSONPlaceholderFree online progra...

G-01InicioListado VisitasResponder checklistAsesoríasReportes

Bienvenido edutec - profesionalSignOut

RiskPrevention

Estamos para protegerlo.

Somos una empresa dedicada a ofrecer la mejor asesoría en prevención de riesgos para nuestros clientes.

[Conocer más »](#)

Beginner Java

Servicios de Ciberseguridad
Expertos en ciberseguridad
Soluciones innovadoras diseñadas para proteger sus datos e infraestructura IT contra amenazas internas y externas.

Beginner Java

Consulting
Asesoramiento eficaz e innovador
Soluciones diseñadas para brindar servicios de asesoramiento y acompañamiento a través de calificados equipos de expertos.

Beginner Java

Entrenamiento y concientización
Mejores capacitaciones
Procedimiento de trabajo seguro, Sistema de gestión en seguridad y salud ocupacional, Reglamento interno de orden