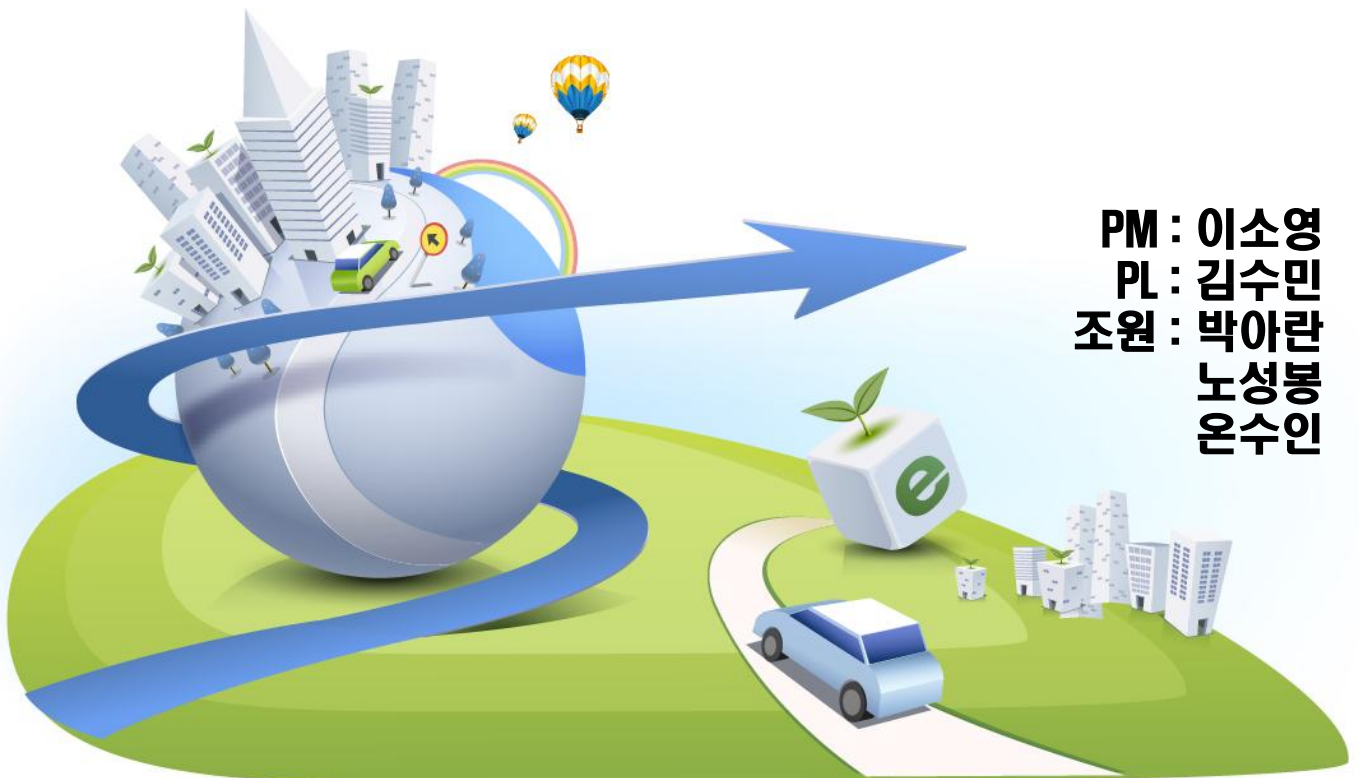


2020.12.08~ 2021.05.07 | KOSTA 210th

수요맞춤 기업을 위한 Front-End 강화 Spring Framework 개발자 양성

- 요리조리북 -



PM : 이소영
PL : 김수민
조원 : 박아란
노성봉
온수인

수요맞춤 기업을 위한 Front-End 강화 Spring Framework 개발자 양성
- 210th, 요리조리쿡 -





SQUARESPACE.COM/LOGO.
ICONS BY THE NOUN PROJECT

요리조리쿡



CONTENTS

프로젝트 개요

주요기능
사용한 언어



조원별 역할



프로젝트 시연



일정표



진행상의 이슈



프로젝트 개요



01 프로젝트 개요 주요기능



요리할 시간 없이 바쁜 현대인





다른 사람과 레시피를
공유하며 찾는 요리의 즐거움



유일한 선택의 자유! 오늘 뭐 먹지?

01 프로젝트 개요
개발언어 / 개발도구





© 2017 THE KOREAN PROJECT
ALL RIGHTS RESERVED

002

일정표

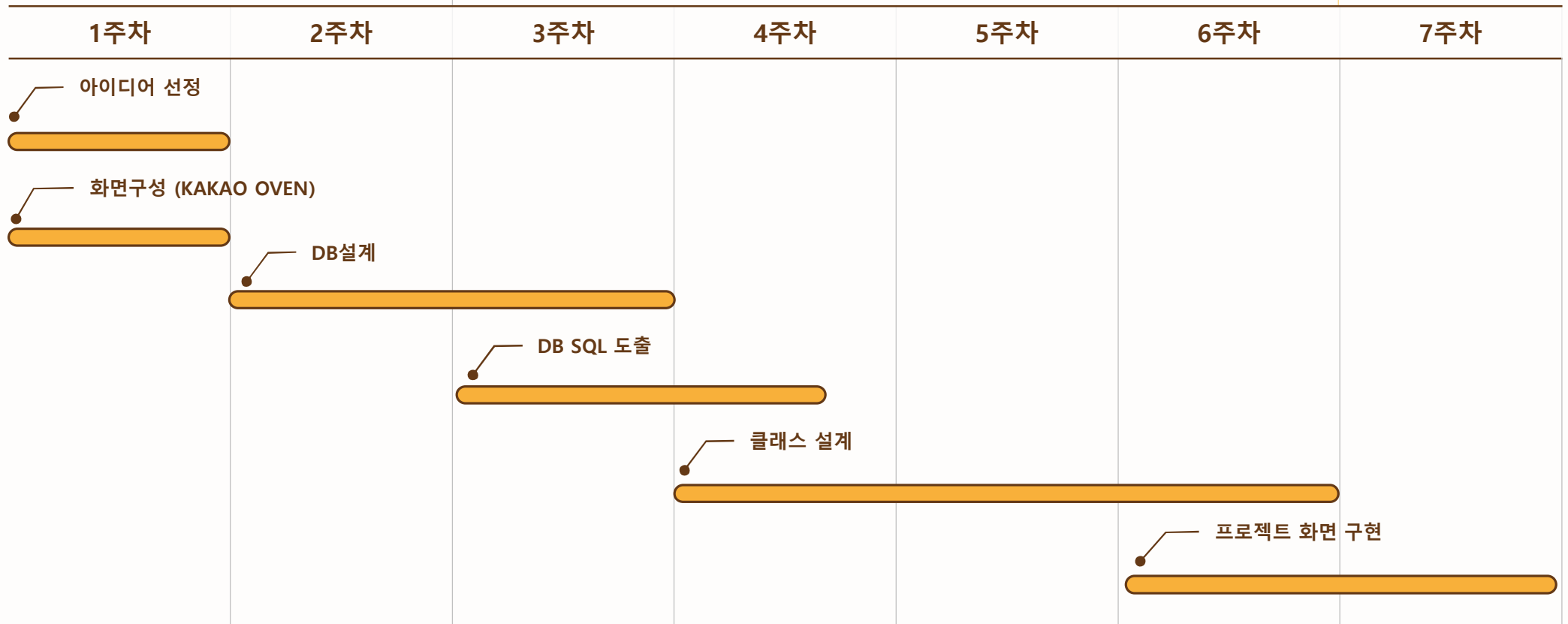


요리조리쿡 일정표



2021.04

2021.05





003

조원별 역할



조원별 역할



- 게시판 글쓰기
- 게시판 리스트
- 게시글 디테일
- 게시글 삭제
- 게시글 검색
- 게시판 페이징

김수민

- 레시피 등록
- 레시피 수정
- 레시피 디테일
- 레시피 사진 업로드

온수인

- 로그인 / 로그아웃
- 회원가입
- 아이디 찾기 / 비밀번호 찾기
- 문의하기 / 문의 디테일
- footer


박아란

노성봉

- 메인 페이지
- 레시피 리스트
- 마이페이지
(나의게시글, 댓글, 레시피, 문의, 신고 보기 및 삭제)
- 회원정보 수정/ 회원탈퇴
- header
- 프로젝트 통합



프로젝트 화면 구성



MAIN

The pleasure of cooking while sharing recipes with others.



다른 사람들의 레시피와 노하우를 공유하며 요리실력을 키워보세요.

원하는 레시피를 입력하세요. ex) 요리명, 재료명



레시피 재료 및 요리명 검색기
능
검색 후 리스트 페이지로 이동

SIGN UP

The pleasure of cooking while sharing recipes with others.

[레시피 찾기](#)[레시피 작성](#)[게시판](#)[마이페이지](#)[회원가입](#)[로그인](#)

회원가입

아이디

아이디를 입력하세요.

비밀번호

8~16자, 숫자를 포함한 영문자, 특수문자 사용 가능

비밀번호 확인

닉네임

2~8자, 한글

이메일

인증하기

ex) user@kosta.com

회원가입

정규 표현식으로 아이디, 닉네임, 비밀번호 작성 가능하게
만들

이메일 인증으로 작성한 메일로 인증번호 발송

[박아란](#)[김수민](#)[노성봉](#)[온수인](#)[이소영](#)

문의하기 | Copyright 2021. yolijolicook All copyrights cannot be copied without permission.

Copyright 2021. yolijolicook All copyrights cannot be copied without permission.

LOGIN

The pleasure of cooking while sharing recipes with others.

[레시피 찾기](#)[레시피 작성](#)[게시판](#)[마이페이지](#)[회원가입](#)[로그인](#)

로그인

로그인

☐ 아이디 저장

아이디 저장 기능

아이디 찾기 비밀번호 찾기 기능

[아이디 / 비밀번호 찾기](#) | [회원가입](#)



박아란



김수민



노성봉



문수인



이소영

문의하기 | Copyright 2021. yolijolicook All copyrights cannot be copied without permission.

Copyright 2021. yolijolicook All copyrights cannot be copied without permission.

RECIPE LIST

The pleasure of cooking while sharing recipes with others.



YOLIJOLI
COOK

레시피 찾기

레시피 작성

게시판

마이페이지

노씨

로그아웃



한식



양식



중식



일식



퓨전

원하는 레시피를 입력하세요. ex) 요리명, 재료명

Search



검색결과 : 30 개 조회



#10분 양식 #초보환영
소시지 피자
박아람



#50분 양식 #보통
크림소스 파스타
김수람



#30분 한식 #초보환영
마늘장 소세지 볶음
박아람



#20분 한식 #초보환영
새콤달콤 무생채
박아람



#30분 한식 #보통
해물순두부찌개
박아람



#15분 한식 #초보환영
곤약조림
이소용



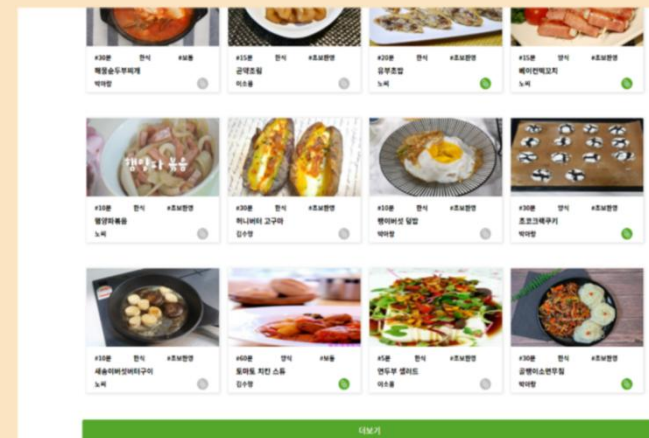
#20분 한식 #초보환영
유부초밥
노씨



#15분 양식 #초보환영
베이컨떡볶이
노씨

더보기

DB에 저장 되어있는 레시피 목록 불러오기
카테고리 및 검색어로 리스트 구분
더보기 클릭 시 리스트를 불러옴



RECIPE DETAIL

The pleasure of cooking while sharing recipes with others.



레시피 찾기

레시피 작성

계시판

마이페이지

노래

로그아웃

해물순두부찌개



qkrdkfks님의
해물순두부찌개
레시피입니다
조리시간 : 30분
포크 나이프 | 보통
한식

부드럽게 넘어가는 맛이 최고!! 시원하고 개운한 국물맛이
단백하게 입맛을 살려주는 순두부찌개!!

주재료	부재료	양념
두부 1팩 미더덕 1팩 바사락 1팩 산채무 1팩	계란 1개 양파 1/2개 다시마 1장 참치 1캔	장맛된장 2큰술 고춧가루 1-2큰술 깨소금 약간

조리방법

step1

독배가워 2cm x 2cm로 썬 양파, 다시마, 참치를 넣어 약불에
서 끓여다가 끓기 시작하면 다시마와 참치를 건져낸다.



step2

국물이 끓기만 해물, 계란, 바사락을 넣고 약불에서 끓여준다.
바사락의 맛이 없어지면 순두부의 국물기름을 빼준다.



step3

새우젓과 깨소금으로 간을 맞추고, 계란과 미더덕을 넣고
약불에서 끓인다.



완성된 음식 사진



등록 되어있는 레시피 정보 및 레시피 댓글 보여주기

스크랩

리스트로 추가하기

댓글

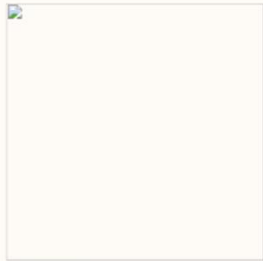
내용	작성자	작성일
와 맛있어보여요	shtjdqhd	2021-04-23 00:00

댓글

RECIPE UPLOAD

The pleasure of cooking while sharing recipes with others.

대표사진등록



가로가 세로 보다 더 큰 이미지로
첨부 부탁드립니다.



short

long

파일 선택 | 선택된 파일 없음

레시피 제목

예) 소고기 미국국 끓이기

요리소개

이 레시피의 탄생배경을 적어주세요.
예) 어머니로부터 배운 미국국 레시피를 남편의 입맛에 맞게 고안했습니다.

소요시간 분 단위로 입력해주세요

난이도

초보환영

카테고리 선택

전식

재료

주재료 (예) 소고기 계량 (예) 300g
조리량 단위를 정확히 적어주세요

주재료 (예) 소고기 계량 (예) 300g

추가

요리순서

△ 요리의 맛이 좌우될 수 있는 중요한 부분은 빠짐없이 적어주세요.

예) 10분간 익혀주세요 > 10분간 약한불로 익혀주세요.
마늘편은 익혀주세요 > 마늘편을 송분의 익혀주셔야 매운 맛이 사라집니다.
끓음 조금 넣어주세요 > 끓이 않는 경우, 설탕 1스푼으로 대체 가능합니다.

Step 1

예) 소고기는 기름기를 떼어내고 적당한 크기로 잘라주세요.

파일 선택 | 선택된 파일 없음

Step 2

입력해주세요

파일 선택 | 선택된 파일 없음

Step 3

입력해주세요

파일 선택 | 선택된 파일 없음

추가

레시피 정보, 재료 정보, 조리 과정 및 사진 업로드 기능

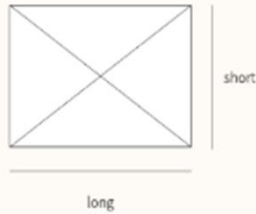
RECIPE UPDATE

The pleasure of cooking while sharing recipes with others.

대표사진등록



최소 사이즈 : 300PX
최대 사이즈 : 600PX



파일 선택

선택된 파일 없음

레시피 제목

제목 입력

요리소개

맛있게 조리 유무에 대해 설명해주세요.

소요시간

20

난이도

조리방법

카테고리 선택

환시

재료

스케줄 단위를 맞춰서 입력하세요.

주재료	양념	계량	5g
주재료	후향	계량	1/3부기
주재료	참깨기	계량	30g
주재료	참깨	계량	1/4g
원료	참깨기	계량	조분
원료	간장	계량	2큰술
원료	참깨	계량	1큰술
원료	참깨	계량	1큰술
부재료	참	계량	1부기

추가

기존에 등록 되어있는 레시피 정보 입력 후
변경 사항을 새로 insert문 실행

요리순서

스케줄 단위를 맞춰서 입력하세요.

예) 10분간 익히주세요 (- 10분간 익히주세요)
이동편은 익히주세요 (- 이동편을 송편의 익히주세요) 예문 2개 이하입니다.
물론 조금 넘어주세요 (- 물이 없는 경우, 10분으로 대체 가능합니다).

Step 1

1. 10분간 익히주세요 (- 10분간 익히주세요)

재료 입력) 입력된 재료 없음

Step 2

2. 10분간 익히주세요 (- 10분간 익히주세요)

재료 입력) 입력된 재료 없음

Step 3

3. 10분간 익히주세요 (- 10분간 익히주세요)

재료 입력) 입력된 재료 없음

Step 4

4. 10분간 익히주세요 (- 10분간 익히주세요)

재료 입력) 입력된 재료 없음

Step 5

5. 10분간 익히주세요 (- 10분간 익히주세요)

재료 입력) 입력된 재료 없음

Step 6

6. 10분간 익히주세요 (- 10분간 익히주세요)

재료 입력) 입력된 재료 없음

추가

BOARD LIST

The pleasure of cooking while sharing recipes with others.



레시피 찾기

레시피 작성

게시판

마이페이지

노씨

로그아웃

No.	글제목	닉네임	작성일	조회수
30	남편이 요즘 너무 귀찮게 하네요	dhstndls	2021-04-21	19
29	저녁 뭐 드셨어요?	qkrdkfks	2021-04-21	16
28	피곤	shtjdqhd	2021-04-21	17
27	안녕 귀여운 꼬마아가씨	dlthdud	2021-04-21	10
26	어?... 진짜 예쁘다..	qkrdkfks	2021-04-21	3
25	요리조리국 프로젝트로 꼭 취업하세요!!	shtjdqhd	2021-04-21	7
24	물 실버탈출 방법좀요...	qkrdkfks	2021-04-21	5
23	화달밤 마시다	qkrdkfks	2021-04-21	3
21	다이어트 음식 추천좀 해주세요!!	shtjdqhd	2021-04-21	8
20	속이 안좋은데 어떻게 하져?ㅠㅠ	rlatnals	2021-04-21	2

게시글 작성

제목

1 2 3

게시글 목록 보여주기
검색 기능
페이징 처리



박아린



김수민



노성봉



온수민



이소영

문의하기 | Copyright 2021. yolijolicook All copyrights cannot be copied without permission.

Copyright 2021. yolijolicook All copyrights cannot be copied without permission.

BOARD DETAIL

The pleasure of cooking while sharing recipes with others.

[레시피 찾기](#)[레시피 작성](#)[게시판](#)[마이페이지](#)[노씨](#)[로그아웃](#)

저녁 뭐 드셨어요?

qkrdkfks 2021-04-21

👁 16 읽음

전 해물찜에 소주 한 잔 하려고요

[신고하기](#)

Commnet

- shtjdqhd 맛있겠다..

2021-04-23
- dhstndls 오늘 저녁 해물찜각이네요

2021-04-23
- rlatnals 맛있겠다 전 술은 못 마시지만..!

2021-04-23
- shtjdqhd 크

2021-04-28
- shtjdqhd 내용을 입력해주세요

댓글쓰기

[목록으로](#)

박이찬



김수민



노형봉



문수연



이소영

🔒 문외하기 | Copyright 2021. yolijolicook All copyrights cannot be copied without permission.

게시글 내용 및
게시글 댓글 목록 보기

Copyright 2021. yolijolicook All copyrights cannot be copied without permission.

QNA

The pleasure of cooking while sharing recipes with others.

[레시피 찾기](#)[레시피 작성](#)[게시판](#)[마이페이지](#)[노비](#)[로그아웃](#)

문의하기

제목

내용을 입력해주세요

로그인 된 상태에서만 작성 가능

작성

취소

MYPAGE - RECIPE

The pleasure of cooking while sharing recipes with others.



레시피 찾기

레시피 작성

게시판

마이페이지

노래

로그아웃

레시피

내가 쓴 게시물

내가 쓴 댓글

정보수정

나의 레시피

스크랩

요령만들

선택하기



유부초밥
노래
2021-05-07



콜비치로 만든 민대떡
박아람
2021-05-06



버섯 크림소스 무침
노래
2021-05-02



베이컨떡볶이
노래
2021-05-02



치즈스틱
박아람
2021-05-01



새콤달콤 무생채
박아람
2021-04-30



초코크림쿠키
박아람
2021-04-22



고구마 치즈전
홍수진
2021-04-22



통밀빵 치킨 스톱
김수영
2021-04-21



콜비치 소면무침
박아람
2021-04-11



옥수수국수
박아람
2021-03-14

Search



종이키

TOP



Copyright 2021. yolijolicook All copyrights cannot be copied without permission.

Copyright 2021. yolijolicook All copyrights cannot be copied without permission.

나의 레시피, 스크랩 확인

MYPAGE - COMMENT

The pleasure of cooking while sharing recipes with others.

[레시피 찾기](#)[레시피 작성](#)[게시판](#)[마이페이지](#)[노피](#)[로그아웃](#)[레시피](#)[내가 쓴 게시물](#)[내가 쓴 댓글](#)[정보수정](#)[내가 쓴 게시물 댓글](#)[내가 쓴 레시피 댓글](#)[선택하기](#)

글제목	댓글내용	작성일자
저녁 뭐 드셨어요?	크	2021-04-28
피곤	감사합니다 ㅠ	2021-04-28
회덮밥 마신타	비싸네요.....?!	2021-04-23
물 실버탈출 방법좀요...	제가 버스타워드리져	2021-04-23
남편이 요즘 너무 귀찮게 ...	스윗해요~	2021-04-23
어?... 진짜 예쁘다..	ㅋㅋㅋㅋ웃기네요	2021-04-23
피곤	싫어하지만.. 추천 감사합니다..	2021-04-23
저녁 뭐 드셨어요?	맛있겠다..	2021-04-23
오늘 비가 올거 같아요...	괜찮으세요?!	2021-04-21
배가 고파요	공복이라 많이 못 드실듯~ 샌드위치 추천드려요!	2021-04-05
오늘 사랑니 말치하는데 ...	ㅋㅋ괜찮아요 제 사랑니는 누워있어요 일어나라고 ...	2021-03-16

게시글, 댓글, 신고 글, 문의 글 확인



MYPAGE – UPDATE INFO

The pleasure of cooking while sharing recipes with others.

[레시피 찾기](#)[레시피 작성](#)[게시판](#)[마이페이지](#)[노씨](#)[로그아웃](#)[레시피](#)[내가 쓴 게시물](#)[내가 쓴 댓글](#)[정보수정](#)

회원 정보 수정, 회원 탈퇴 기능

노씨

닉네임 수정

2~8자, 한글

변경

비밀번호 수정

8~16자, 숫자를 포함한 영문자, 특수문자 사용 가능

현재 비밀번호

새로운 비밀번호

새 비밀번호 확인

변경


회원 탈퇴

shjdqhd

비밀번호

탈퇴 하기

탈퇴 시 모든 관련 정보는 삭제됩니다.

본 자료는  국가인적자원개발컨소시엄 2020년도 채용예정자 학습 산출물 자료입니다.



오리 | 경기도 성남시 분당구 성남대로 34 하나프라자빌딩 6층
웹사이트 | <http://edu2.kosta.or.kr>