

Created by Ardi

To : team

A. Front End(Kevin)

1. Fitur Tentang

Beranda **Lihat Buku** Tentang Kami ~~Kontak~~

Masuk

Daftar

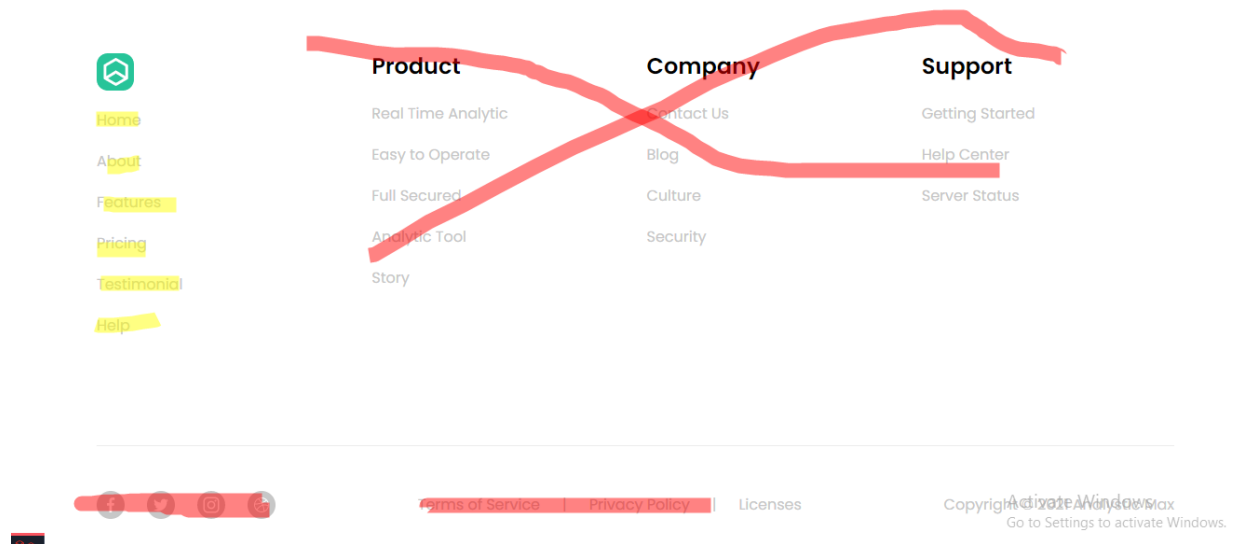
Buat tentang ini ambil deskripsi dari srs

2. Fitur Contact

Beranda **Lihat Buku** Tentang Kami **Kontak**

Buat kontak tampilin data kelompok Nama dan Email, bisa berupa card

3. Hapus Konten Sebagian dari Footer



Block yang warna kuning, ganti :

- Beranda
- Lihat Buku
- Tentang Kami
- Kontak

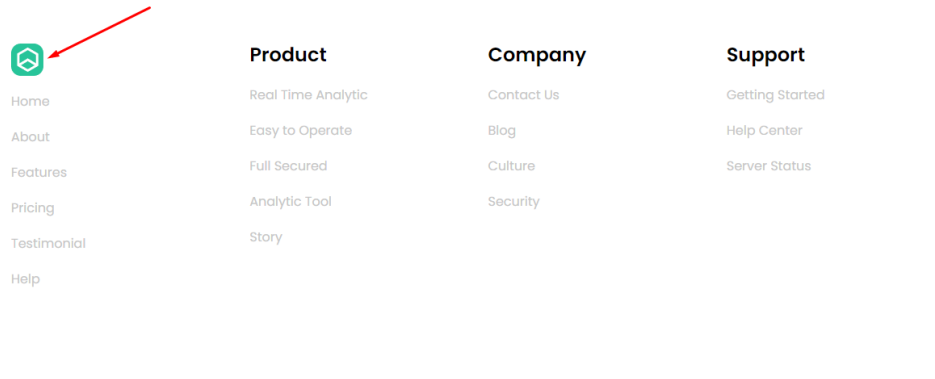
Block yang warna merah hapus aja

4. Ganti Logo Header



Pake logo perpustakaan (source dari kevin)

## 5. Ganti Logo Footer



## B. Backend (Madya)

### 1. Ganti bagian redirect catch crud master

Di method crud terdapat redirect route home link route home udah ga ada

```

} catch (\Throwable $th) {
    Log::error($th->getMessage());
    return redirect()->route('home');
}

```

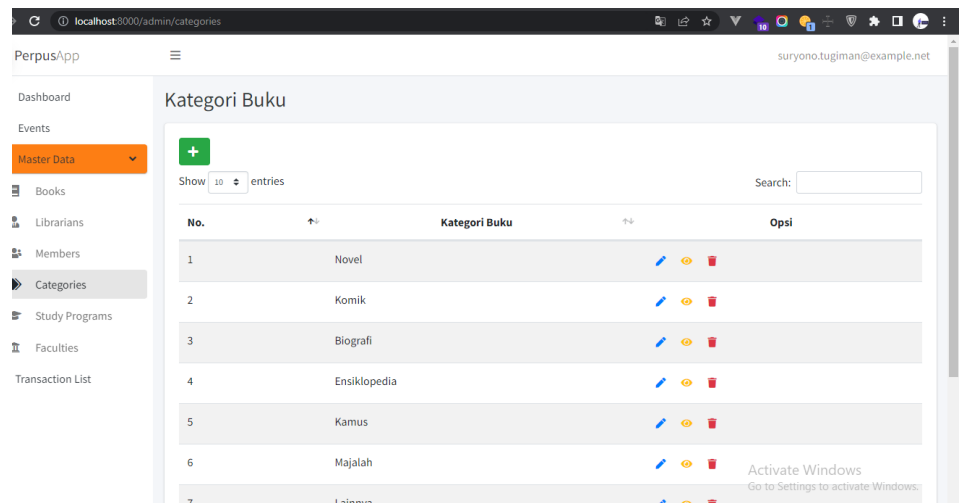
ganti jadi sesuai crud nya, contoh

- Crud Category, pas bagian catch nya masih home

```

CategoryController.php
app > Http > Controllers > CategoryController.php > ...
54  * @return \Illuminate\Http\Response
55  */
56  public function store(Request $request)
57  {
58      $request->validate([
59          'category_name' => 'required|unique:categories,category_name'
60      ]);
61      try {
62          Category::create([
63              'category_name' => $request->category_name
64          ]);
65          return redirect()->route('categories.index')->with('success_message', 'Kategori berhasil Ditambahkan.');
```

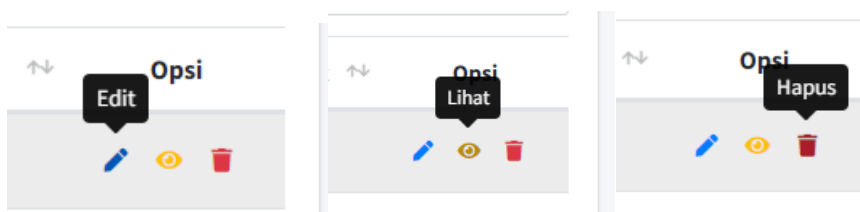
- ganti redirect sesuai halaman pertama crud, kalo contoh ini category berate redirect ke tampilan index category



- cara liat link nya pake perintah **php artisan route:list**

cek semua controller crud yang masih ada redirect home, terus ganti sesuai halaman awal crud nya

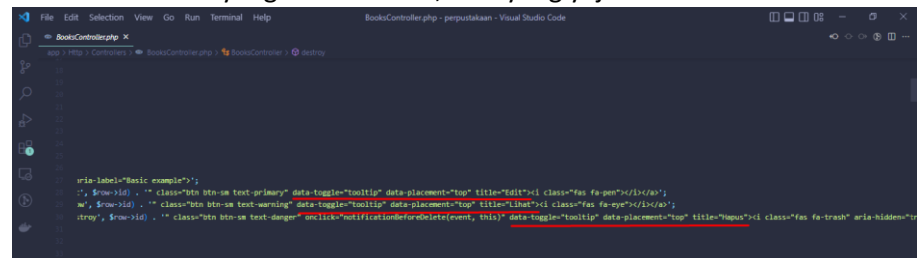
## 2. Munculkan Tooltip pada button crud



Contoh yang udah terimplementasi ada di crud book di crud yang lainnya belum

Cara buatnya

- Tambah Atribute yang ini ke button, kalo yang yajwa berate di controller

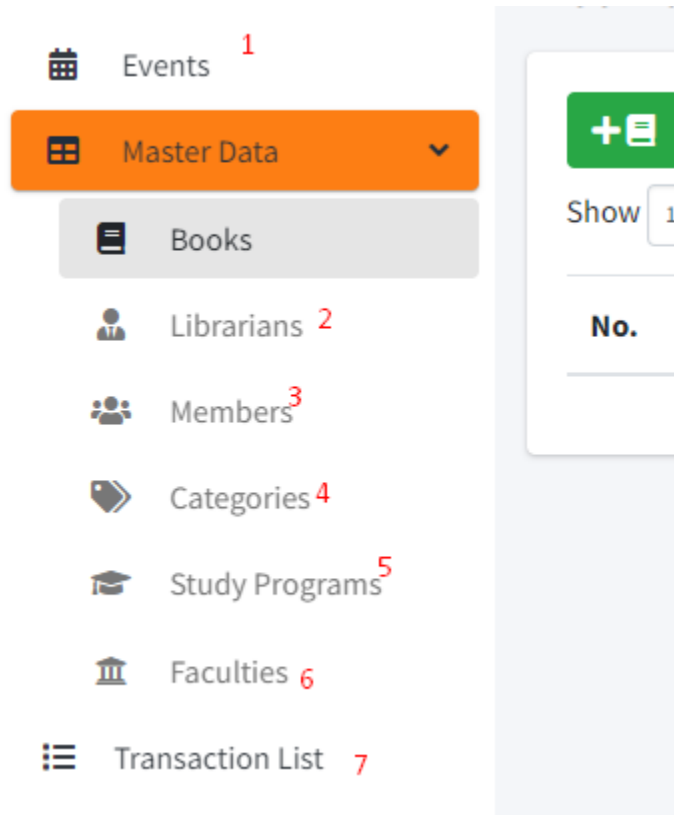


- Kalo crudnya ga pake yajra berate editnya di tampilan .blade nya
- Tambahkan code



Contoh di atas ada di **resources/views/books/index.blade.php**  
code nya sama semua untuk semua fitur crud

- Yang belum terimplementasi



3. Testing fitur kalo ada bug list aja di wa