

SISTEM BOILERPLATE "PENJUALAN MINGGUAN"

TUGAS UTS

Dibuat Untuk Memenuhi Tugas Pengkodean

1. Rancangan Form Utama

Rancangan gambar di bawah ini adalah rancangan tampilan form utama sistem informasi boilerplate "Penjualan Mingguan"

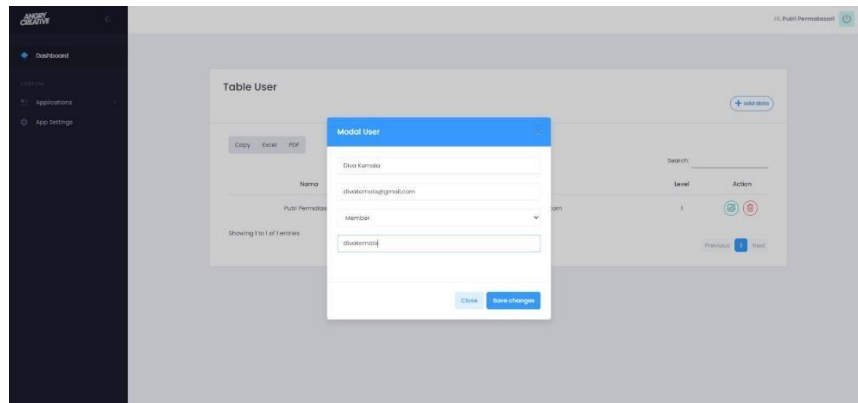
The image shows two screenshots of a web application interface. The top screenshot is the 'Login' form, which includes fields for 'E-Mail Address' and 'Password', a 'Remember Me' checkbox, and a 'Login' button. The bottom screenshot is the 'Register' form, which includes fields for 'Name', 'E-Mail Address', 'Password', and 'Confirm Password', along with a 'Register' button. Both forms are set against a light blue background with a 'Laravel' logo in the top left corner.

2. Rancangan From User

Rancangan gambar di bawah ini adalah rancangan tampilan form user aplikasi sistem informasi boilerplate "Penjualan Mingguan" :

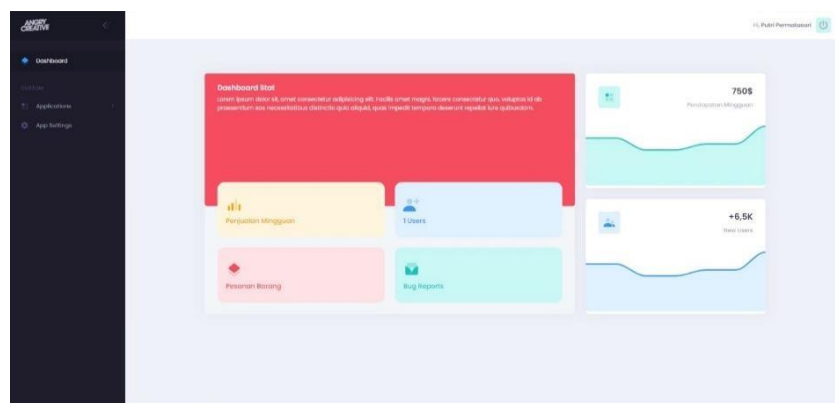
The image shows a screenshot of a web application interface. On the left is a dark sidebar with a 'dashboard' menu item. The main content area displays a 'Table User' with columns for 'Name', 'Email', 'Level', and 'Action'. The table contains four rows of user data. At the bottom, it indicates 'Showing 1 to 4 of 4 entries'.

Name	Email	Level	Action
Agustin (Rismawati)	agustinrismawati	2	Edit Delete
An Nisa Isari	annisa02@gmail.com	2	Edit Delete
Dinda Samudra	dindasamudra@gmail.com	2	Edit Delete
Putri Permata Sari	putripermata03@gmail.com	1	Edit Delete



3. Rancangan From Data

Rancangan gambar di bawah ini adalah rancangan tampilan form menu data dashboard sistem informasi boilerplate ”Penjualan Mingguan” :



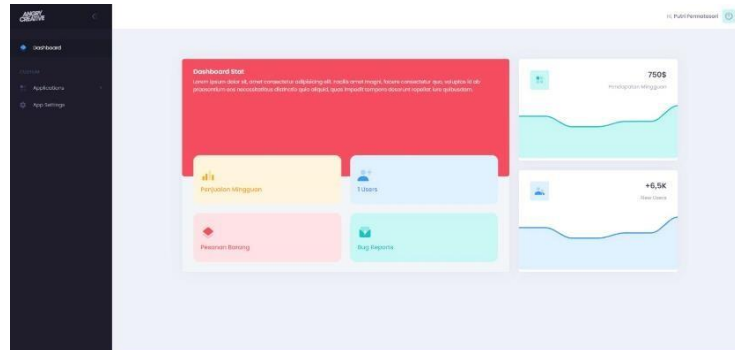
4. Tampilan Form Login

- Email Address : berfungsi untuk membuka user account yang telah dimiliki oleh pengguna sistem informasi tersebut.
- Password : berfungsi untuk menjalankan aplikasi ini, sehingga selain yang berwenang tidak dapat melakukan login.

Tampilan form login dapat dilihat pada gambar dibawah ini :

5. Tampilan Menu Utama

Tampilan form setelah login atau form menu utama dapat dilihat pada gambar dibawah ini :



6. Tampilan Form Data User

Form dibawah ini adalah tampilan form data user yang melakukan pembelian barang. Tampilan form data user dapat dilihat pada gambar dibawah ini :

The screenshot shows a mobile application interface with a dark sidebar menu on the left. The main content area is a light blue dashboard titled 'Table User'. It features a table with columns 'Nama', 'Email', 'Level', and 'Action'. The table contains four rows of user data. Above the table are buttons for 'Copy', 'Excel', and 'PDF'. To the right of the table is a 'Search' input field. Below the table, it says 'Showing 1 to 4 of 4 entries'. At the bottom right, there are buttons for 'Print' and 'Add'.

Nama	Email	Level	Action
Agustin Ramonari	agustinramonari@gmail.com	2	
Ani Nisa Izza	animisa@gmail.com	2	
Shiva Kurnia	shivakurnia@gmail.com	2	
Putri Permata Sari	putripermata@gmail.com	1	

