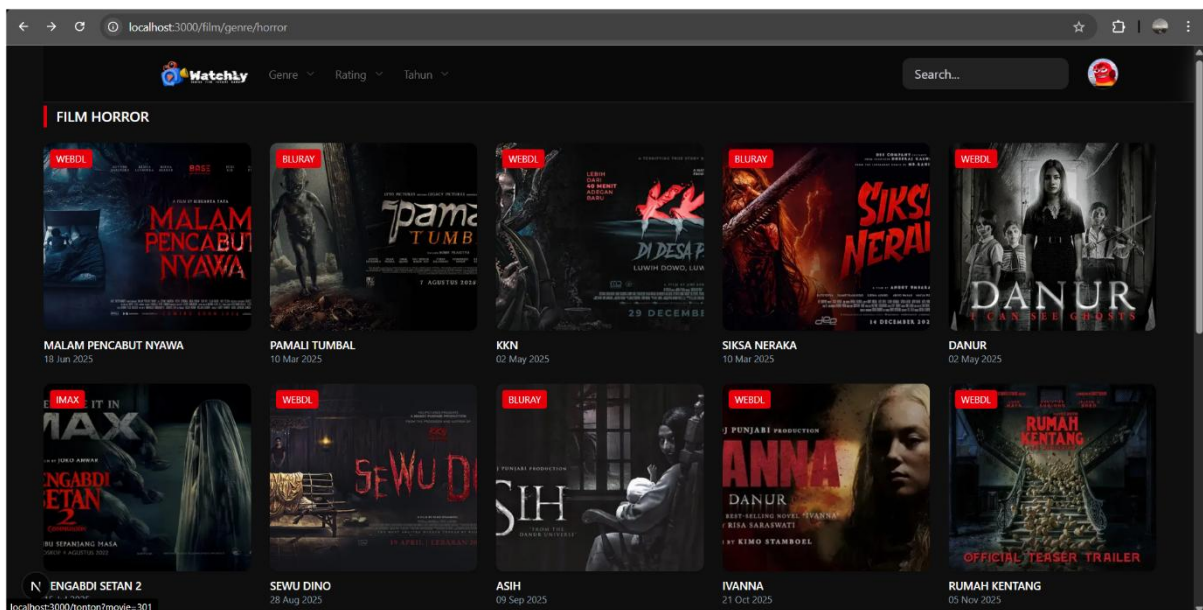


DOKUMENTASI

Nama : Dani Suhandi
NPM : 23312023
Kelas : IF 23 E
Kelompok : Yak inilah

1. Antarmuka Pemilihan Film Horor

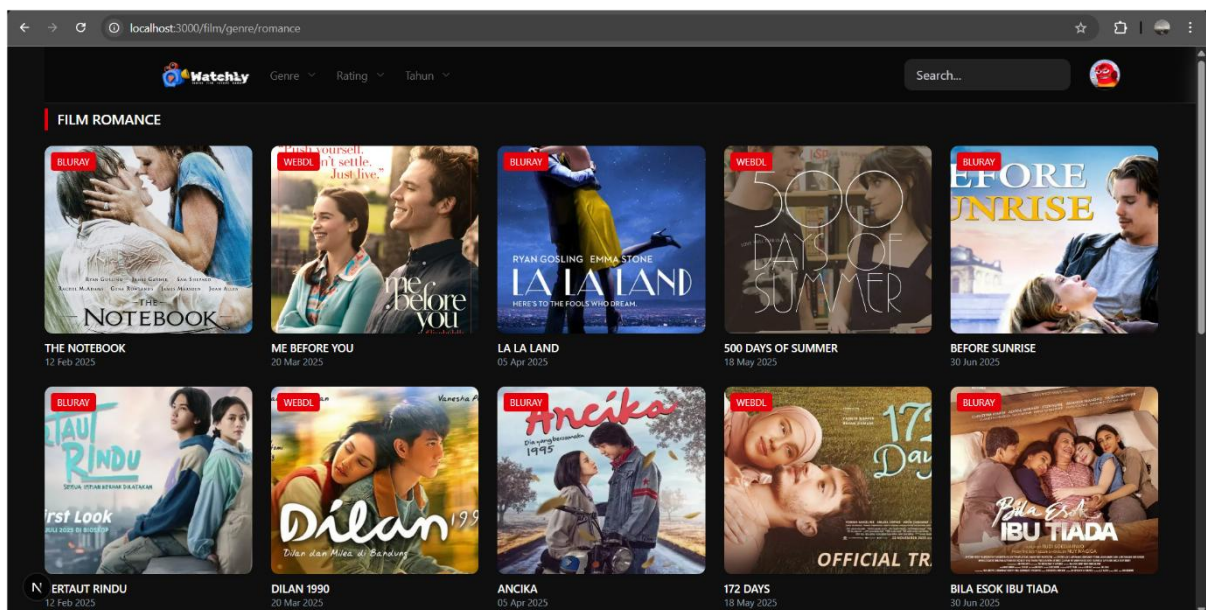


Gambar tersebut memperlihatkan tampilan halaman genre Film Horor pada sebuah website katalog atau streaming film bernama Watchly yang berjalan di lingkungan lokal (localhost:3000). Pada halaman ini, berbagai film horor ditampilkan dalam bentuk kumpulan poster yang tersusun rapi dalam satu halaman.

Setiap poster film dilengkapi dengan judul, tanggal rilis, serta keterangan format video seperti *WEBDL*, *BLURAY*, dan *IMAX*. Di bagian atas halaman tersedia menu navigasi yang mencakup pilihan genre, rating, dan tahun, serta fitur pencarian untuk membantu pengguna menemukan film dengan lebih mudah.

Penggunaan desain gelap memberikan kesan yang sesuai dengan tema horor sekaligus meningkatkan kenyamanan pengguna saat menjelajah. Secara umum, halaman ini dirancang agar mudah digunakan, informatif, dan efisien dalam menyajikan daftar film horor kepada pengguna.

2. Antarmuka Pemilihan Film Romance

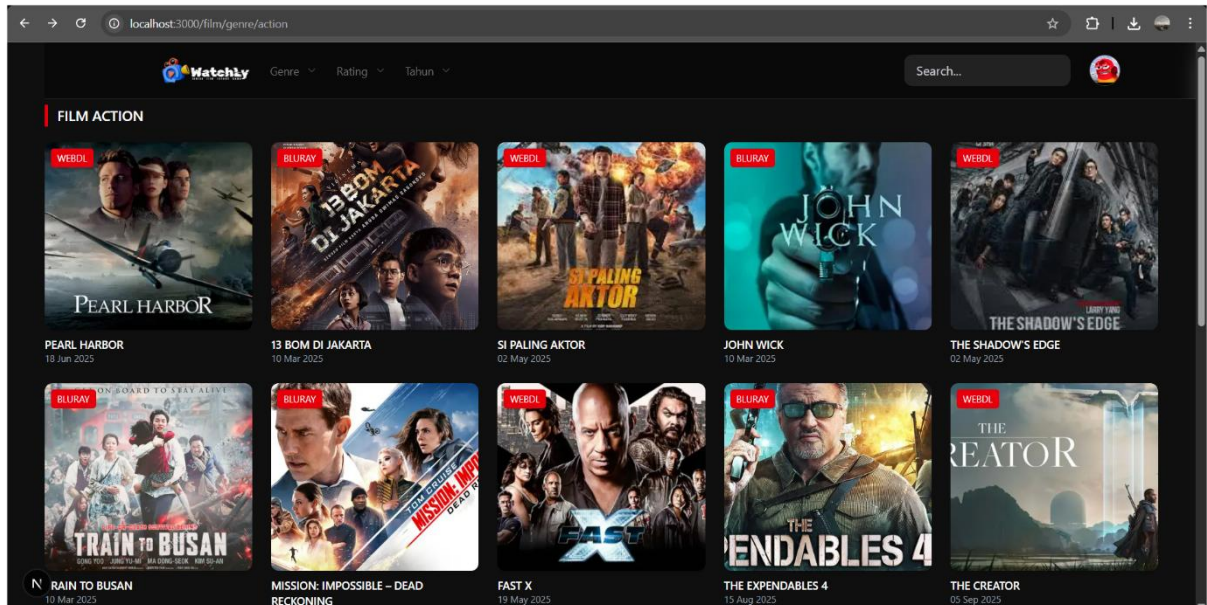


Gambar tersebut memperlihatkan tampilan halaman genre Film Romance pada sebuah website katalog atau streaming film bernama Watchly yang berjalan di lingkungan lokal (localhost:3000). Pada halaman ini, berbagai film romance ditampilkan dalam bentuk kumpulan poster yang tersusun rapi dalam satu halaman.

Setiap poster film dilengkapi dengan judul, tanggal rilis, serta keterangan format video seperti *WEBDL*, *BLURAY*, dan *IMAX*. Di bagian atas halaman tersedia menu navigasi yang mencakup pilihan genre, rating, dan tahun, serta fitur pencarian untuk membantu pengguna menemukan film dengan lebih mudah.

Penggunaan desain gelap memberikan kesan yang sesuai dengan tema romance sekaligus meningkatkan kenyamanan pengguna saat menjelajah. Secara umum, halaman ini dirancang agar mudah digunakan, informatif, dan efisien dalam menyajikan daftar film romance kepada pengguna..

3. Antarmuka Pemilihan Film Action

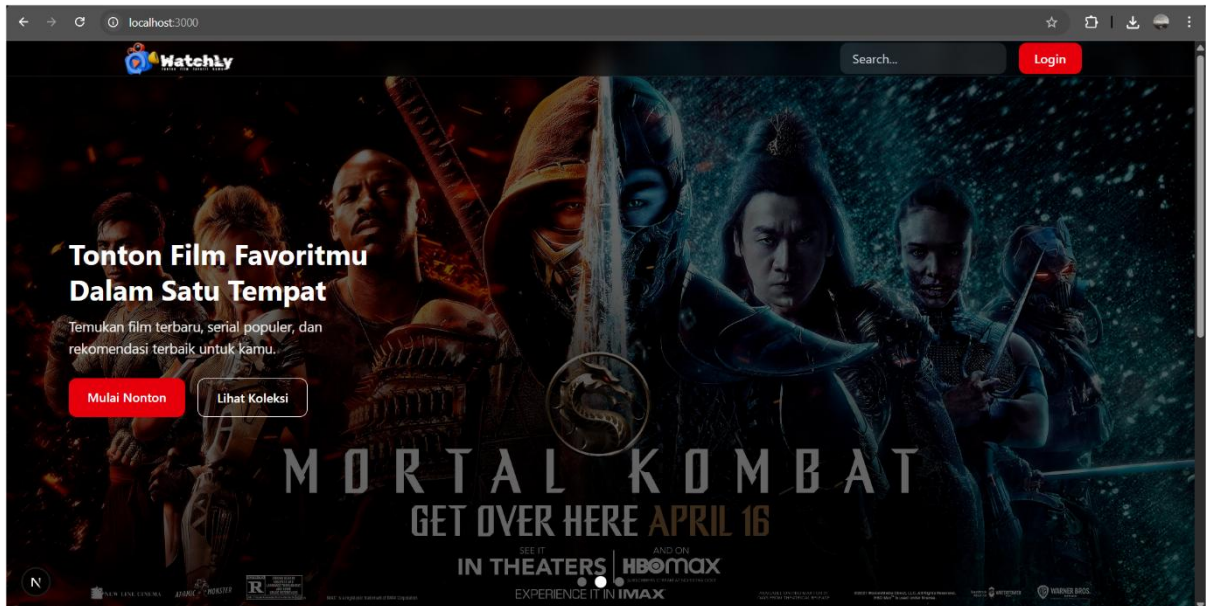


Gambar ini menampilkan halaman genre Film Action pada website katalog film Watchly yang diakses melalui server lokal (localhost:3000). Pada halaman ini, berbagai film aksi disajikan dalam tampilan poster berbentuk grid yang memudahkan pengguna untuk menelusuri pilihan film.

Setiap film dilengkapi dengan poster, judul, tanggal rilis, serta penanda kualitas video seperti *WEBDL* dan *BLURAY*. Di bagian atas halaman terdapat menu navigasi yang memungkinkan pengguna memfilter film berdasarkan genre, rating, dan tahun, serta kolom pencarian untuk mempercepat proses pencarian film tertentu.

Penggunaan tema gelap memberikan kesan tegas dan modern yang sesuai dengan karakter film aksi. Secara keseluruhan, halaman ini dirancang agar mudah digunakan, informatif, dan menarik, sehingga pengguna dapat dengan nyaman memilih film action sesuai preferensi mereka.

4. Beranda pada Website Film Watchly



Pada gambar tersebut kami membuat tampilan untuk user. Disini user mendaftar terlebih dahulu setelah memiliki akun sehingga bisa login.

Fungsi Halaman Secara Keseluruhan

1. Menu Navigasi (Navbar)

Berperan sebagai alat navigasi utama yang memudahkan pengguna berpindah antar halaman. Menu ini menyediakan akses ke halaman utama, kategori genre, filter rating, dan tahun rilis film.

2. Fitur Pencarian

Digunakan untuk menemukan film dengan cepat berdasarkan judul atau kata kunci tertentu tanpa harus menelusuri seluruh daftar film.

3. Judul Kategori

Menampilkan jenis genre film yang sedang dibuka, sehingga pengguna mengetahui konteks halaman yang sedang diakses.

4. Kartu Film

Berfungsi untuk menyajikan informasi utama film, seperti poster, judul, tanggal rilis, serta keterangan format video (*WEBDL*, *BLURAY*, *IMAX*). Kartu ini juga dapat digunakan untuk mengakses detail film.

5. Tata Letak Grid

Berfungsi untuk mengatur tampilan daftar film agar tersusun rapi, konsisten, dan mudah dipahami oleh pengguna.

6. Tema Gelap

Digunakan untuk meningkatkan kenyamanan visual, mengurangi kelelahan mata, dan menciptakan tampilan yang sesuai dengan nuansa film.

7. Ikon Pengguna

Menyediakan akses ke fitur akun pengguna, seperti profil atau pengaturan aplikasi.

8. Tombol Login

Berfungsi untuk mengakses akun pengguna, sehingga pengguna dapat masuk, mengelola profil, dan menggunakan fitur lanjutan.

9. Tombol “Mulai Nonton”

Digunakan sebagai call to action untuk langsung mengarahkan pengguna ke halaman pemutaran atau daftar film.

10. Tombol “Lihat Koleksi”

Berfungsi untuk menampilkan seluruh daftar film dan serial yang tersedia di dalam platform.

Kesimpulan:

Seluruh komponen pada tampilan ini dirancang untuk mempermudah pengguna dalam menjelajahi, mencari, dan memilih film sesuai kebutuhan dan preferensi mereka secara efisien dan nyaman.