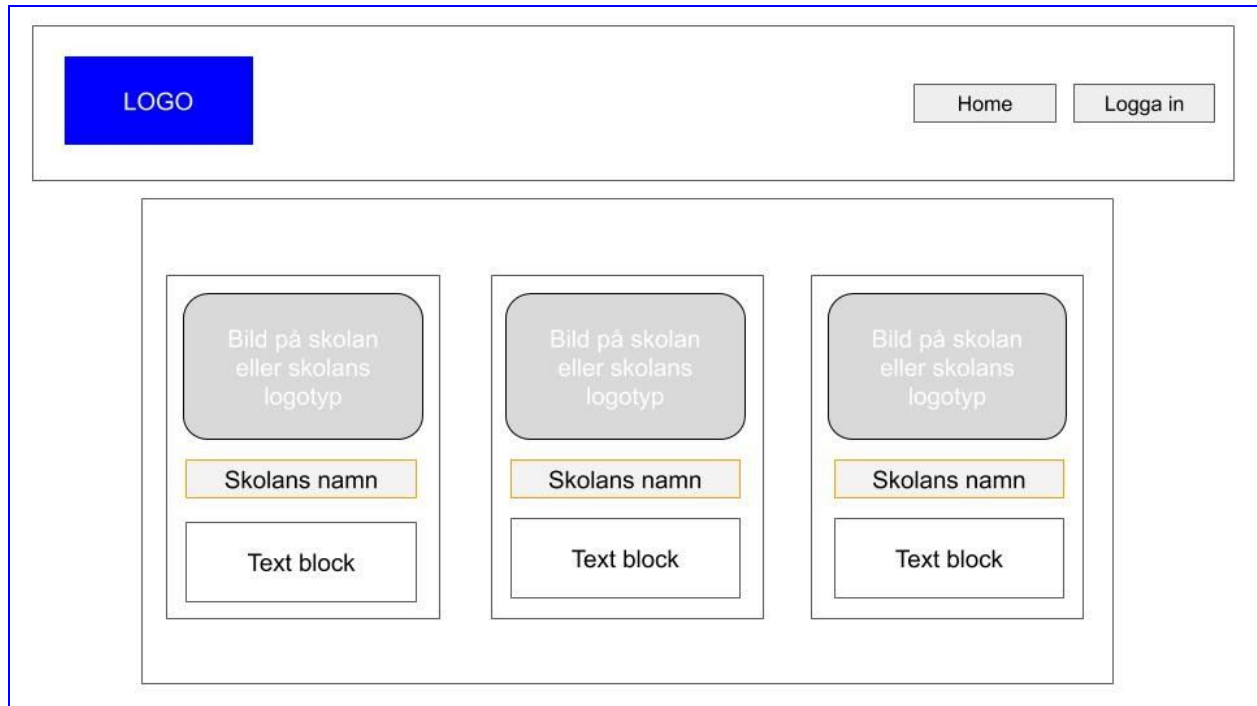


# SchoollMeals

EN ENKEL SKISS ÖVER WEBBAPPLIKATION

*Denna skiss ger en preliminär översikt över hur webbapplikationen kommer att se ut och fungera för vanliga hemsidans besökare.*



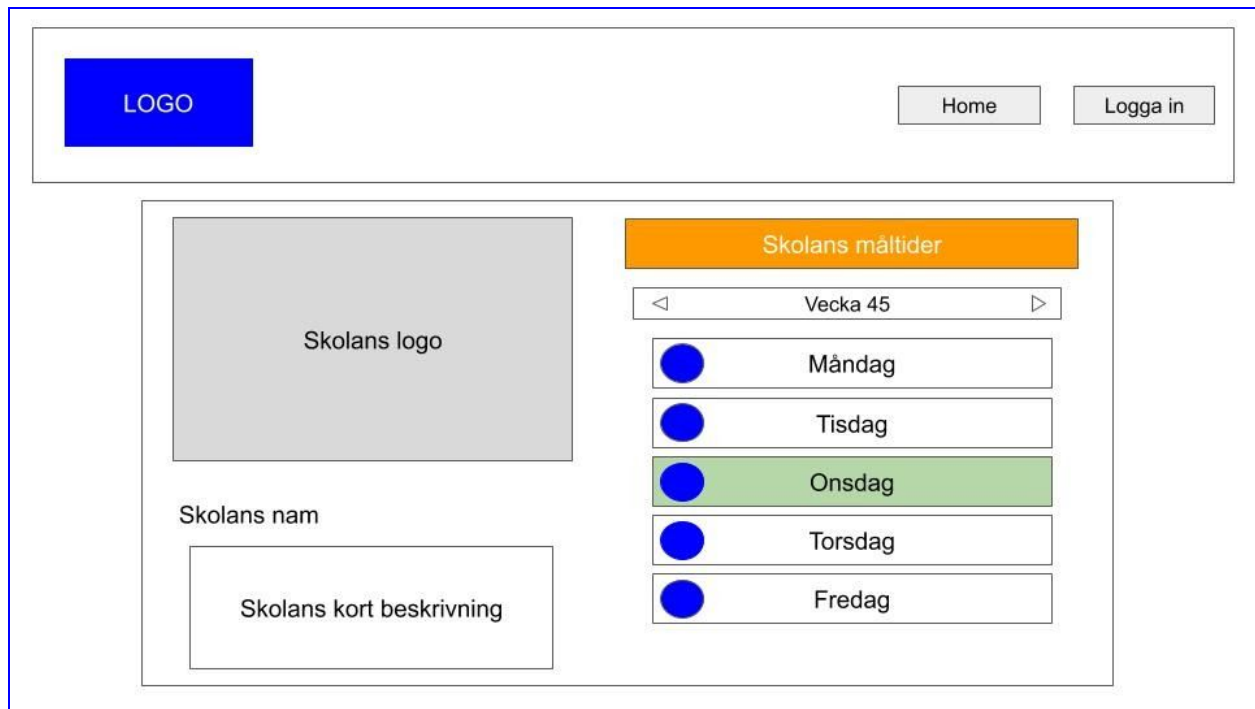
## Bild 1

Här är en skiss över appens startsidan.

På toppen ska placera en menu block kommer synas på alla sidor. På vänstersidan i blocken ska bli en logotyp bilden och på högersidan blir meny länkar minst såsom Home och knapp att logga in.

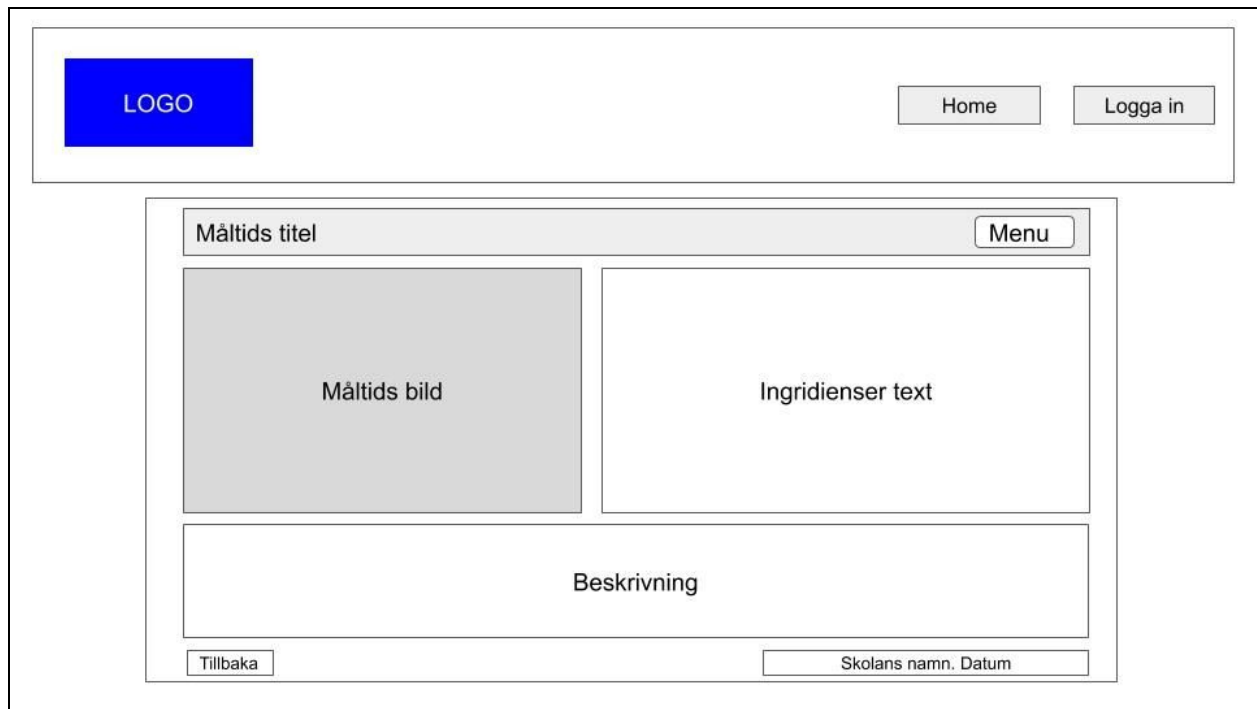
Under menu block blir en containers block med content som också ska bli på alla sidor men med varierande content beroende på öppnat sidan.

Här på startsidan blir en lista över alla registrerade skolor med skolans namn och en text block med förkortad text om dagens måltid. Med klick på skolan hänvisas besökare till skolans sidan



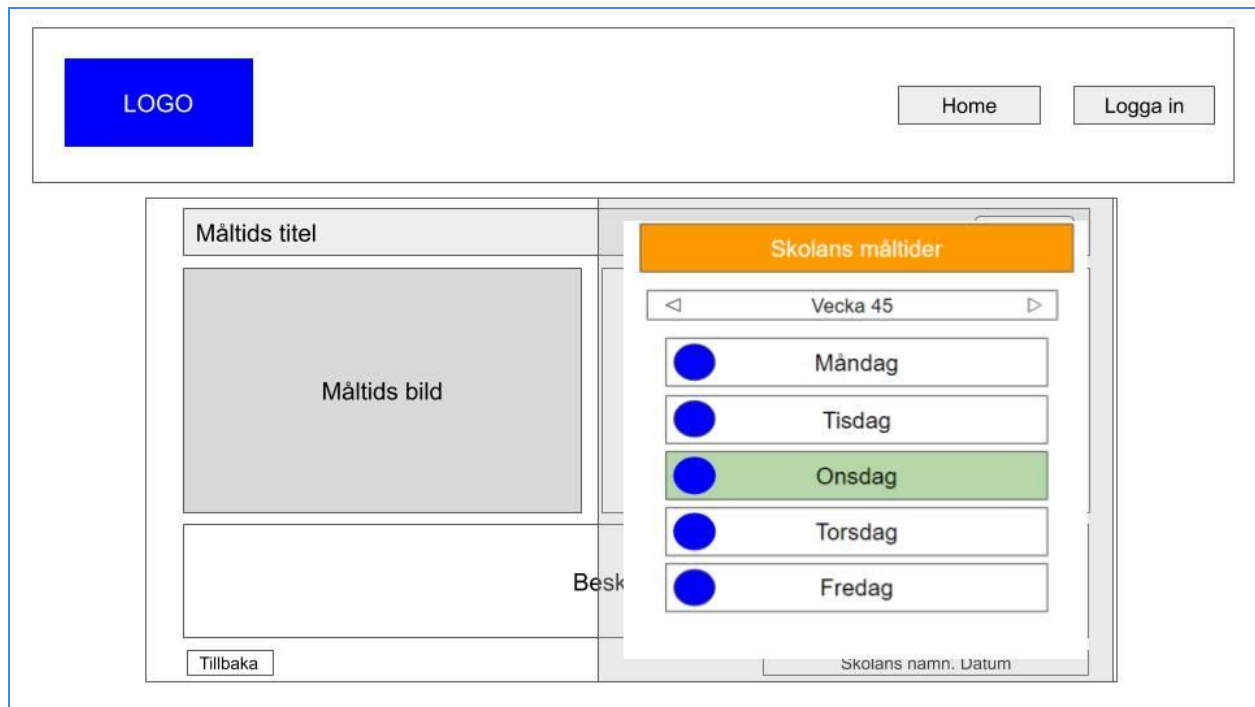
## Bild 2

Här är en skolans sidan som innehåller information om skolan och en menu (component) över alla måltider i veckan. Besökare har möjlighet att kolla på måltider som förflutna veckor och framtida veckor. Som default när skolans sidan öppnas visas den pågående veckan och måltids list för alla vardagar. Den dagen som är just nu skiljer sig med färg från andra. Istället för de blå circle blir måltids bilder och med klick på måltiden hänvisas användare till måltids sidan.



### Bild 3

Här en skiss över måltidens sidan. Sidan ska innehålla måltidens bild, en block för ingredienser, och en block för måltids beskrivning. På sidans toppen placeras en block me måltids titel och med button att öppna en måltids menu. På sidans botten blir en knapp att vända tillbaka till föregående sidan och en blok som en signatur med skolans namn och måltidens datum.



## Bild 4

Vid klick på knappen Menu, kommer ut från sidan en block med menu att välja andra måltid

Den skissen ger inte 100% översikt av hela webbapplikationen och den kan ändras vid behov för att göra webbapplikationen med bättre utseende och funktionalitet.