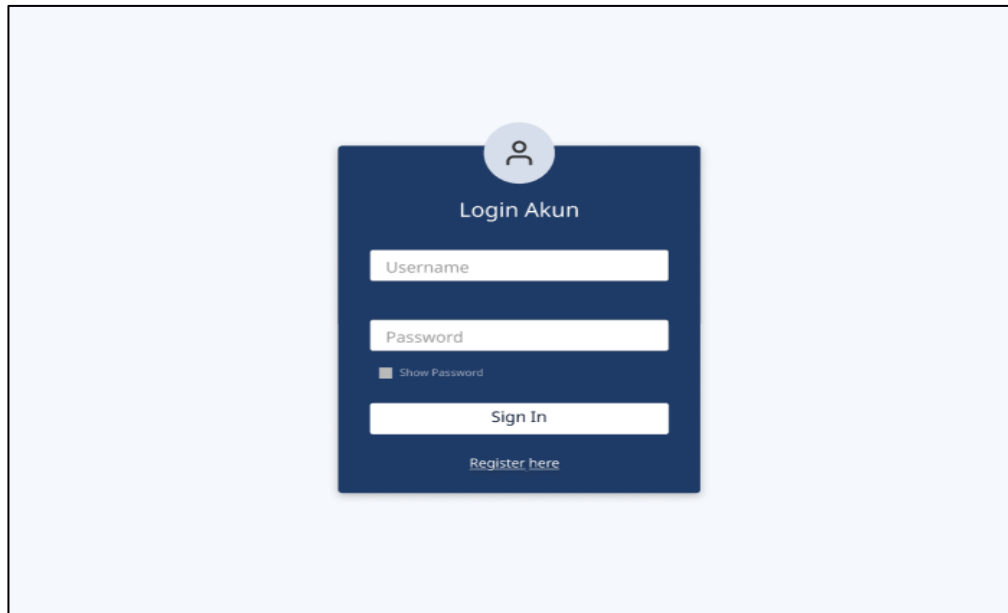


TAMPILAN DESIGN UI/UX INTERAKTIF WEBSITE INVICYTORY MENGGUNAKAN FIGMA

1. Tampilan Login



The login form is centered on a light blue background. It features a dark blue rounded rectangle with a white user icon at the top. Below the icon is the title "Login Akun". The form includes two white input fields for "Username" and "Password". A "Show Password" toggle with a small square icon is located below the password field. A white "Sign In" button is positioned below the input fields, and a link "Register here" is at the bottom.

Login Akun

Username

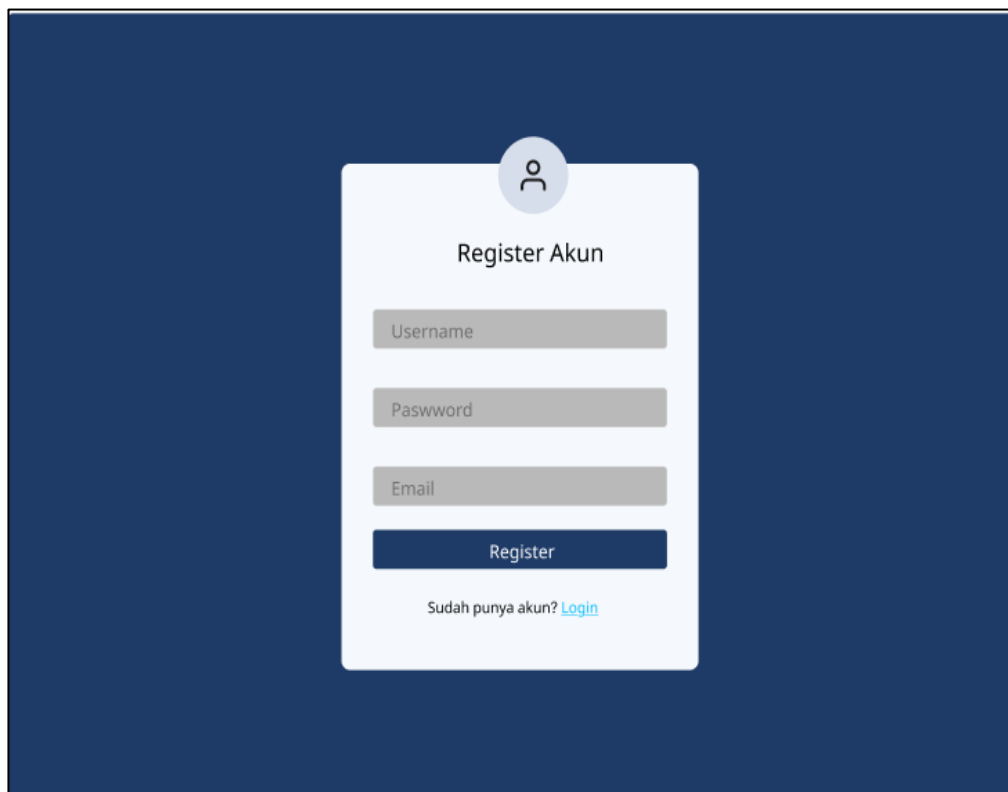
Password

Show Password

Sign In

[Register here](#)

2. Tampilan Register



The register form is centered on a dark blue background. It features a white rounded rectangle with a dark blue user icon at the top. Below the icon is the title "Register Akun". The form includes three white input fields for "Username", "Paswword", and "Email". A dark blue "Register" button is positioned below the input fields. A link "Login" is at the bottom, preceded by the text "Sudah punya akun?".

Register Akun

Username

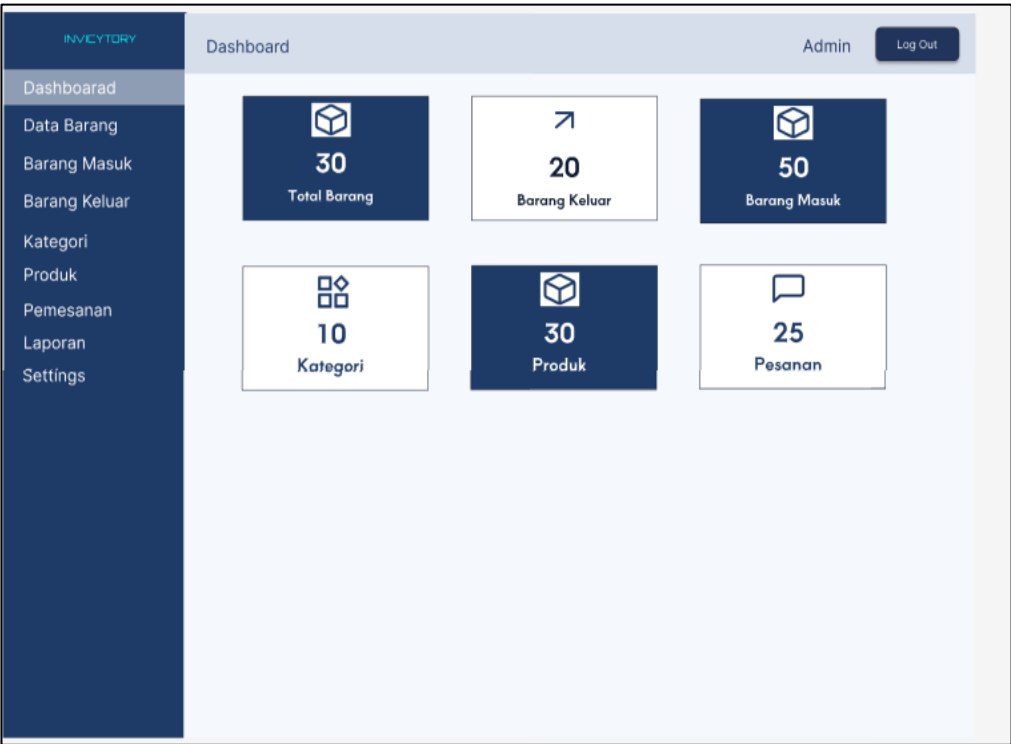
Paswword

Email

Register

Sudah punya akun? [Login](#)

3. Tampilan Dashboard



4. Tampilan Data Barang

The screenshot shows the 'Data Barang' page in the 'Inventory' system. The sidebar menu is the same as in the dashboard view, with 'Data Barang' highlighted. The main area has a light blue header with 'Data Barang', 'Admin', and a 'Log Out' button. Below the header is a table with 5 columns: No, Nama Barang, Jumlah, Deskripsi, and Tanggal. The table contains 3 rows of data.

No	Nama Barang	Jumlah	Deskripsi	Tanggal
1	Gucci	20	Tas	11-12-2024
2	Asus	100	Laptop	11-2-2024
3	Oppo	33	Handphone	11-3-2025

5. Tampilan Barang Masuk

a. Utama

INVENTORY

Dashboard

Data Barang

Barang Masuk

Barang Keluar

Kategori

Produk

Pemesanan

Laporan

Settings

Barang Masuk

Admin

Log Out

Tambah Data Barang

No	Nama Barang	Jumlah	Deskripsi	Tanggal	Tindakan
1	Gucci	20	Tas	11-12-2024	Edit Hapus
2	Asus	100	Laptop	11-2-2024	Edit Hapus
3	Oppo	33	Handphone	11-3-2025	Edit Hapus

b. Tambah

INVENTORY

Dashboard

Data Barang

Barang Masuk

Barang Keluar

Kategori

Produk

Pemesanan

Laporan

Settings

Tambah Barang Masuk

Admin

Log Out

Nama Barang

Jumlah

Deskripsi

Tambah Data Barang

c. Edit

INVENTORY

Dashboard
Data Barang
Barang Masuk
Barang Keluar
Kategori
Produk
Pemesanan
Laporan
Setting

Edit Barang Masuk

Admin Log Out

Nama Barang

Jumlah

Deskripsi

Edit Barang Masuk

6. Tampilan Barang Keluar

a. Utama

INVENTORY

Dashboard
Data Barang
Barang Masuk
Barang Keluar
Kategori
Produk
Pemesanan
Laporan
Settings

Barang Keluar

Admin Log Out

Tambah Barang Keluar

No	Nama Barang	Jumlah	Deskripsi	Tanggal	Tindakan
1	LV	20	Rusak	11-12-2024	Edit Hapus
2	Zarra	100	Robek	11-2-2024	Edit Hapus
3	Samsung	33	Dipesan	12-3-2025	Edit Hapus

b. Tambah

INVENTORY

Tambah Barang Keluar

Admin

Log Out

Dashboard

Data Barang

Barang Masuk

Barang Keluar

Kategori

Prouk

Pemesana

Laporan

Settings

Pilih Dari Daftar Barang

Jumlah

Deskripsi

Tambah Barang Keluar

c. Edit

INVENTORY

Edit Barang Keluar

Admin

Log Out

Dashboard

Data Barang

Barang Masuk

Barang Keluar

Kategori

Produk

Pemesan

Laporan

Settings

Pilih Dari Daftar Barang

Jumlah

Deskripsi

Edit Barang Keluar

7. Tampilan Kategori

a. Utama

INVENTORY

Dashboard
Data Barang
Barang Masuk
Barang Keluar
Kategori
Produk
Pemesanan
Laporan
Settings

Kategori

Admin Log Out

Tambah Kategori

No	Nama Kategori	Tanggal	Tindakan
1	Pakaian	12-11-2024	Edit Hapus
2	Elektronik	11-7-2024	Edit Hapus
3	Furniture	13-1-2025	Edit Hapus

b. Tambah

INVENTORY

Dashboard
Data Barang
Barang Masuk
Barang Keluar
Kategori
Produk
Pemesanan
Laporan
Settings

Tambah Kategori

Admin Log Out

Nama Kategori

Tambah Kategori

c. Edit

INVENTORY

Tambah Kategori

Admin

Log Out

Dashboard

Data Barang

Barang Masuk

Barang Keluar

Kategori

Produk

Pemesanan

Laporan

Settings

Nama Kategori

Edit Kategori

8. Tampilan Produk

a. Utama

INVENTORY

Produk

Admin

Log Out

Dashboard

Data Barang

Barang Masuk

Barang Keluar

Kategori

Produk

Pemesanan

Laporan

Settings

Tambah Produk

No	Nama Barang	Jumlah	Harga	Kategori	Tindakan
1	Gucci	20	20.000.000	Fashion	Edit Hapus
2	Asus	100	12.000.000	Elektronik	Edit Hapus
3	Oppo	33	5.000.000		Edit Hapus

b. Tambah

INVENTORY

Dashboard

Data Barang

Barang Masuk

Barang Keluar

Kategori

Produk

Pemesanan

Laporan

Settings

Tambah Produk

Admin

Log Out

Pilih Nama Barang Dari Gudang

Kategori

Harga

Tambah Produk

c. Edit

INVENTORY

Dashboard

Data Barang

Barang Masuk

Barang Keluar

Kategori

Produk

Pemesan

Laporan

Settings

Edit Produk

Admin

Log Out

Pilih Nama Barang Dari Gudang

Kategori

Harga

Tambah Produk

9. Tampilan Pemesanan

a. Utama

INVENTORY

Dashboard

Data Barang

Barang Masuk

Barang Keluar

Kategori

Produk

Pemesanan

Laporan

Settings

Pemesanan

Admin

Log Out

Tambah Pesanan

No	Nama Barang	Jumlah	Harga	Tindakan
1	Gucci	2	Tas	<a>Edit <a>Hapus
	Total		40.000.000	
2	Asus	1	Laptop	<a>Edit <a>Hapus
	Total		12.000.00	
3	Oppo	3	Handphone	<a>Edit <a>Hapus
	Total		15.000.000	

b. Tambah

INVENTORY

Dashboard

Data Barang

Barang Masuk

Barang Keluar

Kategori

Produk

Pemesanan

Laporan

Settings

Tambah Pemesanan

Admin

Log Out

List Pemesanan

Nama Barang: Gucci
Stok: 20
Harga: 20.000.000
Kategori: Fashion

☐

Nama Barang: Asus
Stok: 100
Harga: 12.000.000
Kategori: Elektronik

☐

Nama Barang: Oppo
Stok: 33
Harga: 5.000.000
Kategori: Elektronik

☐

Tambah Pemesanan

c. Edit

INVENTORY

Dashboard

Data Barang

Barang Masuk

Barang Keluar

Kategori

Produk

Pemesanan

Laporan

Settings

Edit Pemesanan

Admin

Log Out

List Pemesanan

Nama Barang: Gucci

Stok: 20

Harga: 20.000.000

Kategori: Fashion

Nama Barang: Asus

Stok: 100

Harga: 12.000.000

Kategori: Elektronik

Nama Barang: Oppo

Stok: 33

Harga: 5.000.000

Kategori: Elektronik

Edit Pemesanan

10. Tampilan Laporan

INVENTORY

Dashboard
Data Barang
Barang Masuk
Barang Keluar
Kategori
Produk
Pemesanan
Laporan
Settings

Laporan

Admin

Log Out

No	Nama Barang	Jumlah	Deskripsi	Tanggal
1	Gucci	20	Tas	11-12-2024
2	Asus	100	Laptop	11-2-2024
3	Oppo	33	Handphone	11-3-2025

No	Nama Barang	Jumlah	Deskripsi	Tanggal
1	Gucci	20	Tas	11-12-2024
2	Asus	100	Laptop	11-2-2024
3	Oppo	33	Handphone	11-3-2025

No	Nama Barang	Jumlah	Deskripsi	Tanggal
1	LV	20	Rusak	11-12-2024
2	Zarra	100	Robek	11-2-2024
3	Samsung	33	Dipesan	12-3-2025

11. Tampilan Settings

