

## TUTORIAL REGISTRASI AKUN APLIKASI PELAYANAN PENGUJIAN LABORATORIUM LINGKUNGAN HIDUP DAERAH

### 1. Akses aplikasi :

- Masuk melalui link : <http://lhhdjakarta.id/login>



#### Pelayanan Pengujian Laboratorium Laboratorium Lingkungan Hidup Daerah Pemerintah Provinsi Khusus Ibukota Jakarta

Pelayanan Pengujian Laboratorium yang dapat dilayani terdiri dari:

##### Pengujian Contoh Uji Air :

Air Limbah, Air Sungai, Air Situ, Air Tanah,  
dan Air Perpipaan

##### Pengujian Contoh Uji Udara :

Ambient, Kualitas Udara Dalam Ruangan,  
Emisi Sumber Bergerak, Emisi Sumber Tidak  
Bergerak, Kebisingan, dan Getaran

##### Jam Pelayanan

Senin – Jumat : 08.00 - 15.00 WIB  
(khusus hari Jumat tidak menerima  
parameter mikrobiologi)



#### Sign In

Selamat Datang

☐ Remember Me[Lupa Password ?](#)

Belum punya Akun? [Registrasi](#)

### 2. Registrasi

- Klik tulisan Registrasi



#### Registrasi

Panduan Registrasi. [Klik Disini](#)

Download Template Surat Kuasa. [Klik Disini](#)

-- Silakan Pilih Tipe Usaha --

Nama PIC

Nama Instansi

Email Instansi

Password

Confirm Password

Telepon

☐ Setuju dengan syarat dan ketentuan berlaku

Sudah punya Akun? [Sign In](#)

- klik Download Template Surat Kuasa/Keterangan (pilih yang sesuai)
- Klik Pilih Tipe Usaha
- Nama PIC :
  - Untuk Kegiatan Usaha dan Instansi Pemerintah, Isi nama PIC yang diberi kuasa
  - Untuk Individu, isi nama pengaju

- Nama Instansi :
    - Untuk Kegiatan Usaha dan Instansi Pemerintah, isi nama kegiatan usaha/ nama instansi pemerintahnya
    - Untuk Individu, isi nama Pribadi
  - Email Instansi, isi alamat email kegiatan usaha/instansi pemerintah/ Individu yang nantinya berfungsi sebagai **user login**
  - Password, minimal 8 digit/karakter
  - Confirm Password, isi sesuai isian password
  - Telepon, isi no telepon yang bisa dihubungkan
- ✓ Setelah lengkap, centang kotak Setuju dengan syarat dan ketentuan berlaku, kemudian klik tombol Registrasi
- ✓ Apabila lengkap, tampilan akan masuk ke Dashboard akun pemohon

### 3. Profiling

Profiling

Informasi Akun

Tipe Usaha \*: Kegiatan Usaha

Nama Kegiatan Usaha \*: PT Sumber Urip

Bidang Usaha \*: Farmasi

Email \*: perusahaanlokal@gmail.com

Telepon \*: 021-3423432

Provinsi \*: DKI JAKARTA

Kota/Kabupaten \*: KOTA JAKARTA SELATAN

Kecamatan \*: SETIA BUDI

Kelurahan \*: KARET KUNINGAN

Alamat \*: Karet Kuningan, Jakarta

Data PIC

Nama PIC \*: Fajar

NIK \*: 3510072923123323

Posisi \*: Staff

Email \*: fajar@mail.com

Telepon \*: 0812312332

Dokumen

KTP *	<a href="#">Download KTP</a>	<a href="#">Choose File</a> No file chosen
Surat Kuasa / Keterangan *	<a href="#">Download Surat Kuasa</a>	<a href="#">Choose File</a> No file chosen
Dokumen Perizinan Lingkungan	<a href="#">Download Dokumen Perizinan Lingkungan</a>	<a href="#">Choose File</a> No file chosen

Upload Document Format : pdf, jpg, jpeg, png  
Maximum file : 2 MB

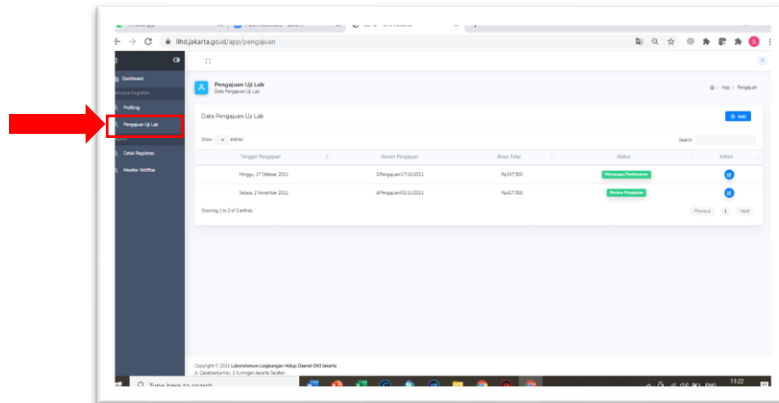
[Submit](#)

- **Informasi Akun**
    - Tipe Usaha : Sesuaikan
    - Nama Kegiatan, isikan sesuai nama resmi Kegiatan Usaha/ Instansi Pemerintah. Sedangkan untuk Pribadi isi sesuai nama di Surat Keterangan
    - Bidang Usaha,
      - Untuk kegiatan usaha, jika mempunyai kegiatan usaha yang lebih dari satu, silahkan pilih sesuai bidang usaha yang dominan
      - Untuk Instansi Pemerintah, pilih Instansi Pemerintah
      - Individu, pilih individu
    - Email, silahkan isi email yang mewakili kegiatan usaha/ instansi dan individu. Email ini yang berfungsi sebagai user **log in**
    - Telepon, isi no telepon yang bisa dihubungkan
    - Provinsi, silahkan pilih yang sesuai
    - Kota/Kabupaten, silahkan pilih yang sesuai
    - Kecamatan, silahkan pilih yang sesuai
    - Kelurahan, silahkan pilih yang sesuai
    - Alamat, silahkan isi sesuai alamat kegiatan usaha/Instansi Pemerintah/ Individu
  - **Data PIC**
    - Nama PIC, isi nama sesuai dengan Surat Kuasa (Kegiatan Usaha/ Instansi Pemerintah) dan Surat Keterangan (Individu)
    - NIK, isi sesuai NIK PIC/ Individu
    - Email, isi sesuai alamat email PIC/ Individu
    - Telepon, isi no telepon PIC/ Individu yang bisa dihubungkan
  - **Dokumen (Upload)**
    - KTP, Klik Choose File, pilih dokumen KTP (.pdf; .jpg; .jpeg; .png), ukuran maksimal 2 MB
    - Surat Kuasa/ Keterangan, Klik Choose File, pilih dokumen Template Surat Kuasa/Keterangan yang sudah diisi, ukuran maksimal 2 MB
    - Dokumen Perizinan Lingkungan, Optional ukuran maksimal 2 MB
- ✓ Jika sudah selesai klik tombol Submit,
  - ✓ Pastikan isian yang bertanda \* terisi semua, sehingga proses Submit terkirim ke petugas verifikator
  - ✓ Selanjutnya menunggu approve pengajuan akun oleh petugas verifikator, silahkan mengklik menu Dashboard sebelum log out.
  - ✓ Jika hasil verifikasi petugas verifikator menolak, pengajuan melengkapi isian yang belum sesuai.

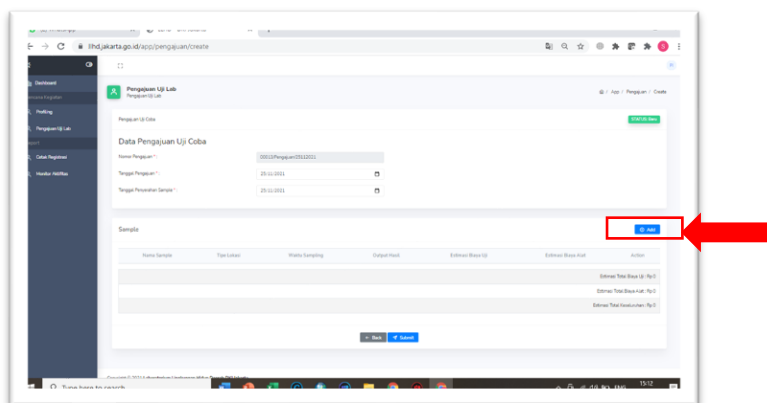
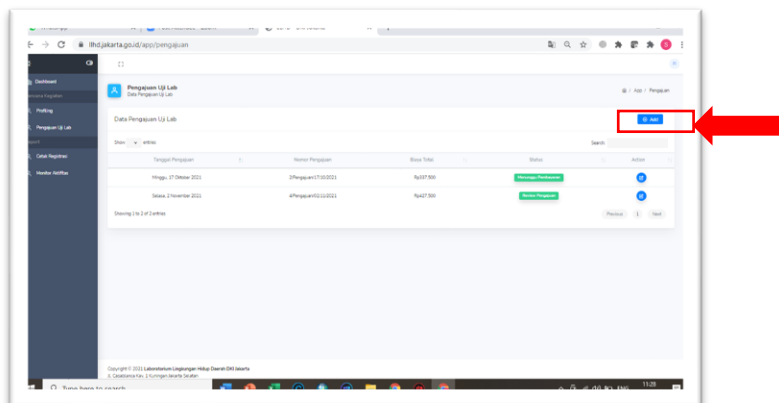
## TUTORIAL PENGAJUAN UJI LAB APLIKASI PELAYANAN PENGUJIAN LABORATORIUM LINGKUNGAN HIDUP DAERAH

Buka halaman depan akun

- Klik menu Pengajuan Uji Lab



- Klik tombol Add pada halaman Pengajuan Uji Lab.



- Set Tanggal Pengajuan, waktu registrasi pengajuan
- Set tanggal Penyerahan Contoh Uji, waktu contoh uji akan diserahkan ke LLHD
- Pilih Sesi waktu rencana kedatangan penyerahan contoh uji
- Klik tombol Add

- Informasi Contoh Uji

- Jenis Pengajuan, Pilih Air (saat ini aplikasi baru sampai tahapan air)
- Tipe Pengajuan, pilih jenis Contoh Uji yang akan diajukan
- Nama Contoh Uji, tulis detailkan nama Contoh Uji yang diajukan contoh :
  - ✓ Outlet WTP (WTP gabung)
  - ✓ Outlet WTP A (jika mempunyai lebih dari 1 )
  - ✓ Outlet WTP PT.B Cabang xxxxx
  - ✓ Outlet WTP Proses (WTP terpisah)
  - ✓ Titik KLG (identitas nama titik pemantauan)
- Petugas Sampling, tulis Non DLH atau DLH
- Tipe Lokasi, pilih Inlet/ Outlet/ Titik Pemantauan
- Wadah, Tulis wadah yang digunakan contoh : Jirigen, Botol Steril
- Waktu Sampling, set tanggal dan waktu sampling
- Kondisi Contoh, pilih yang sesuai
- Volume Contoh, tulis sesuai persyaratan Contoh Uji contoh : 2 liter, 100 ml, 1 liter.
- Metode Sampling, pilih yang sesuai tipe pengajuan yang dipilih
- Pengawatan, tulis contoh didinginkan, tidak ada

- Paramater Analisa Contoh Uji

- Output Hasil Uji, pilih jenis ouput kelompok LHU yang diinginkan
- Baku Mutu, bila tidak ada perbedaan jenis kegiatan, pilih Kadar Maksimum
- Badan Air Penerima, Pilih Sungai atau Drainase
- Detail Lokasi,
  - Jika memilih sungai, tulis nama sungai penerima air buangan WTP, contoh Sungai Ciliwung, Sungai Cideng dll.
  - Jika memilih drainase sebutkan drainase nama jalannya, contoh Drainase Jalan Casablanca.

- Perhatikan daftar nama Parameter yang muncul.
  - Jika ada perbedaan nanti disesuaikan ketika Contoh Uji diserahkan ke petugas penerima Contoh Uji di LLHD
  - Jumlah total harga bersifat sementara, terutama jika ada parameter yang belum /akan ditambahkan
- Pastikan semua sudah tersisi terutama yang bertanda \*
- Lakukan hal sama jika mempunyai Contoh Uji yang lebih dari satu
- Klik Menu Save

Contoh Uji

Nama Contoh Uji	Tipe Lokasi	Waktu Sampling	Output Hasil	Estimasi Biaya Uji	Estimasi Biaya Alat	Action
WTPB	Outlet	Selasa 7 Desember 2021	K - Detergen	Rp205.000	Rp0	

Estimasi Total Biaya Uji: Rp 205.000  
 Estimasi Total Biaya Alat: Rp 0  
 Estimasi Total Keseluruhan: Rp 205.000

Save Submit

- Jika sudah lengkap, Klik tombol Submit

Selanjutnya datang ke Laboratorium sesuai jadwal yang sudah dipilih dengan membawa contoh uji yang akan diperiksa