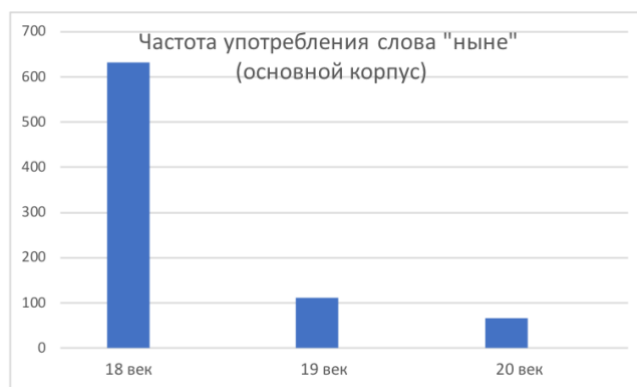


1. 1) Сравнение частоты употребления слов «ныне» и «сейчас» по основному корпусу.

Слово «ныне» достигло пика частоты употребления в 18 веке, спустя 100 лет стало использоваться гораздо реже. Так, сравнивая данные 18 и 19 веков, мы заметим, число IPM уменьшилось почти в 6 раз. Однако разница между данными 19 и 20 веков уже не такая значительная – число IPM уменьшилось всего на 50.

Слово «сейчас», напротив, начало активно использоваться лишь в 19 веке. Число IPM за 18 век почти нулевое. В 20 веке популярность слова выросла вдвое.

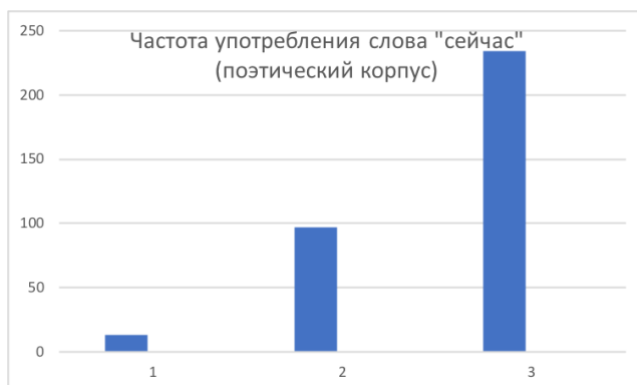
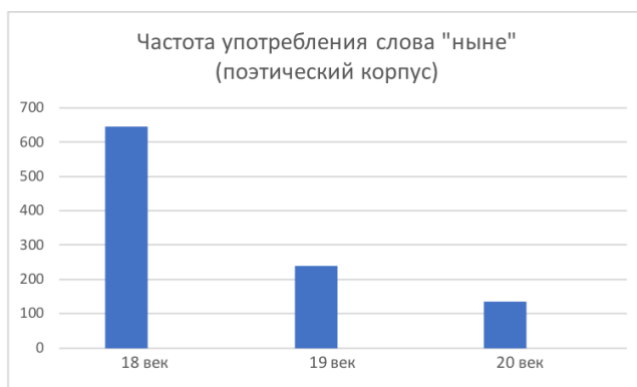
Так, мы можем видеть, что графики почти зеркальные – частота употребления «ныне» падает, а частота употребления «сейчас» возрастает.



2) Сравнение частоты употребления слов «ныне» и «сейчас» по поэтическому корпусу.

Глядя на графики, построенные на основе данных из поэтического корпуса, мы видим примерно такую же картину. Популярность слова «ныне» падает, популярность «сейчас» растет.

Единственное значительное различие состоит в том, что популярность слова «ныне» в поэзии падает не так резко, как в основном корпусе. Также частота использования слова «сейчас» растет постепенно.



2. Анализ диалогов

Диалог 1.

Для того, чтобы определить, мог ли данный диалог состояться в период правления Екатерины Второй (1762-1796), было взято словосочетание «пиши пропало». Как мы видим, частота употребления данного словосочетания в выбранный период равна нулю. Следовательно, данный диалог не мог происходить во времена правления Екатерины Второй. Анализировать другие слова или словосочетания из данного диалога нет необходимости.

Распределение по годам (частота на миллион словоформ)



Диалог 2.

Здесь проверялось слово «немыслимо», так как оно имеет сильную эмоциональную и стилистическую окраску. И в этом случае можно наблюдать идентичную картину – прямая на графике равна нулю. Следовательно, второй диалог также не мог иметь место во времена правления Екатерины Второй.

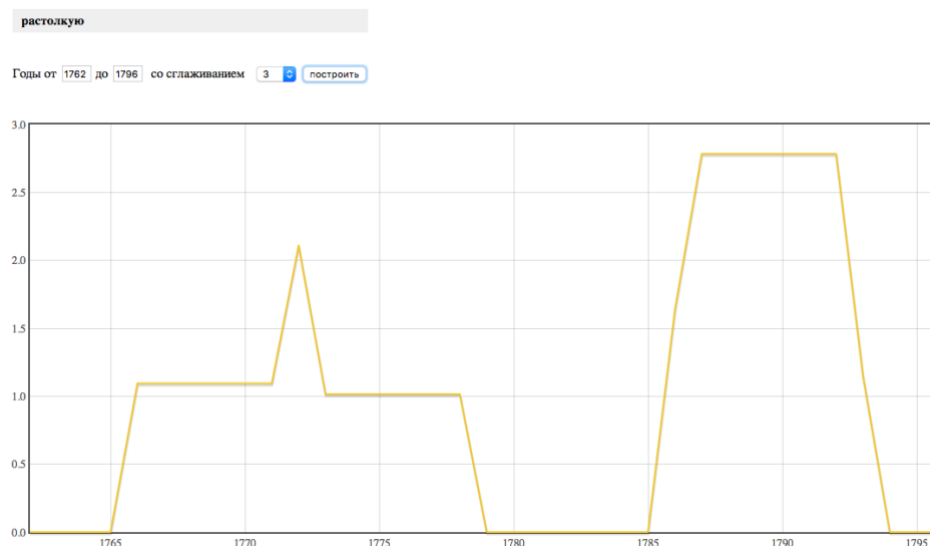
Распределение по годам (частота на миллион словоформ)



Диалог 3.

Из данного диалога возьмем слово «растолкую». Здесь уже наблюдаются колебания графика, а значит, слово использовалось, хоть и не очень часто. Следовательно, этот диалог мог состояться во времена Екатерины Второй.

Распределение по годам (частота на миллион словоформ)



3. Сравнение и анализ частоты употребления слова «щас».

1. График частоты употребления слова «щас» в период с 1950-2018 года.

Мы видим, что пик популярности данного слова приходится примерно на 2007 год. Частота употребления «щас» начала расти с середины 1950 годов, до этой точки график равен нулю, следовательно, слово не использовалось. После 2010 года популярность слова падает и в наши дни мала.

Распределение по годам (частота на миллион словоформ)

Слова или сочетания слов, через запятую: щас

Годы с 1950 по 2018 со сглаживанием 3 построить



2. Сравнение частоты употребления в разных жанрах.

Для анализа я выбрала 3 жанра: приключения, фантастика и юмор и сатира соответственно.

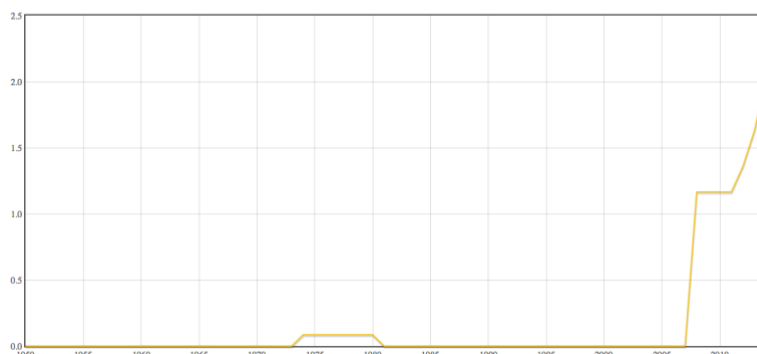
В приключенческом жанре данное слово начинает набирать популярность с 2007 года приблизительно. Интересно, что в период примерно с 1972 по 1982 наблюдается увеличение частоты употребления слова «щас».

Распределение по годам (частота на миллион словоформ)

щас

График построен относительно всего корпуса. Построить график относительно подкорпуса.

Годы от 1950 до 2014 со сглаживанием 3 построить



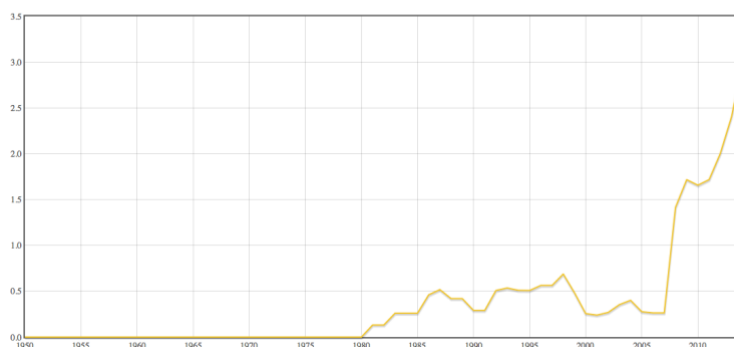
В жанре фантастика слово получило гораздо большее распространение начиная с 1980 года. В наши дни популярность данного слова все растет.

Распределение по годам (частота на миллион словоформ)

щас

График построен относительно всего корпуса. [Построить график относительно подкорпуса.](#)

Годы от 1950 до 2014 со сглаживанием 3 [построить](#)

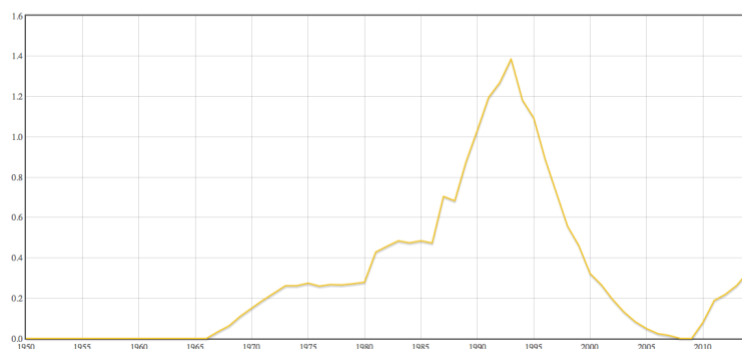


Распределение по годам (частота на миллион словоформ)

щас

График построен относительно всего корпуса. [Построить график относительно подкорпуса.](#)

Годы от 1950 до 2014 со сглаживанием 3 [построить](#)



В юмористическом жанре слово «щас» активно используется в период с 1965 года, но в 2010 наблюдается резкий спад. Пик использования приходится на 1993 год.