

2018

# MEMO ONLINE



## Manual Book

IT Soft, PT. Plasindo Lestari  
April 2018

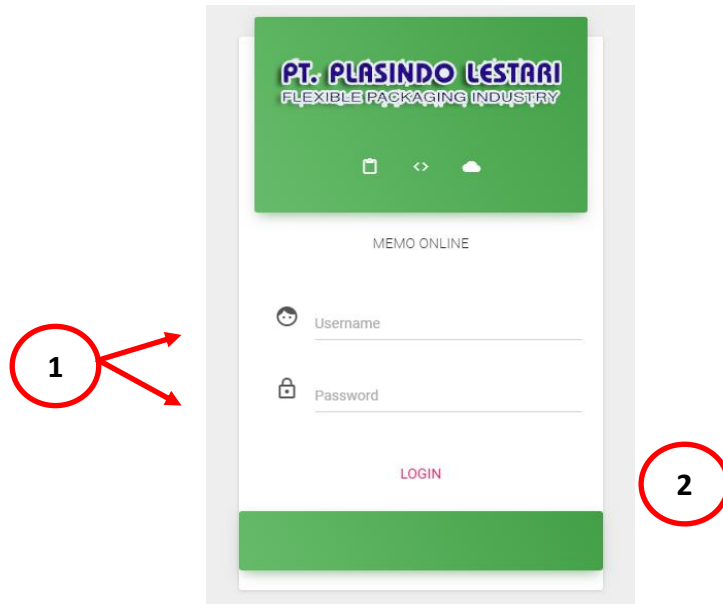
## DAFTAR ISI

<b>DAFTAR ISI .....</b>	<b>ii</b>
<b>1. Login.....</b>	<b>1</b>
1.1 Masukan username dan password.....	1
1.2 Halaman Utama .....	1
<b>2. Buat Memo .....</b>	<b>2</b>
2.1 Masuk Halaman Buat Memo .....	2
<b>3. Lihat Memo .....</b>	<b>4</b>
3.1 Melihat Daftar List Memo .....	4
3.2 Status Memo .....	5
3.3 Fungsi-fungsi tombol pada table List Memo .....	5
<b>4. Tampilan Isi Memo .....</b>	<b>6</b>
4.1 Tampilan Isi Memo .....	6

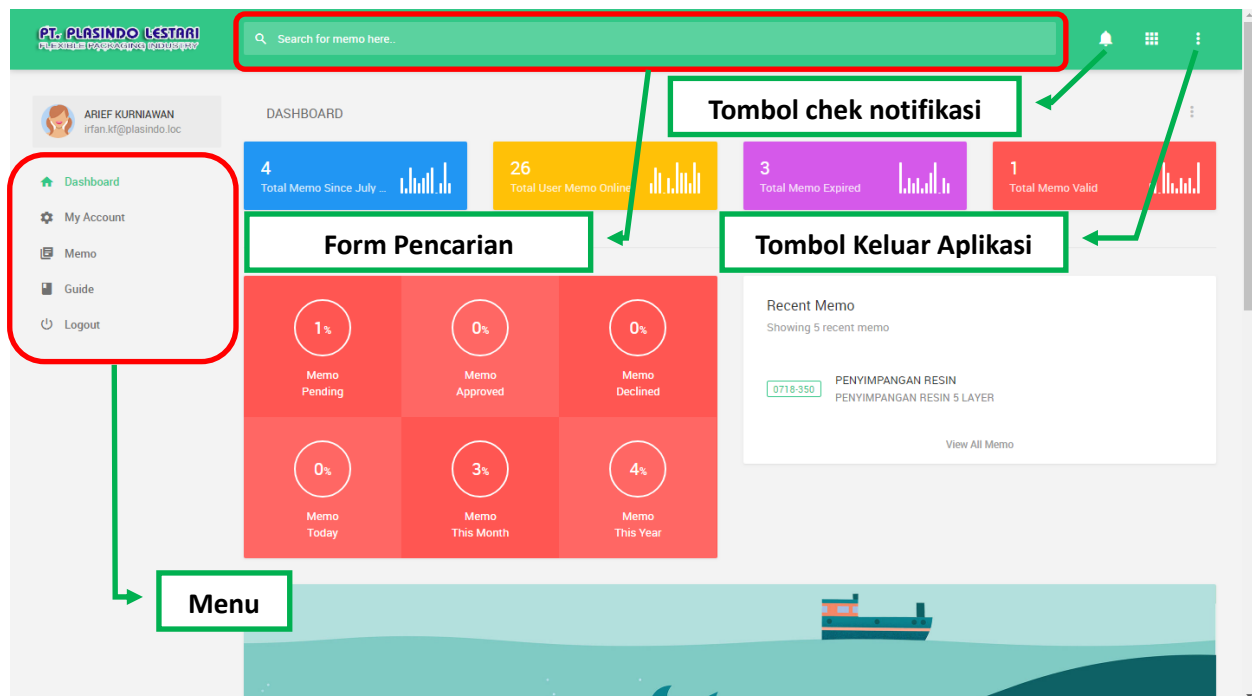
# PETUNJUK PENGGUNAAN

## 1. Login

### 1.1 Masukan username dan password



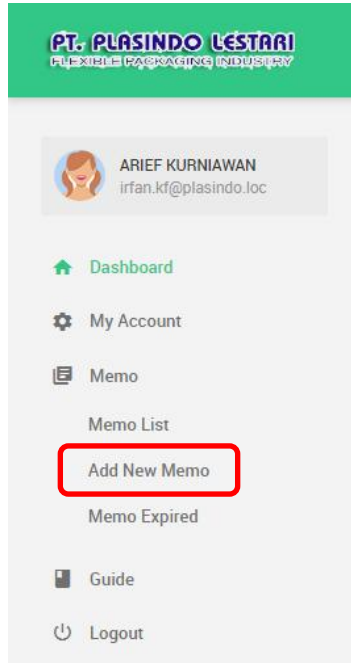
### 1.2 Halaman Utama



## 2. Buat Memo

### 2.1 Masuk Halaman Buat Memo

Klik menu “*Add New Memo*” pada menu dropdown “*Memo*” seperti dibawah.



Kemudian isi data pada kolom input seperti pada gambar dibawah ini, lalu tekan tombol submit.

### New Memo

Please make sure you're fill all data correctly. Thank you!

Nomor memo dibuat otomatis

No Memo (generated by system)  
0718-576

1

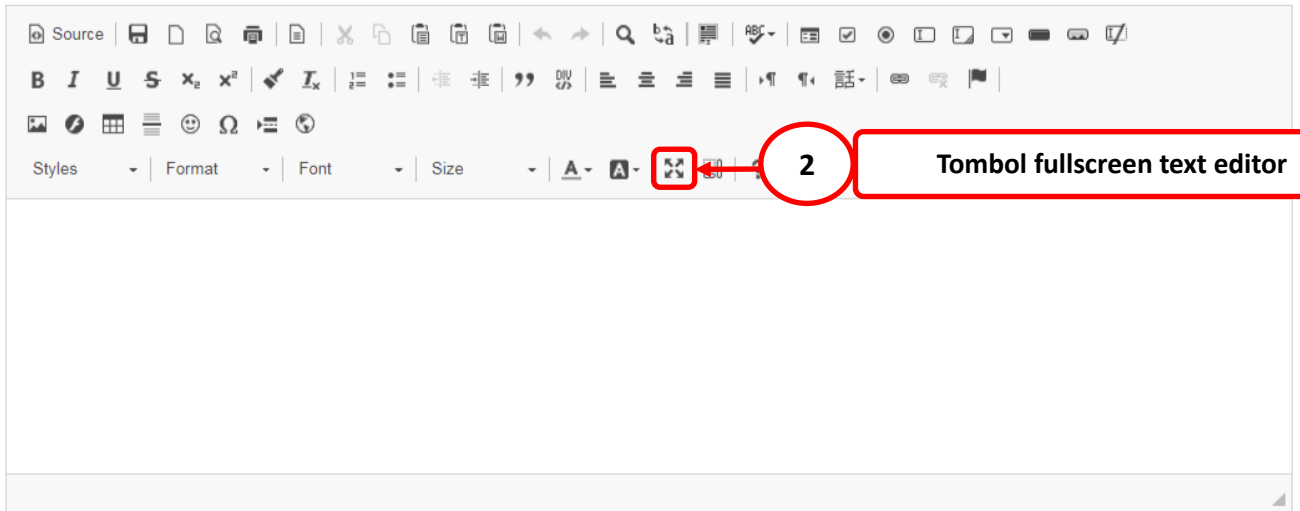
Nama Memo \*

Kepada

Pilih satu atau lebih bagian.

Perihal \*

Isi Memo



2 Tombol fullscreen text editor

Pilih Approver

3

#### Mengetahui:

\*Kosongkan jika tidak perlu.

\*Kadiv wajib di isi / tidak boleh kosong!

QC (pilih)

R&D (pilih)

Produksi / Kadiv (pilih)\*

Accounting (optional)

Pilih Approval QC.

Pilih Approval R&D.

Pilih Approval Produksi.

Pilih Approval Accounting(Optional)

PPIC (pilih)\*

Dibuat Oleh (readonly)

Pilih Approval PPIC.

PPIC

Keterangan \*

Tuliskan keterangan memo untuk disampaikan kepada approver.

4

Keterangan/pesan untuk approver

5

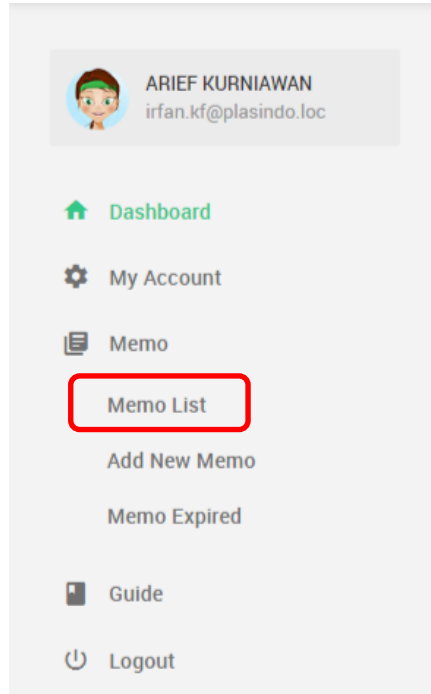
Tombol Submit

Save Back

### 3. Lihat Memo

#### 3.1 Melihat Daftar List Memo

Klik menu “Memo List” pada menu dropdown “Memo” seperti dibawah.



Setelah menekan tombol memo list akan muncul tampilan table yang akan menampilkan memo-memo sebagai berikut:

**Pencarian** 1 →

**Nomor Memo** 2 →

**Lihat Keterangan** 4 → [Lihat](#)

**Tombol Fullscreen** 5 → [Fullscreen Icon]

NO MEMO	Nama Memo	Kepada	Keterangan	PPIC	Tanggal	
0718-350	PENYIMPANGAN RESIN	Warehouse, PL 2 Laminasi,	Lihat	APPROVED-SSH PPIC TEST	2018-07-10 14:50	APPROVED: QC /

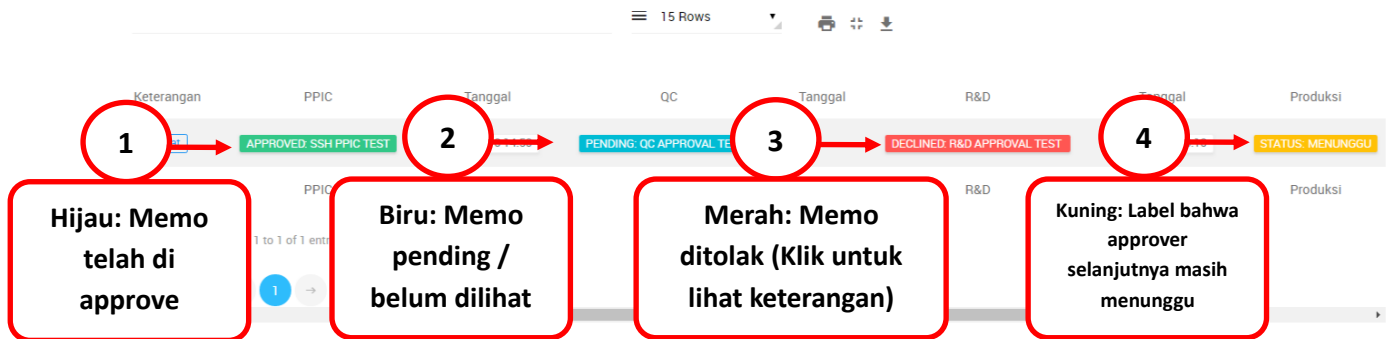
Showing 1 to 1 of 1 entries

3 → [Horizontal scroll bar]

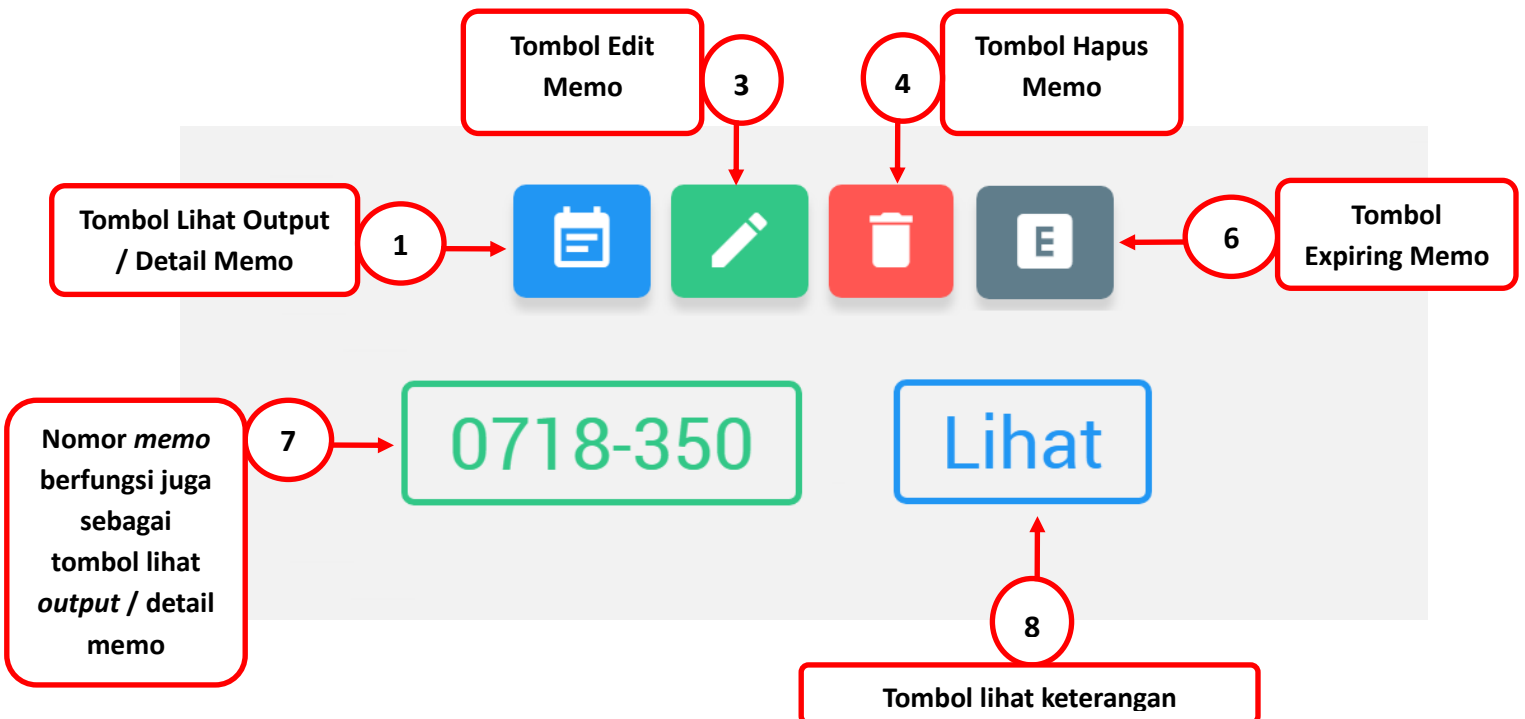
**Horizontal scroll untuk menggeser tabel**

### 3.2 Status Memo

Berikut merupakan contoh-contoh status memo akan dijelaskan pada gambar dibawah ini:



### 3.3 Fungsi-fungsi tombol pada table List Memo



## 4. Tampilan Isi Memo

### 4.1 Tampilan Isi Memo

Setelah menekan “nomor memo” atau icon lihat memo pada aplikasi akan muncul tampilan isi memo sebagai berikut:

1

#### PENYIMPANGAN RESIN

Kepada YTH : Warehouse, PL 2 Laminasi,

Tanggal : 2018-07-10

Hal : PENYIMPANGAN RESIN 5 LAYER

Nama Memo

Dengan hormat, harap dibantu untuk menjalankan order sebagai berikut:

1

Isi Memo

M/C	ORDER	EXISTING					PENYIMPANGAN				
		LAYER	THICK	RATIO	RESIN	RATIO	LAYER	THICK	RATIO	RESIN	RATIO
WH-05	SOFTENER CAIR	A	12	24.0%	DOWLEX 2045 G	100.0%	A	12.72	24.0%	DOWLEX 2045 G	100.0%
					TOTAL	100.0%				TOTAL	100.0%
		B	12	24.0%	DOWLEX 2098 P	98.0%	B	12.72	24.0%	DOWLEX 2098 P	99.0%
					CSA 0248	2.0%				SAB 8068	1.0%
					TOTAL	100.0%				TOTAL	100.0%
		C	12	24.0%	DOWLEX 2098 P	97.0%	C	12.72	24.0%	DOWLEX 2098 P	98.5%
					CSA 0248	3.0%				SAB 8068	1.5%
					TOTAL	100.0%				TOTAL	100.0%
		D	7	14.0%	EVOLUE 2320 H	80.0%	D	7.42	14.0%	EVOLUE 2320 H	81.0%
					AFFINITY PL 1881	20.0%				AFFINITY PL 1881	19.0%
					TOTAL	100.0%				TOTAL	100.0%
		E	7	14.0%	EVOLUE 2320 H	45.0%	E	7.42	14.0%	EVOLUE 2320 H	54.0%
					AFFINITY PL 1881	46.0%				AFFINITY PL 1881	44.0%
					CSA 0248	3.0%				SAB 8068	2.0%
					AB 5	6.0%					
TOTAL	100.0%				TOTAL	100.0%					
		TOTAL	50	100%	TOTAL 53 100%						

Demikian, terimakasih atas perhatian dan kerjasamanya.

Dibuat oleh,

Mengetahui

Mengatahui

Mengetahui

Mengetahui

Plasindo

Plasindo

PPIC

QC

R&D

PRODUKSI

ACCOUNTING

1

Pengesahan:

Merah: Belum di approve / ditolak.

Hitam / Signature: Telah di approve.