

LOGIN SIPLAB

(Sistem Informasi Peminjaman Lab)

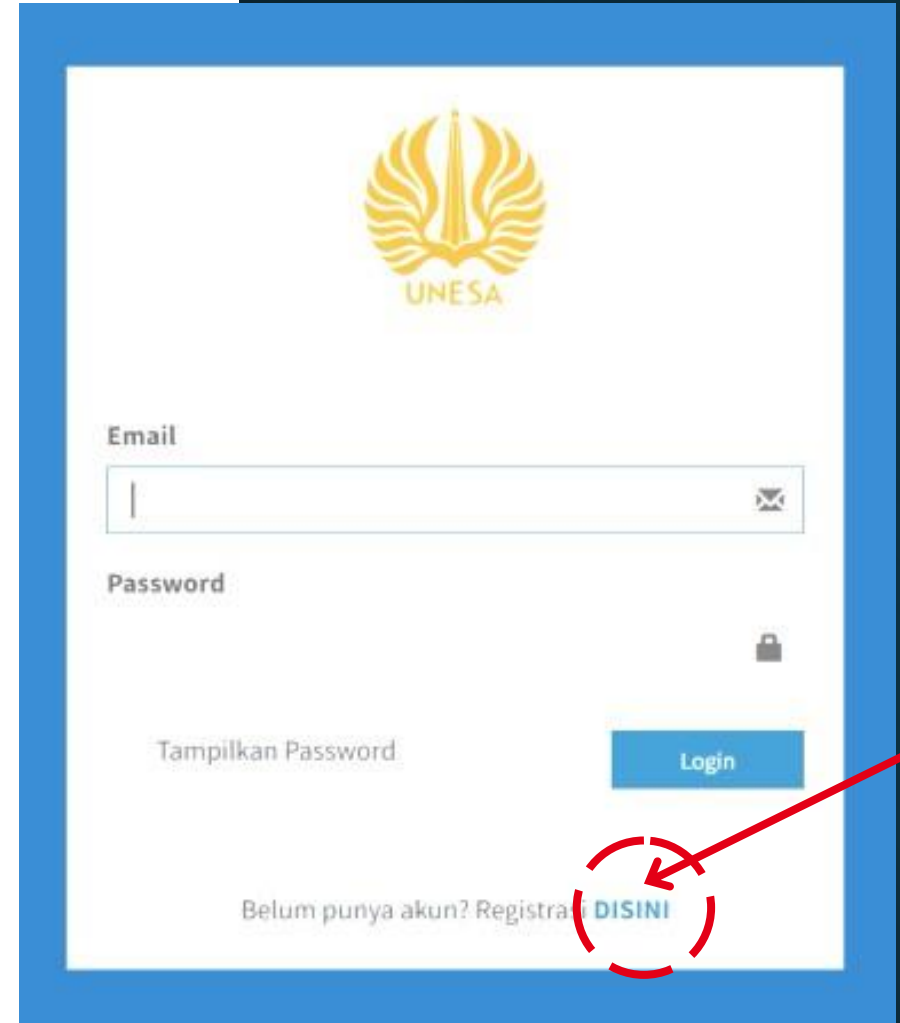
Fakultas Teknik Universitas Negeri Surabaya



Klik login pada website SIPLAB seperti pada gambar

LOGIN SISTEM

- Bagi yang sudah memiliki akun, bisa masukan email beserta password langsung klik login.
- Bagi yang belum memiliki akun, bisa melakukan registrasi terlebih dahulu dengan klik **(DISINI)** pada gambar.



UNESA

Email

Password

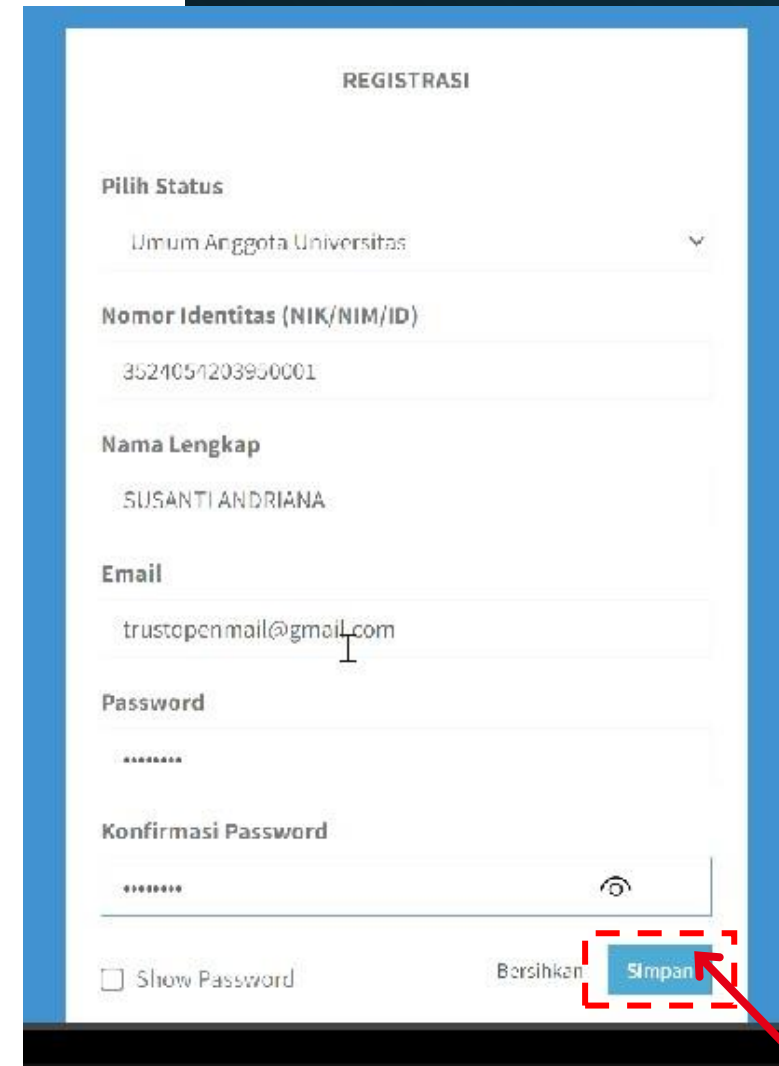
Tampilkan Password

Login

Belum punya akun? Registrasi **DISINI**

REGISTRASI

- Melakukan registrasi dengan melengkapi beberapa data berikut seperti pada gambar.
- Setelah itu klik **simpan** seperti pada gambar



The image shows a registration form titled "REGISTRASI". It contains several input fields: "Pilih Status" (a dropdown menu with "Umum Anggota Universitas" selected), "Nomor Identitas (NIK/NIM/ID)" (containing "3524054203950001"), "Nama Lengkap" (containing "SUSANTI ANDRIANA"), "Email" (containing "trustopenmail@gmail.com"), "Password" (masked with dots), and "Konfirmasi Password" (also masked with dots). At the bottom left, there is a checkbox labeled "Show Password". At the bottom right, there are two buttons: "Bersihkan" and "Simpan". The "Simpan" button is highlighted with a red dashed rectangular border, and a red arrow points to it from the bottom right corner of the image.

REGISTRASI

Pilih Status
Umum Anggota Universitas

Nomor Identitas (NIK/NIM/ID)
3524054203950001

Nama Lengkap
SUSANTI ANDRIANA

Email
trustopenmail@gmail.com

Password

Konfirmasi Password

☐ Show Password

Bersihkan **Simpan**

TAMPILAN BERANDA

- PENGAJUAN
- JADWAL LAB
- PENGATURAN



PENGATURAN

- Tampilan **PENGATURAN**
- Pada halaman pengaturan anda bisa merubah beberapa data anda, seperti; Nama, email, password dll

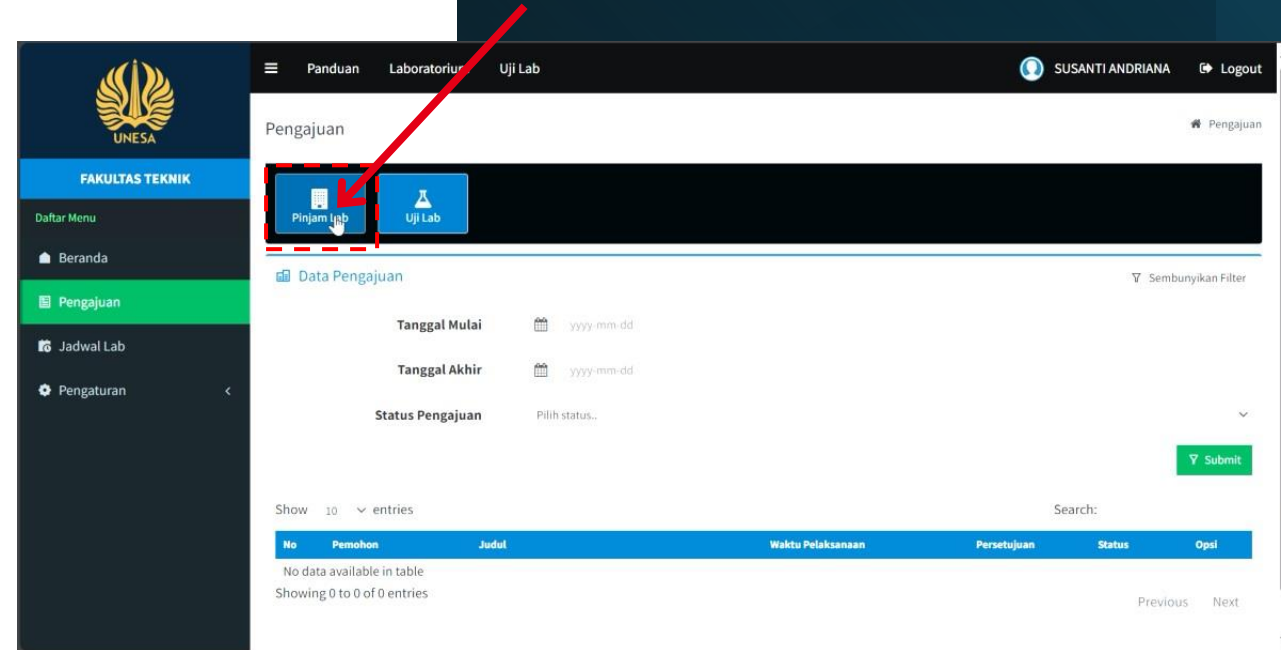
The screenshot shows the 'Pengaturan' (Settings) page of the UNESA Laboratory Management System. The left sidebar contains a menu with 'Pengaturan' highlighted. The main content area displays a 'Form Update User' with the following fields:

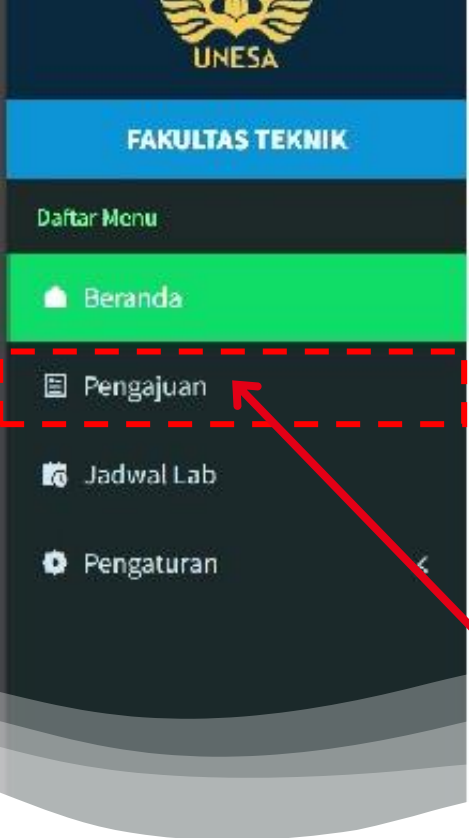
Field	Value
Nama	ALIF AKBAR HIDAYATULLAH
Nomor ID	20050724036
Email	trustopenmail@gmail.com
No Kontak (HP)	Input email..
Program Studi	S1 Teknik Sipil
Fakultas	Fakultas Teknik
Universitas/Institusi	Universitas Negeri Surabaya
Alamat	SIMOREJO SARI B-8/22-A Kota Surabaya Prov. Jawa Timur 60181 RT. 4 RW. 7
Password	****
Konfirmasi Password	****

Buttons at the bottom right: **Bersihkan** and **Simpan**.

PINJAM LAB


- Anda sudah berada pada tampilan pengajuan
- Klik pinjam Lab seperti pada gambar





PENGAJUAN

- Ada dua cara untuk melakukan pengajuan peminjaman LAB;
- Yang pertama : klik menu **PENGAJUAN**


UNESA

FAKULTAS TEKNIK

Daftar Menu

Beranda

Pengajuan

Jadwal Lab

Pengaturan

PanduanLaboratoriumUji Lab

ALIF AKBAR HIDAYATULLAHLogout

Pengajuan

Form Pengajuan

Tutup

Keperluan Kegiatan

Kegiatan

Pilih kegiatan..

Laboratorium

Fasilitas Dan Alat

Pilih laboratorium..

Fasilitas/Alat

Pilih fasilitas/alat..

Jadwal Kegiatan

Jadwal Mulai

yyyy-mm-dd

0:00

Jadwal Selesai

yyyy-mm-dd

0:00

Pembayaran

Upload Bukti Pembayaran

Buka Berkas

Pembayaran dapat dilakukan transfer via Bank, apabila pemohon sudah melakukan pembayaran silahkan bukti transaksi bisa di upload form diatas dalam format jpeg atau pdf.

Bersihkan

Kirim

FORM PENGAJUAN

- Mengisi dan melengkapi form pengajuan
- Setelah itu klik kirim

Salam Hangat,

ALIF AKBAR HIDAYATULLAH

di Tempat

Pengajuan peminjaman Lab. Beton, dengan jadwal peminjaman Jumat, 7 Juni 2024, 14:20 s/d Jumat, 7 Juni 2024, 14:20,
telah disetujui oleh Kalab pada Jumat, 7 Juni 2024, 14:14

. Kontak informasi bisa hubungi:

- Kepala Laboratorium: Muhammad Imaduddin, S.T., M.T. - 08513367xxxx
- Teknisi Pendamping: Sunyata, S.E - 08318778xxxx

Untuk informasi lebih lanjut silakan klik tombol *Detail Pengajuan* yang ada di bawah.

Detail Pengajuan

- Cek email anda
- Anda akan dapat email seperti contoh diatas, yang berisikan informasi lebih lanjut.

EMAIL

PENGAJUAN

- Yang kedua : klik pada menu **JADWAL LAB**

The screenshot displays the UNESA FAKULTAS TEKNIK portal. On the left sidebar, the 'Jadwal Lab' menu is highlighted with a red dashed box and a red arrow pointing to it. The main content area shows the 'Jadwal Laboratorium' page, which includes a table of laboratory schedules.

Table: Data Jadwal Laboratorium

No	Nama Laboratorium	Status	Opil
1	Lab. konversi energy listrik	Tersedia	Lihat Jadwal
2	Lab. Bengkel listrik	Tersedia	Lihat Jadwal
3	Lab. pengukuran listrik	Tersedia	Lihat Jadwal
4	Lab. elektronika analog dan digital	Tersedia	Lihat Jadwal
5	Lab. Intelligent system	Tersedia	Lihat Jadwal
6	Lab. Komputer dan pembelajaran	Tersedia	Lihat Jadwal
7	Lab. Transmisi dan distribusi	Tersedia	Lihat Jadwal
8	Ruang Baca	Tersedia	Lihat Jadwal
9	Lab. Telematika	Tersedia	Lihat Jadwal
10	Lab. Telekomunikasi	Tersedia	Lihat Jadwal

Showing 1 to 10 of 97 entries

Navigation: Previous 1 2 3 4 5 ... 10 Next

JADWAL LAB

- Anda bisa memilih LAB yang tersedia
- Dan LAB apa yang mau digunakan

Jadwal Laboratorium

Laboratorium : Lab. Beton

Untuk membuat pengajuan baru silakan klik tombol **Buat Pengajuan** di bawah tabel kalender.

Month view for Juni 2024. The 4th is highlighted in yellow.

No	waktu	Tipe Jadwal	Mata Kuliah	Penerangan/Kelompok	Dosen/Penanggung Jawab	Opil
1	2024-06-28 - 2024-06-29	Non Regular	PERENCANAAN ULANG STRUKTUR GEDUNG RUMAH SAKIT KENDANGSARI KOTA SURABAYA DENGAN BAJA-BETON KOMPOSIT MENGGUNAKAN SISTEM RANGKA PEMIKUL MOMEN	ALIF AKBAR HIDAYATULLAH	ALIF AKBAR HIDAYATULLAH	Menu
2	Setiap Senin pukul 07:00 - 07:45	Regular	Mata Kuliah	Kelas Mhs	Kelas Mhs	Menu

Showing 1 to 2 of 2 entries