

Homework nr. 1_class nr. 3

Student: Abdul Muhaimin (2106703052)

Fill in the gaps below as shown in the pictures!



1. To jest cytryna



2. To są okulary



3. To jest kubek



4. To są buty



5. To jest pies



6. To jest kot



7. To jest woda



8. To są pieniądze



9. To jest rower



10. To jest lustro



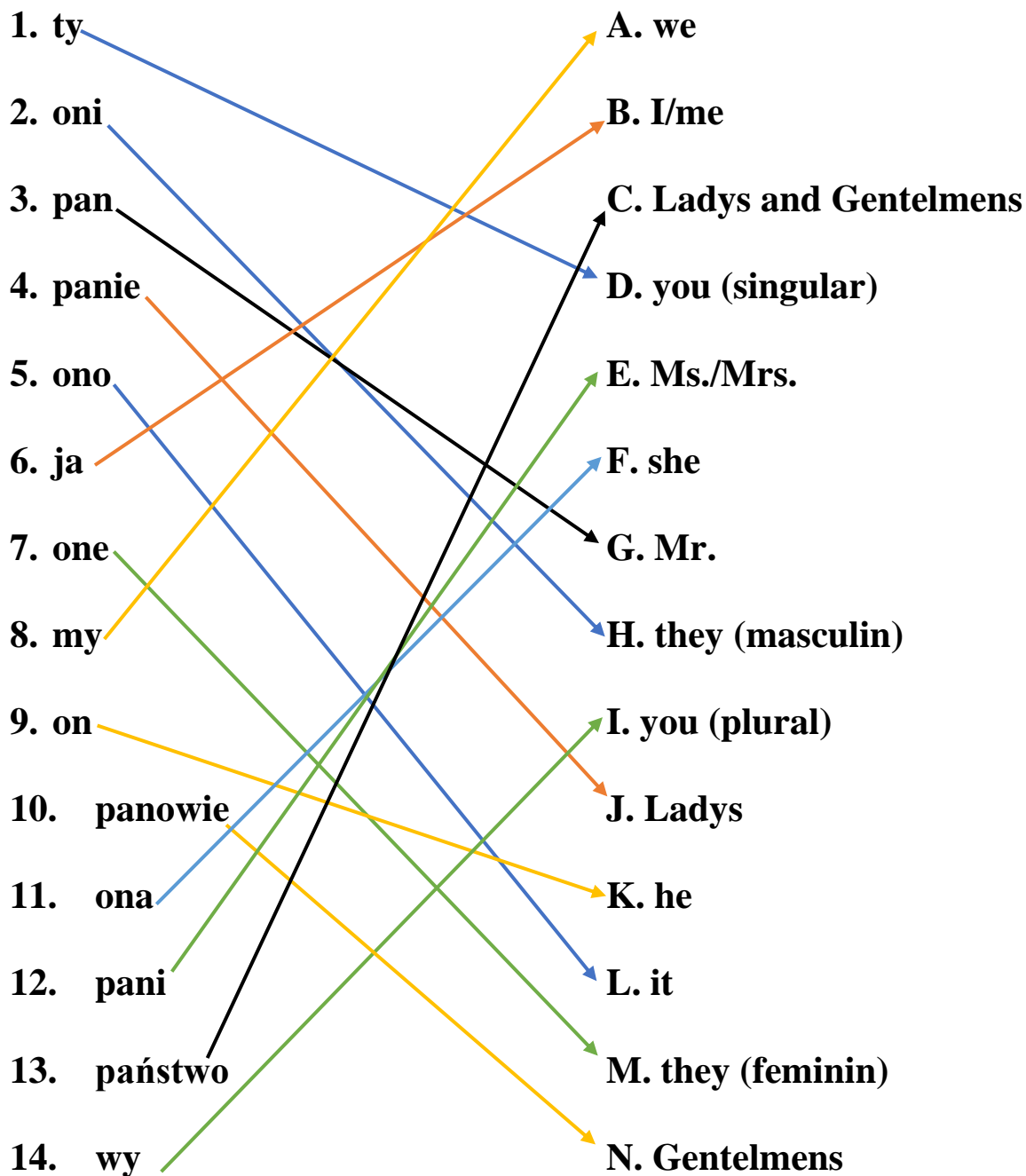
11. To jest dom

Homework nr.2 for class nr. 3 - personal pronouns

Student: Abdul Muhaimin (2106703052)

Find the pairs and match them together!

/Znajdź pary i połącz je ze sobą!



ODPOWIEDZI/ANSWERS:

1	2	3	4	5	6	7	8	9	10	11	12	13	14

Homework nr.3 for class nr. 3.

Student: Abdul Muhaimin (2106703052)

Find the pairs and match them together!
/Znajdź pary i połącz je ze sobą!

BYĆ – TO BE

15. ono (F)

16. oni (C)

17. pan (F)

18. panie (C)

19. ty (A)

20. ja (D)

21. one (C)

22. wy (B)

23. ona (F)

24. państwo (C)

25. on (F)

26. pani (F)

27. panowie (C)

28. my (E)

A. jesteś

B. jesteście

C. są

D. jestem

E. jesteśmy

F. jest

Odpowiedzi/Answers:


1	2	3	4	5	6	7	8	9	10	11	12	13	14

Homework nr.4, class nr. 3

Student: Abdul Muhaimin (2106703052)

Fill in the gaps below as shown in the pictures!

ąelóźścźń



1. To jest książka



2. To jest tęcza



3. To jest lodówka



4. To są ziemniaki



5. To jest ryż



6. To jest ślimak



7. To jest grzebień



8. To jest długopis



9. To jest ciasto



10. To jest żelazko

Zadanie domowe nr 1, lekcja nr 4/Homework nr.1, class nr.4

Student: Abdul Muhaimin

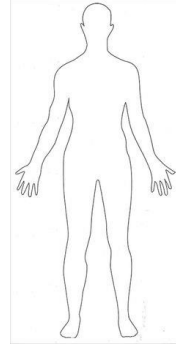
Połącz słowo z obrazkiem zgodnie z sensem!/Match words with pictures as it makes sense!

1) niedźwiedź



ściana

2) łokieć



człowiek



rzeka

3) dzbanek



wieszak

4) ściana



dzbanek



niedźwiedź

5) człowiek



dżdżownica

6) morze



łokieć



oczy

7) lodówka



ławka

8) dżem



wąż

9) suszarka do włosów



dżem

10) wąż

11) wieszak

12) ławka

13) rzeka

14) dżdżownica

15) oczy



suszarka do włosów



morze

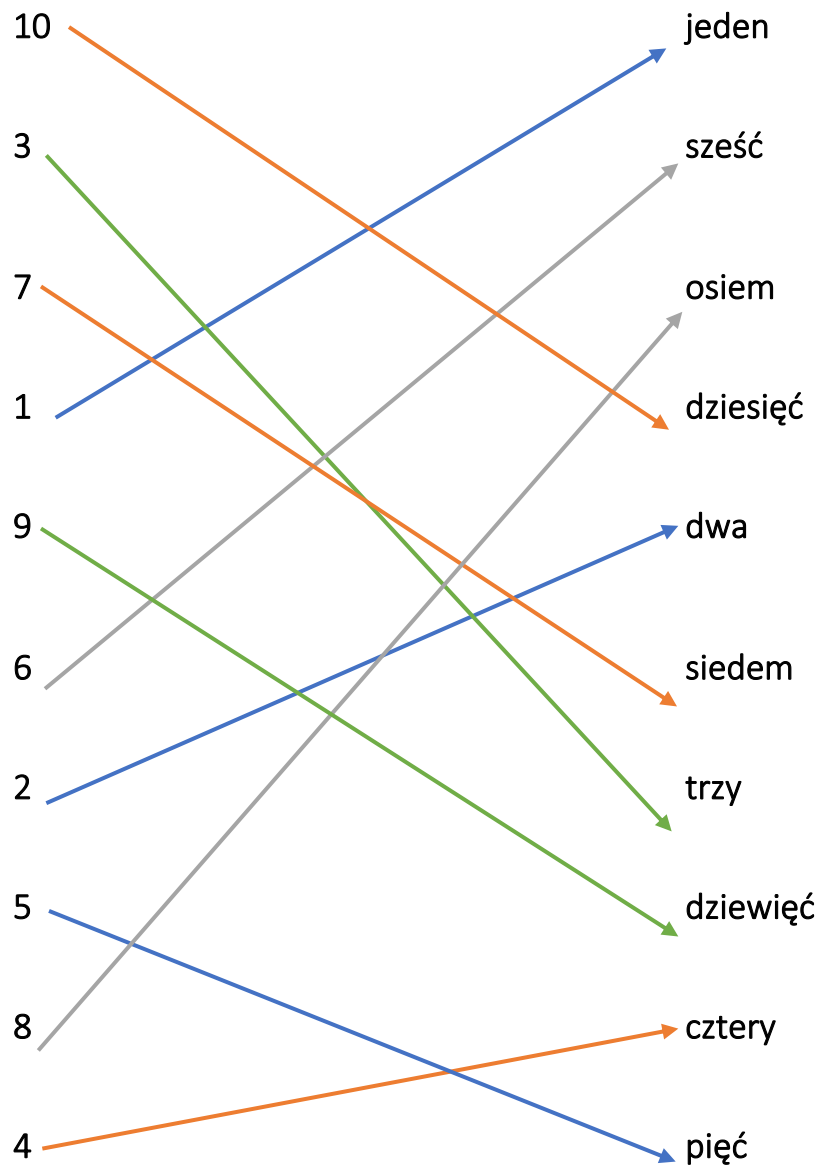


lodówka

Zadanie domowe nr 2, lekcja nr 4/Homework nr.2, class nr.4

Find the pairs and match them together!
/Znajdź pary i połącz je ze sobą!

Imię i nazwisko Abdul Muhaimin



10	3	7	1	9	6	2	5	8	4
----	---	---	---	---	---	---	---	---	---

--	--	--	--	--	--	--	--	--	--

Odpowiedzi/Answers:

Zadanie domowe nr 3 do lekcji nr 4
/Homework nr 3 to the class nr. 4

Imię i nazwisko: Abdul Muhaimin

**Uzupełnij poniższy dialog brakującymi literami zgodnie z sensem wypowiedzi.
Jedna litera to trzy kropki./Complete the following dialogue with the missing letters
according to the meaning of the statement. One letter is three dots.**

Polskie litery/Polish letters: ą ę ł ó ż ś ć ń ż

Dialog

A. **Cześć!** – Hi!

B. **Cześć!** – Hi!

A. Jak się nazywasz? – What is your name?

/Jak masz na imie? – What is your name?

B. Nazywam sie Bożena – My name is Bożena.

/Mam na imie Bożena – My name is Bożena.

A ty, jak sie nazywasz? – And you? What is your name?

/A ty, jak masz na imie? – And you? What is your name?

A. Nazywam sie Krystyna – My name is Krystyna.

/Mam na imie Krystyna – My name is Krystyna.

B. Miło mi cie poznać! – Nice to meet you!

A. Mnie również! – Nice to meet you too!



Zadanie domowe nr 1 do lekcji nr 5
/Homework nr 1 to the class nr. 5

Imię i nazwisko: Abdul Muhaimin

Połącz lewą z prawą zgodnie z sensem!
/Match left and right according to the meaning!

-
- 1) 12 a) dwadzieścia
2) 40 b) trzynaście
3) 60 c) czternaście
4) 20 d) piętnaście
5) 50 e) sześćdziesiąt
6) 14 f) trzydzieści
7) 16 g) czterdzieści
8) 30 h) dwanaście
9) 13 i) pięćdziesiąt
10) 15 j) szesnaście

Odpowiedzi/ Answers:

1.	2.	3.	4.	5.	6.	7.	8.	9.	10.

Zadanie domowe nr 2 do lekcji nr 5
/Homework nr 2 to the class nr. 5

Imię i nazwisko: Abdul Muhaimin

1. Napisz poniższe liczby!/Write the following numbers!:

Polskie litery/Polish letters: ą ę ł ó ź ś ć Ń ż

- a) 13 – trzynaście
- b) 17 – siedemnaście
- c) 35 – trzydzieści pięć
- d) 43 – czterdzieści trzy
- e) 29 – dwadzieścia dziewięć
- f) 10 – dziesięć
- g) 42 – czterdzieści dwa
- h) 38 – trzydzieści osiem
- i) 11 – jedenaście
- j) 26 – dwadzieścia sześć

1) Uzupełnij poniższe zdania brakującymi słowami zgodnie z sensem wypowiedzi!
/ Complete the following sentences with the missing words according to the meaning of the statement!

- a) Jak się nazywasz? (What is your name)
- b) Ile masz lat? (How old are you)
- c) Mam 20 lat (I am 20 years old)
- d) Ona ma 24 lata (She is 24 years old)
- e) Moja mama ma 53 lata (My mum is 53 years old)
- f) Mój tata ma 61 lat (My dad is 61 years old)
- g) On ma 32 lata (He is 32 years old)
- h) Miło mi cię poznać! (Nice to meet you)

Zadanie domowe nr 3 do lekcji nr 5
/Homework nr 3 to the class nr. 5

Imię i nazwisko: Abdul Muhaimin

Uzupełnij poniższe dialogi brakującymi słowami zgodnie z sensem wypowiedzi/Complete the following dialogues with the missing words according to the meaning of the statement

Polskie litery/Polish letters: **ą ę ł ó ź ś ć ń ż**

Dialog nr 1.

- A. Cześć! – *Hi!*
B. Cześć! – *Hi!*
A. Jak się nazywasz? – *What is your name?*
B. Nazywam się Marta. A ty, jak się nazywasz?
– *My name is Marta. And you? What is your name?*
A. Nazywam się Tomek. – *My name is Tomek.*
B. Miło mi cię poznać! – *Nice to meet you!*
A. Mnie również. – *Nice to meet you too!*



Dialog nr 2.

- A. Ile masz lat? – *How old are you?*
B. Mam 23 (dwadzieścia trzy) lata. A ty, ile masz lat?
– *I am 23 years old. And you? How old are you?*
A. Mam 21 (dwadzieścia jeden) lat. – *I am 21 years old.*



Dialog nr 3.

- A. Ile masz lat? – *How old are you?*
B. Mam 19 (dziewiętnascie) lat. A ty, ile masz lat?
– *I am 19 years old. And you? How old are you?*
A. Ja też mam 19 (dziwięćnascie) lat.– *Me too, I am 19 years old.*

Homework nr.1 to the class nr.6

Imię i nazwisko: Abdul Muhaimin

Odmień następujące czasowniki przez osoby!

/Conjugate the following verbs by persons!

Polskie litery/Polish letters: ą ę ł ó ż ś ć Ń ż

otwierać – to open ja otwieram ty otwierasz on/ona/ono otwiera pan/pani otwiera my otwieramy wy otwieracie oni/one otwierają	zamykać – to close ja zamykam ty zamykasz on/ona/ono zamyka pan/pani zamyka my zamykamy wy zamykacie oni/one zamykają
powtarzać – to repeat ja powtarzam ty powtarzasz on/ona/ono powtarza pan/pani powtarza my powtarzamy wy powtarzacie oni/one powtarzają	poprawiać – to correct ja poprawiam ty poprawiasz on/ona/ono poprawia pan/pani poprawia my poprawiamy wy poprawiacie oni/one poprawiają
sprzątać – to clean up ja sprzątam ty sprzątasz on/ona/ono sprząta pan/pani sprząta my sprzątamy wy sprzątacie oni/one sprzątają	śłuchać – to listen ja słucham ty słuchasz on/ona/ono słucha pan/pani słucha my słuchamy wy słuchacie oni/one słuchają

Zadanie domowe nr 2 do lekcji nr 6
/Homework nr 2 to the class nr. 6

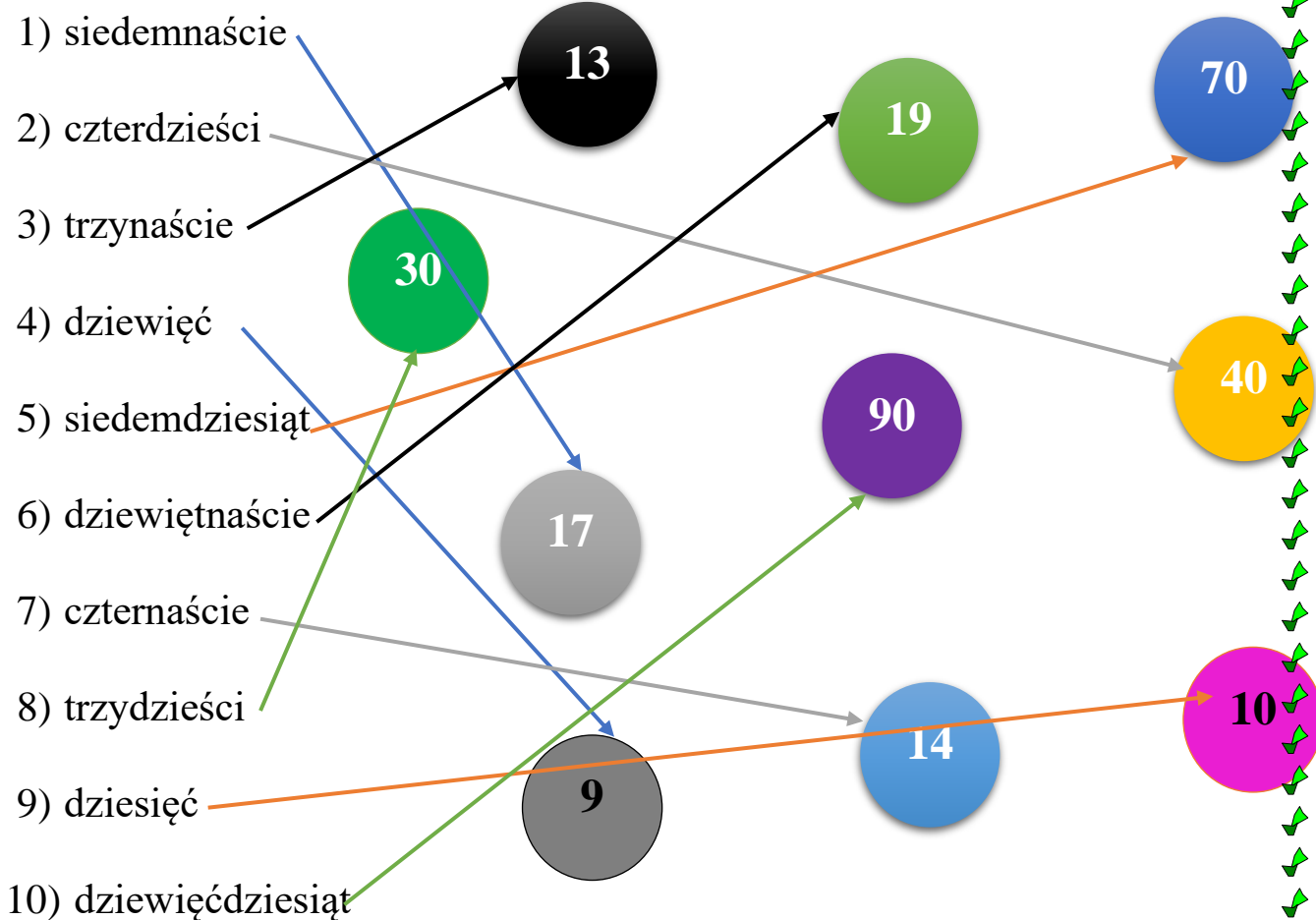
Imię i nazwisko: Abdul Muhaimin

Polskie litery/Polish letters: ą ę ł ó ż ś ć ń ż

1. Uzupełnij brakujące litery. Każde trzy kropki to jedna litera.
/ Complete the missing letters. Each three dots is one letter.

- | | | |
|----------------------------------|------|--------------------|
| 1) trzydzieści pięć
(15) | (35) | 7) piętnaście |
| 2) osiemdziesiąt dziewięć
(6) | (89) | 8) sześć |
| 3) czterdzieści trzy
(13) | (43) | 9) trzynaście |
| 4) siedemdziesiąt siedem
(70) | (77) | 10) siedemdziesiąt |
| 5) pięćdziesiąt sześć
(10) | (56) | 11) dziesięć |
| 6) sześćdziesiąt trzy
(9) | (63) | 12) dziewięć |

2. Znajdź pary i połącz je ze sobą! / Find the pairs and match them together!



Zadanie domowe nr 3, lekcja nr 6

/Homework nr.3, Polish language class nr 6

Imię i nazwisko studenta: Abdul Muhaimin

1. Ile to jest? Policz i napisz całe równanie!

/How much is it? Count and write the entire equation!

*Przykład (Exemple): $2+13=15$, dwa **plus** trzynaście **to jest** piętnaście.*

*$30-11=19$, trzydzieści **minus** jedenaście **to jest** dziewiętnaście*

Polskie litery/Polish letters: **ąęłóźśńż**

- a) $15+14 = 29$, piętnaście plus czternaście to jest dwadzieścia dziewięć
- b) $16-13 = 3$, szesnaście minus trzynaście to jest trzy
- c) $27-11 = 16$, dwadzieścia siedem minus jedenaście to jest szesnaście
- d) $85-32 = 53$, osiemdziesiąt pięć minus trzydzieści to jest pięćdziesiąt trzy
- e) $10+9 = 19$, dziesięć plus dziewięć to jest dziewiętnaście
- f) $14+19 = 33$, czternaście plus dziewiętnaście to jest trzydzieści trzy
- g) $40-16 = 24$, czterdzieści minus szesnaście to jest dwadzieścia cztery
- h) $12+17 = 29$, dwanaście plus siedemnaście to jest dwadzieścia dziewięć
- i) $39-5 = 34$, trzydzieści dziewięć minus pięć to jest trzydzieści cztery
- j) $67+18 = 85$, sześćdziesiąt siedem plus osiemnaście to jest osiemdziesiąt pięć
- k) $33+4 = 37$, trzydzieści trzy plus cztery to jest trzydzieści siedem
- l) $43+6 = 49$, czterdzieści trzy plus sześć to jest czterdzieści dziewięć
- m) $76+43 = 119$, siedemdziesiąt sześć plus czterdzieści trzy to jest sto dziewiętnaście

Zadanie domowe nr 4 do lekcji nr 6
/Homework nr 4 to the class nr. 6

Imię i nazwisko: Abdul Muhaimin

Uzupełnij poniższe dialogi brakującymi słowami zgodnie z sensem wypowiedzi/Complete the following dialogues with the missing words according to the meaning of the statement

Polskie litery/Polish letters: ą ę ł ó ż ś ć Ń ż

Dialog nr 1.

A. Cześć! *Hi!*

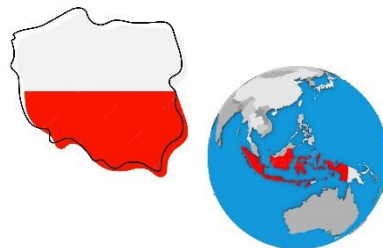
B. Cześć! *Hi!*

A. Skąd pochodzisz? – *Where are you from?*

B. Pochodzę z Indonezji. – *I come from Indonesia*

A ty? Skąd pochodzisz? – *And you? Where are you from?*

A. Pochodzę z Polski – *I come from Poland.*



Dialog nr 2.

A. Gdzie mieszkasz? – *Where do you live?*

B. Mieszkam w Dżakarcie. – *I live in Jakarta.*

A ty? Gdzie mieszkasz? – *And you? where do you live?*

A. Ja też mieszkam w Dżakarcie. – *I live in Jakarta too.*

Zadanie domowe nr 1 do lekcji nr 7
/Homework nr 1 to the class nr. 7

Imię i nazwisko: Abdul Muhaimin

Napisz poniższe liczby! /Write the following numbers!:

Polskie litery/Polish letters: ą ę ł ó ż ś ń

- 1) **196** – sto dziewięćdziesiąt sześć
- 2) **119** - sto dziewiętnaście
- 3) **185** – sto osiemdziesiąt pięć
- 4) **174** – sto siedemdziesiąt cztery
- 5) **132** – sto trzydzieści dwa
- 6) **163** – sto sześćdziesiąt trzy
- 7) **115** – sto piętnaście
- 8) **157** - sto pięćdziesiąt siedem
- 9) **116** – sto szesnaście
- 10) **168** – sto sześćdziesiąt osiem
- 11) **143** - sto czterdzieści trzy
- 12) **109** – sto dziewięć

13) **126** – sto dwadzieścia sześć

14) **181** – sto osiemdziesiąt jeden

15) **110** – sto dziesięć

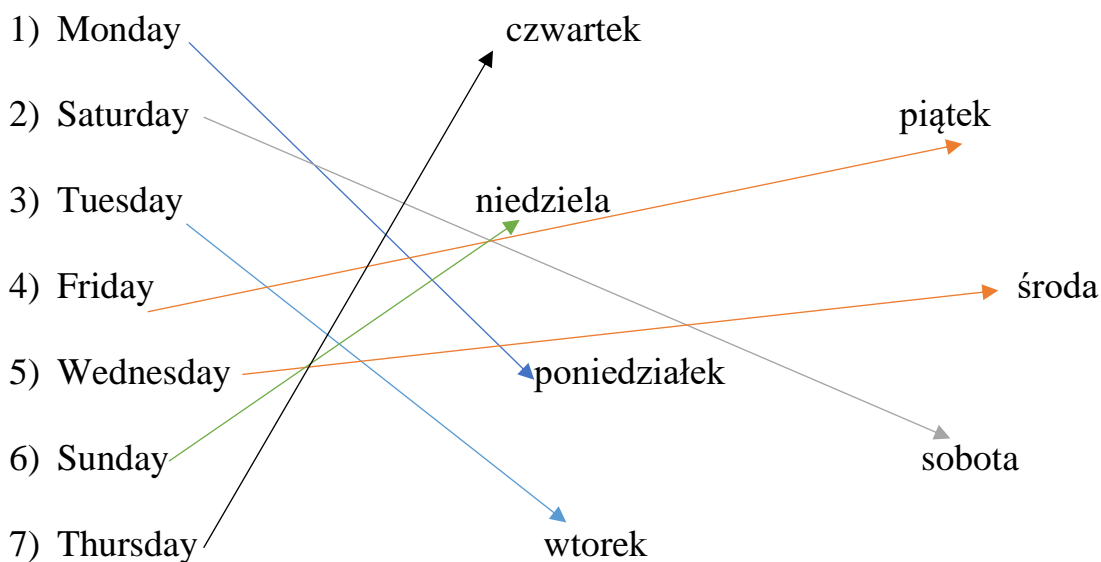


Homework nr.2, class nr.7

Imię i nazwisko: Abdul Muhaimin



I. Znajdź pary!/Find pairs!



II. Uzupełnij brakujące litery! /Complete the missing letters! (Three dots are one letter)

- | | |
|-----------------|-------------|
| 1) wtorek | (Tuesday) |
| 2) poniedziałek | (Monday) |
| 3) sobota | (Saturday) |
| 4) niedziela | (Sunday) |
| 5) środa | (Wednesday) |
| 6) czwartek | (Thursday) |
| 7) piątek | (Friday) |

III. Napisz w odwrotnym kierunku! /Write in the opposite direction! (from Sunday to Monday)

- | |
|--------------------------|
| 7) niedziela (Sunday) |
| 6) sobota (Saturday) |
| 5) piątek (Friday) |
| 4) czwartek (Thursday) |
| 3) środa (Wednesday) |
| 2) wtorek (Tuesday) |
| 1) poniedziałek (Monday) |

Zadanie domowe nr 3 do lekcji nr 7
/Homework nr.3 to the class nr. 7

Imię i nazwisko studenta: Abdul Muhaimin
(Student's name and surname)

Połącz lewą z prawą zgodnie z sensem!
/Match left and right according to the meaning!

- | | |
|------------------------------|--------------------------|
| 1) Dzień dobry! (d) | a) Excuse me! |
| 2) tak (g) | b) Thank you! |
| 3) Przepraszam! (a) | c) no |
| 4) Do zobaczenia! (f) | d) Hallo! |
| 5) nie (c) | e) Goodby! |
| 6) Dobry wieczór! (h) | f) See you later! |
| 7) Do widzenia! (e) | g) yes |
| 8) Dziękuję! (b) | h) Good evening! |

Odpowiedzi/Answers:

1.	2.	3.	4.	5.	6.	7.	8.

