

## **INSTRUCTIVO PARA LA IMPLEMENTACIÓN DEL RECONOCIMIENTO A LAS BUENAS PRÁCTICAS AMBIENTALES CVERDE**

### **1. ¿Qué es el CVerde?**

El Reconocimiento a las Buenas Prácticas Ambientales CVerde, en adelante CVerde, es un mecanismo, impulsado por el Ministerio del Ambiente – MINAM, de incentivo a las buenas prácticas ambientales locales de niños, niñas, adolescentes y jóvenes, en su hogar, institución educativa, barrio o comunidad, como aporte al desarrollo sostenible de su localidad. Tiene por finalidad promover la participación de la ciudadanía en la gestión ambiental y contribuir a elevar el nivel de cultura y ciudadanía ambiental.

La materialización del reconocimiento se consignará en un diploma que incorporará la información específica de las acciones por las que son reconocidos (Ver ANEXO III).

### **2. ¿Qué son las Buenas Prácticas Ambientales?**

Las Buenas Prácticas Ambientales son acciones que desarrollan las personas en su localidad para la conservación del ambiente, propiciando y asegurando el uso sostenible, responsable, racional y ético de los recursos naturales y la diversidad biológica, que permita contribuir al desarrollo integral social, económico y cultural de las personas, en permanente armonía con su entorno.

Para que una acción sea reconocida como una Buena Práctica Ambiental, para los efectos del presente instructivo, debe tener las siguientes características:

- a. Que contribuya a la conservación y aprovechamiento sostenible de los recursos naturales y la diversidad biológica.
- b. Que sea de conocimiento público en la localidad.
- c. Que sea susceptible de réplica o adaptación a otros contextos.
- d. Que cuente con evidencias que respalden la acción.

### **3. ¿Cuál es la finalidad del CVerde?**

El CVerde tiene por finalidad promover la participación de las personas en la gestión ambiental y contribuir a elevar el nivel de cultura y ciudadanía ambiental.

### **4. ¿A través de qué nivel de gobierno se implementa el CVerde?**

El CVerde puede ser implementado por los gobiernos locales que cuenten con una gerencia, subgerencia o equipo funcional a cargo de la temática ambiental, y cuente con su Comisión Ambiental Municipal activa, en el marco del presente instructivo.

### **5. ¿Quiénes pueden postular para ser reconocidos con el CVerde?**

Para el reconocimiento CVerde pueden postular los niños, niñas, adolescentes y jóvenes, que para fines de evaluación se agruparán en las siguientes categorías:

- Categoría A: Niños y niñas de 7 a 11 años.
- Categoría B: Adolescentes de 12 a 17 años.
- Categoría C: Jóvenes de 18 a 22 años.

## 6. ¿Cuáles son las temáticas de las buenas prácticas ambientales?

Los temas de las buenas prácticas ambientales serán establecidos por cada gobierno local de acuerdo con las prioridades locales y nacionales en las siguientes temáticas: Agua, Residuos Sólidos, Aire, Biodiversidad, Energía, etc.

## 7. ¿Qué reciben los niños, niñas, adolescentes y jóvenes en reconocimiento a sus buenas prácticas ambientales?

Los niños, niñas, adolescentes y jóvenes en reconocimiento a sus buenas prácticas ambientales reciben el diploma CVerde, el que será entregado en ceremonia pública.

Este diploma contará con la firma de la autoridad municipal local en el anverso y reverso, y con la firma del Presidente del Comité Evaluador refrendando las acciones desarrolladas.

Asimismo, el gobierno local podrá otorgar otros incentivos complementarios.

## 8. ¿Qué pasos deben seguir los gobiernos locales para implementar el CVerde?

### Paso 1: Oficialización del CVerde en el gobierno local

La autoridad responsable del gobierno local oficializará el reconocimiento CVerde mediante documento normativo o resolutivo, en el marco de lo establecido en la Ley Orgánica de Municipalidades, cuya implementación podrá estar a cargo de la Comisión Ambiental Municipal, para lo cual designará un responsable que se encargará de dicha implementación.

El responsable de la implementación del CVerde tendrá las siguientes funciones:

- a. Proponer el cronograma anual del CVerde en su localidad.
- b. Difundir y promover el CVerde en su localidad.
- c. Evaluar los expedientes de postulación (formulario y evidencias) según el cronograma establecido.
- d. Entregar el CVerde en acto público.

### Paso 2: Convocatoria, difusión e inscripciones al reconocimiento CVerde

Se debe tener en cuenta los siguientes aspectos para desarrollar la convocatoria, difusión e inscripciones para el reconocimiento CVerde:

- I. **Convocatoria:** El gobierno local convoca a los niños, niñas, adolescentes y jóvenes para la postulación al reconocimiento CVerde. La convocatoria es realizada a través de los diferentes medios y estrategias de comunicación (portal web institucional, medios de comunicación local, etc.).
- II. **Difusión:** Los niños, niñas, adolescentes y jóvenes interesados pueden informarse en la página web del gobierno local, donde encontrarán un formulario para su postulación o pueden acercarse al gobierno local y pedir información sobre el CVerde y recoger el formulario físico (Ver ANEXO I).



- III. Inscripción:** Los interesados deben llenar el formulario y preparar su expediente, de acuerdo con los requisitos exigidos por cada categoría. El expediente deberá ser entregado al responsable de la implementación del CVerde de su gobierno local. En el caso de los postulantes menores de edad (categorías A y B señaladas en el numeral 5 del presente Instructivo) deben ser acompañados por un adulto.

### **Paso 3: Proceso de evaluación de las postulaciones al reconocimiento CVerde**

Para la evaluación se deben tener en cuenta los siguientes aspectos:

- a. Los expedientes serán revisados y evaluados por la instancia responsable de la implementación del CVerde.
- b. Para la revisión y evaluación de los expedientes, se debe utilizar la ficha de evaluación del Anexo II.

### **Paso 4: Entrega de reconocimiento CVerde**

Los niños, niñas, adolescentes y jóvenes cuyos expedientes cumplan con las características establecidas en el numeral 2 del presente instructivo, y hayan superado el proceso de evaluación serán reconocidos por sus buenas prácticas ambientales.

### **Paso 5: Registro de las buenas prácticas ambientales reconocidas con el CVerde**

Las buenas prácticas ambientales reconocidas con el CVerde serán consignadas en el Registro de Buenas Prácticas Ambientales del gobierno local, las cuales a su vez serán remitidas a la Plataforma CVerde del Ministerio del Ambiente y difundidas a través del Sistema Nacional de Información Ambiental - SINIA.

### **COORDINACIÓN GENERAL E INFORMES**

Para cualquier coordinación contactar con la Dirección General de Educación Cultura y Ciudadanía Ambiental del Ministerio del Ambiente, al teléfono 01-6116000 Anexo 1328 o al correo [cverde@minam.gob.pe](mailto:cverde@minam.gob.pe).

## ANEXO I: FORMULARIO DE POSTULACIÓN



Categoría a la que postulas: ☐ **A:** Niños y niñas de 7 a 11 años  
☐ **B:** Adolescentes de 12 a 17 años  
☐ **C:** Jóvenes de 18 a 22 años

Nº de inscripción:

### 1. TUS DATOS

Nombres:

Apellidos:



Foto



:



Fecha de nacimiento:     /     /



Género: ☐ Masculino  
☐ Femenino

Edad: \_\_\_\_\_ años

Nombres y apellidos de tu papá, mamá, familiar o tutor\*:

\* Sólo para las categorías A y B.



Dirección:

Distrito:

Provincia:

Departamento:



Teléfonos:



Correo electrónico\*:

\* Para las categorías A y B colocar el correo del padre, madre, familiar o tutor.

Ocupación: ☐ Estudio  
☐ Trabajo

Institución Educativa: \_\_\_\_\_  
Centro laboral: \_\_\_\_\_

## 2. INFORMACIÓN DE LA PRÁCTICA AMBIENTAL



### A. DATOS DE LA PRÁCTICA AMBIENTAL:

1. Tema(s): ☐ Biodiversidad ☐ Residuos Sólidos ☐ Energía  
☐ Agua ☐ Aire ☐ Otros: \_\_\_\_\_

2. Título: \_\_\_\_\_

3. Lugar donde realizaste la práctica ambiental:





Distrito: \_\_\_\_\_

Provincia: \_\_\_\_\_

Departamento: \_\_\_\_\_

4. Estado de la práctica ambiental: ☐ En desarrollo ☐ Finalizada

5.  Tiempo : Fecha de inicio:        /        /  
Fecha de finalización:        /        /

6.  Cuántas personas participaron en la práctica ambiental: \_\_\_\_\_ personas.

### B. RESUMEN DE LA EXPERIENCIA

1. Descripción corta de la práctica ambiental desarrollada:  
(¿Qué hiciste?, ¿por qué lo hiciste?, ¿a quién querías ayudar?, ¿quiénes te ayudaron?) (Máximo 100 palabras)

2. Resultados, enumera tus logros:



### C. DESCRIPCIÓN DE LA PRÁCTICA AMBIENTAL

1. ¿Qué problema ambiental quisiste resolver? (Máximo 80 palabras)

2. Compartiste tu práctica ambiental con:

☐ Familiares ☐ Vecinos ☐ Compañeros de estudios ☐ Otros: \_\_\_\_\_

¿Cómo compartiste tu práctica ambiental? (Máximo 80 palabras)

3. ¿Quiénes te apoyaron?

☐ Familiares ☐ Docentes ☐ Compañeros de estudios ☐ Otros: \_\_\_\_\_

¿Cómo te apoyaron? (Máximo 80 palabras)

4. ¿Cómo ayudo la práctica ambiental a la mejora del entorno donde se realizó? y ¿qué evidencias demuestran esas mejoras? (Máximo 80 palabras)

5. ¿Consideras que tu práctica ambiental es novedosa en contenido y/o metodología?, ¿por qué? (Máximo 80 palabras)

**D. EVIDENCIAS**

Foto representativa de la buena práctica:



Link de video o página web:

No obligatorio

**Nota:** Anexa documentos, fotos, audios y videos que evidencien las acciones que realizaste.  
Puedes presentarlos impresos o en un CD.

**E. INSTITUCIONES QUE RECONOCEN TU PRÁCTICA AMBIENTAL:**

1. ¿Tu práctica ambiental ha sido reconocida por alguna institución? ☐ SÍ ☐ NO  
Institución \_\_\_\_\_

**F. PERSONAS QUE RESPALDAN TU PRÁCTICA AMBIENTAL:**

*(Personas reconocidas por la comunidad representantes de asociaciones locales, iglesia, institución educativa, etc.)*



Nombres y apellidos:

DNI:

Institución:



Nombres y apellidos:

DNI:

Institución:

## ANEXO II: FICHA DE EVALUACIÓN (Comité Evaluador)



RECONOCIMIENTO A LAS BUENAS PRÁCTICAS AMBIENTALES

DATOS		
Nombres y apellidos del postulante:		
Nombre de la práctica ambiental:		
Lugar en la que se desarrollo la práctica ambiental		
Distrito:	Provincia:	Departamento:
Categoría a la que postula:		
Código de inscripción:		

Calificar del 0 al 2 considerando la siguiente escala de valoración:

PUNTAJE		
0	1	2
Cuando la información presentada en el formulario y anexos no evidencia el cumplimiento del indicador.	Cuando la información presentada en el formulario y anexos evidencia el cumplimiento parcial del indicador.	Cuando la información presentada en el formulario y anexos evidencia el cumplimiento del indicador.


CRITERIOS DE VALORACIÓN		
Criterios	Indicadores	Puntaje
1. Pertinencia	1.1. La práctica ambiental responde a la problemática y realidad de la zona.	
2. Difusión a la comunidad	2.1. La práctica ambiental ha sido difundida entre vecinos y/o comunidad.	
3. Innovación	3.1. La práctica ambiental es novedosa en contenido y/o metodología.	
4. Posibilidad de réplica	4.1. La práctica ambiental es fácilmente replicable en otras realidades o contextos.	
5. Evidencias	5.1. Presenta evidencias que respaldan y permiten visibilizar la práctica ambiental desarrollada (fotos, videos, productos, listas de asistencia, etc.)	
6. Referencias	6.1. Cuenta con respaldo de ciudadanos y/o ciudadanas reconocidos en su comunidad (asociaciones locales, iglesia, etc.) debidamente identificados.	
	6.2. La práctica ambiental ha sido reconocida por alguna institución.	
Puntaje total		

**Nota:** Para que una buena práctica ambiental sea reconocida con el CVerde su puntaje debe ser igual o mayor a 8.

\_\_\_\_\_  
Firma del Comité Evaluador



### ANEXO III: DIPLOMA CVERDE



Logo de la municipalidad

**CVERDE**  
RECONOCIMIENTO A LAS BUENAS PRÁCTICAS AMBIENTALES

La Municipalidad \_\_\_\_\_, otorga el presente a:

DNI: \_\_\_\_\_


Por haber realizado buenas prácticas ambientales que evidencian el ejercicio de sus deberes y derechos ciudadanos, como aporte al desarrollo sostenible de su comunidad.

N° Reg. \_\_\_\_\_

### El CVerde

Registra y reconoce las acciones ambientales voluntarias realizadas por niños, niñas, adolescentes y jóvenes. Estas buenas prácticas ambientales favorecen el desarrollo de competencias que los llevan a ser ciudadanos responsables y agentes de cambio.

El CVerde es promovido por el Ministerio del Ambiente, en el marco de implementación de la Política Nacional de Educación Ambiental.



REGISTRO DE BUENAS PRÁCTICAS AMBIENTALES		
ACCIÓN AMBIENTAL <sup>1</sup>	RESULTADO <sup>2</sup>	SELLO Y FIRMA DE LA AUTORIDAD <sup>3</sup>

<sup>1</sup> Describir la actividad realizada incluyendo la intención, el lugar, la fecha y el tiempo utilizado.

<sup>2</sup> Describir los resultados de la buena práctica ambiental.

<sup>3</sup> Sello y firma del representante del comité evaluador de la municipalidad que certifica la buena práctica ambiental.

Nº Reg.