







## بسمه تعالی

### آموزش پرداخت از طریق درگاه بانکی :

- در صفحه اول که عکس آن در زیر آمده است میبایست ۴ فیلد را پر کنید :
  - مبلغ : مطابق نظر معلمات مبلغ را وارد کنید
  - نام و نام خانوادگی پرداخت کننده : یک اسم الکی بزنید
  - شماره تلفن : شماره تلفنتان را وارد کنید (برای دریافت رسید پرداخت ضروری است )
  - توضیحات : خالی بگذارید





### پرداخت به آیدی پی جزوات کنکوری 96

ریال	مبلغ (ضروری)	
نام و نام خانوادگی پرداخت کننده (ضروری)		
موبایل شما برای پیامک رسید پرداخت (اختیاری)		
توضیحات (اختیاری)		


تایید و ادامه


سپس دکمه "تایید و پرداخت" را کلیک کنید


- در صفحه دوم نیز اطلاعات وارد شده توسط شما را مشاهده خواهید کرد که اگر صحیح بود دکمه "پرداخت" را کلیک کنید.





پرداخت به آیدی پی جزوات کنکوری 96


پرداخت مبلغ:  ریال

به آیدی پی: 

به نام: 

از طرف: 

با تلفن همراه:  0912

بابت:  نامشخص

پرداخت

ویرایش

• در صفحه سوم میبایست عملیات پرداخت را انجام دهید. مطابق تصویر زیر به ترتیب وارد کنید :

- شماره کارت ۱۶ رقمی درج شده بر روی کارت
- رمز دوم حسابتان (قابل دریافت از درگاه خودپرداز )
- رمز ۴ رقمی CVV2 (درج شده بر روی کارت)
- تاریخ انقضای کارت (درج شده بر روی کارت )
- ایمیل (ضروری نیست )
- ورود عبارت موجود در تصویر رمز امنیتی
- پس از اطمینان از اطلاعات وارد شده دکمه پرداخت را کلیک کنید

توجه کنید که پس از پرداخت رسید پرداخت به شماره تلفن همراه شما ارسال خواهد شد