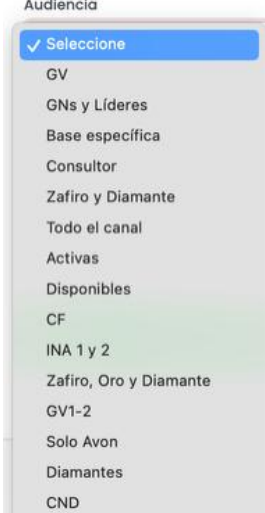


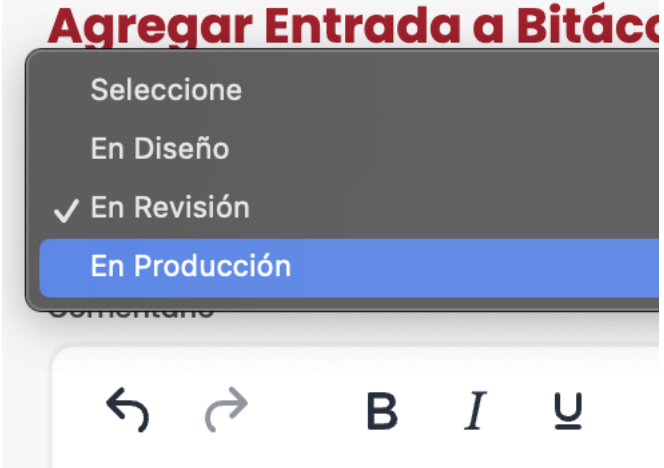
# Reporte de Fallas y Mejoras de Aplicación

## Reporte1

<p>Tipo de reporte: Cambio</p> <p>Perfil: <b>Usuario</b></p> <p>Descripción: Al llenar brief, el campo AUDIENCIA sea de opción multiple</p> <p>Comentario:</p>	
--	--

Tiempo de producción	
----------------------	--

## Reporte2

<p>Tipo de reporte: Cambio</p> <p>Perfil: <b>Produccion</b></p> <p>Descripción: Al consultar el material, en el campo desplegable clasificación, solo el perfil producción debe ver la opción LISTO PARA PUBLICACIÓN</p> <p>Comentario: esto se puede hacer en los catalogos, pero aparece en todos los perfiles, y debe ser solo para Producción</p>	
---	--

Tiempo de producción	
----------------------	--

Reporte3

<p>Tipo de reporte: Cambio</p> <p>Perfil: <b>TODOS LOS PERFILES y plataforma</b></p> <p>Descripción: Cambiar la palabra Usuarios por Participantes de Proyecto. cambiar Buscar usuario por Buscar</p> <p>Comentario: Al consultar el material Y al llenar información de materiales, están estos campos</p> <p>Aquí al seleccionar al participante , que se pinte de color rojo claro. (no gris)</p>	<div><div>Notifica por Correo: <input type="radio"/> S</div><div><div>Usuarios</div><div>Buscar usuario:</div><div><div>Escribe el nombre del usu</div></div><div><div>ID</div></div></div><div><div>Participantes</div><div>Materiales</div><div>Edici</div></div><div><div>Buscar Usuario</div><div><div>Escribe el nombre del usuario...</div></div><div><div>NOMBRE</div></div><div><div>Diana</div></div></div></div>
--	--

Tiempos de producción	
-----------------------	--

Reporte4

Tipo de reporte: Corrección

Perfil: **TODOS LOS PERFILES**

Descripción:  
las alertas más recientes deben mostrarse hasta arriba


Comentario: Noté que en uno de los perfiles aparecían revueltas las alertas

Alertas

MODULO	NOMBRE	DESCRIPCIÓN	DETALLES
Información	Nuevo Proyecto	Se agrega un nuevo proyecto IMAGENES CASA Y ESTILO	<div><div></div>Ver</div>
Información	Nuevo Proyecto	Se agrega un nuevo proyecto Invierno Rosa	<div><div></div>Ver</div>
Notificación	Nuevo Material	Se agrega un material al proyecto Invierno Rosa	<div><div></div>Ver</div>
Notificación	Nuevo Material	Se agrega un material al proyecto Invierno Rosa	<div><div></div>Ver</div>
Notificación	Nuevo Material	Se agrega un material al proyecto Invierno Rosa	<div><div></div>Ver</div>


Tiempos de producción	
-----------------------	--

## Reporte 5

<p>Tipo de reporte: Falla</p> <p>Perfil: USUARIO</p> <p>Descripción: AL agregar un participante nuevo a un material en curso, no le aparecen los materiales ya creados</p> <p>Comentario: Agregaron un perfil usuario a un proyecto con 3 materiales. Si se pudo agregar pero en su plataforma no se visualizó los materiales</p>	
---	--

Tiempos de producción	
-----------------------	--

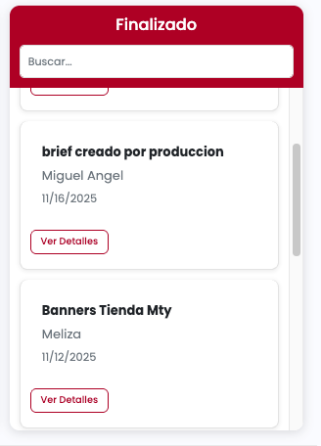
## Reporte 6

<p>Tipo de reporte: Corrección</p> <p>Perfil: administrador,usuario,produccion</p> <p>Descripción: Al consultar el Material, la información del Brief y Material esta revuelta.</p> <p>Comentario: Dividir la información del Brief del lado izquierdo, y la información del Material del lado Derecho</p>	
--	--

<p>Verificar la redaccion de los campos de material. Ya que se repite Estatus de proyecto y deberia estar estatus de material</p>	
---	--

Tiempos de producción	
-----------------------	--

# Reporte 7

<p>Tipo de reporte: Duda</p> <p>Perfil: administrador,usuario,produccion</p> <p>Descripción: Que pasa si ya hay muchos proyectos finalizados? Seguiran apareciendo en el calendario. En que momento se borran de la plataforma para que no se haga mucho cumulo de proyectos</p> <p>Comentario: Se puede proponer una solución, o se aplicaría en otra fase?</p>	
--	--

Tiempos de producción	
-----------------------	--

## Reporte 8

<p>Tipo de reporte: Duda</p> <p>Perfil: administrador,usuario,produccion</p> <p>Descripción: Cuales son las instancias que disparan correo en automatico?</p> <p>Comentario: Nos solicitan esta info.</p>	
---	--

Tiempos de producción	

## Reporte 9

<p>Tipo de reporte: Corrección</p> <p>Perfil: todos los perfiles- recuperar contraseña</p> <p>Descripción: Al recuperar contraseña el pop pop debe dar indicaciones: “Tu solicitud fue recibida, espera la confirmación del administrador para que tengas acceso a la pataforma”</p> <p>Comentario: Se recupero la contraseña, pero el usuario no recibió ninguna notificación de que pudiera ingresar, aquí se confundió el usuario.</p>	
---	--

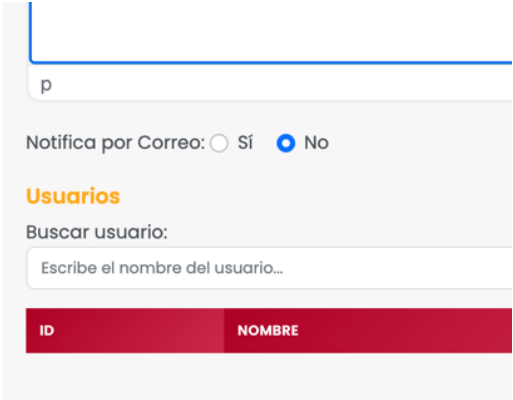
Tiempos de producción	
-----------------------	--

## Reporte 10

<p>Tipo de reporte: Mejora</p> <p>Perfil: produccion</p> <p>Descripción: Lanzar correo un día antes de la fecha de Entrega del material “Recuerda que tu Material ...es el día de mañana!”</p> <p>Comentario: evaluar cuanto tiempo te toma</p>	
---	--

Tiempos de producción	
-----------------------	--

### Reporte 11

<p>Tipo de reporte: Faltante - Corrección</p> <p>Perfil: administrador</p> <p>Descripción: <b>Agregar en la seccion de materiales un boton check box si/no que diga LIBERAR FECHA DE PUBLICACION</b> Debajo del campo Notificar por correo Campo solo visible para Administrador</p> <p>Comentario: Esto si fue solicitado , pero no lo agregamos</p>	
---	--

Tiempos de producción	
-----------------------	--

### MEJORA

Comentario de Reporte 11 :

En este cambio surgió una solicitud, una mejora que es crítica para la funcionalidad.

La fecha de publicación la determina el perfil ADMINISTRADOR, pero no debe ser visible para los demás perfiles, hasta que el perfil Administrador presione el botón Liberar fecha de publicación

Una vez liberado, aparecerá la fecha en la información del material para todos los perfiles

Información del Proyecto (Brief)	
Nombre del Proyecto: Promo Octubre	Mensaje: test material message
PCN: M Negocio	Formato: WhatsApp
Estatus: Entregado	Audiencia: GV
Responsable: d	Área: 1
Fecha de Entrega: 10/11/2025	Estatus del Proyecto: Producción
Fecha de Entrega del Brief: 15/10/2025	Descripción: promoción de octubre 3l
Objetivo: lanzamiento de promoción octubre	Dirigido A: publico en general
Comentario: No disponible	Link de Referencia: <a href="#">google.com</a>
Archivo del Brief: No hay archivo	

Y en la sección de calendario se deberá mostrar en el día correspondiente con color rojo, para que los colaboradores distingan las fechas de publicación, las cuales son muy importantes.

Calendario de Materiales						
noviembre de 2025						
Mes   Semana   Día						
lun	mar	mié	jue	vie	sáb	dom
27		28	29	30	1	
Material de Proyecto M Fecha: 2025-10-27 Responsable: Amanda Área: RH		Pub-testificaci Fecha: 2025-10-28 Responsable: a Área: o	Promo carta Fecha: 2025-10-30 Responsable: Natalia Área: Planeamiento	Ampliar test Fecha: 2025-10-31 Responsable: roberto Área: RH	Programa semana Fecha: 2025-11-01 Responsable: J Área: 2	
					Test material 0811-343 Fecha: 2025-11-01 Responsable: Ivan Área: 1	
					Test material 0811-343 Fecha: 2025-11-01 Responsable: Ivan Área: 1	
3	4	5	6	7	8	
			Flyer especial Fecha: 2025-11-05 Responsable: iren Área: Marketing de pro post-facemov Fecha: 2025-11-06 Responsable: a Área: qg	Refuerzo revista interno Fecha: 2025-11-07 Responsable: karta Ota Área: Social selling		