

Nama : Armanita Aning

NIM : 20.01.013.002

Prodi : Teknik Informatika

Mata Kuliah Kecerdasan Buatan

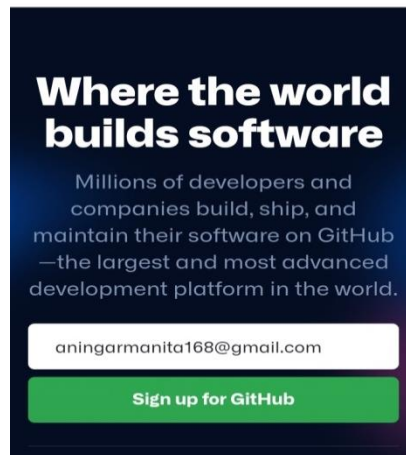
TUTORIAL MEMBUAT AKUN Github

Kegunaan github:

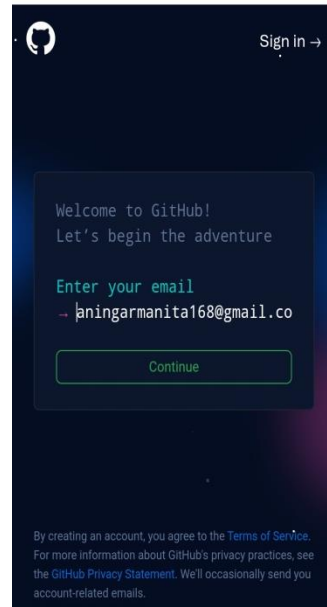
Untuk membantu programmer dan developer menyimpan file, atau memposting hasil project/repo/source code agar bisa dilihat oleh user lain.

Langkah-langkah

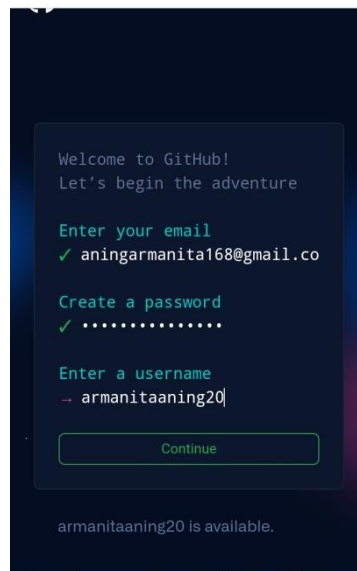
1. Buka aplikasi google chrome
2. Kemudian klik link <https://github.com>
3. sign up akun GitHub dan dia terampil seperti ini dan kita isi email



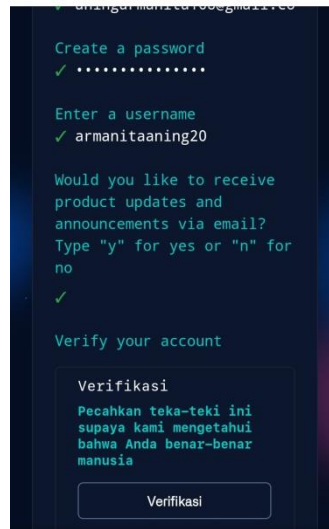
4.masukan email kita yang aktif kalau sudah di continue dulu



4. Masukkan password dan username, dan usernamenya tidak boleh spasi dan dia menggunakan huruf kecil kalau sudah di continue dulu



Dan disini kita akan disuruh pili “y”for yes or”n”for no dan saya akan memilih “yes” lalu continue/verifikasi



aningarmanita168@gmail.com

Create a password
✓

Enter a username
✓ armanitaaning20

Would you like to receive product updates and announcements via email?
Type "y" for yes or "n" for no
✓

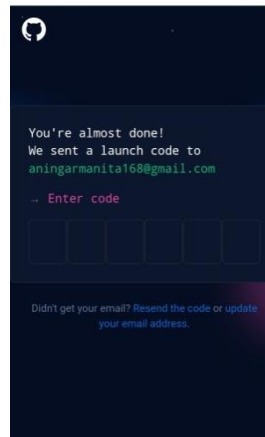
Verify your account

Verifikasi

Pecahkan teka-teki ini supaya kami mengetahui bahwa Anda benar-benar manusia

Verifikasi

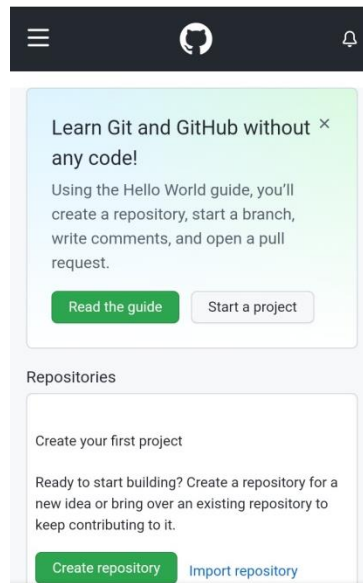
5. Dan disini kita dipilih buat akun dan masukan code yang sudah kirim diemail kita



You're almost done!
We sent a launch code to
aningarmanita168@gmail.com
-- Enter code

Did not get your email? Resend the code or update your email address.

Nah disini tampilan githubnya seperti ini dan sudah selesai sampai disini



Dan ini tampilan akun github kita

