



**Universidad Nacional Autónoma De Honduras**

## **MANUAL DE USUARIO DEL SISTEMA DE MATRICULA EN LINEA**

**Asignatura:**

Bases de Datos I

**Catedrático:**

Ingeniero Oscar Hernández

**Presentado por:**

Gabriela Alejandra Rodríguez 2014100216

Jonathan Antonio Melgar 20151022100

**Carrera de Ingeniería en Sistemas | Facultad de Ingeniería**

**2018**

## BARRA PRINCIPAL DEL SISTEMA DE MATRICULA EN LINEA



### Bienvenido al Sistema de matrícula de la UNAH

En la parte superior de cada una de las pantallas del aplicativo se muestra la barra principal, que será de suma importancia ya que brinda mayor facilidad de navegación para el usuario. A través de ella podrá navegar en la mayoría de pantallas con un solo clic y acceder fácilmente a la descarga de este manual, inicio de sesiones, registro de usuarios entre otras.

[Página Principal](#) [Planes de Estudio](#) [Registrarse](#) [Ingresar](#) ▾ [Descargar](#) ▾

Esta barra consta de 5 botones/vínculos que nos re direccionan a diversas páginas:

- [Página Principal](#)
- Planes de Estudio
- [Registrarse](#)
- [Ingresar](#)
  - Catedrático
  - Estudiante
- Descargar
  - [Manual de usuario](#)

**NOTA:** *Da clic sobre cada uno de los anteriores para conocer más sobre cada una de sus funciones.*



Universidad Nacional Autónoma de Honduras

[Página Principal](#) [Planes de Estudio](#) [Registrarse](#) [Ingresar](#) ▾ [Descargar](#) ▾

De igual forma, al dar clic en el logo de la “**Universidad Nacional Autónoma de Honduras**” o en el nombre, automáticamente será re direccionado a la página principal del sistema de registro de matrícula en línea.

## PÁGINA PRINCIPAL DEL SISTEMA DE MATRICULA EN LINEA



### Bienvenido al Sistema de matrícula de la UNAH

En la parte superior de esta página podrás encontrar información visual acerca de la “**UNAH**”, imágenes referentes a lugares emblemáticos con un interactivo carrusel que automáticamente va pasando una a una las fotografías. Seguida de una bienvenida para todos los usuarios de nuestra plataforma.



<h3>Planes de estudio</h3> <p>Conoce tu carrera, sus asignaturas y requisitos.</p> <p><b>LEER</b></p>	<h3>Registrarse</h3> <p>¿Aún no posees una cuenta? Regístrate de manera rápida y fácil y sé parte de la familia puma.</p> <p><b>REGISTRARSE</b></p>	<h3>Matricula</h3> <p>Adiciona tus asignaturas en este nuevo periodo académico.</p> <p><b>MATRICULARSE</b></p>
---	---	--

Seguidamente se muestran tres tarjetas: “Planes de estudio, Registrarse y Matricula” las cuales poseen botones que nos conducen a la acción indicada en cada una: “Leer más, Registrarse y Matricularse respectivamente.

Un segundo juego de tarjetas nos mostrará información relevante acerca de algunas áreas en las que la “UNAH” resalta:



#### Ingenierías

Los mejores profesionales en las ingenierías son egresados de la UNAH.



#### Deportes

Nuestros deportistas ganan los primeros lugares en las competencias a nivel centroamericano.



#### Salud

Además de formar profesionales en la salud, la UNAH brinda servicios a los estudiantes gratuitamente.



lugares en las competencias a nivel  
centroamericano.

salud, la UNAH brinda servicios a los  
estudiantes gratuitamente.

## ¡Una manera más fácil de matricular!

A través de nuestra plataforma virtual podrás adicionar tus asignaturas desde la comodidad de tu casa:

Fácil

Rápido

En el horario que prefieras

Siempre habrá cupos para vos

Lleva un control de tus asignaturas

¡Vive la mejor experiencia matriculando tus asignaturas!



Nuestro objetivo es brindarte el mejor servicio.

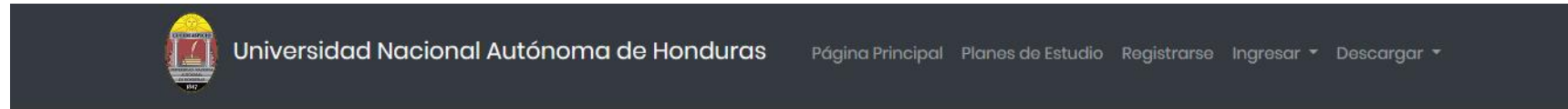
En caso de experimentar problemas al momento de matricular tus asignaturas; contactanos a través del correo electronico [unah@unah.hn](mailto:unah@unah.hn) o vía telefonica al 2222-2222

[Siguenos en Facebook](#)

Al final de la página principal encontramos información relevante que será de utilidad en caso que presentes algún problema con el uso de la plataforma: **un correo electrónico y un número telefónico** al cual puedes contactarte para reportar anomalías.

Además, puedes seguirnos en Facebook y enterarte de todo lo que ocurre en nuestra universidad a través del botón **“Siguenos en Facebook”** el cual que automáticamente te envía un enlace que conecta con la red social.

## PÁGINA DE REGISTRO DEL SISTEMA DE MATRICULA EN LINEA



### FORMULARIO | Registro para estudiantes

[Principal](#) / Registro del estudiante



#### Crear una cuenta es muy importante

Para poder ingresar a nuestra plataforma virtual es necesario poseer un usuario y una contraseña.

A continuación solicitaremos tus datos para poderte brindarte una nueva cuenta y disfrutes la experiencia de matricular en línea.

¡Bienvenido a la familia PUMA!

La página de registro para estudiantes es de suma importancia ya que a través de ella todos los usuarios nuevos podrán ingresar sus datos de manera fácil y así finalmente poder ingresar al sistema de matrícula. Consta de un formulario con preguntas para la recolección de datos.

\*En caso que el usuario no quiera seguir en esta pantalla, fácilmente podrá dar clic en el pequeño vinculo e ir así a la [página principal](#).



## Datos personales

Primer  
Nombre

Segundo  
Nombre

Primer  
Apellido

Segundo  
Apellido

Cuenta

Correo  
Electronico

Dirección

Es necesario que cada nuevo usuario ingrese la totalidad de sus datos personales, como ser su **nombre completo** de manera separada (según se solicita en el formulario). También deberá ingresar su **número de cuenta UNICO** ya que no existen números de cuenta repetidos; un **correo electrónico** válido, la **dirección de domicilio** (No es necesario ser tan explícito en esta opción ya que es solo con fines informativos)





Teléfono

Contraseña

Fecha de nacimiento

Centro de Estudio

Ciudad

Departamento

Carrera

Facultad


Fecha de Ingreso

Es necesario que el usuario ingrese un **número telefónico** donde pueda ser contactado, una **contraseña** la cual será obligatoria en los inicios de sesión posteriores a la plataforma y su **fecha de nacimiento** en el formato MM/DD/YYYY acá, se mostrará un calendario para hacer la experiencia del usuario más satisfactoria.

\*El estudiante deberá ingresar el **centro de estudio** correspondiente y **automáticamente el sistema ubicará la ciudad y el departamento donde este centro está ubicado actualmente.**

La fecha de ingreso al centro de estudio también es necesaria.

Todos los datos solicitados serán enviados a través de un botón llamado “**Registrarse**”, que almacenará al nuevo usuario en el sistema de matrícula y podrá disfrutar de los servicios en línea que la universidad ofrece a sus estudiantes y catedráticos:



Universidad Nacional Autónoma de Honduras

[Página Principal](#) [Planes de Estudio](#) [Registrarse](#) [Ingresar](#) [Descargar](#)

Estudio

Ciudad

Departamento

Carrera

Seleccione su carrera

Facultad

Fecha de Ingreso

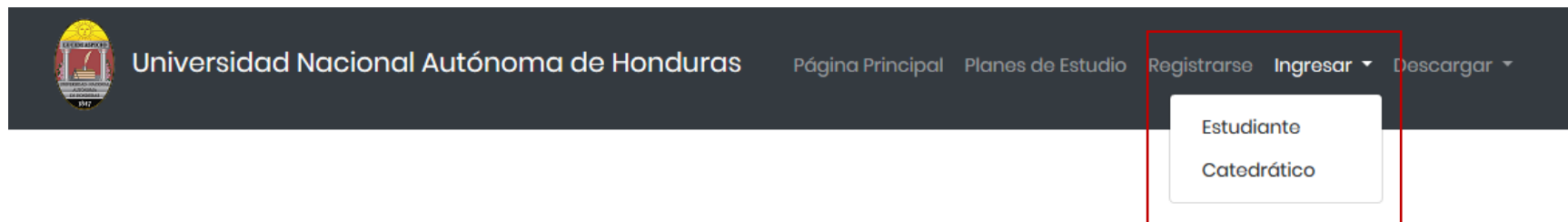
mm / dd / yyyy

REGISTRARSE

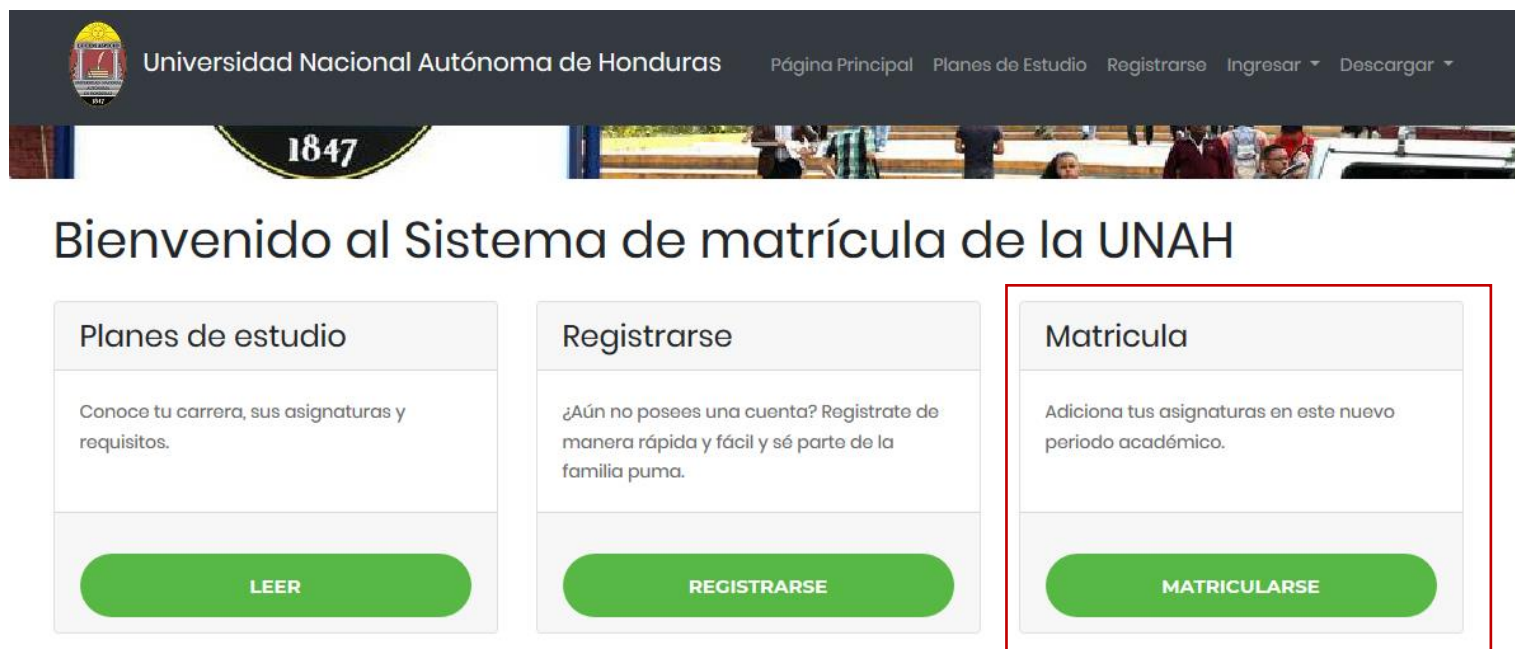
Base de Datos I © Proyecto final 2018

En caso de no poder enviarse la información, es posible que usted haya dejado un campo obligatorio vacío. Verifique sus datos antes de enviarlos.

## PÁGINA DE INGRESO AL SISTEMA DE MATRICULA EN LINEA



Usted puede ingresar al sistema de matrícula desde la comodidad de la barra principal en el momento que lo desee. Si usted es estudiante también podrá hacerlo desde la página principal, en la opción matricularse:





**UNAH**  
UNIVERSIDAD NACIONAL  
AUTÓNOMA DE HONDURAS

### Inicio de sesión | Estudiante

 Cuenta

 Contraseña

**INICIAR SESIÓN**

[Olvidaste ¿Tu Cuenta / Contraseña?](#)

[Registrarse →](#)

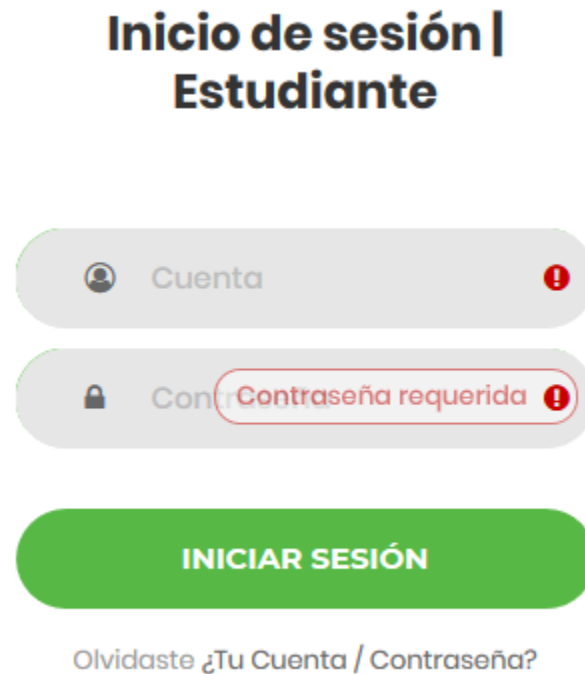
Todos los usuarios estudiantes previamente registrados en la plataforma virtual, podrán ingresar a través de su número único de cuenta y de su contraseña previamente solicitada. Dando clic al botón **“Iniciar sesión”** se podrá hacer uso del sistema de matrícula ingresando con los datos de manera correcta.

La contraseña es totalmente segura y confidencial y el número de cuenta debe ser totalmente numérica.


¿Qué sucede si el usuario ingresa datos incorrectos?




Puede pasar que el usuario se equivoque al ingresar sus datos de usuario, ya sea en su cuenta o contraseña. Esto puede suceder cuando el usuario ingresa una cuenta inexistente o una contraseña incorrecta.



**Inicio de sesión |  
Estudiante**



**Contraseña requerida** 

**INICIAR SESIÓN**

[Olvidaste ¿Tu Cuenta / Contraseña?](#)

The image shows a login form for a student. It has a title 'Inicio de sesión | Estudiante'. Below the title are two input fields. The first field is labeled 'Cuenta' and has a red error icon to its right. The second field is labeled 'Contraseña' and has a red error message 'Contraseña requerida' and a red error icon to its right. Below the input fields is a green button labeled 'INICIAR SESIÓN'. At the bottom of the form is a link that says 'Olvidaste ¿Tu Cuenta / Contraseña?'.

También cuando se han dejado campos en blanco. Es obligatorio completar los datos de inicio de sesión para poder disfrutar de la experiencia de matrícula en línea.



Universidad Nacional Autónoma de Honduras


[Página Principal](#) [Planes de Estudio](#) [Registrarse](#) [Ingresar ▾](#) [Descargar ▾](#)



**UNAH**  
UNIVERSIDAD NACIONAL  
AUTÓNOMA DE HONDURAS

## Inicio de sesión | Estudiante

 Cuenta

 Contraseña

**INICIAR SESIÓN**

[Olvidaste ¿Tu Cuenta / Contraseña?](#)

[Registrarse →](#)

Si usted tiene problemas para ingresar porque no posee una cuenta, puede ir a la parte posterior de la página de inicio de sesión y encontrar un pequeño vínculo que lo dirigirá a nuestro [formulario de registro](#).

## PÁGINA PRINCIPAL DE OPCIONES DEL SISTEMA DE MATRICULA EN LINEA



Universidad Nacional Autónoma de Honduras

[Página Principal](#)

[Planes de Estudio](#)

[Registrarse](#)

[Ingresar](#) ▾

[Descargar](#) ▾



**UNAH**  
UNIVERSIDAD NACIONAL  
AUTÓNOMA DE HONDURAS

[ADICIONAR ASIGNATURA](#)

[CANCELAR ASIGNATURA](#)

[HISTORIAL ACADÉMICO](#)

[FORMA 03](#)

En esta página encontraremos cuatro botones:

- Adicionar asignatura
- Cancelar asignatura
- Historial académico
- Forma 03

**Adicionar asignatura:** desde esta pantalla el usuario podrá adicionar una asignatura.

**Cancelar asignatura:** desde esta pantalla el usuario podrá cancelar una asignatura.



**Historial académico:** el estudiante podrá visualizar todas sus calificaciones, el nombre de la asignatura, el código, el catedrático con el que lo cursó, el periodo en el cual curso la asignatura, la nota y una observación que indicará si la asignatura fue aprobada **APB** o reprobada **RPB**



Universidad Nacional Autónoma de Honduras

[Página Principal](#)

## Planes de Estudio

Descargar ▾

## Historial Académico

[illegible]

**Forma 03:** Acá se visualizarán las asignaturas matriculadas actualmente por el usuario. El nombre, el código, el horario, el catedrático, el aula donde se impartirá, las unidades valorativas.

### Forma 03

[illegible]