

# CoderHouse – ProyectoFinal – Romero

## Contenido del Documento

Introducción y enfoque .....	2
Composición del equipo #8 – TalentoTech+45 .....	2
Resumen del entregable.....	2
Git - Estado al 15/09/2024 – 22:20 .....	3
Diagrama visual básico – Wireframe.....	3
Página Principal – HOME - index.html.....	4
versión Desktop.....	4
versión Mobile.....	5
Página de Contacto – contacto.html .....	5
Página de Productos – tienda.html .....	6
Página Quienes Somos – nosotros.html.....	7
Página Carrito de Ventas – carrito.html .....	8
Diagrama visual – Mockup (index.html).....	9
Diagrama visual – Mockup (nosotros.html) .....	9
Diagrama visual – Mockup (tienda.html) .....	10
Diagrama visual – Mockup (contacto.html) .....	11
Diagrama visual – Mockup (carrito.html).....	11
Diagrama visual – Mockup (404.html) .....	12
Paleta de colores .....	12

## Introducción y enfoque

Mantenidos los distintos encuentros con el equipo optamos por implementar un sitio web diseñado especialmente para vender distintos productos, una “Tienda online”.

## Composición del equipo #8 – TalentoTech+45

En este apartado les detallamos los integrantes del proyecto y los datos de contacto.

TalentoTech+45 - Equipo 8	
Nombre	Mail de contacto
Fabiana Hernández	<a href="mailto:fabiana.hernandez.consultoria@gmail.com">fabiana.hernandez.consultoria@gmail.com</a>
Guillermo Hill	<a href="mailto:g.hill1969@gmail.com">g.hill1969@gmail.com</a>
Alejandro Romero	<a href="mailto:alejandro.romero.uy@gmail.com">alejandro.romero.uy@gmail.com</a>
Patricia Syrowicz	<a href="mailto:pata2312@gmail.com">pata2312@gmail.com</a>
Carolina Fernández	<a href="mailto:andrescarolina165@gmail.com">andrescarolina165@gmail.com</a>

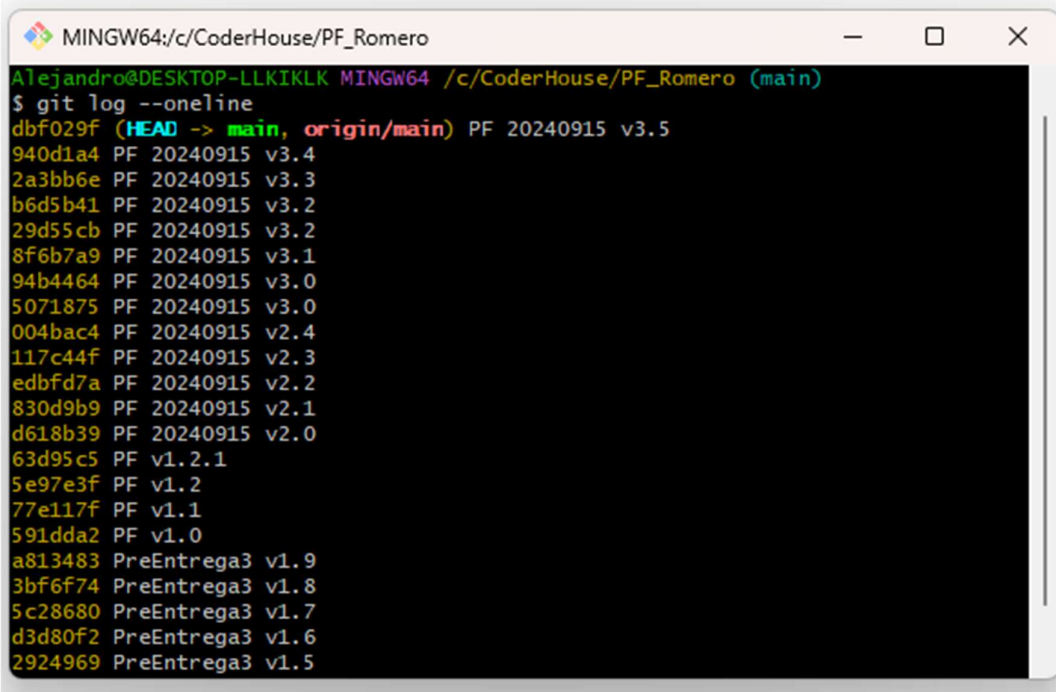
Como herramienta de comunicación para gestionar alcance y actividades de puesta a punto utilizamos reuniones virtuales.

## Resumen del entregable

El entregable es un archivo que contiene el proyecto (“**PF\_Romero.rar**”) y la documentación construida hasta el momento (“**ProyectoFinal-Romero.pdf**”).

En lo que respecta a las versiones manejamos un repositorio local (Git):

Git- Estado al 15/09/2024 – 22:20

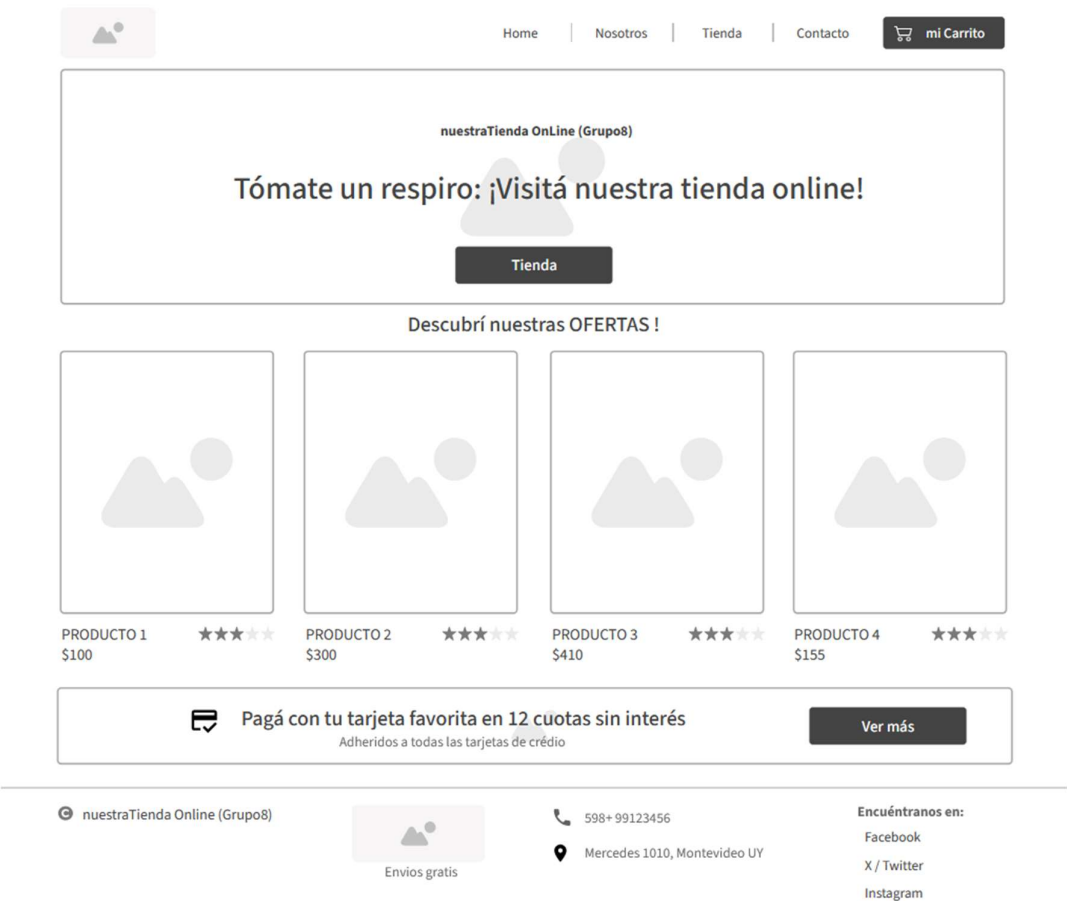
A screenshot of a terminal window titled 'MINGW64:/c/CoderHouse/PF\_Romero'. The window shows the output of the command 'git log --oneline'. The output lists 25 commits, each with a hash, author, date, and version. The commits are ordered from newest to oldest. The first commit is 'dbf029f (HEAD -> main, origin/main) PF 20240915 v3.5'. The last commit is '2924969 PreEntrega3 v1.5'.

```
Alejandro@DESKTOP-LLKIKLK MINGW64 /c/CoderHouse/PF_Romero (main)
$ git log --oneline
dbf029f (HEAD -> main, origin/main) PF 20240915 v3.5
940d1a4 PF 20240915 v3.4
2a3bb6e PF 20240915 v3.3
b6d5b41 PF 20240915 v3.2
29d55cb PF 20240915 v3.2
8f6b7a9 PF 20240915 v3.1
94b4464 PF 20240915 v3.0
5071875 PF 20240915 v3.0
004bac4 PF 20240915 v2.4
117c44f PF 20240915 v2.3
edbfd7a PF 20240915 v2.2
830d9b9 PF 20240915 v2.1
d618b39 PF 20240915 v2.0
63d95c5 PF v1.2.1
5e97e3f PF v1.2
77e117f PF v1.1
591dda2 PF v1.0
a813483 PreEntrega3 v1.9
3bf6f74 PreEntrega3 v1.8
5c28680 PreEntrega3 v1.7
d3d80f2 PreEntrega3 v1.6
2924969 PreEntrega3 v1.5
```

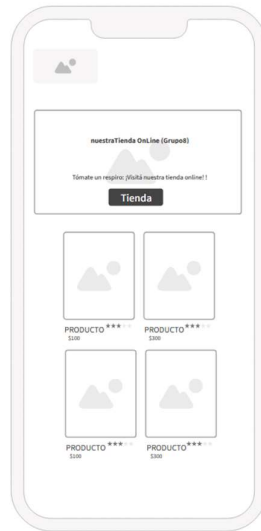
## Diagrama visual básico – Wireframe

Utilizamos “Wireframe” para proveer una representación visual de cómo los usuarios verán e interactuarán cuando lleguen a nuestro sitio web, en este caso una **tienda online**. Además, es una forma de trabajar con el concepto de experiencia de usuario (UX) y que instrumentamos previamente al inicio de la etapa de desarrollo de la aplicación.

versión Desktop





## versión Mobile



NOTA: Con respecto a los “wireframe” destinados a la versión móvil, al momento que querer incorporar el “Icono de Menú-hamburguesa”, al diseño anterior, la aplicación impidió continuar con la construcción por un tema de licenciamiento.

## Página de Contacto – contacto.html




Home | Nosotros | Tienda | Contacto  **mi Carrito**


### Formulario de contacto

Tus comentarios


Enviar


Limpiar

 nuestraTienda Online (Grupo8)



Envíos gratis

 598+ 99123456

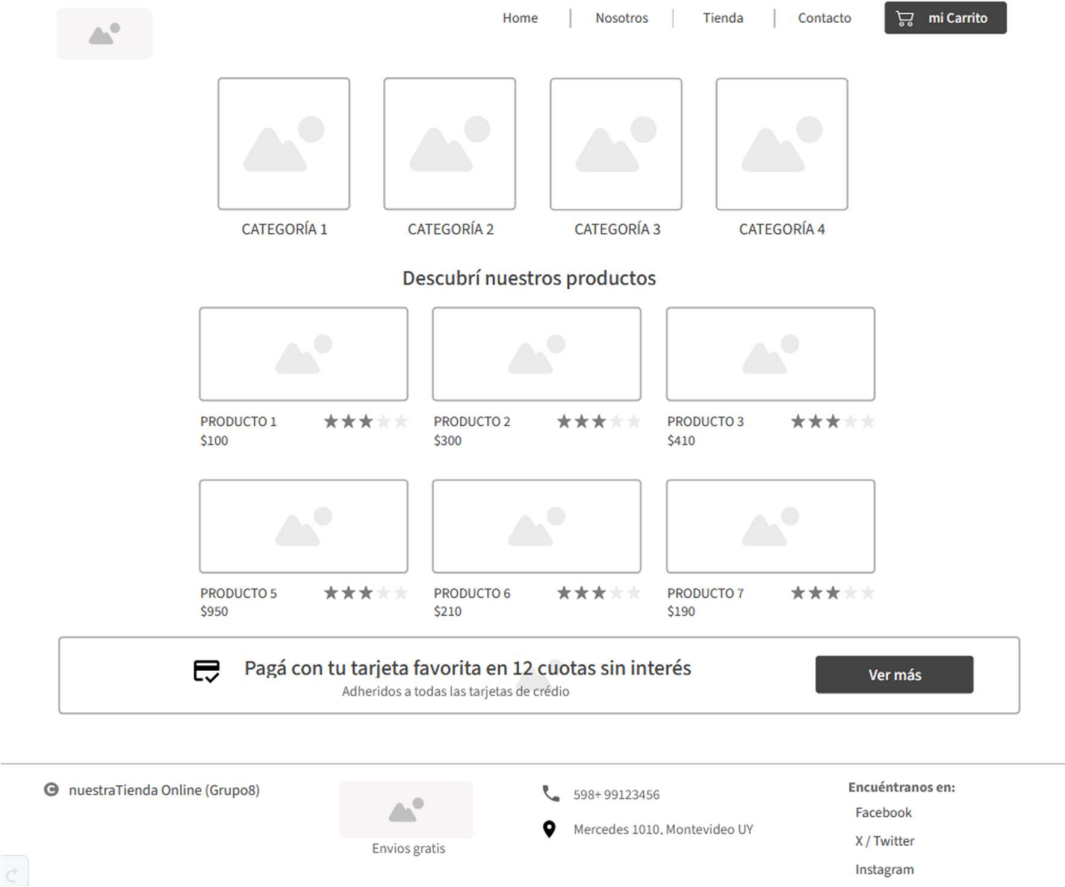
 Mercedes 1010, Montevideo UY

Encuétranos en:

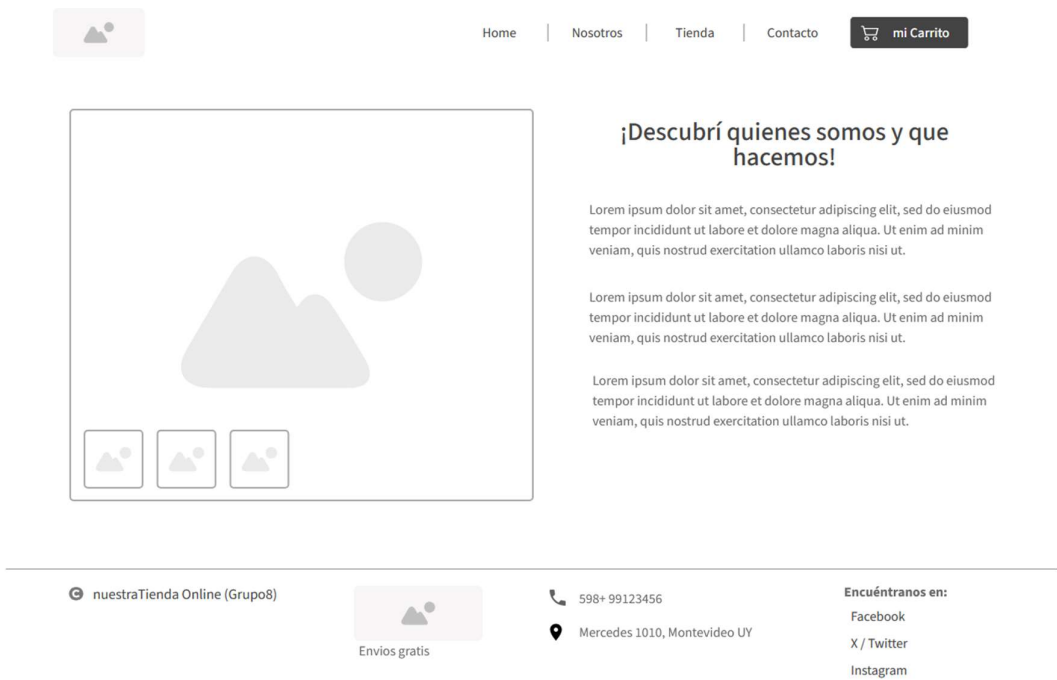
Facebook

X / Twitter


Instagram




NOTA: Este Wireframe quedó con algunas diferencias respecto a la versión final del Mockup.  
Se incorpora un banner, de los 6 productos del Wireframe se detallan 3 a nivel de Mockup.



NOTA: Cambiamos es mensaje inicial por el siguiente: **“¡Estamos cambiando la forma en que la gente piensa sobre una tienda online!”**.

[Home](#) | [Nosotros](#) | [Tienda](#) | [Contacto](#) [mi Carrito](#)

### Mi carrito (2 Item)




**PRODUCTO 1**

Lorem ipsum dolor sit amet, consectetur adipiscing elit, sed do eiusmod.

\$100

+

-



**PRODUCTO 4**

Cras auctor tortor in augue ultrices, ut viverra urna accumsan. Quisque euismod est.

\$155

+


-


Finalizar compra

Limpiar



### Resumen

SUBTOTAL	\$255
IMPUESTOS	\$13
<b>TOTAL</b>	<b>\$268</b>

 nuestraTienda Online (Grupo8)



Envíos gratis

 598+ 99123456  
 Mercedes 1010, Montevideo UY

Encuétranos en:  
[Facebook](#)  
[X / Twitter](#)  
[Instagram](#)

NOTA: Se mantiene la idea original, igualmente se realizan algunos ajustes que figuran reflejados en el Mockup.



Diagrama visual – Mockup (index.html)



Desde cada precio se accede a un formulario modal:

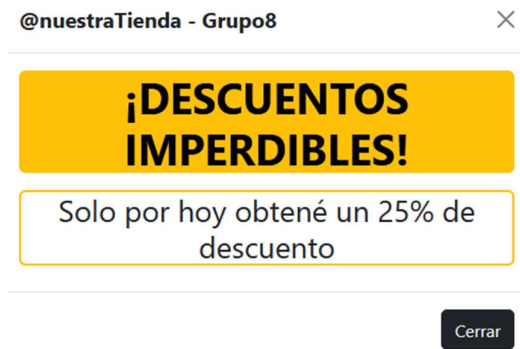


Diagrama visual – Mockup (nosotros.html)



## Diagrama visual – Mockup (tienda.html)



Desde cada precio se accede a un formulario modal:



Diagrama visual – Mockup (contacto.html)

@nuestraTienda

inicio | nosotros | tienda | contacto

miCarrito

Formulario de contacto

Nombre

Nombres

Apellido

Apellidos

Dirección

Dirección

Teléfono

Teléfono

Correo

ejemplo@mail.com

País

País

Ciudad

Ciudad

CP

Código Postal

Mensaje

Tus comentarios

Limpiar

Enviar

Diagrama visual – Mockup (carrito.html)

@nuestraTienda

inicio | nosotros | tienda | contacto

miCarrito

Mi carrito (3 Items)

Resumen



NIKE Basketball Shoe

Es un calzado deportivo diseñado para jugadores de baloncesto. Ofrece soporte, amortiguación y tracción superior, optimizando el rendimiento en la cancha. Fabricado con materiales duraderos y transpirables, combina estilo y funcionalidad para brindar comodidad y estabilidad durante saltos, giros y movimientos rápidos.

\$ 17.500



DEWALT 20V Drill

Es un taladro inalámbrico de alta potencia diseñado para profesionales y aficionados. Funciona con una batería de 20V, ofreciendo rendimiento y autonomía óptimos. Cuenta con múltiples configuraciones de velocidad, un diseño ergonómico y un portabrocas de cambio rápido. Ideal para trabajos de perforación y atornillado.

\$ 51.120

2

1

Subtotal \$ 68.620

Impuestos \$ 15.096

TOTAL \$ 83.716

¡Esperamos tu próxima compra!

TiendaPuntos

Pagá con tu tarjeta favorita en 12 cuotas sin interés

Adheridos a todas las tarjetas de crédito

Desde cada precio se accede a un formulario modal:

@nuestraTienda - Grupo8

×

¡GANASTE UN DESCUENTO!

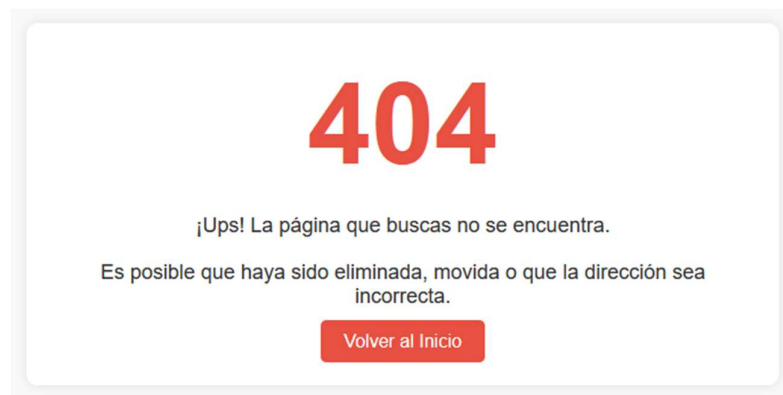
Ganaste 35% de descuento para tu próxima compra

Cerrar

Desde el botón “TiendaPuntos” se accede a un formulario modal:



## Diagrama visual – Mockup (404.html)



## Paleta de colores

En este punto incluimos la paleta de colores base, seleccionada tanto para la página principal como para todas las que van a componen el sitio.



NOTA: Fue necesario incluir más colores para complementar al sitio.