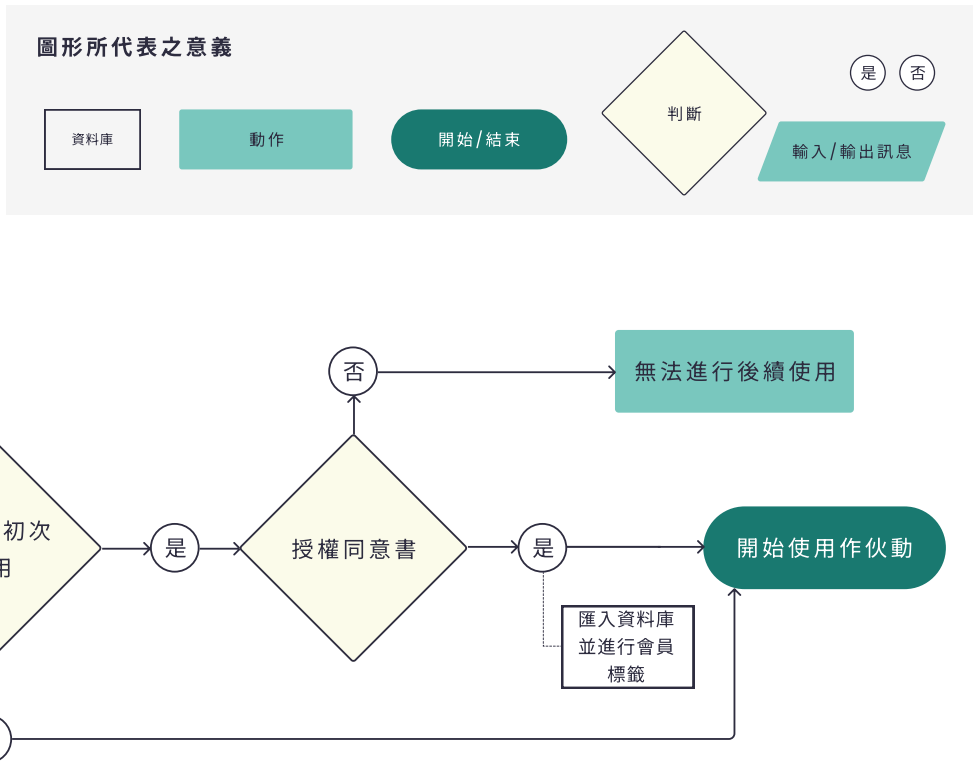


操作流程圖

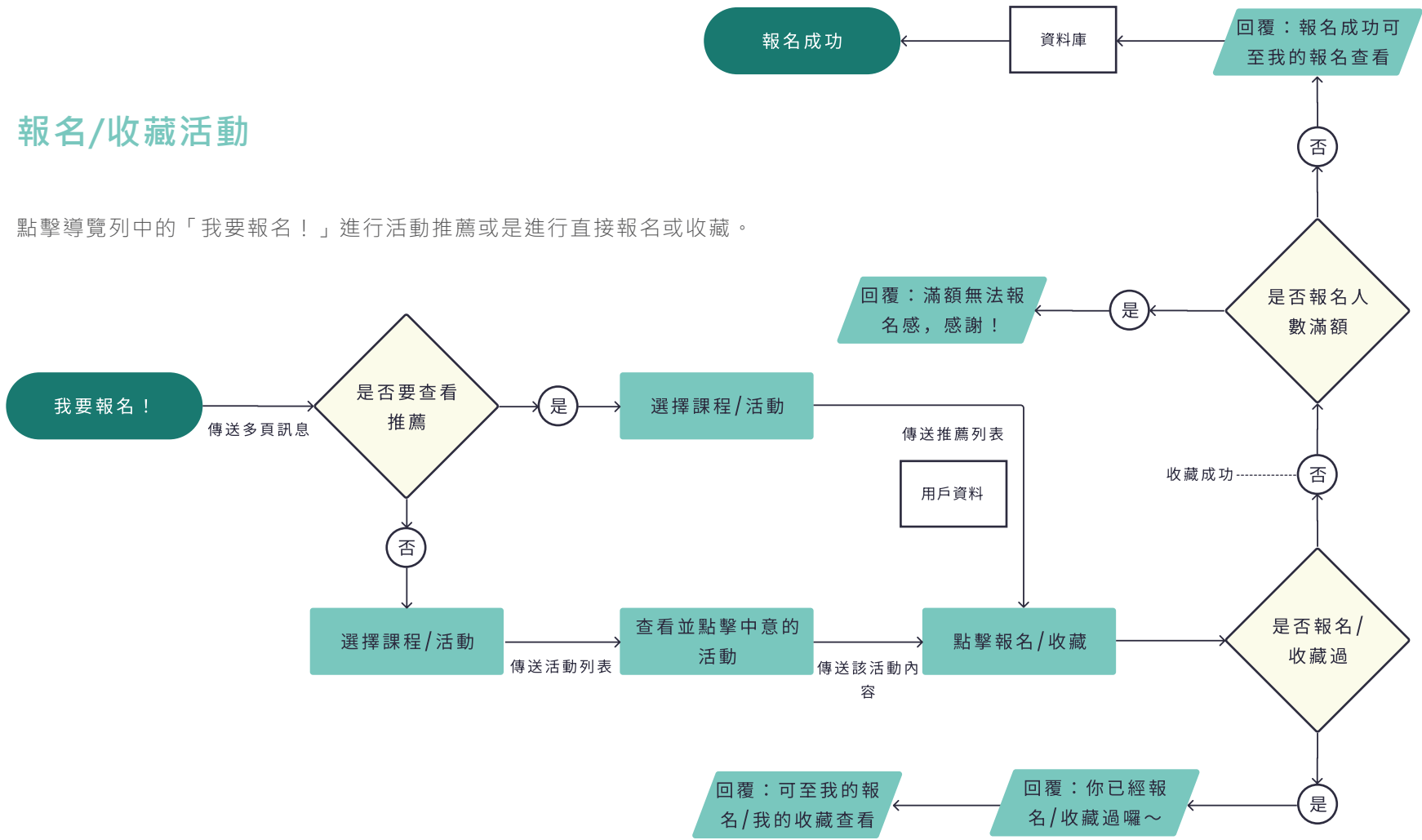
首次使用

第一次使用時需給用戶授權，以分別為主要使用者或是次要使用者，蒐集的個人資料也可以作更精準的推播與用戶管理。



報名/收藏活動

點擊導覽列中的「我要報名！」進行活動推薦或是進行直接報名或收藏。



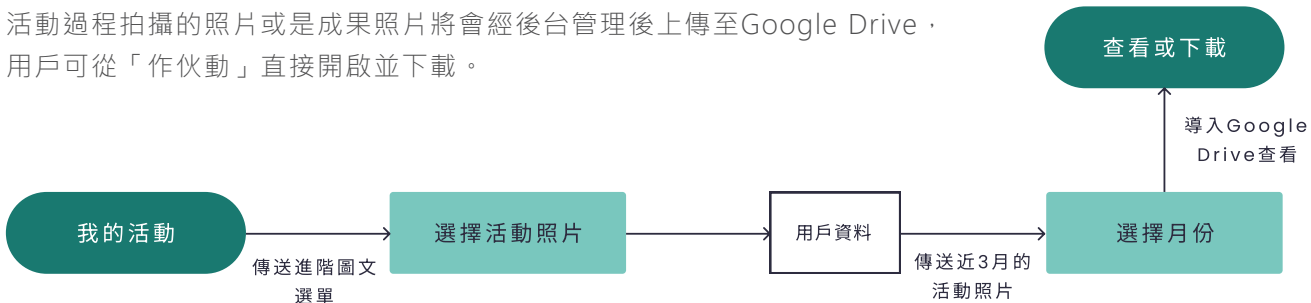
查看本期活動



日常活動會依據每週進行更新，銀髮學園則會以幾個月為一期的方式開課，因此使用此功能查詢本期開設的活動列表。

活動照片

活動過程拍攝的照片或是成果照片將會經後台管理後上傳至Google Drive，用戶可從「作伙動」直接開啟並下載。



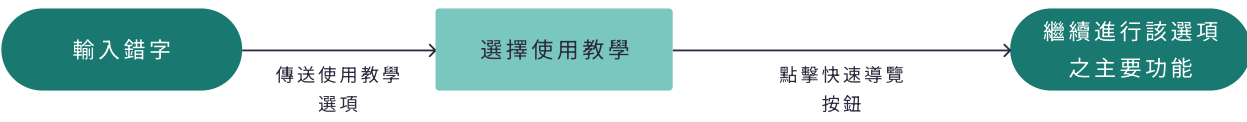
歡迎訊息

加入好友且註冊完畢，會傳送歡迎訊息與「如何報名」最主要功能的使用教學



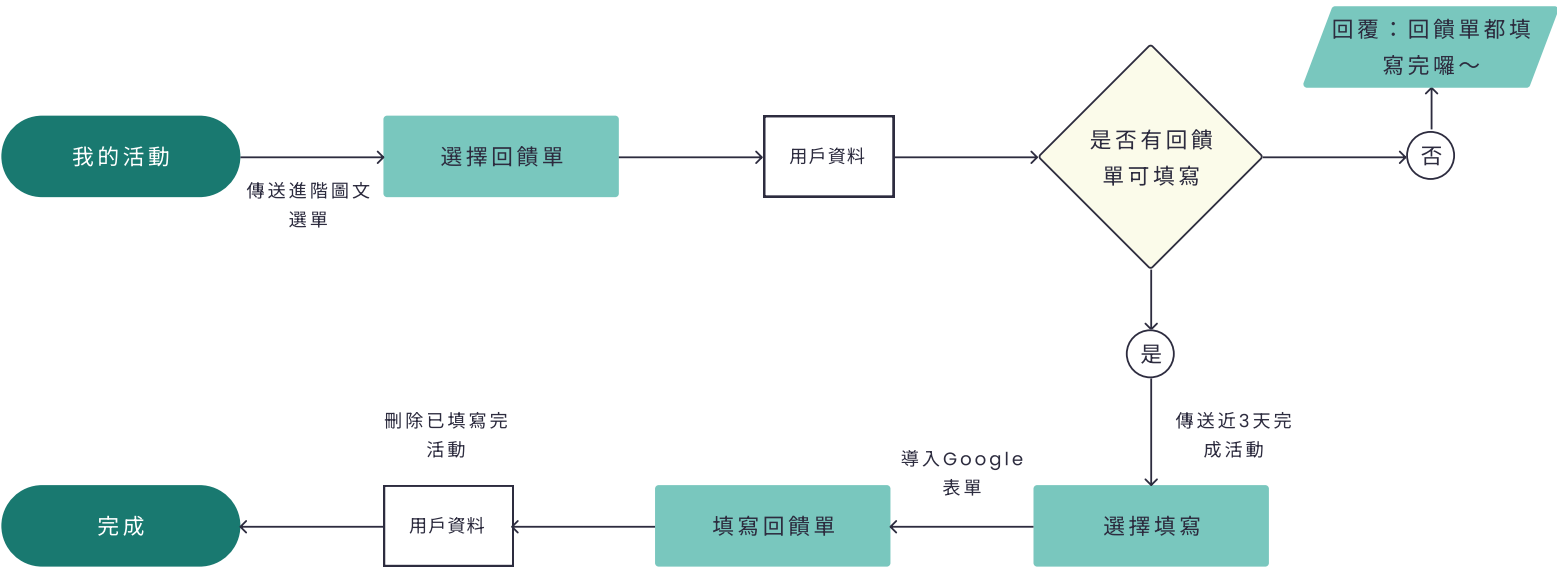
使用教學

「作伙動」是以【對話訓練】方式進行問答引導操作，當你輸入錯誤指令，系統會引導你查看使用教學並使用



回饋單填寫

活動玩畢會發放管理端智做的Google表單，用戶使用「做伙動」直接開啟連結並填寫。



學習歷程

活躍老化其中一項非常重要的指標為「積極參與」，學習歷程讓用戶能自主掌握學習進度與狀況。

