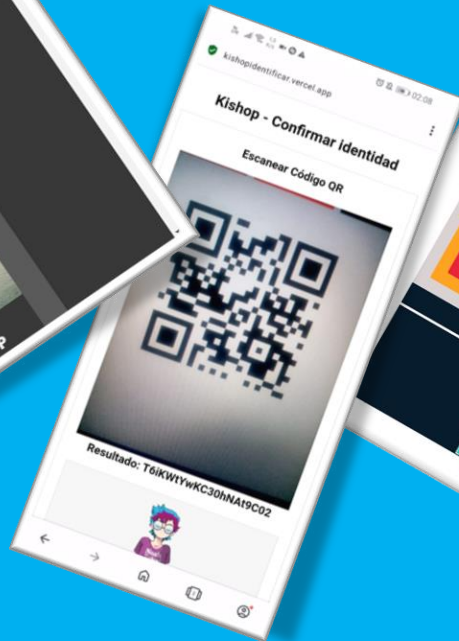
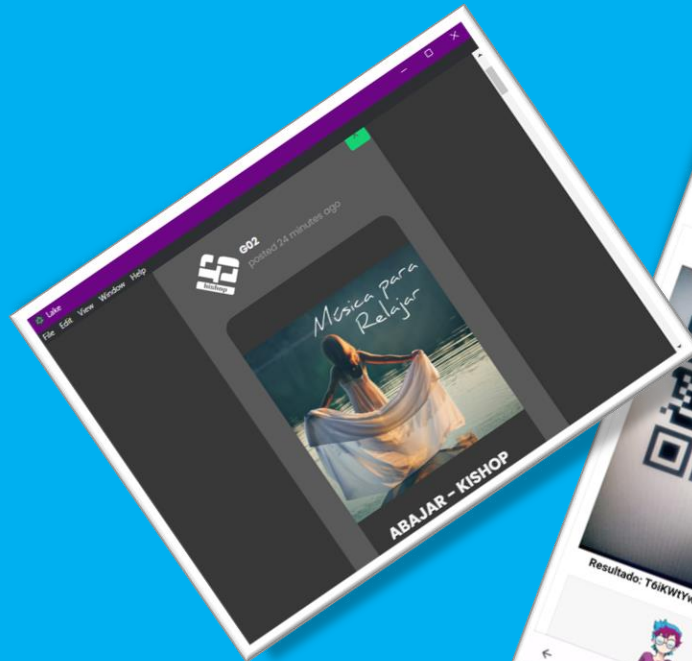


GRUPO 02



KISHOP

PANTALLA INICIAL

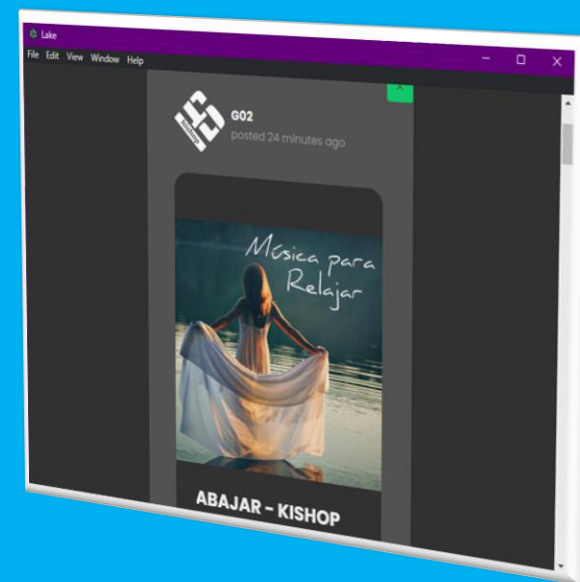


Ejecute los
módulos

Seleccione uno de
los módulos
existentes



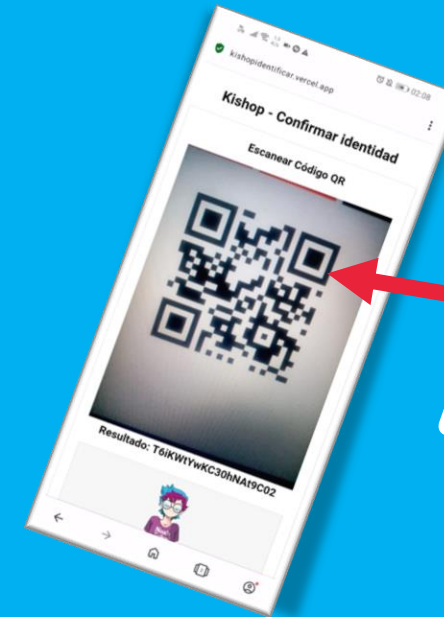
Coloque música



AGREGAR USUARIOS

The image shows a web browser window with the Kishop registration form. The form is titled 'Registrar usuario@s' and contains fields for DNI, Nombre, Apellido, Cargo, Correo, Función dentro del sistema, and Imagen. There are also fields for 'Código de seguridad'. Below the form are buttons for 'Registrar' and 'Limpiar'. To the right of the form, there is a section for generating a QR code. It includes a 'Refrescar' button, a 'Volver' button, a text input field containing 'Juan Carlos', and buttons for 'Generar QR' and 'Descargar QR'. A QR code is displayed below these buttons. An orange box highlights the registration form, and a red box highlights the QR generation section. A red arrow points from the 'Generar QR' button to the QR code.

Formulario de Registro



Luego se podrá validar su identidad usando el QR

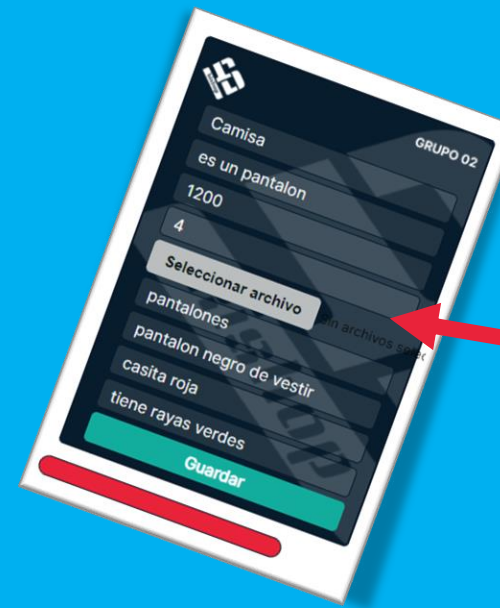
Seleccione un nombre y presione generar

Se generará el código QR

ADMINISTRAR PRODUCTOS



Formulario para
agregar productos



Permite editar
los productos
desde la misma
card

Permite editar y
eliminar productos

Visualización de los
datos

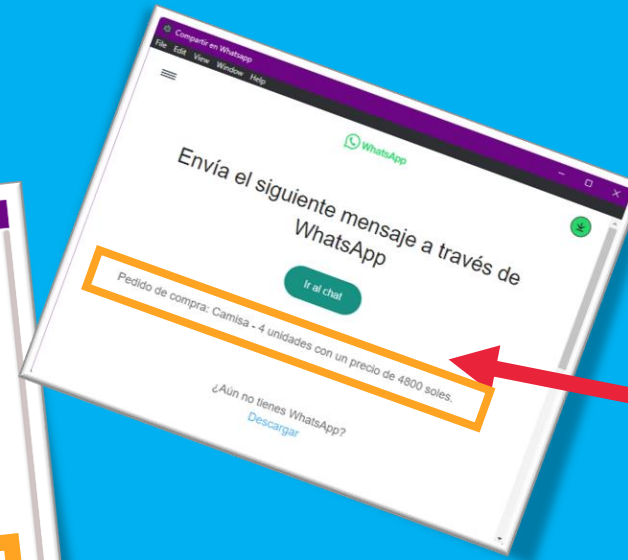
PEDIDO DE COMPRA

Pedido de compra

Ingrese el número de whatsapp de la persona que recepcionara el pedido de compra de productos
Recuerde que por políticas de la empresa la recolección de productos a comprar es automática solo para aquellos cuyo stock sea menor a 4 unidades.

[Enviar pedido](#) [SALIR](#) [RECARGAR](#)

Nombre	Descripción	Precio	Cantidad	Talla	Características	Empresa Productora	Especificaciones	Imagen	Estado
Camisa	es un pantalon	1200	4	pantalones	pantalon negro de vestir	casita roja	tiene rayas verdes		bajo stock
Camiseta	Es una polera	85	5	M	es negra	topitop	esta cocida		normal



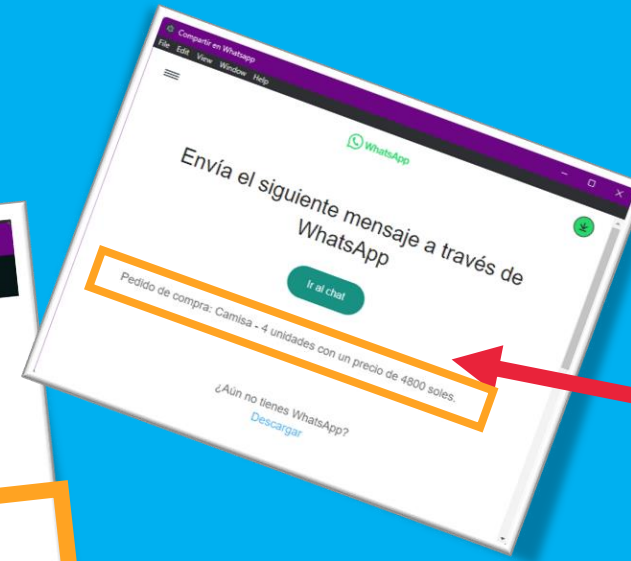
Envía el mensaje con los datos vía WhatsApp

Ingreso de numero WhatsApp de quien recibirá el pedido

Con estado cambiante

Tabla de visualización de productos

REPORTES



Envía del
reporte vía
WhatsApp

Tres tipos de reporte

Envío vía WhatsApp

Generar
archivo xlsx

Tabla de visualización
de reporte

Colaboradorxs



ID	Nombre	Apellido	Función	Acciones
9XPUGjPWMD64G0wGyt	JOSE CASIO	CASIO	auditor	[icon] [icon]
T6ikWtYwKC30hNA19C02	Juan Carlos	Sanchez Robie	supervisor	[icon] [icon]
eMiSbQgF17ji1dyBBueC	SEBASTIAN	Carlos	auditor	[icon] [icon]
et9QZ8gjzTH41sQrcALX	CASIMIRO	Carlos	Personal	[icon] [icon]
zOG7ZKwviOLN7J7x7uqu	Juan Carlos	Sa	supervisor	[icon] [icon]

Edición en la misma tabla

Edición y eliminación

Filtro por función

Tabla de visualización de colaboradorxs

Proveedores



Administrar Proveedores

Volver

Listado de Proveedores

Nombre de la Empresa:

Productos que Vende:

Representante:

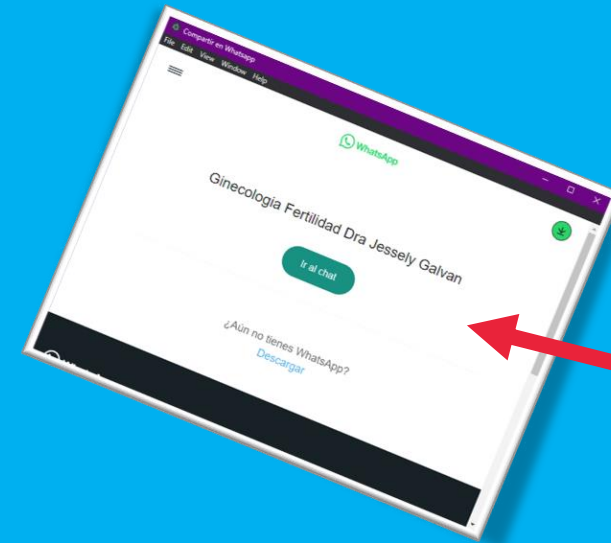
RUC:

Dirección:

Número de WhatsApp:

Agregar Proveedor Limpiar Formulario

Nombre de la Empresa	Productos que Vende	Representante	RUC	Dirección	Número de WhatsApp	Acciones
Hola	ropa	jhgjgv	789545525	jhgjg	999888555	
EMPRESA	POLOS	ALGUIEN	4555566	CALLE	999888555	



Contacto vía WhatsApp

Formulario de registro de proveedores

Edición y eliminación y contacto vía WhatsApp

Tabla de visualización de datos