

PyroCMS Develop Helper(Beta) Docs

By artapon rittirote E-mail a.rittirote@gmail.com

เป็น Pyrocms โมดูลที่สร้างขึ้นเพื่อ Create Crud และ สร้าง โครงสร้าง
เบื้องต้นของ Theme และ Widget

ข้อจำกัด ใช้ได้กับ pyrocms version 2.15 เท่านั้น

ลิงค์ Pyrocms 2.15 <https://github.com/pyrocms/pyrocms/tags>

คู่มือการใช้งาน <https://www.pyrocms.com/documentation>

ตอนนี้เป็น CI Framework และจะเปลี่ยนเป็น Laravel4 ใน version 3.0 ^^

PyroCMS Develop Helper

Module Create Pyrocms Modules is module to help generate folder an

[Main Menu](#) [Create Base Module](#) [Create Sub Module](#)

CRUD

PyroCMS Version :

2.1

Position :

Default Folder

Module Name :

* English only

Module Version :

1.0

*

Database Table :

default_blog

Drop Database Function :

☐

Condition Build :

Module include CRUD

Module Role :

☐ Put Live ☐ Edit Live ☐ Delete Live

PyroCMS Develop Helper

Module Create Pyrocms Modules is module to help generate folder and file for create module

[Main Menu](#)[Create Base Module](#)[Create Sub Module](#)

คำเตือน! เพื่อความปลอดภัย ควรใช้ฟังก์ชันนี้กับโมดูลที่สร้างขึ้นด้วยโมดูล PyroCMS Develop Helper เท่านั้น



Position *

-- Select Position Of Module --

Base Module *

-- Select BaseModule --

Submodule Name *

Database Table *

default_blog

* Use table name and prefix Ex default_tablename

Module Role : *

☐ Put Live ☐ Edit Live ☐ Delete Live

Generate Themes Structure

Create Themes Structure

Position :

Default Folder

Themes Name :*

Description :

Author :

Website :

Version :

PyroCMS Develop Helper

Module Create Pyrocms Modules is module to help generate folder and file for create module

Main Menu Create Base Module Create Sub Module

Create Widget Structure

Position :

Default Folder

Widget Name :*

Description :

Author :

Website :

Version :

Include Example Code :

☐

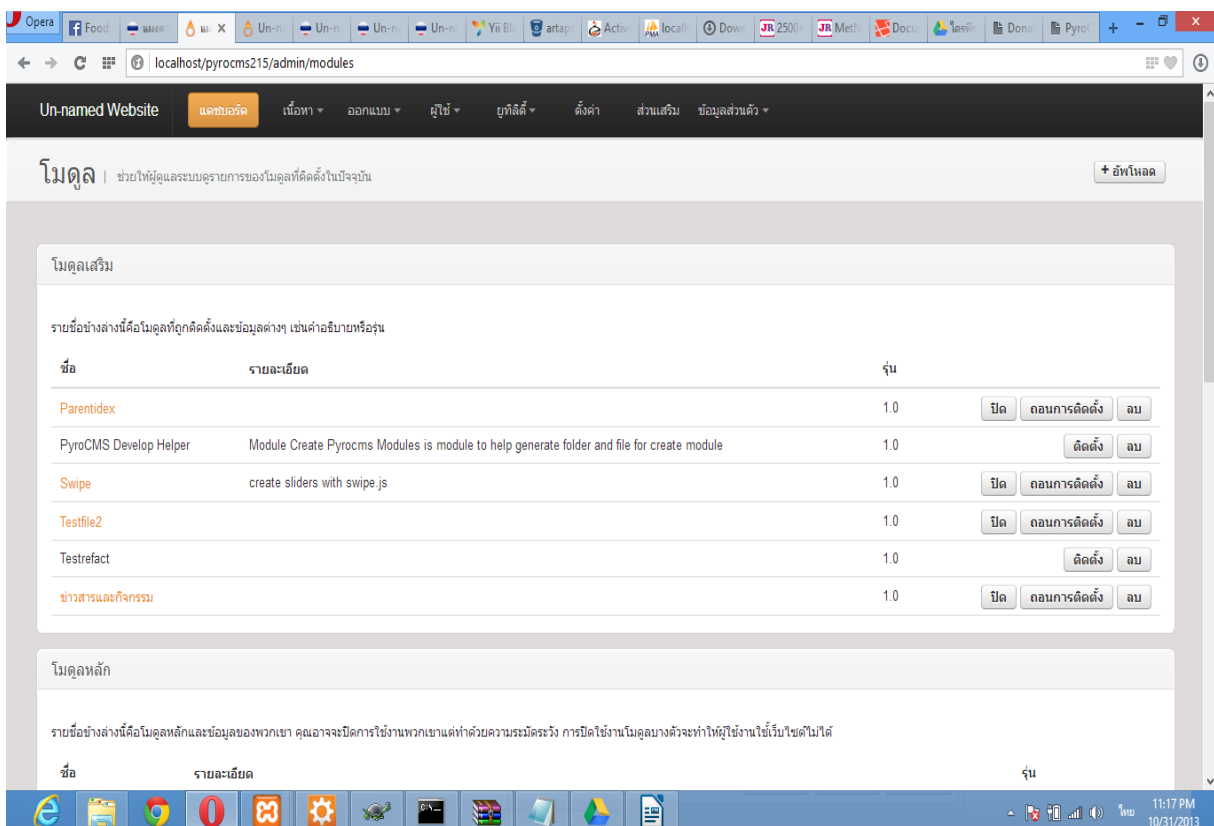
File Path : addons/default/modules/**testfile2**/views/index.php

```
Id :  
3  
  
Title :  
blog test3  
  
Desc :  
edfdf  
  
File_uploads :  
1970-01-01  
  
Created_on :  
2013-10-31  
  
Sorts :  
4
```

1 2 >

วิธีการใช้งานเบื้องต้น

1. ทำการดาวน์โหลด pyrocms version 2.15 จากนั้นก็แตกไฟล์ไปยัง localhost ตามปกติ ทำตามขั้นตอนการ Install ของ CMS
2. แยกไฟล์ create_pyrocms_modules.zip ไปยัง addons/default/modules/ หรือ addons/shared_addons/modules/ อย่างใดอย่างหนึ่ง
3. เข้าหลังบ้าน pyrocms จากนั้นไปที่ add-ons(ส่วนเสริม) จะเห็นว่าชื่อโมดูลแสดง
4. ทำการ install(ติดตั้ง) คลิกที่ชื่อโมดูล หรือไปที่ Content Pyrocms Develop Helper



Create Base Module

Create Sub Module

Create Themes Structure

Create Widgets Structure

Create Base Module

เป็นฟังก์ชันที่ใช้สร้างโมดูลหลัก

1. ต้องสร้างฐานข้อมูลก่อนต้องมีฟิลด์ที่เป็น INT ,PK และ AI ด้วยทุกครั้ง

ชื่อ	ชนิด	ความยาว/เขต*	ค่าปริยาย	การตรวจทาน	แอตทริบิวต์	ว่างเปล่า (null)	ดัชนี	A_I	หมายเหตุ
demo1_id	INT	11	ไม่มี			<input type="checkbox"/>	PRIMARY	<input checked="" type="checkbox"/>	
varchar	VARCHAR	255	ไม่มี			<input type="checkbox"/>	---	<input type="checkbox"/>	

ลูกเล่นเพิ่มเติม

1.1. ถ้าต้องการให้มีฟังก์ชัน อัปโหลดไฟล์ ให้สร้าง Field

ชื่อ ต้องมีคำว่า file_ : Type=>VARCHAR =>Null

ชื่อ	ชนิด	ความยาว/เขต*	ค่าปริยาย	การตรวจทาน	แอตทริบิวต์	ว่างเปล่า (null)
file_uploads	VARCHAR	255	NULL	utf8_unicode_ci		<input checked="" type="checkbox"/>

1.3.การสร้าง ชื่อฟิลด์ created_on ,Type INT จะทำการสร้างรูปแบบวันที่ออกมา

ชื่อ	ชนิด	ความยาว/เขต	ค่าปริยาย	การตรวจทาน	แอตทริบิวต์	วาง เปล่า (null)	A_I
created_on	INT	11	ไม่มี			<input type="checkbox"/>	<input type="checkbox"/>

<input type="checkbox"/> Title	Desc	Created_on	Test_2	
<input type="checkbox"/> blog test	edfsf	2013-10-31	11	<input type="button" value="Edit"/> <input type="button" value="Delete"/>

ให้


1.4.ฟังก์ชันการเรียงข้อมูล สร้างฟิลด์ Sorts ,Type INT ,As defined 0

ชื่อ	ชนิด	ความยาว/เขต	ค่าปริยาย	การตรวจทาน	แอตทริบิวต์	วาง เปล่า (null)	A_I
sorts	INT	11	As defined: 0			<input type="checkbox"/>	<input type="checkbox"/>

<input type="checkbox"/> Title	Desc	Created_on	Sorts	
<input type="checkbox"/> blog test3	edfsf	2013-10-31	4	<input type="button" value="Edit"/> <input type="button" value="Delete"/>
<input type="checkbox"/> blog test	dsf	2013-10-31	3	<input type="button" value="Edit"/> <input type="button" value="Delete"/>

1.5.ฟังก์ชันการ Draft,Live สร้างฟิลด์ status,Type:ENUM,ความยาว:'live','draft'

ชื่อ	ชนิด	ความยาว/เซต	ค่าปริยาย	การตรวจทาน	แอตทริบิวต์	ว่างเปล่า (null)
status	ENUM	'live','draft' ENUM or SET data too long? Get more editing space	ไม่มี			<input type="checkbox"/>

File_uploads :  [Change Or Delete File](#)

Status	Draft
--------	-------

2.Sub Module

คำเตือน! เกิดความผิดปกติ! การแก้ไขข้อมูลในโมดูลนี้จะไม่ถูกบันทึกในส่วนโมดูล PyroCMS Develop Helper เท่านั้น

Position *	-- Select Position Of Module --
Base Module *	-- Select BaseModule --
Submodule Name *	
Database Table *	default_blog * Use table name and prefix Ex default_tablename
Module Role : *	<input type="checkbox"/> Put Live <input type="checkbox"/> Edit Live <input type="checkbox"/> Delete Live

Create

Testfile2 | [+ Add Categories](#)

Categories Testfile2

Create Moduletestfile2 Success

Filters

Status -- All -- [Cancel](#) Data Perpage 10

No Data

Delete

3.Theme

Generate Themes Structure

Create Themes Structure

Position :

Default Folder

Themes Name :*

themedemo

Description :

themedemo

Author :

themedemo

Website :

themedemo

Version :

themedemo

Themes | Allows admins and staff to switch themes, upload new themes, and manage theme options.

+ Upload Theme

Themes

<input checked="" type="radio"/>	Base	An HTML5 base template filled with goodies to get you up and running quickly.	Scott Parry	1.0	<div>Options</div> <div>Preview</div> <div>Delete</div>
<input type="radio"/>	Coconutsdrink	coconutsdrink	customize by art	1.0	<div>Preview</div> <div>Delete</div>
<input type="radio"/>	Conjunction	2-column, fixed; horizontal nav.	Free CSS Templates	1.0	<div>Preview</div> <div>Delete</div>
<input type="radio"/>	PyroCMS Theme	Default PyroCMS v1.0 Theme - 2 Column, Fixed width, Horizontal navigation, CSS3 styling.	iKreativ	1.0	<div>Options</div> <div>Preview</div> <div>Delete</div>
<input type="radio"/>	Freshwave	freshwave responsive	artapon	1.0	<div>Preview</div> <div>Delete</div>
<input type="radio"/>	Minimal	Minimal template.	Yorick Peterse	1.0	<div>Preview</div> <div>Delete</div>
<input type="radio"/>	Srimarai	srimarai new theme	customized by art	1.0	<div>Preview</div> <div>Delete</div>
<input type="radio"/>	Themedemo	themedemo	themedemo	themedemo	<div>Preview</div> <div>Delete</div>
<input type="radio"/>	united	Bootswatch HTML responsive template, based on Bootstrap.	Antoine Benevaut	1.0	<div>Options</div> <div>Preview</div> <div>Delete</div>

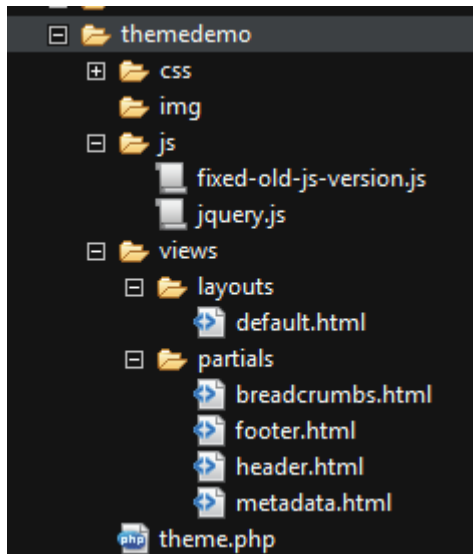
Save

Demo theme by Pyrocms Develop Helper

- [HOME](#)
 - [Blog](#)
- [ABOUT US](#)
- [BLOG](#)
 - [parent_ex](#)
- [CONTACT US](#)

Home

Demo Content



4.Widgets

Create Widget Structure

Position :

Default Folder

Widget Name :*

DemoWidgets

Description :

DemoWidgets

Author :

DemoWidgets

Website :

DemoWidgets

News Categories News Categories

DemoWidgets DemoWidgets

