

Кейс
продажа автомобилей

Конверсия

Да

Нет

Касания

1

155

Регион, Город

Все

Марка, Модель

Все

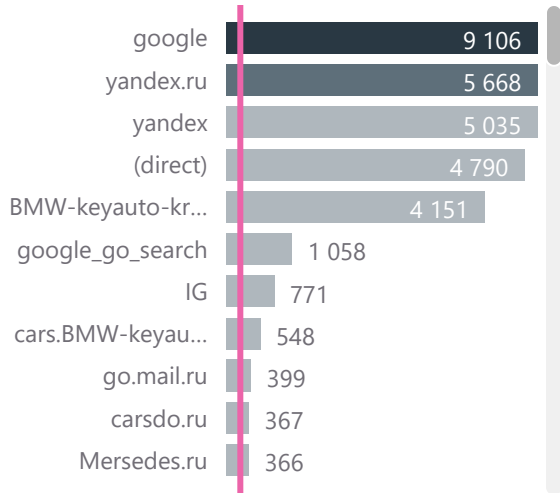
Дата

01.01.2020

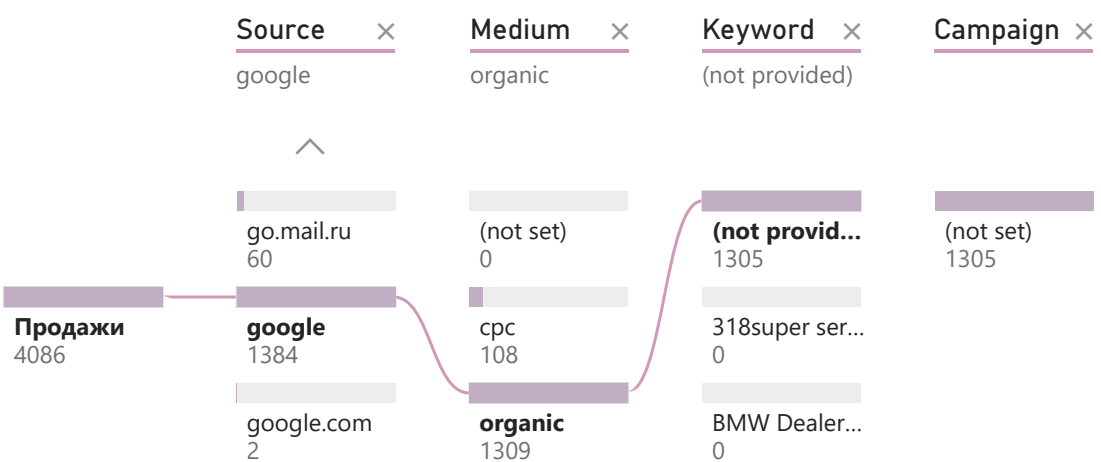
17.02.2020



Источники трафика



Декомпозиция продаж по источникам трафика



Среднее
количество
касаний

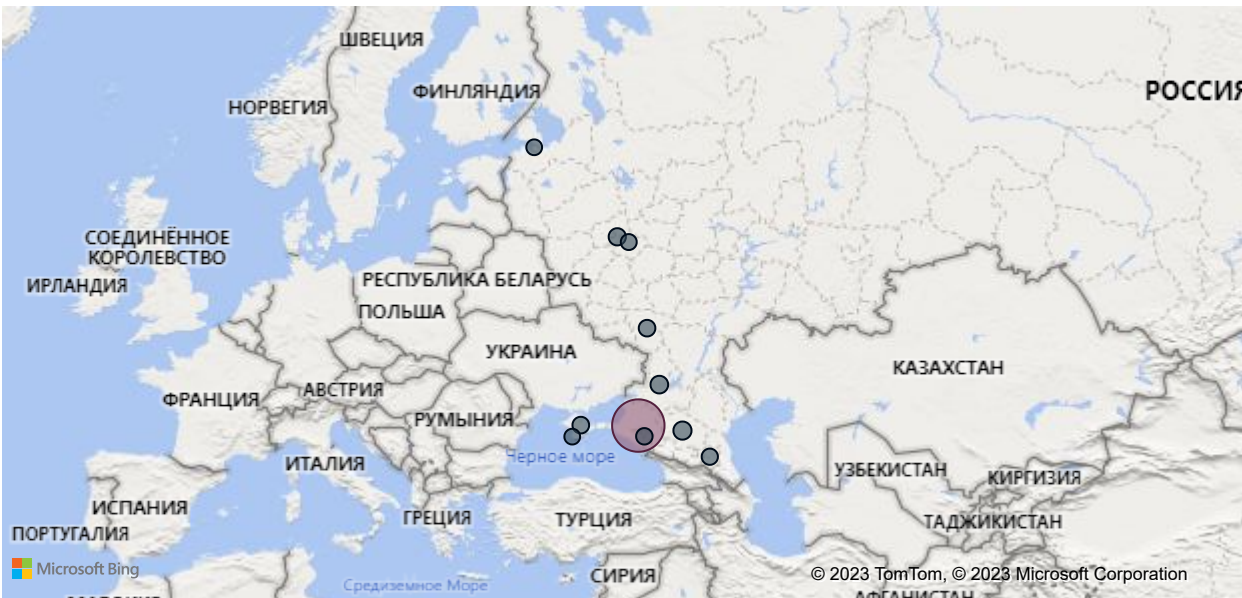
1,65

Продажи по дням

Дата	Продажи
1 января 2020 г.	103
2 января 2020 г.	146
3 января 2020 г.	219
4 января 2020 г.	210
5 января 2020 г.	213
6 января 2020 г.	179
7 января 2020 г.	203
8 января 2020 г.	182
9 января 2020 г.	224
10 января 2020 г.	192
11 января 2020 г.	199
12 января 2020 г.	175
13 января 2020 г.	212
14 января 2020 г.	216
15 января 2020 г.	213
16 января 2020 г.	184
17 января 2020 г.	203
18 января 2020 г.	188
19 января 2020 г.	194
20 января 2020 г.	209
21 января 2020 г.	188
22 января 2020 г.	191
23 января 2020 г.	195
24 января 2020 г.	171
25 января 2020 г.	168
26 января 2020 г.	180
27 января 2020 г.	211
28 января 2020 г.	229
29 января 2020 г.	167
Всего	4086

Цепочки продаж

Регионы продаж



Воронка продаж по марке и модели

Марка	Сессии	Конверсии	Приход	Просчет	Продажа
	40775	17 175	8 621,00	4 274,00	2091
	28419	12 279	7 037,00	3 499,00	1715
e220	5433	2 230	1 557,00	738,00	342
gl5	1174	477	461,00	230,00	118
c200	1289	473	470,00	231,00	103
c180	916	353	343,00	179,00	89
e400	1184	442	401,00	180,00	87
cls	627	252	281,00	139,00	75
glc	665	267	232,00	107,00	57
cla	663	241	212,00	107,00	49
gt_amg	289	112	83,00	43,00	21
318	116	49	35,00	22,00	10
	38285	15 858	7 937,00	4 007,00	1995
	25447	14 827	7 761,00	3 817,00	1840
Всего	79060	33 033	16 558,00	8 281,00	4086

Средний процент отказов

ROMI

Долларовые продажи

Прогноз выручки I квартал

0,23%

5,49

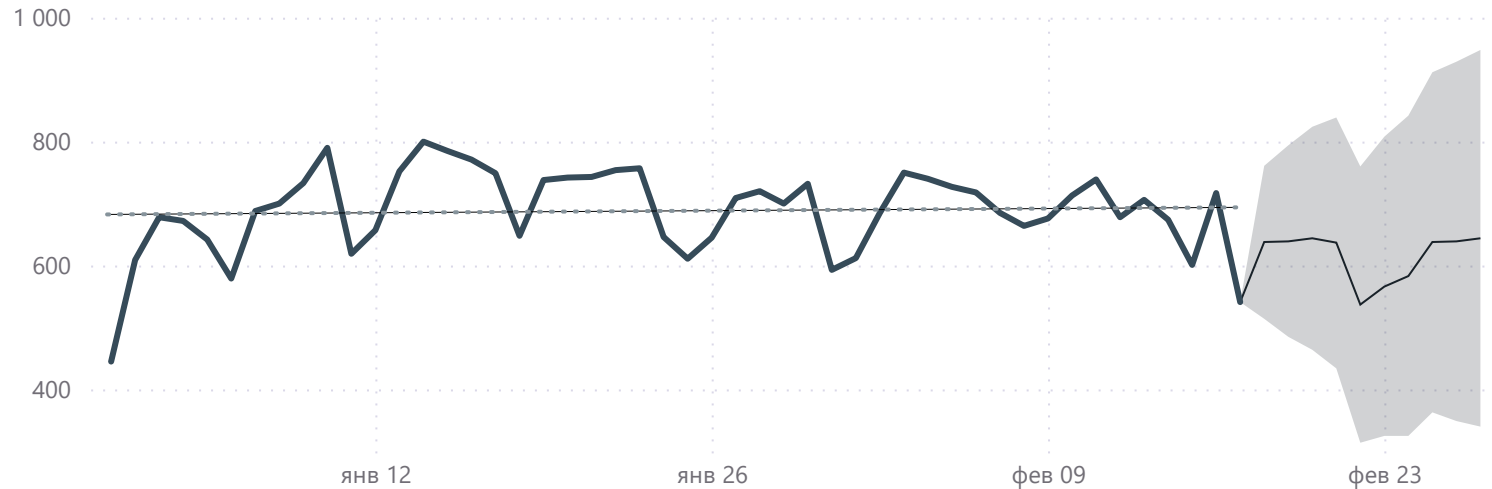
1 786 932 485

62 491 108 447

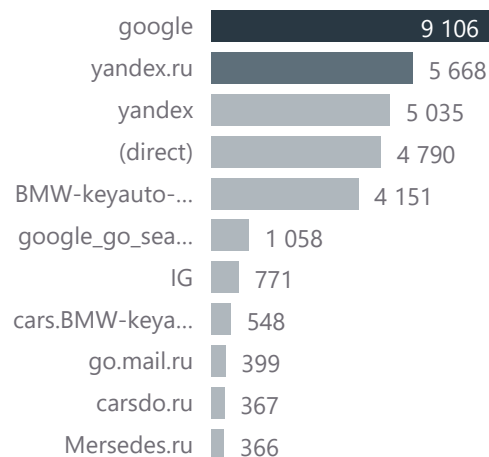
Заявки по регионам



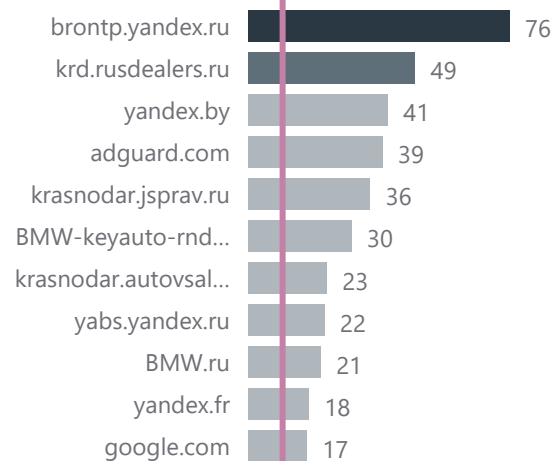
Прогноз конверсий



Источники конверсии



ROMI по источникам



Устройства

