


Polytech Orleans vous demande de réaliser un "mini" site web. Celui-ci permettra aux élèves de faire une demande de déclarer leurs absences.

1. Créer la page "accueil.html" ci-dessous, vous créerez également un fichier css permettant la mise en forme des pages du site.

mise en forme des pages du site.



POLYTECH[®]
ORLÉANS

Polytech Orléans - Université d'Orléans

Déclaration d'absence

Conformément au règlement des études la présence durant les enseignements est obligatoire, toutes les absences seront répertoriées par les secrétariats qu'elles soient justifiables ou non.

Dans le cadre des absences justifiables deux cas de figure se présentent :

1. Une absence prévue, dans ce cas vous devez prévenir votre secrétariat avant la date de votre absence.
2. Une absence imprévue, dans ce cas vous devez avertir votre secrétariat le plus tôt à compter du début de votre absence.

Dans le cas 2, vous devrez fournir un justificatif d'absence dans les 48 heures après votre retour. Dans le cas d'une absence prévue le justificatif pourra être fourni en amont de l'absence.

[cliquer ici pour signaler votre absence.](#)

Titre taille 1, police Arial 42 bleu centré dans la cellule

Taille d'affichage de l'image largeur 300 pixels, hauteur 100 pixels


Titre taille 2, police Arial 36, centré

Retrait de 200 pixels

Lien hypertexte permettant de naviguer vers la page suivante (question 2)

Remarque : l'image et le texte (pour vous éviter d'avoir à le retaper) sont disponibles sur Célène.

2. Créer la page "declaration.html" ci-dessous, les informations saisies dans cette page seront transmises la page "recapitulatif.php" (question 3).



POLYTECH[®]
ORLÉANS

Polytech Orléans - Université d'Orléans

De manière à ce que les services administratifs de Polytech puissent être averti de votre déclaration d'absence, merci de remplir les informations suivantes :

Civilité	<input type="radio"/> Madame <input checked="" type="radio"/> Monsieur
Nom	<input type="text" value="Dupont"/>
Prénom	<input type="text" value="Pierre"/>
Année d'inscription :	<input type="text" value="3A"/>
Spécialité (si inscription en cycle ingénieur) :	<input type="text" value="gpse"/>
Motif de l'absence :	<div>convocation à l'examen du permis conduire</div>
Date du début de votre absence	<input type="text" value="17/12/2021"/>
Date de fin de votre absence	<input type="text" value="17/12/2021"/>
<input type="button" value="Soumettre votre déclaration"/>	


Calendrier

Envie les informations saisies vers la page [reCAPITULATIF.php](#) avec la méthode POST

Liste déroulante contenant :
1A
2A
3A
4A
5A

Zone de texte multiligne

- ### 3. Créer la page "recapitulatif.php" ci-dessous

	<h1 style="text-align: center;">Polytech Orléans - Université d'Orléans</h1> <h2 style="text-align: center;">Récapitulatif</h2> <p style="text-align: right;">Titre taille 2, police Arial 36, centré</p> <p> Identité : Monsieur Dupont Pierre Année inscription : 3A Spécialité : gpse Date de début d'absence : 2021-12-17 Date de fin d'absence : 2021-12-17 Motif : convocation à l'examen du permis conduire </p> <p style="text-align: right;">Affichage des informations saisies dans la page declaration.html</p>
---	---

ATTENTION : La ligne concernant la spécialité ne doit apparaître que si l'année d'inscription est 3A ou 4A ou 5A