



UPPSALA
UNIVERSITET

Design Specifikation

Djupviks Hamn

Innehållsförteckning

1. Övergripande information	3
1.1. Arbetstitel för sajten	3
1.2. Målet med sajten	3
1.3. Målgruppen	3
1.4. Innehåll	4
2. Struktur	4
2.1. Vilka delar	4
2.2. Sitemap	5
2.3. Mappstruktur	5
3. Layout och Design	6
3.1. Layout	6
3.2. Design	8

1. Övergripande information

1.1. Arbetstitel för sajten

Djupvik

1.2. Målet med sajten

Djupviks Hamn är både ett fiskeläge och en förening. Föreningen består av dels ägarna till fiskelägets bodar men också andra som är intresserade av att bevara fiskeläget, dess historia och anordna olika aktiviteter. Denna sajt ska vara dels en plats där föreningens medlemmar får information om sådant som är på gång, men också som en turistsajt för besökare om platsen, dess historia och vad som händer när.

1.3. Målgruppen

Målgruppen är förstås föreningens medlemmar men också turister som är intresserade av natur och kultur.

Persona-exempel 1



Håkan är 45 år och äger en av bodarna i fiskeläget som används som familjens sommarstuga. Hit åker han med sin fru Åsa 43 och de två barnen Per (12 år) och Anna (10 år) så ofta de kan, vilket betyder varje helg under vår och höst och även under veckorna på sommaren. Man har en liten båt som ligger i hamnen och åker gärna ut med den om vädret i hamnen inte är för dåligt. Man har eget mobilt bredband vilket gör att de kan surfa med både mobiler och surfplattor när man kommer till fiskeläget. Håkan engagerar sig ordentligt i föreningen och vill hålla sig uppdaterad om vad som är på gång och använder mest sin Samsung Galaxy för detta.

Persona-exempel 2



Astrid är 38 år och bor i Berlin, där hon jobbar som läkare och hennes man är egenföretagare. De åker gärna till Sverige på semester och är intresserad av naturen och kulturen som finns här. Även om de planerar delar av sin semester hemifrån så vill de kunna vara spontana under resan och kolla ofta in om de kan hitta sajter som berättar om spännande platser och upplevelser på den ort man är på väg till. Hon har en Macbook air som hon använder hemma, men på resorna så är det Ipad och Iphone som gäller för att hålla koll, boka och göra ändringar i resandet.

1.4. Innehåll

Sajten ska innehålla bilder som visar den vackra plats som Djupvik är, med text som berättar dess historia, korta berättelser om vad som varit och vad som är på gång. Information om gästhamnen och kostnaderna för båtplats, hur man kommer i kontakt med föreningen och information om medlemmarna.

Vi har delat upp texten till dessa olika delar i 7 filer, och vi vill ha med all information men de sidor som vi absolut vill se är en startsida, en om gästplatser, en om turistmålen, kontakt och medlemsinfo.

På varje sida ska det stå att copyrighten till sajten tillhör Djupvikshamn.se och vår mailadress: info@djupvikshamn.se

(Texter till de olika sidorna finns i mappen Djupvik texter)

Vi vill ha in många bilder, både som förtydligande av texten men också för att visa upp hur vackert det är.

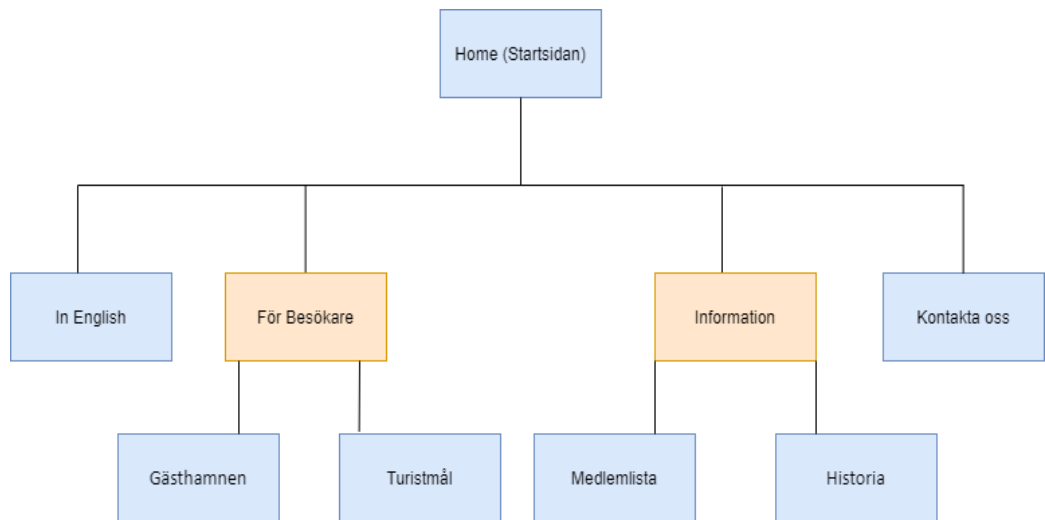
(Bilder som ska och kan användas finns i mappen Djupvik bilder)

2. Struktur

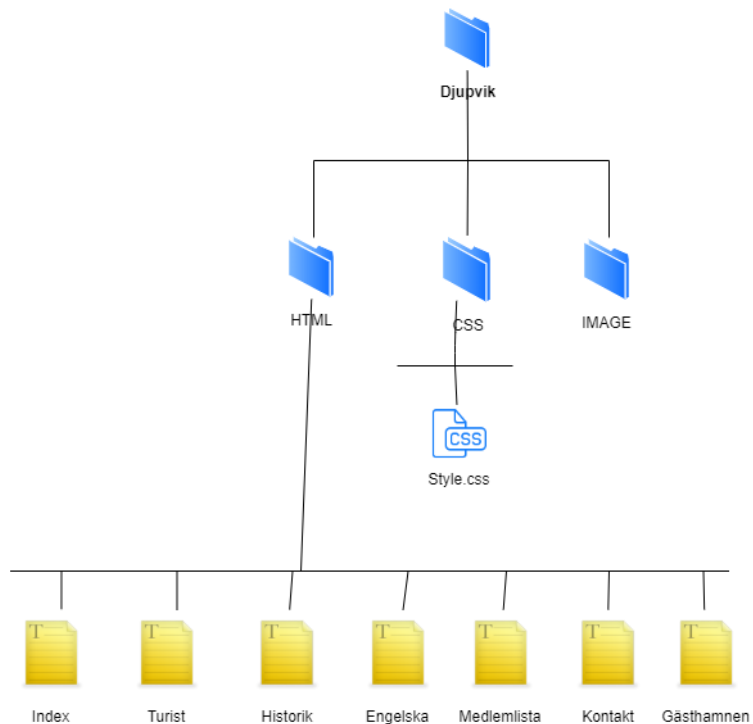
2.1. Vilka delar

- Den första sidan som skall vara med är en startsida som innehåller övergripande information och nyheter som rör alla grupper som besöker sidan.
- Jag skall också ha en sida på engelska som sammanfattar den allra viktigaste informationen på just engelska.
- En sida riktad till turister med information om olika ställen värda att besöka i närheten.
- En sida riktad med information om gästhamnen.
- En kontaktsida som visar hur du kontaktar personal.
- En sida med kontaktinformation på medlemmar.
- Slutligen skall det finnas en sida med Djupvikshistoria

2.2. Sitemap



2.3. Mappstruktur

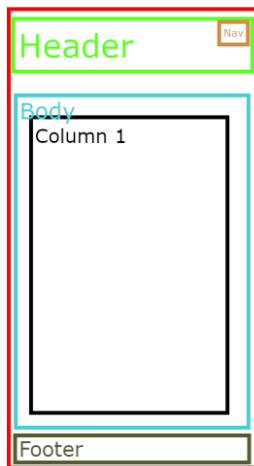


3. Layout och Design

3.1. Layout

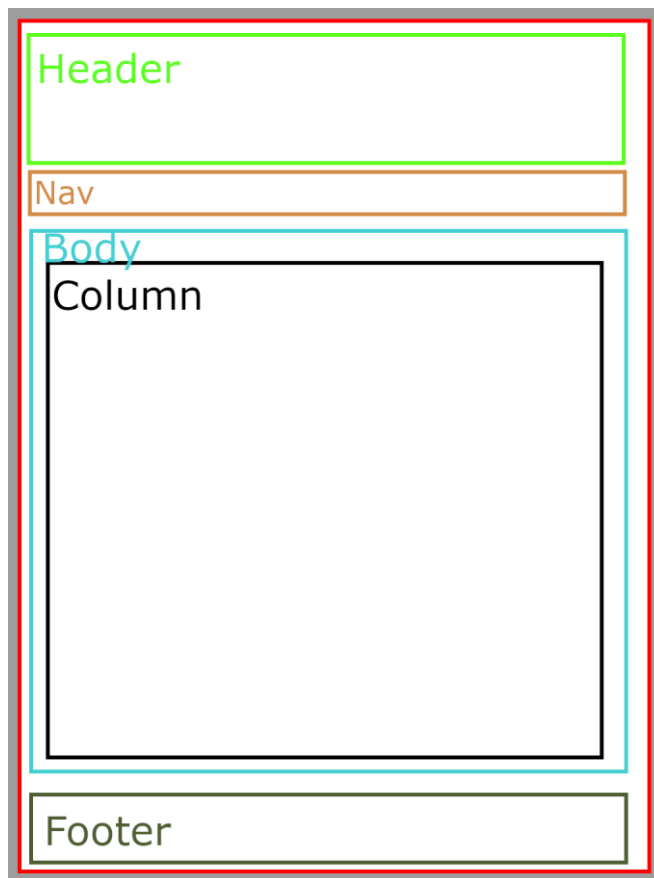
Jag kommer att använda mig av en fixerad layout i mitten.

Mobil



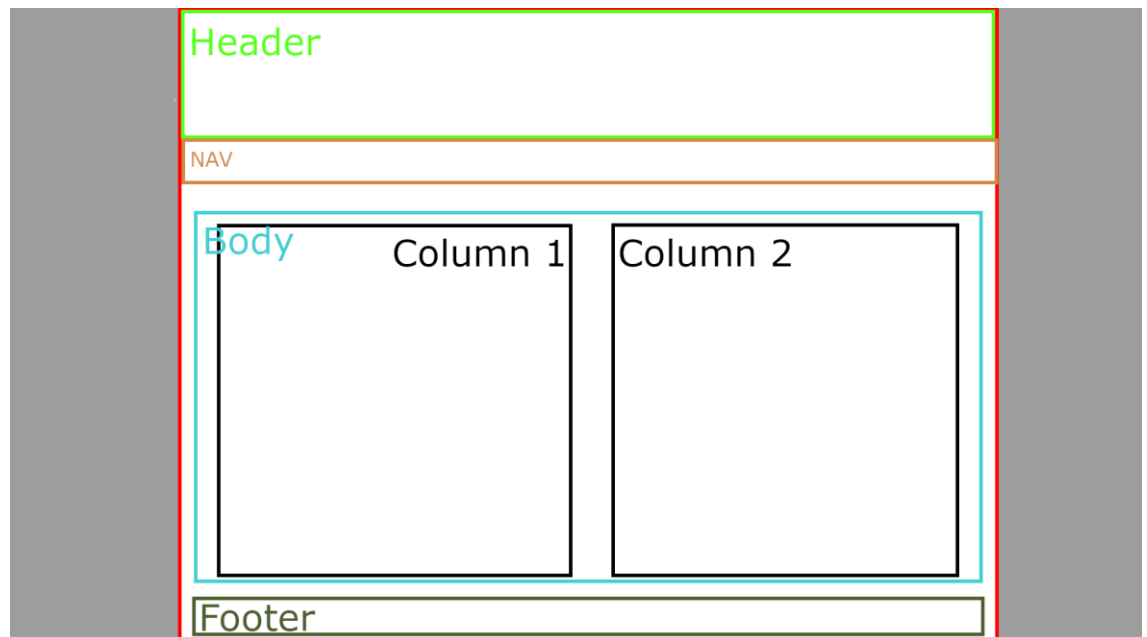
Till mobilen kommer jag använda en nav-knapp som i öppnar en meny. Jag kommer även bara använda en större kolumn med text och bilder eftersom scrollande är naturligt på en smartphone

Paddan



Till paddan kommer jag att använda en större kolumn. Jag kommer också använda en full Navbar istället för knapp

PC



Eftersom datorn är större så kommer jag att använda mig av två kolumner eftersom "scrollning" på datorn inte kommer lika naturligt för användaren som på pekskrmar

3.2. Design

Jag vill framföra en känsla utav havet så jag anser att den självklara färgen att använda sig av är en mörkare blå färg. Därmed kommer blå att vara huvudfärgen på sidan. Jag kommer använda mig av olika nyanser av blått för att kompensera sidan. Den blåa färgen kommer också passa bra till bilderna. Vid kolumner som innehåller text kommer jag att använda vit bakgrund och svart text för att göra det så lätt att läsa som möjligt. När det kommer till texten på sidan kommer jag använda en traditionell font (Arial) för att göra det lätt att läsa. På Övriga ställen på sidan såsom i navigation filtret kommer jag använda mig av "Righteous" av AstigmaticStyles(finns på google fonts). Tanken bakom det valet är att dom rundare hörnen och övriga stilen av fonten kommer ge sidan en mer rolig känsla som kommer göra att sidan känns mer välkomnande.