

คู่มือการใช้งาน  
ระบบรายงานรายได้แพทย์

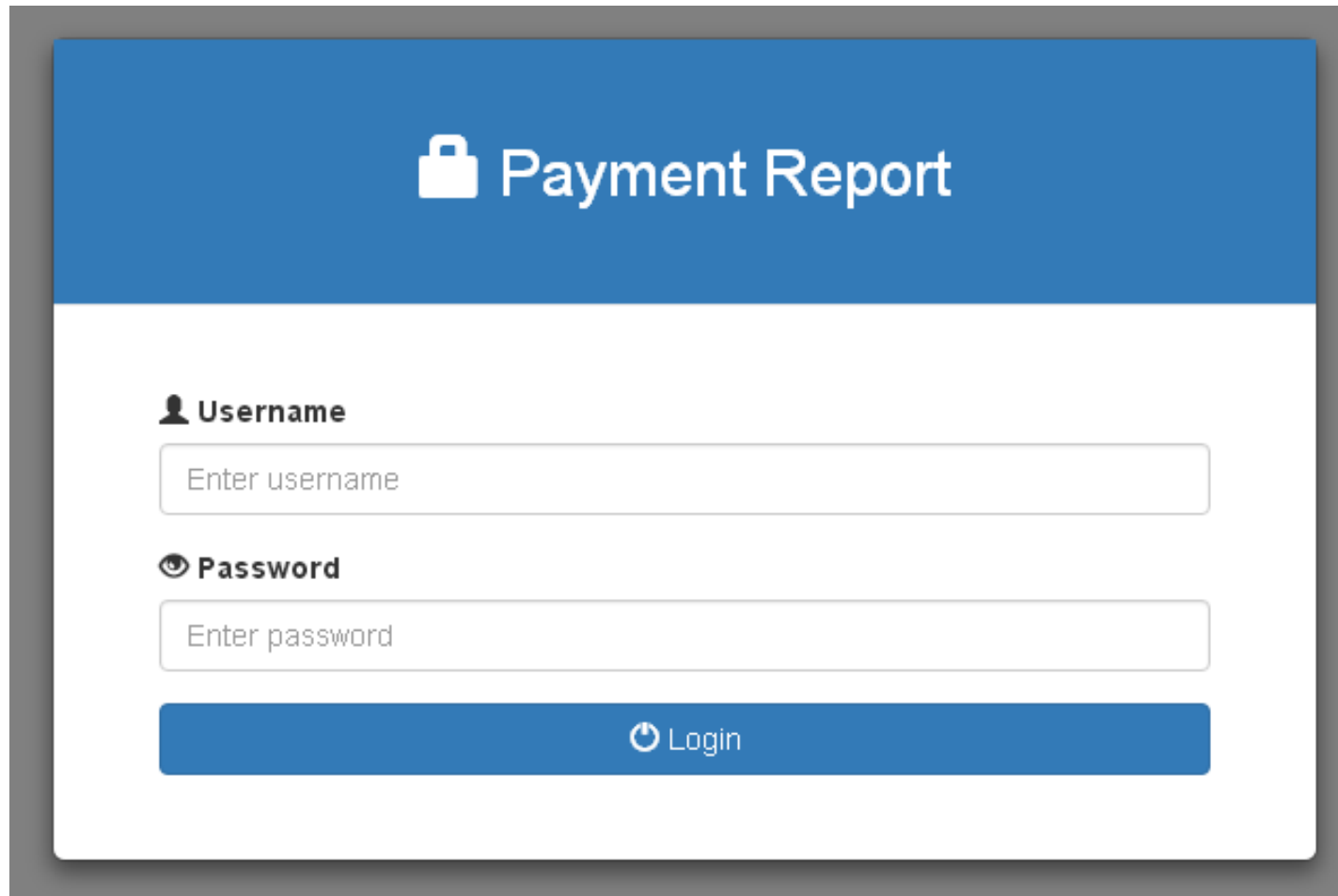


# การเข้าใช้งานระบบ





1. ผู้ใช้งานเข้าไปที่ intranet ของโรงพยาบาลตามลิ้งค์ → vejthani-web/vintranet
2. เลือกเมนูไอคอนด้านซ้ายมือที่เขียนว่า Doctor Fee Report E-Payment

# หน้าจอ login เข้าสู่ระบบ




The image shows a login interface for a 'Payment Report' system. It features a blue header with a white padlock icon and the text 'Payment Report'. Below the header, there are two input fields: 'Username' with a person icon and 'Password' with an eye icon. Both fields have placeholder text 'Enter username' and 'Enter password' respectively. At the bottom, there is a blue 'Login' button with a power icon.


 Payment Report

 Username

Enter username

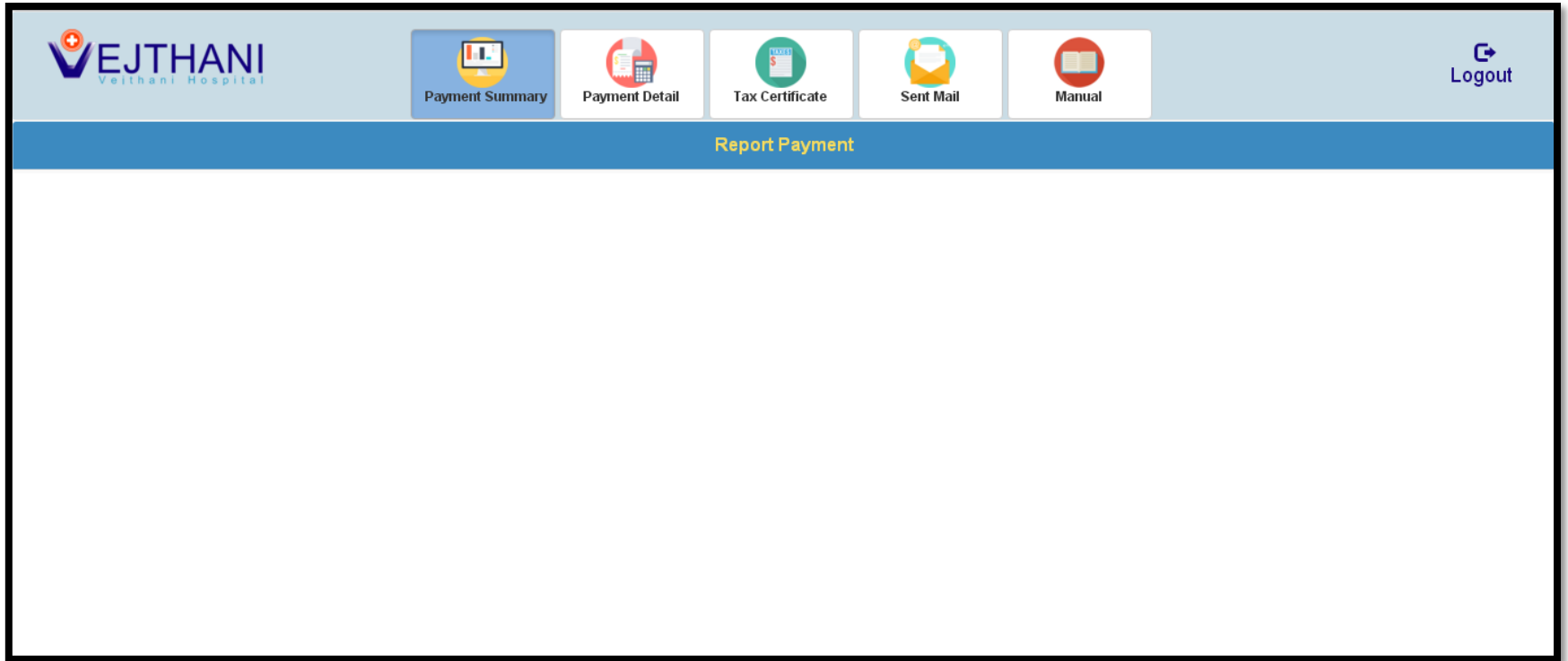
 Password

Enter password

 Login

1. กรอกรหัสผู้ใช้งาน เช่น เลขที่ ว. แพทย์ที่ช่อง Username
2. กรอกรหัสผ่าน ที่ช่อง Password
3. เลือก โรงพยาบาล ที่ต้องการใช้งานที่ช่อง Site
4. กดปุ่ม LOGIN เพื่อเข้าสู่ระบบ


# หน้าจอหลักของระบบรายงาน




# การใช้งานในระบบรายงาน

การใช้งานในระบบรายงานรายได้แพทย์ประกอบไปด้วย 3 ส่วนหลัก

1. รายงานสรุปรายได้แพทย์
2. รายงานรายละเอียดรายได้แพทย์
3. หนังสือรับรองรายได้แพทย์
4. ระบบการส่งเมล
5. คู่มือการใช้งาน



Report  
Summary  
Payment




Report  
Detail  
Payment




Report  
tax



Send  
Email





User  
Manual





## Report Summary Payment


Report Summary Payment เพื่อใช้ตรวจสอบสรุปข้อมูลค่า  
แพทย์ในแต่ละเดือน โดยสามารถตรวจสอบได้หลังจากเจ้าหน้าที่บัญชีแพทย์ทำการปิดงวดเดือนแล้ว





**Payment Summary**

**Payment Detail**

**Tax Certificate**

**Sent Mail**

**Manual**

Logout

**Report Payment**

Doctor Code

Month

June ▼

Year

2017 ▼


view


แพทย์สามารถทำการเลือกเดือน/ปี ที่ต้องการแสดง และกดปุ่ม view  
**\*รายงานทั้ง 4 รายงานนี้ไม่สามารถพิมพ์ได้**





## Report Payment


Report Payment เพื่อใช้ตรวจสอบข้อมูลค่าแพทย์ต่างๆ ที่เกิดขึ้นในแต่ละเดือน โดยสามารถตรวจสอบได้หลังจาก เจ้าหน้าที่บัญชีแพทย์ทำการปิดงวดเดือนแล้ว





Payment Summary

Payment Detail

Tax Certificate

Sent Mail

Manual

Logout

Report Payment Detail

Report

Doctor Code

Month

รายงานสรุปรายได้แพทย์

รายงานสรุปรายได้แพทย์

รายงานรายละเอียดรายได้แพทย์

รายงานรายละเอียดรายได้แพทย์ค่างจ่าย

รายงานรายการปรับปรุงค่าแพทย์(หัก/เพิ่ม)

Year

2017

view

รายงานแบ่งออกเป็น 4 ส่วนดังนี้

1. รายงานสรุปรายได้แพทย์
2. รายงานรายละเอียดรายได้แพทย์
3. รายงานรายละเอียดรายได้แพทย์ค่างจ่าย
4. รายงานรายการปรับปรุงค่าแพทย์ (หัก/เพิ่ม)

แพทย์สามารถทำการเลือกรายงาน และเลือกเดือน/ปี ที่ต้องการแสดง และกดปุ่ม view

**\*รายงานทั้ง 4 รายงานนี้ไม่สามารถพิมพ์ได้**

# 1. รายงานสรุปรายได้แพทย์ (ตัวอย่าง)

## เอกสารสรุปการจ่ายเงิน

Print Date: Monday 10 July 2017 12:00:10

ประจำภาคเดือน: มกราคม 2015

Page No. : 1

ผู้รับ :

วันที่จ่าย : 16/02/2015

รหัสแพทย์ :

Bank Account :

เป็นเงินส่วนแบ่งแพทย์

เพิ่มรายได้อื่นๆ

หักลดจ่ายประกันรายได้ส่วนค่าแพทย์ค้างจ่าย 40(6)

เพิ่มประกันรายได้ส่วนของโรงพยาบาล 40(2)

รวมรายได้

หักค่าแพทย์

สรุปเงินได้สุทธิหลังหักค่าใช้จ่าย

รายได้แพทย์ค้างจ่าย

รวมเงินจ่ายทั้งสิ้น

**\*รายงานนี้ไม่สามารถพิมพ์ได้**



## 2. รายงานรายละเอียดรายได้แพทย์ (ตัวอย่าง)

### รายงานรายละเอียดรายได้แพทย์-จ่าย

งวดเดือน 01 ปี 2015

Page 1 of 58

Print Date:

Monday 10 July 2017 12:26:17

<u>Inv. Date</u>	<u>Invoice No.</u>	<u>Patient Name</u>	<u>Ver.Time</u>	<u>Order Item</u>	<u>Amount</u>	<u>Dr. Amount</u>	<u>Tax 40(6)</u>
แพทย์							
11/01/2015	058004385	09-023100:ภัทริรา เล็กวิไล	10:05:27	ค่าปรับแต่งเครื่องมือ ต่อครั้ง	1,120.00	1,120.00	1,120.00
11/01/2015	058004498	07-020144:เกศราทิพย์ ลาภวิไลพงษ์	10:28:26	ค่าปรับแต่งเครื่องมือ ต่อครั้ง	1,120.00	1,120.00	1,120.00
11/01/2015	058004501	07-042808:มนัสนันท์ วงศ์ปัดรุ่งเรือง	11:01:58	ค่าปรับแต่งเครื่องมือ ต่อครั้ง	1,120.00	1,120.00	1,120.00
11/01/2015	058004494	07-042809:นาย พลิชฐ์ วงศ์ปัดรุ่งเรือง	11:05:51	ค่าติด Bracket ตัวแรก	240.00	240.00	240.00
11/01/2015	058004494	07-042809:นาย พลิชฐ์ วงศ์ปัดรุ่งเรือง	11:05:51	ค่าปรับแต่งเครื่องมือ ต่อครั้ง	1,120.00	1,120.00	1,120.00
11/01/2015	058004543	09-006749:อริคม พรสัมฤทธิ์	11:39:51	ค่าปรับแต่งเครื่องมือ ต่อครั้ง	1,120.00	1,120.00	1,120.00
11/01/2015	058004516	97-060526:น.ส. ณัฐธินิชา หลีสกุล	11:43:09	ค่าปรับแต่งเครื่องมือ ต่อครั้ง	1,120.00	1,120.00	1,120.00
11/01/2015	058004649	11-012328:อังคณา คงเจริญ	13:05:33	ค่าปรับแต่งเครื่องมือ ต่อครั้ง	1,120.00	1,120.00	1,120.00
11/01/2015	058004725	06-012241:น.ส. ศิริกัญญา ใบทอง	13:47:55	ค่าปรับแต่งเครื่องมือ ต่อครั้ง	1,120.00	1,120.00	1,120.00
11/01/2015	058004803	04-028444:ด.ญ. ปิยาพัชร คงจินดา	15:16:43	พิมพ์ปาก-ถ่ายรูป-	1,200.00	1,200.00	1,200.00
11/01/2015	058004812	08-043090:พรรณทิพา เชื้อจินดา	15:24:04	ค่าปรับแต่งเครื่องมือ ต่อครั้ง	1,120.00	1,120.00	1,120.00
11/01/2015	058004833	11-028756:ด.ช. ธนกร เสนีย์อมรเกียรติ	15:38:07	ค่าปรับเครื่องมือจัดฟัน DV,	800.00	800.00	800.00

**\*รายงานนี้ไม่สามารถพิมพ์ได้**

# 3. รายงานรายละเอียดรายได้แพทย์ ค่างจ่าย (ตัวอย่าง)

## รายงานสรุปรายได้แพทย์ค่างจ่าย

ภาคันที่ 00/00/0000 กันยายน 99/99/9999

Page 1 of 657

Print Date: Monday 10 July 2017 12:12:38

รายได้ค่างชำระของแพทย์ :

Invoice Date	Verify Date	Invoice No.	Patient Name	Payor Name	Order Item	Amount	Dr. Amount	Tax 40(6)
						1,500.00	1,500.00	1,500.00
					ยอดค่างชำระแพทย์ของเดือน : 12/2005	1,500.00	1,500.00	1,500.00
			รายได้ค่างชำระรวม			1,500.00	1,500.00	1,500.00
			รายได้ค่างชำระรวม			1,500.00	1,500.00	1,500.00

**\*รายงานนี้ไม่สามารถพิมพ์ได้**

## 4. รายงานรายการปรับปรุง ค่าแพทย์ (หัก/เพิ่ม) (ตัวอย่าง)

### รายงานบันทึกรายได้และค่าใช้จ่ายเพิ่มเติม

ภาคเรียน / ปี 01 / 2015

Page 1 of 59

Print Date:

Monday 10 July 2017 12:11:22


วันที่เอกสาร	เลขที่เอกสาร	รหัส	รายละเอียด		จำนวนภาษี	จำนวนเงินเพิ่ม	จำนวนเงินหัก
<b>ใบส/ชื่อกแพทย์</b>							
20150101	Absorb Guarantee	HPABSORB	Absorb Guarantee of Month	40(6)	4,800.00	4,800.00	0.00
						<b>4,800.00</b>	<b>0.00</b>
<b>ใบส/ชื่อกแพทย์</b>							
20150101	Absorb Guarantee	HPABSORB	Absorb Guarantee of Month	40(6)	400.00	400.00	0.00
						<b>400.00</b>	<b>0.00</b>
<b>ใบส/ชื่อกแพทย์</b>							
20150101	Absorb Guarantee	HPABSORB	Absorb Guarantee of Month	40(6)	4,690.00	4,690.00	0.00
						<b>4,690.00</b>	<b>0.00</b>


**\*รายงานนี้ไม่สามารถพิมพ์ได้**





## Report tax


Report Tax เพื่อใช้แสดงรายได้แพทย์ในแต่ละงวดปีภาษี โดยรายงานในส่วนนี้แพทย์สามารถพิมพ์ออกทางเครื่องพิมพ์ได้





Payment Summary

Payment Detail

Tax Certificate

Sent Mail

Manual

Logout

Report Tax

Doctor Code

Term

First Term

Print Date

31/07/2017

Year

2017

view

1. เลือกงวดที่ช่อง Term (ครึ่งปีแรก, ครึ่งปีหลัง หรือทั้งปี)
2. เลือกงวดปีภาษีที่ช่อง Year
3. เลือกวัน Print Date

# หนังสือรับรองรายได้ (ตัวอย่าง)

## หนังสือรับรอง

บริษัท เวชธานี จำกัด (มหาชน)

ตั้งอยู่ที่ เลขที่ 1 ถ.ลาดพร้าว 111 แขวงคลองจั่น เขตบางกะปิ

กรุงเทพฯ 10240 เลขประจำตัวผู้เสียภาษี เลขที่ 0107536001176

ขอรับรองว่า .....

เลขประจำตัวผู้เสียภาษี/เลขบัตรประชาชนเลขที่ .....

ที่อยู่ .....

..... มีเงินได้พึงประเมิน

ตามมาตรา 40 (6) ว่าด้วยเงินได้จากการประกอบโรคศิลปะ ตามประมวลรัษฎากร

สำหรับระยะเวลา ..... สิ้นสุด .....

เป็นจำนวนเงินได้พึงประเมิน 100% ทั้งสิ้นเป็นจำนวนเงิน ..... บาท

.....

เพื่อประกอบการยื่นภาษี ต่อกรมสรรพากร

ขอรับรองว่าเป็นข้อมูลที่ถูกต้องทุกประการ



( จันทนา วอนศิริ )

หัวหน้างานค่าตอบแทนแพทย์

ลงวันที่ 12/07/2017



## Send Email

Send Email เป็นการทำงานในส่วนของเจ้าหน้าที่บัญชีแพทย์ โดยระบบจะทำการส่งเมลรายงานรายได้แพทย์ให้ทุกๆ งวดหลังจากปิดงวดเรียบร้อยแล้ว โดยแพทย์จะได้รับ E-mail ตามที่ได้แจ้งไว้กับเจ้าหน้าที่บัญชีแพทย์



Payment Summary



Payment Detail



Tax Certificate



Sent Mail



Manual

 Logout

Send Email

Report

Payment Summary

Month

06

Year

2017

View


Send Email

The table has 0 / 0 records

Search:


Doctor Code	Doctor Name	Status
No data available in table		

Showing 0 to 0 of 0 entries









## User Manual

คู่มือการใช้งานระบบรายงานรายได้แพทย์แสดงขั้นตอนการใช้งานในแต่ละเมนูเพื่อให้ผู้ใช้งานเข้าใจการทำงานของระบบ



# เงื่อนไขในส่วนขงรายงาน

Report	View Report				E-mail	
	user		doctor		doctor	
						
DF Payment	✓	✓	✓	✗	✓	✓
Tax	✓	✓	✓	✓	✓	✓