

**LAPORAN PRAKTIKUM  
TEKNIK SIMULASI**



**Nama : Arya Pandu Muhammad Ramadhani**

**NIM : 0903058192353**

**Prodi : Teknik Komputer**

**Dosen : Adi Hermansyah, S.Kom, M.T.**

**PROGRAM STUDI TEKNIK KOMPUTER  
FAKULTAS ILMU KOMPUTER  
UNIVERSITAS SRIWIJAYA  
MARET 2023**

## PRAKTIKUM

### I. JUDUL PRAKTIKUM

Menggunakan Aplikasi Cisco Packet Tracer

### II. TUJUAN PRAKTIKUM

1. Mengetahui cara penggunaan Cisco Packet Tracer
2. Melakukan konfigurasi

### III. ALAT PRAKTIKUM

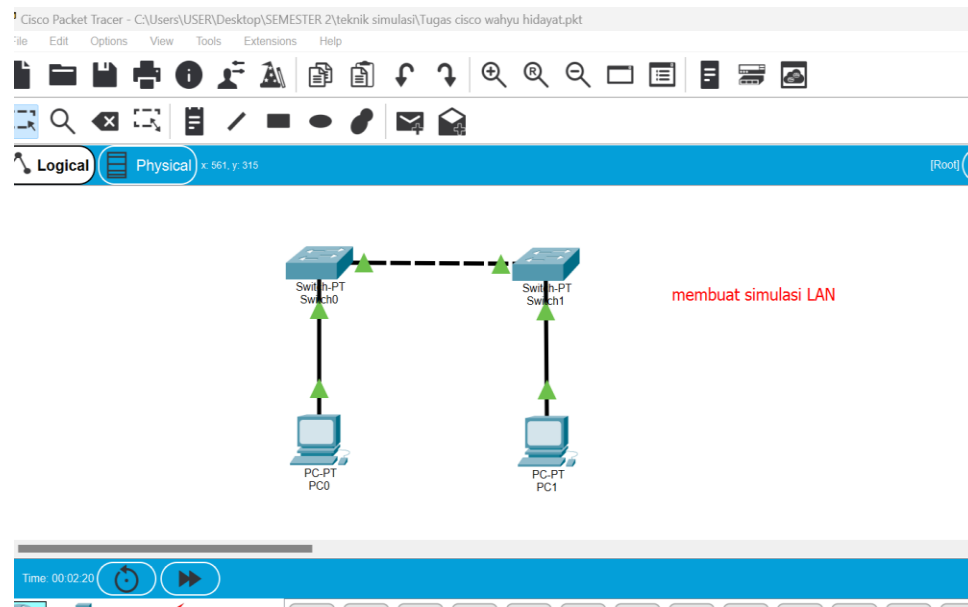
1. Koneksi internet
2. Aplikasi Cisco Packet Tracer

### IV. TEORI DASAR

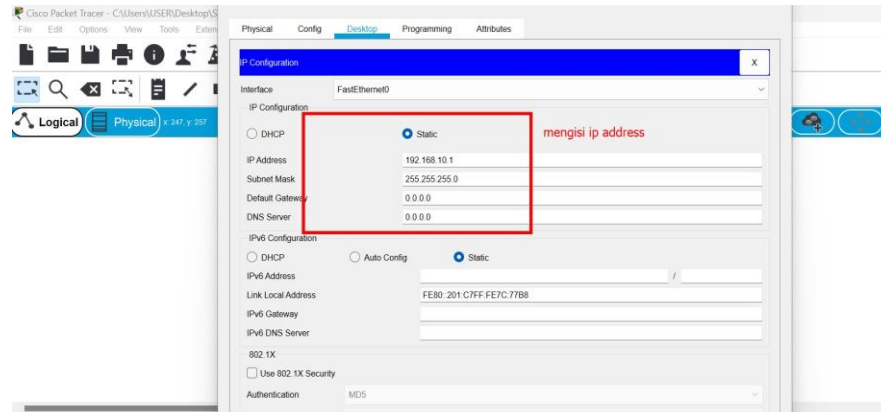
Cisco Packet Tracer adalah sebuah software simulator tools jaringan cisco yang sering digunakan untuk latihan dan pembelajaran sebelum menggunakan perangkat aslinya, dan software ini dibuat langsung oleh Cisco Systems disediakan secara gratis untuk siswa dan juga network administrator. Anda bisa mengunduh langsung cisco di situs resminya Netacad Cisco Packet Tracer.

### V. PROSEDUR PRAKTIKUM

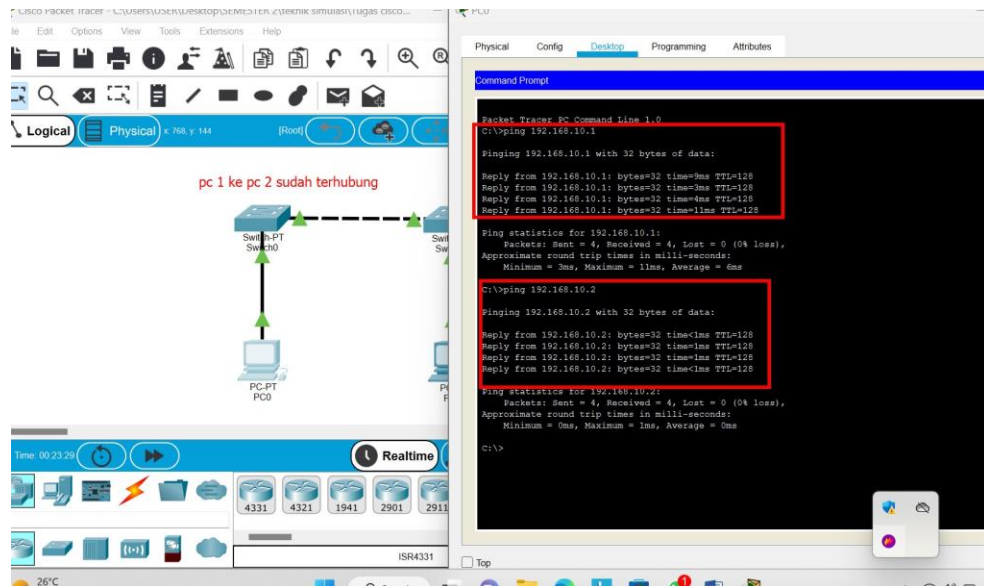
1



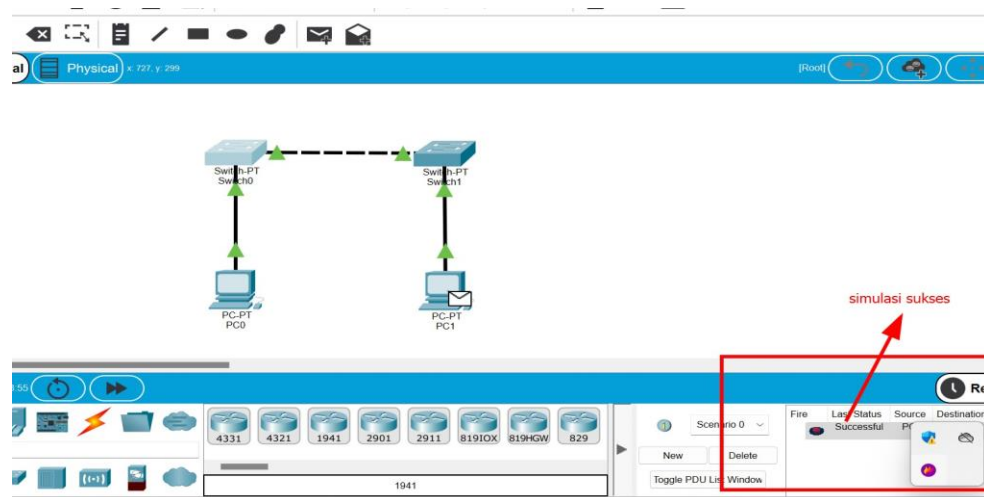
2



3



4



## **VI. KESIMPULAN**

Kesimpulan dari praktikum ini adalah untuk menggunakan cisco harus memiliki sambungan internet kemudian membuat ip address dan antar pc harus tersambung. Kemudian perlu diperhatikan pada pembuatan IP Address setiap PC diharuskan IP Class yang sama sehingga bisa saling berkomunikasi.