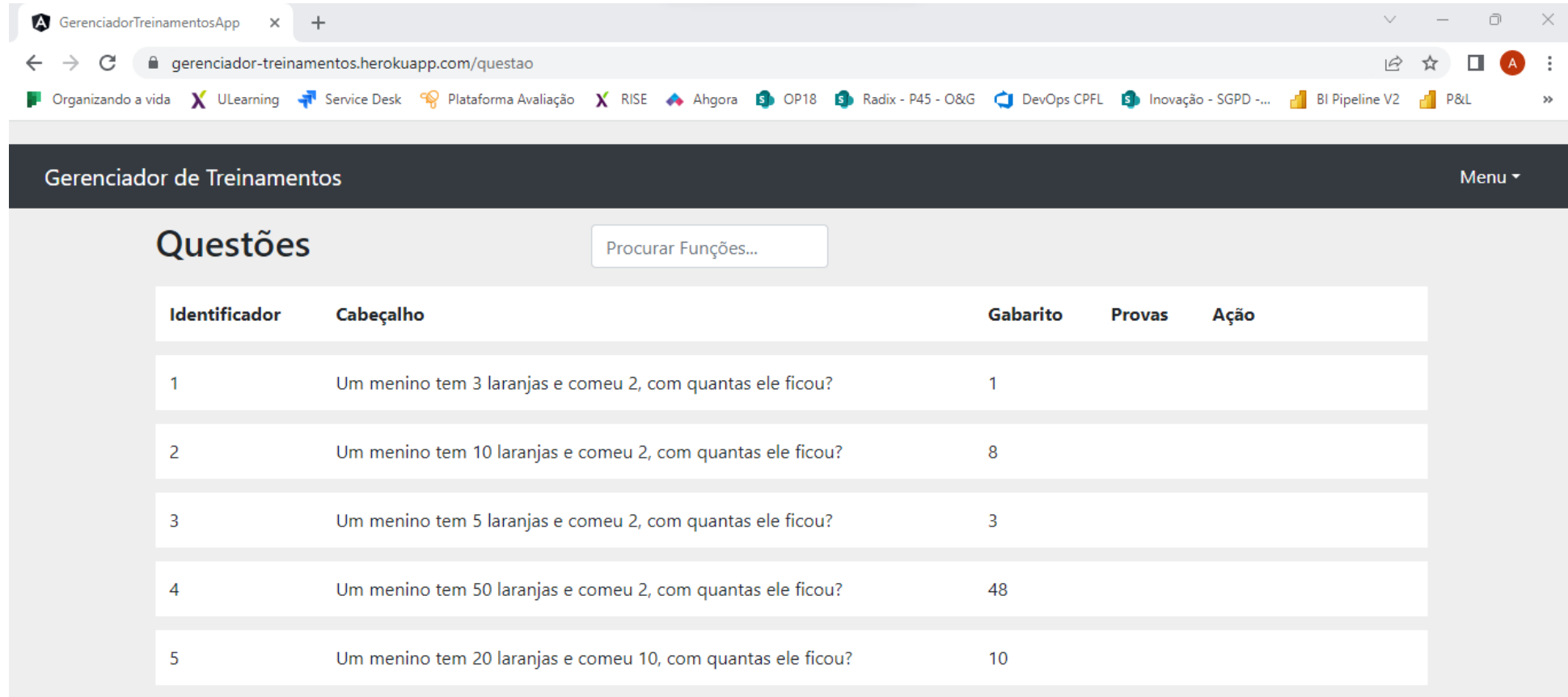


# Relatório de testes

Gerenciador de Treinamentos

# Caso de Teste 21: Consultar Questão com Perfil Profissional

- **Resultado:** Sistema não apresenta os botões “Adicionar”, “Editar” e “Excluir”.



Gerenciador de Treinamentos

Menu ▾

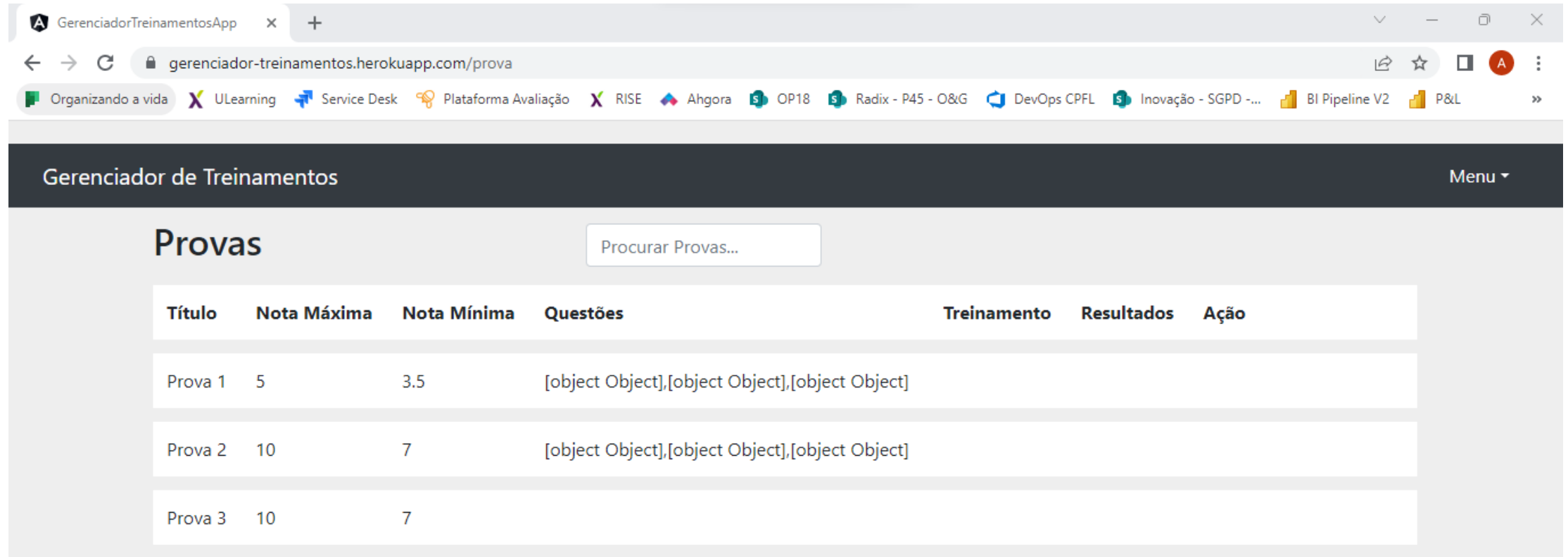
## Questões

Procurar Funções...

Identificador	Cabeçalho	Gabarito	Provas	Ação
1	Um menino tem 3 laranjas e comeu 2, com quantas ele ficou?	1		
2	Um menino tem 10 laranjas e comeu 2, com quantas ele ficou?	8		
3	Um menino tem 5 laranjas e comeu 2, com quantas ele ficou?	3		
4	Um menino tem 50 laranjas e comeu 2, com quantas ele ficou?	48		
5	Um menino tem 20 laranjas e comeu 10, com quantas ele ficou?	10		

# Caso de Teste 22: Consultar Prova com Perfil Profissional

- **Resultado:** Sistema não apresenta os botões “Adicionar”, “Editar” e “Excluir”.



Gerenciador de Treinamentos

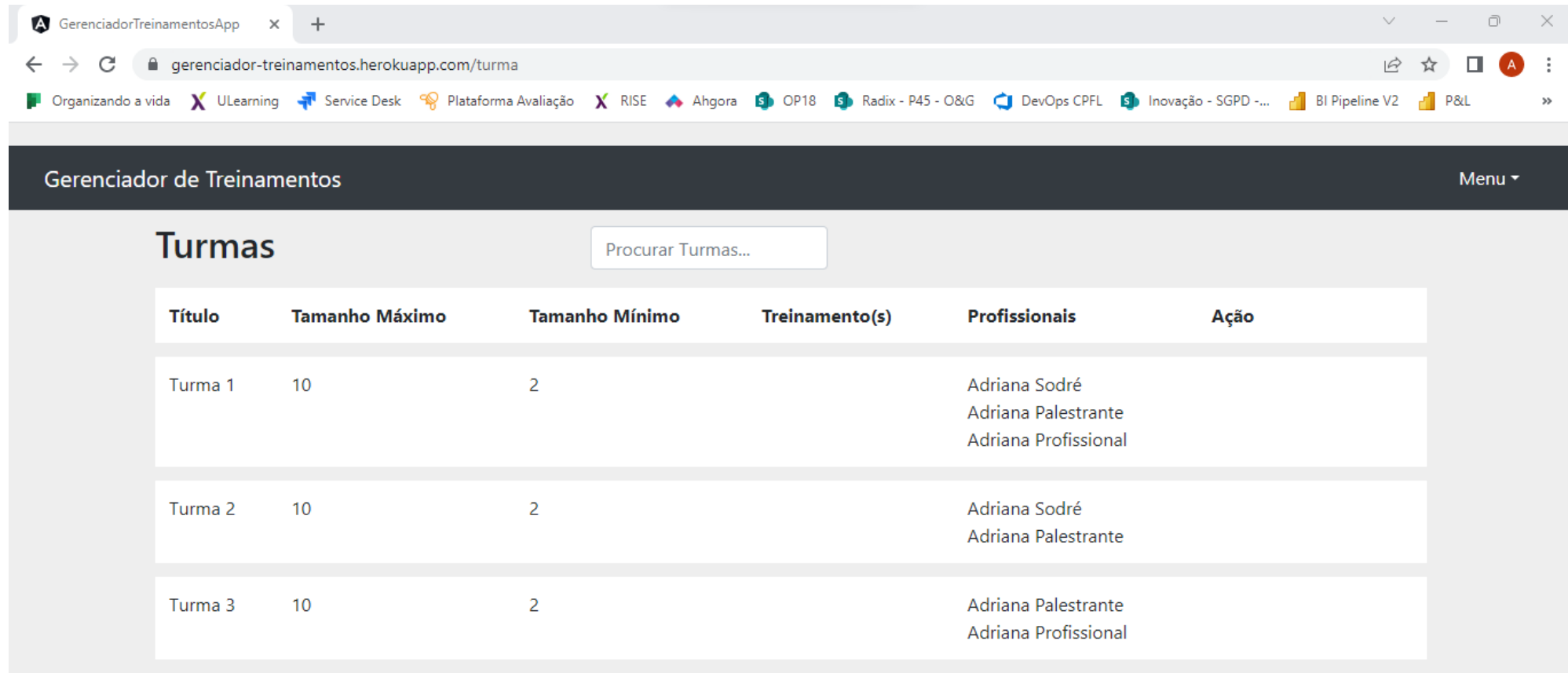
Menu ▾

## Provas

Título	Nota Máxima	Nota Mínima	Questões	Treinamento	Resultados	Ação
Prova 1	5	3.5	[object Object],[object Object],[object Object]			
Prova 2	10	7	[object Object],[object Object],[object Object]			
Prova 3	10	7				

# Caso de Teste 23: Consultar Turma com Perfil Profissional

- **Resultado:** Sistema não apresenta os botões “Adicionar”, “Editar” e “Excluir”.



Gerenciador de Treinamentos

Menu ▾

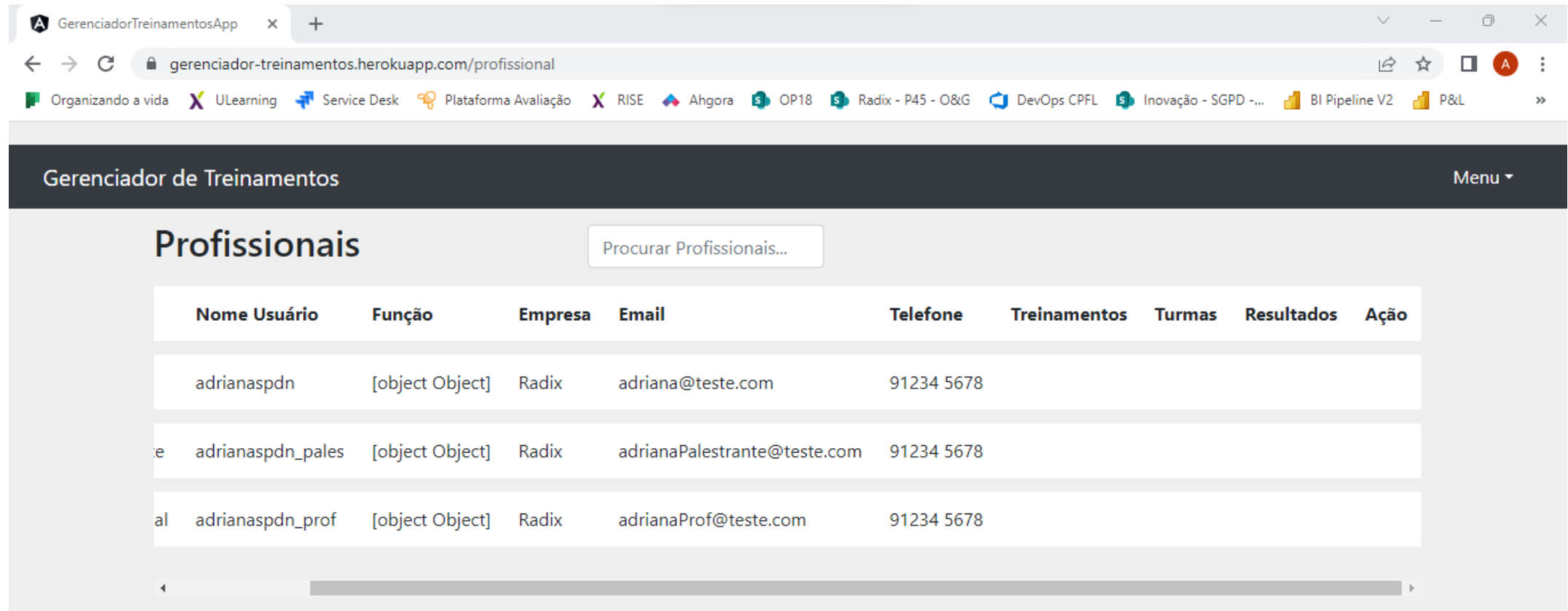
**Turmas**

Procurar Turmas...

Título	Tamanho Máximo	Tamanho Mínimo	Treinamento(s)	Profissionais	Ação
Turma 1	10	2		Adriana Sodré Adriana Palestrante Adriana Profissional	
Turma 2	10	2		Adriana Sodré Adriana Palestrante	
Turma 3	10	2		Adriana Palestrante Adriana Profissional	

# Caso de Teste 24: Consultar Profissional com Perfil Profissional

- **Resultado:** Sistema não apresenta os botões “Adicionar”, “Editar” e “Excluir”.

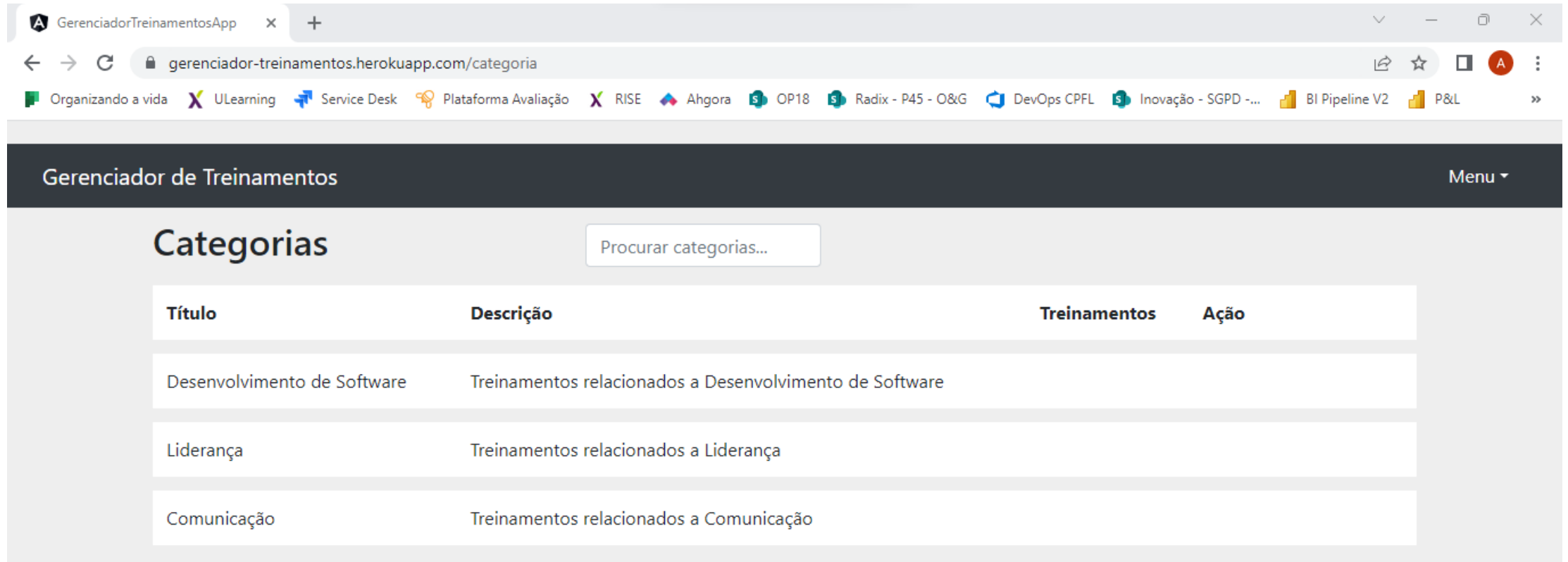


The screenshot shows a web browser window with the address bar displaying 'gerenciador-treinamentos.herokuapp.com/profissional'. The page title is 'Gerenciador de Treinamentos'. Below the title, there is a search bar labeled 'Procurar Profissionais...'. The main content area displays a table with the following columns: Nome Usuário, Função, Empresa, Email, Telefone, Treinamentos, Turmas, Resultados, and Ação. The table contains three rows of data, all with the company 'Radix' and the phone number '91234 5678'. The 'Função' column shows '[object Object]' for all three rows. The 'Ação' column is empty for all three rows, indicating that the 'Adicionar', 'Editar', and 'Excluir' buttons are not present.

Nome Usuário	Função	Empresa	Email	Telefone	Treinamentos	Turmas	Resultados	Ação
adrianaspdn	[object Object]	Radix	adriana@teste.com	91234 5678				
adrianaspdn_pales	[object Object]	Radix	adrianaPalestrante@teste.com	91234 5678				
adrianaspdn_prof	[object Object]	Radix	adrianaProf@teste.com	91234 5678				

# Caso de Teste 25: Consultar Categoria com Perfil Profissional

- **Resultado:** Sistema não apresenta os botões “Adicionar”, “Editar” e “Excluir”.

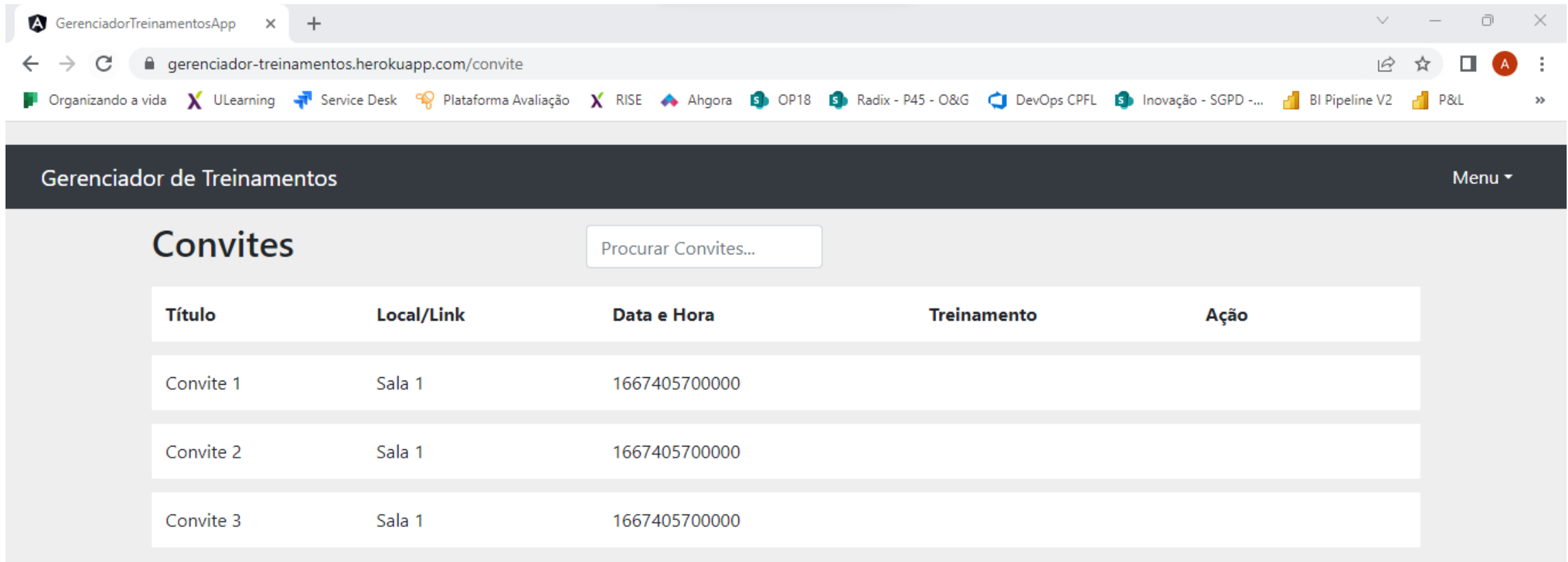


The screenshot shows a web browser window with the address bar displaying `gerenciador-treinamentos.herokuapp.com/categoria`. The browser's taskbar at the bottom includes icons for various applications like ULearning, Service Desk, and Plataforma Avaliação. The application's header is dark grey with the text "Gerenciador de Treinamentos" on the left and a "Menu" dropdown on the right. The main content area has a light grey background. At the top of this area is the word "Categorias" in a large, bold font, followed by a search input field with the placeholder text "Procurar categorias...". Below this is a table with four columns: "Título", "Descrição", "Treinamentos", and "Ação". The table contains three rows of data, each representing a category of training.

Título	Descrição	Treinamentos	Ação
Desenvolvimento de Software	Treinamentos relacionados a Desenvolvimento de Software		
Liderança	Treinamentos relacionados a Liderança		
Comunicação	Treinamentos relacionados a Comunicação		

# Caso de Teste 26: Consultar Convite com Perfil Profissional

- **Resultado:** Sistema não apresenta os botões “Adicionar”, “Editar” e “Excluir”.



The screenshot shows a web browser window with the address bar displaying "gerenciador-treinamentos.herokuapp.com/convite". The page title is "Gerenciador de Treinamentos". The main content area is titled "Convites" and features a search bar labeled "Procurar Convites...". Below the search bar is a table with the following columns: "Título", "Local/Link", "Data e Hora", "Treinamento", and "Ação". The table contains three rows of data, each representing an invitation.

Título	Local/Link	Data e Hora	Treinamento	Ação
Convite 1	Sala 1	1667405700000		
Convite 2	Sala 1	1667405700000		
Convite 3	Sala 1	1667405700000		

# Caso de Teste 27: Consultar Função com Perfil Profissional

- **Resultado:** Sistema não apresenta os botões “Adicionar”, “Editar” e “Excluir”.

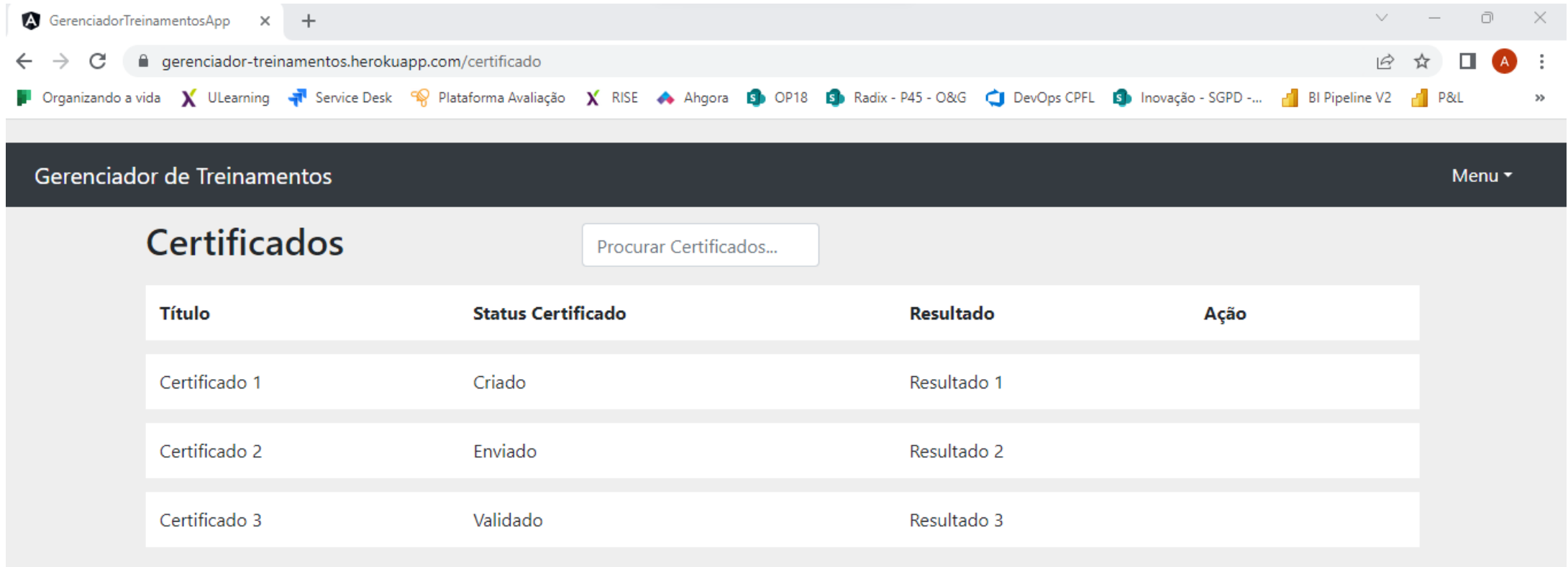
The screenshot shows a web browser window with the URL `gerenciador-treinamentos.herokuapp.com/funcao`. The page title is "Gerenciador de Treinamentos". The main heading is "Funções". Below the heading is a search bar labeled "Procurar Funções...". The table below lists three functions:

Título	Descrição	Permissão	Profissionais	Ação
Gerente	Cargo com permissão de Gerente	Gerente		
Palestrante	Cargo com permissão de Palestrante	Palestrante		
Profissional	Cargo com permissão de Profissional	Profissional		



# Caso de Teste 28: Consultar Certificado com Perfil Profissional

- **Resultado:** Sistema não apresenta os botões “Adicionar”, “Editar” e “Excluir”.

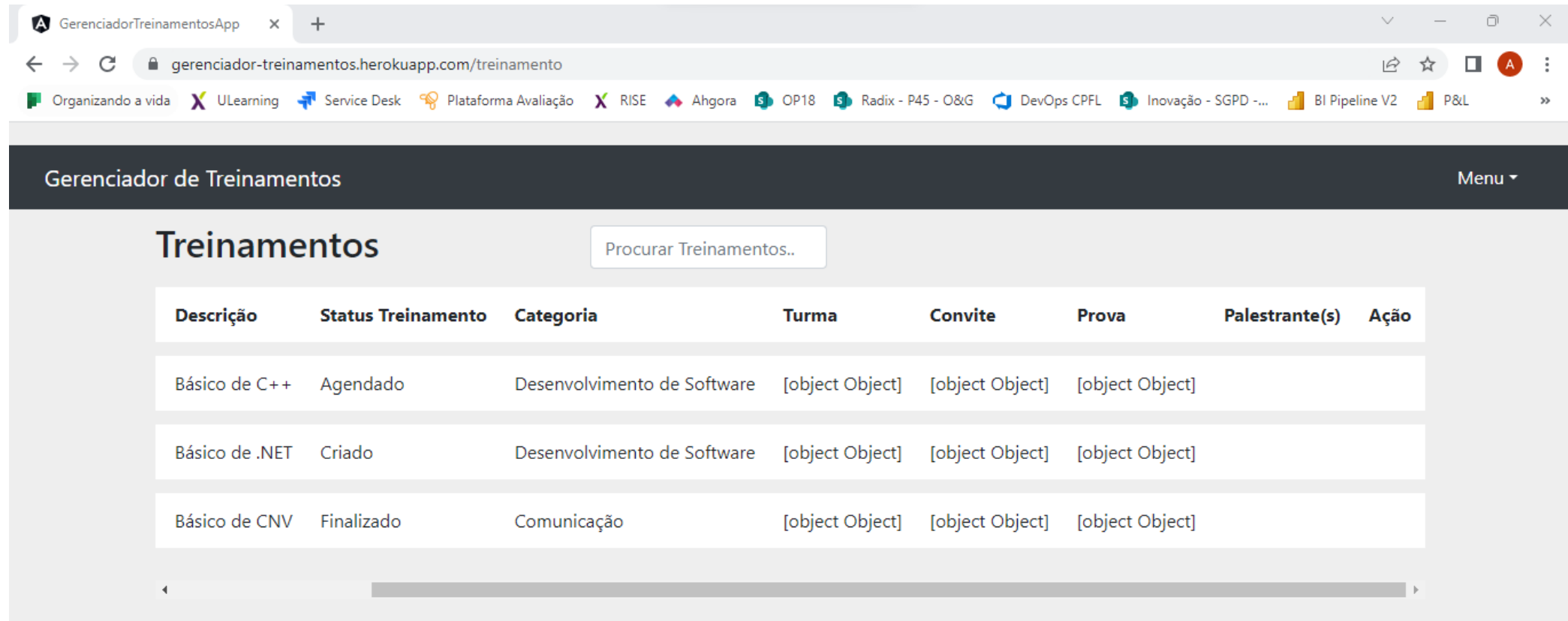


The screenshot shows a web browser window with the URL `gerenciador-treinamentos.herokuapp.com/certificado`. The application header is dark grey with the title "Gerenciador de Treinamentos" and a "Menu" dropdown. The main content area has a light grey background. At the top of the content area, the word "Certificados" is displayed in a large, bold font, followed by a search input field labeled "Procurar Certificados...". Below this is a table with four columns: "Título", "Status Certificado", "Resultado", and "Ação". The table contains three rows of data:

Título	Status Certificado	Resultado	Ação
Certificado 1	Criado	Resultado 1	
Certificado 2	Enviado	Resultado 2	
Certificado 3	Validado	Resultado 3	

# Caso de Teste 29: Consultar Treinamento com Perfil Profissional

- **Resultado:** Sistema não apresenta os botões “Adicionar”, “Editar” e “Excluir”.

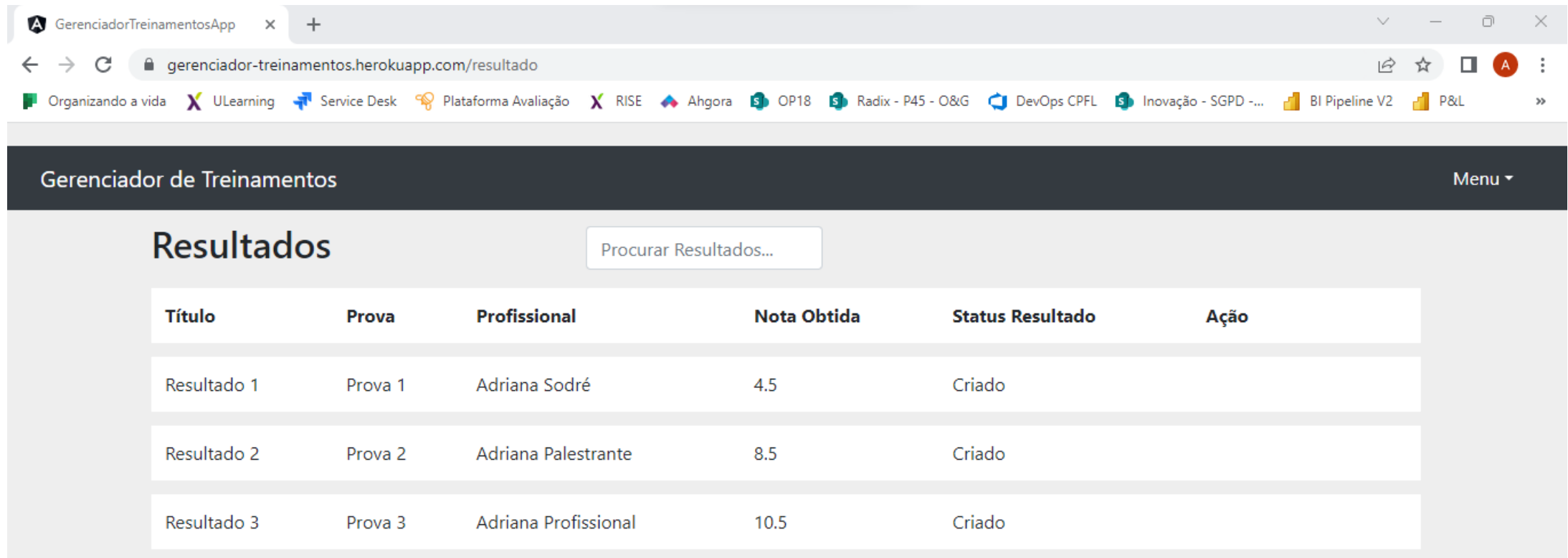


The screenshot shows a web browser window with the address bar displaying "gerenciador-treinamentos.herokuapp.com/treinamento". The page title is "Gerenciador de Treinamentos". Below the header, there is a section titled "Treinamentos" with a search bar labeled "Procurar Treinamentos..". A table lists three training courses with columns: Descrição, Status Treinamento, Categoria, Turma, Convite, Prova, Palestrante(s), and Ação. The table contains three rows of data, all with placeholder text "[object Object]" in the Turma, Convite, and Prova columns.

Descrição	Status Treinamento	Categoria	Turma	Convite	Prova	Palestrante(s)	Ação
Básico de C++	Agendado	Desenvolvimento de Software	[object Object]	[object Object]	[object Object]		
Básico de .NET	Criado	Desenvolvimento de Software	[object Object]	[object Object]	[object Object]		
Básico de CNV	Finalizado	Comunicação	[object Object]	[object Object]	[object Object]		

# Caso de Teste 30: Consultar Resultado com Perfil Profissional

- **Resultado:** Sistema não apresenta os botões “Adicionar”, “Editar” e “Excluir”.



The screenshot shows a web browser window with the address bar displaying 'gerenciador-treinamentos.herokuapp.com/resultado'. The browser's taskbar at the bottom lists various applications including 'Organizando a vida', 'Ulearning', 'Service Desk', 'Plataforma Avaliação', 'RISE', 'Ahgora', 'OP18', 'Radix - P45 - O&G', 'DevOps CPFL', 'Inovação - SGPD - ...', 'BI Pipeline V2', and 'P&L'. The web application interface has a dark header with the title 'Gerenciador de Treinamentos' and a 'Menu' dropdown. Below the header, the main content area is titled 'Resultados' and features a search bar labeled 'Procurar Resultados...'. A table displays the results, with columns for 'Título', 'Prova', 'Profissional', 'Nota Obtida', 'Status Resultado', and 'Ação'. The table contains three rows of data, all with a status of 'Criado'.

Título	Prova	Profissional	Nota Obtida	Status Resultado	Ação
Resultado 1	Prova 1	Adriana Sodré	4.5	Criado	
Resultado 2	Prova 2	Adriana Palestrante	8.5	Criado	
Resultado 3	Prova 3	Adriana Profissional	10.5	Criado	