

KEA fravær


Gruppemedlemmer:

Agnes Hellstenius

Jennifer Strejby Jaqué

Radiyah K. Mohammad

Asha Samale



Link til Adobe XD prototype:

https://xd.adobe.com/view/5443f1ff-a134-467c-7d71-dd37c1a481b4-2272/?fbclid=IwAR1dI-9mJ9o1kGvgTYYmS2BYc7B1u2Rcsotf0p2FDRNpPFqm2_VmHoYZQS4

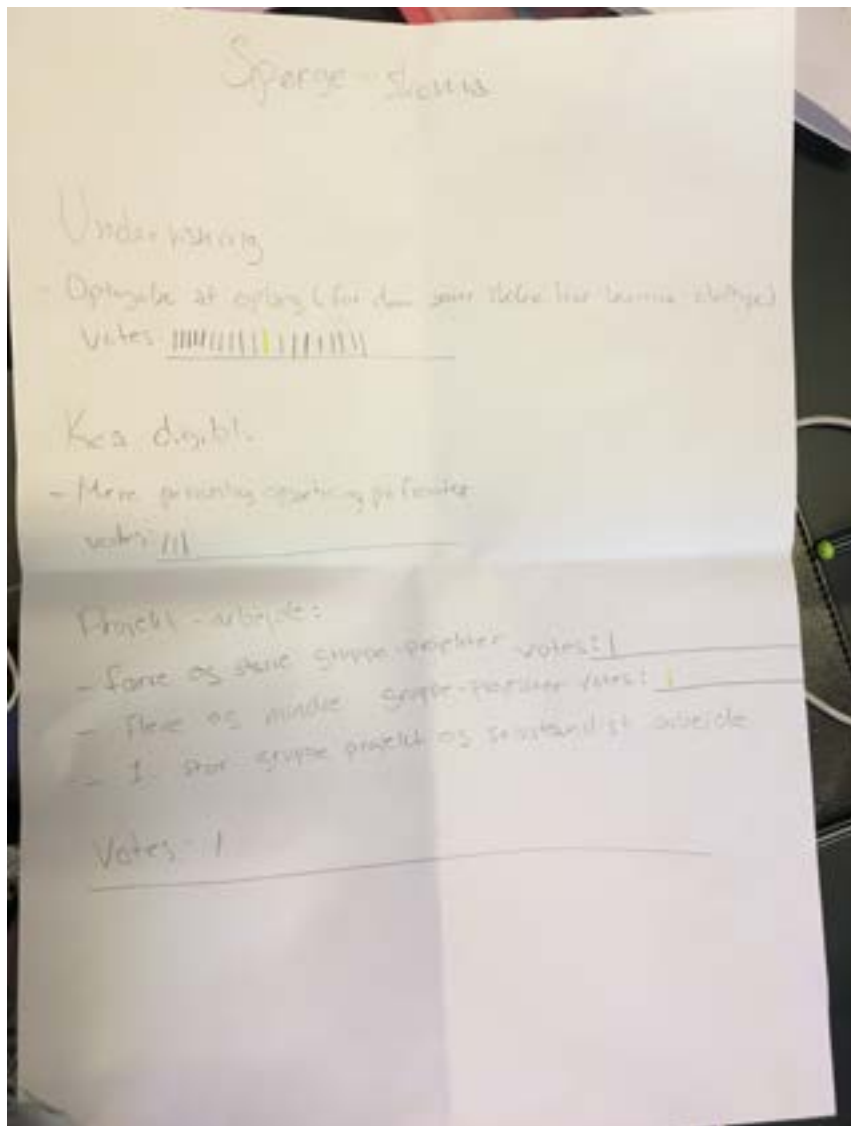
Link til pitch slideshow:

https://docs.google.com/presentation/d/1w81Ab-rEgk2Zl1GFvDx7YwhCIYL-9EkAWKSp_btrz4/edit?usp=sharing

Problemområde/problemstilling:

Vores KEA fravær app er lavet med fokus på travle studerende, som ikke altid kan møde til timerne eller komme til tide. Appen er en måde hvorpå de kan følge med i undervisningen uden at falde bagud. Vores research (internet) har vist, at lignende tjenester ikke findes til fulde med undtagelse for videoer af undervisning og lign på enkelte universiteter. Dog ikke livestream.

Test:



Den ovennævnte spørgeundersøgelse skubbede os i retning af optagelse af oplæg som en del af vores native app.

Vores første prototype udløste nedsnående kommentarer, hvilket fik os til at ændre både farve af app samt tilføje visuelle markører.

Test-person-1: skriften kunne være større, andre farver, mangler billeder til at man kan clickke på det rigtige.

Test-person-2: kedelig design, simple og lige til. Men hun kom frem til alt selv og nemt.

Test-person-3: tyde og lige til, forvirrende ved witeframe.

Hvorfor denne design sprint?

Når man som studerende på KEA går glip af en dag med undervisning, fordi man er syg eller af andre årsager ikke kan være til stede til undervisningen, kan det være svært at følge med og man kommer hurtigt bagud. Derfor vil vi med denne design sprint forsøge at komme på et løsningsforslag der kan hjælpe de studerende der står i dette problem.

Long term goal:

Om 2 år har KEA en app hvor de studerende kan få hjælp til at følge med i undervisningen selvom du har været fysisk fraværende i en eller flere dage.

Sprint questions:

Kan vi sørge for at en studerende kan følge med i undervisningen uden at være fysisk til stede?

Kan vi gøre det muligt for de studerende på KEA at finde videomateriale fra undervisningen på en APP?

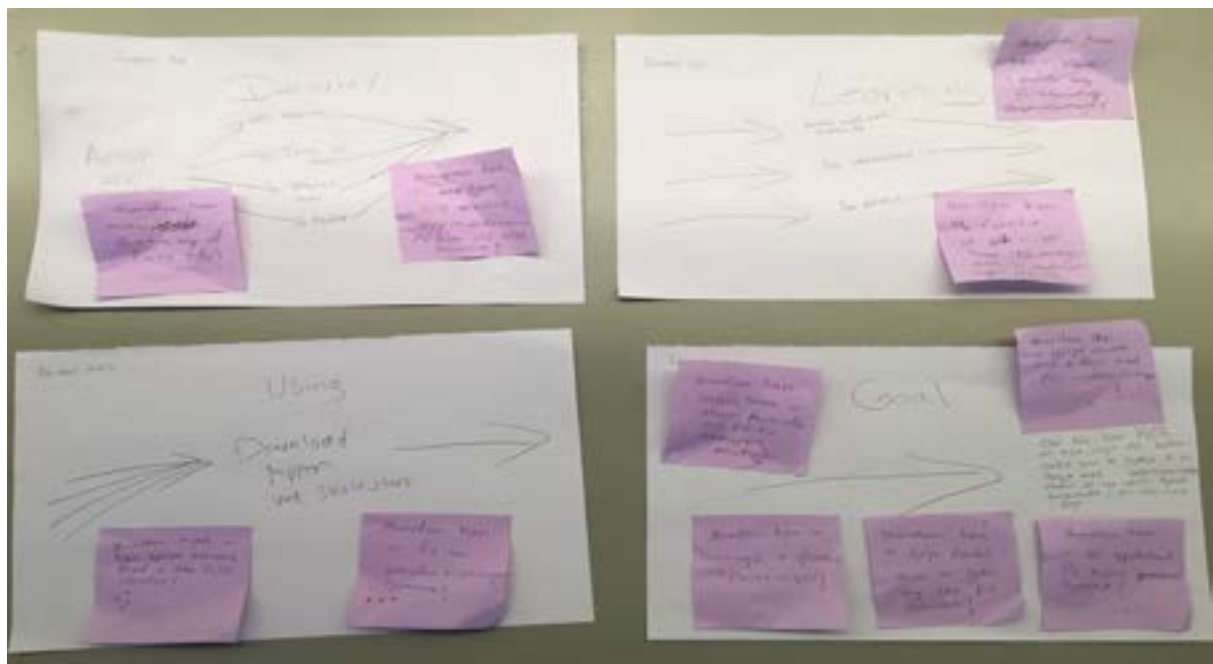
Kan vi samle al information og materiale fra de forskellige undervisningsdage på en APP så de studerende kan tilgå dette materiale og dermed ikke komme bagud med studiet?

MAP:

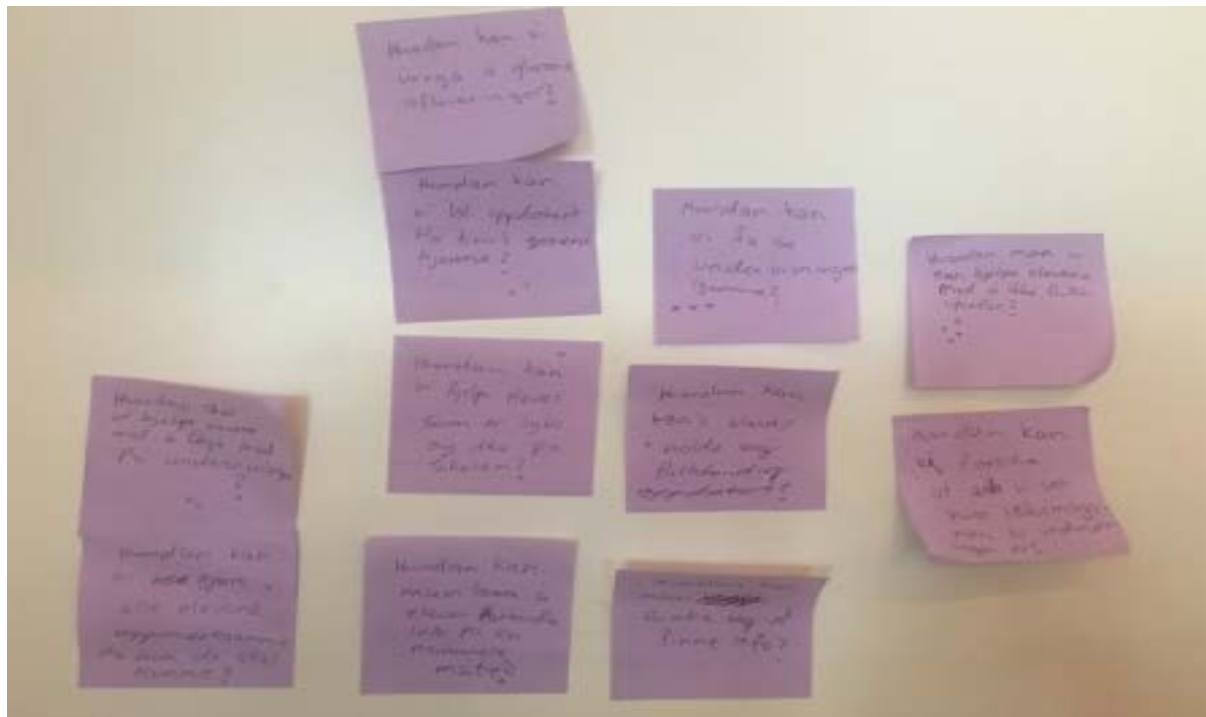
Vores map var rimelig ligetil, idet vi som studerende var vores egen målgruppe og havde nogle klare ideer til hvor og hvordan map processen skulle udvikle sig i forhold til de forskellige

MAP:

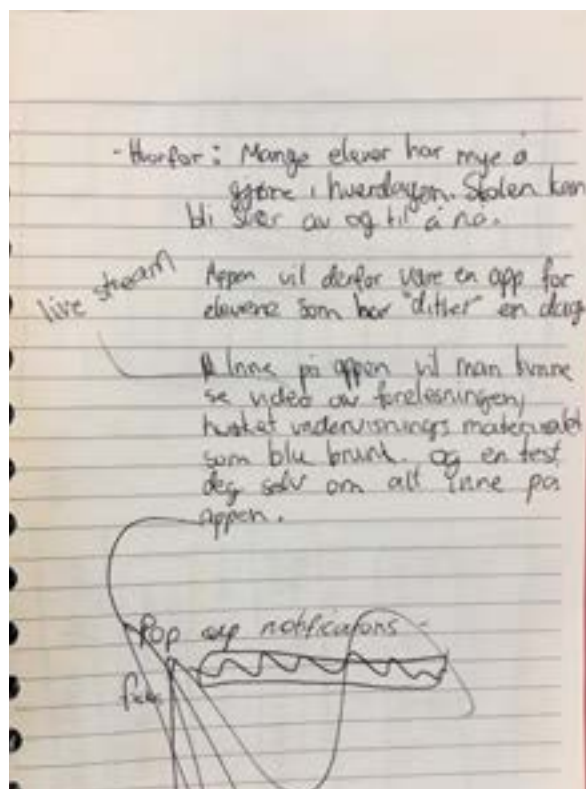
Vores map var rimelig ligetil, idet vi som studerende var vores egen målgruppe og havde nogle klare ideer til hvor og hvordan map processen skulle udvikle sig i forhold til de forskellige stadier af vores native app.



HMW notes:




Notes:



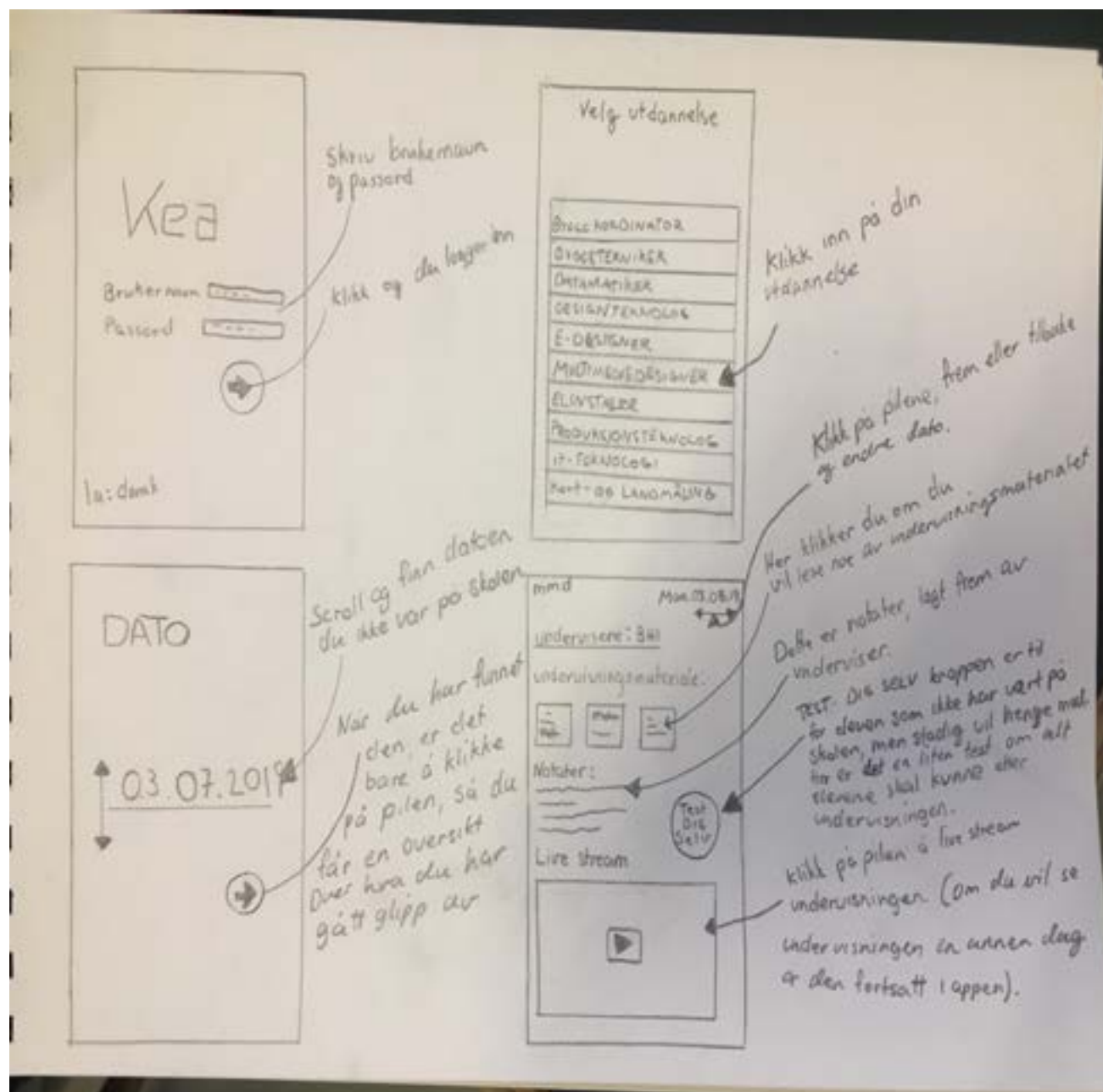
Ideas:



Crazy 8s

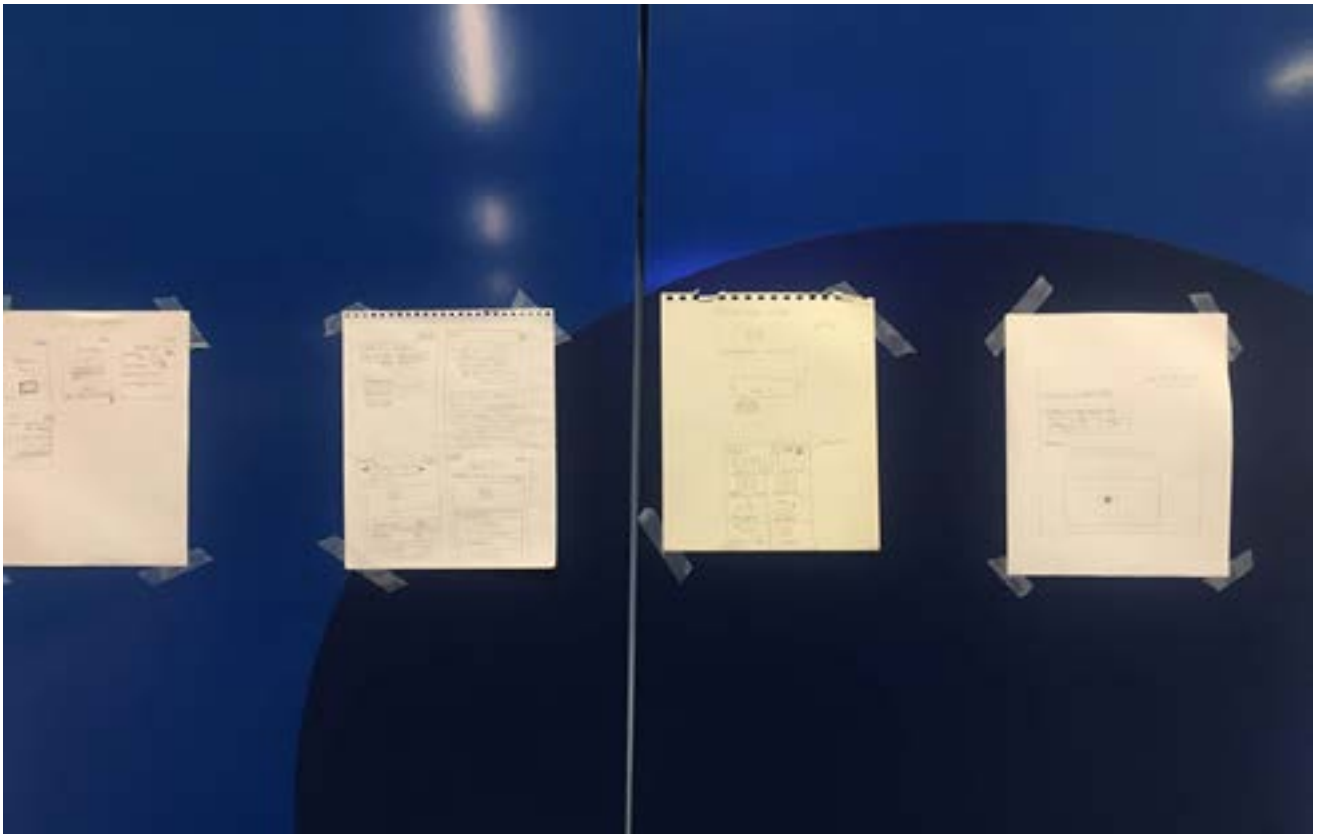
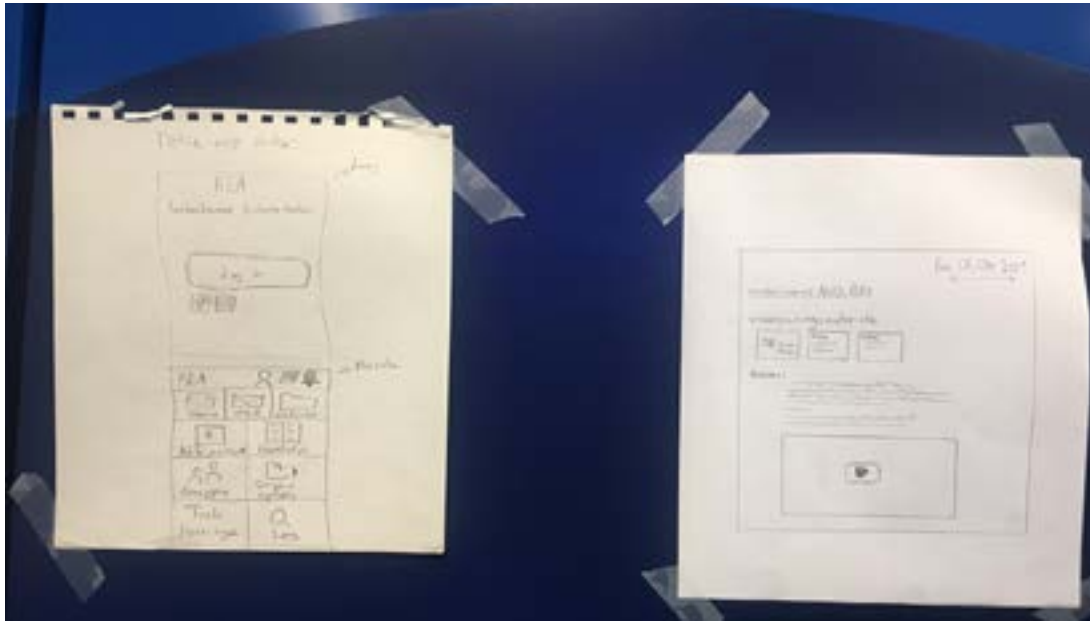


Solution sketch:



Artmuseum:

Vi hengte opp alle de forskjellige solutions på en vegg. Her fikk gruppen vandre rundt å bygge meningene sine om hva de mente ville fungere best i den nye appen. Vi hadde alle solution sketches som kunne minne om hverandres ide, og om i hvilke funksjoner de skulle bære. så noe vi alle fikk ut av «art museum» delen, var å se de forskjellige måte man kan gjennomføre en lik ide.



Heatmap:

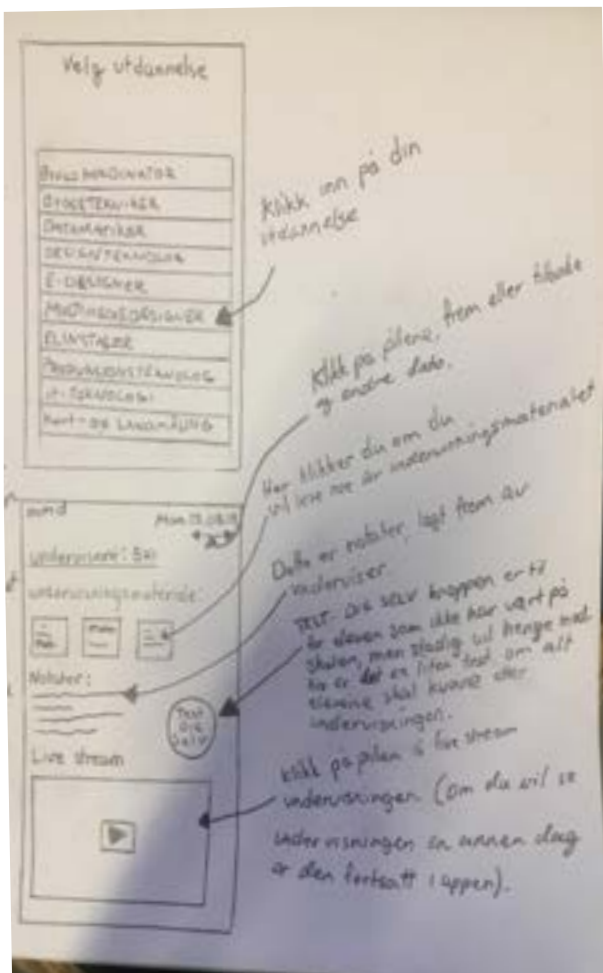
I våres heat map kan man godt se hva gruppen likte i de forskjellige sketchene. Layoutet i solution sketchen vi valgte ble godt likt av alle. Vi ble enige om at all informasjonen var nem å forstå, og at det er en lett app å manøvrere seg i. Derfor valgte vi denne solutions sketchen i motsetning til de andre.



Speed critique:

Her så vi nærmere på de ideer som fik flest prikker. Vi diskuterede ideerne enkeltvis og da vi havde en smule svært ved at vælge hvilken sketch vi ville tage udgangspunkt i, var det decideren der tog den endelig beslutning.

Storyboard:



Kea

Brukernavn:
 Passord:

Logg inn

Isident

Skriv brukernavn
og passord

Klikk og du logger inn

Velg utdanning

Presensoppgaver
Skriptteknikk
Dokumentasjon
Design/teknikk
E-Design
Medlemsregister
El-netting
Prosjektteknikk
IT-Design
Rest av Læringsplan

Klikk inn på din
utdanning

Klikk på filene
for å se flere
og andre data.

Her klikker du om du
vil se mer av undervisningsmateriale

Dette er notiser, lagst frem av
underviser.

TEST: De nye knappene er
for eleven som ikke har vært på
skolen, men stadig vil få en
test av det en liten test om alt
elevene skal kunne etter
undervisningen.

Klikk på pilen i live stream
undervisningen (om du vil se
undervisningen en annen dag
er den fortsatt i oppen).

DATO

03.07.2019

↓

Scroll og
du ser på skolen

Når du har
fådd den, er det
bare å klikke
på pilen, så du
får en oversikt
over hva du har
gått glipp av

min

undervisning: 301

undervisningsmateriale:

Notiser:

Live stream

Her klikker du om du
vil se mer av undervisningsmateriale

Dette er notiser, lagst frem av
underviser.

TEST: De nye knappene er
for eleven som ikke har vært på
skolen, men stadig vil få en
test av det en liten test om alt
elevene skal kunne etter
undervisningen.

Klikk på pilen i live stream
undervisningen (om du vil se
undervisningen en annen dag
er den fortsatt i oppen).