

SoccerGames APP

שלום שי,

כדי להיכנס למסד הנתונים ולקבצי ה-PHP:

<https://www.000webhost.com/cpanel-login?from=panel>

שם משתמש: benist617@gmail.com

סיסמא: cC112233 (קודם c קטנה ואז C גדולה)

כדי להיכנס לקבצי ה-PHP יש ללחוץ על file manager ואז על upload.

כמו כן, לגבי ה-DB יש manage database

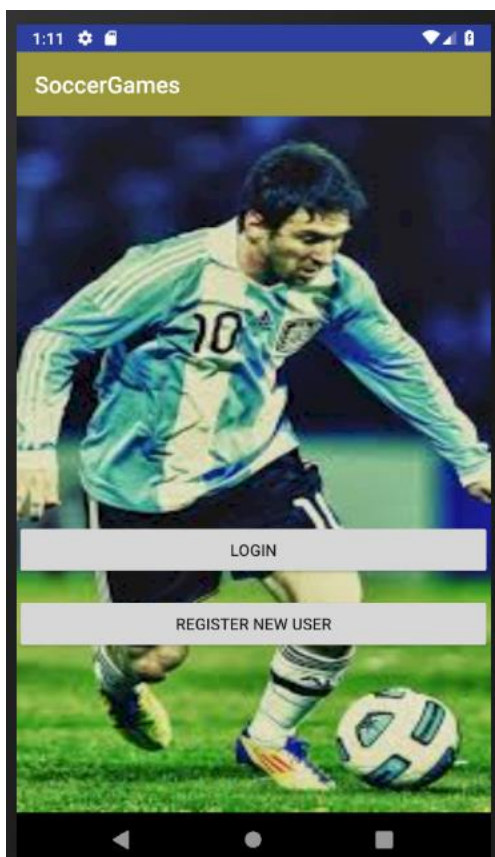
ואז שם יש שתי טבלאות: user | games.

כל אקטיביטי משתמש ב-DB שונה – יש כמה שחולקים מידע.

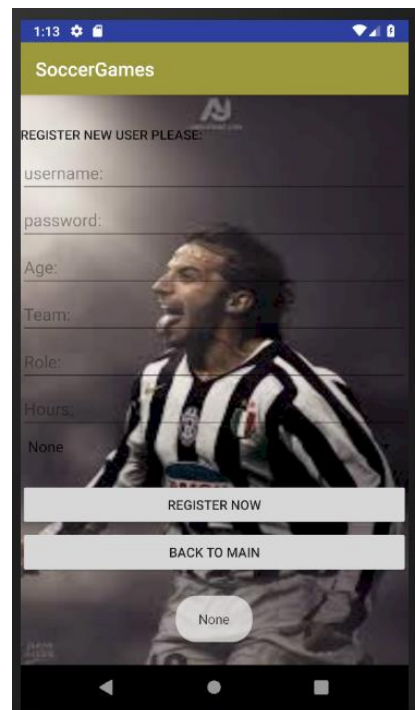
בתיקה המצורפת ישנו קובץ zip של הפרויקט, קובץ zip של ה-PHP ומספר תמונות שנשמרים ב-drawable/layout

התפריט המרכזי מצורף משמאל.

האפליקציה מסוגלת: לרשום משתמש חדש, למנוע הרשמה של משתמש קיים, כניסה לתפריט מרכזי: Activity2_1.



חלונית ההרשמה למשתמש חדש נראית כך:




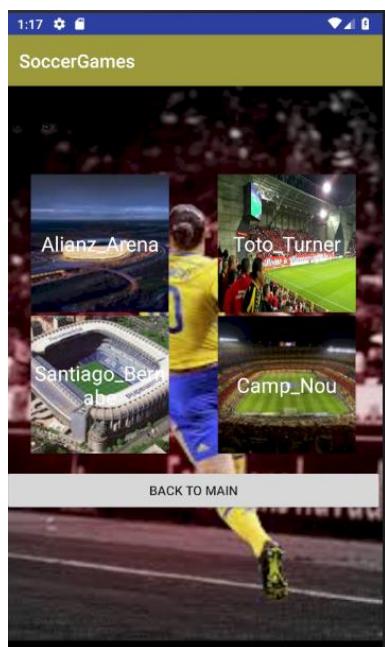
בתפריט המרכזי יש שלושה כפתורים:

Fields – מראה 4 מגרשים שונים. כל לחיצה על התמונה של המגרש פותחת תפריט חדש עם פרטים שונים אודות דברים שקרו במגרש. הפרטים השונים מגיעים על ידי סינון של המגרש המתאים מה DB ולקיחה של דברים רלוונטיים.

Create game – משמש להזנה של משחק שהתקיים, את הקבוצות שולפים מה DB, לאחר מכן מגדילים תוצאה ומנצח. הנתונים נשמרים ב DB בשם games.

Results – מראה רשימה של כל המשחקים והתוצאות שלהם שיש ב DB





הנה התפריט שנפתח בלחיצה על fields:
את יתר הדברים נשאיר לעיוןך האישי.

בברכה,

בן וסטס

