

• •
센스있는
개발자
김수지

010 5517 2880
rlatnwl2880@hanmail.net
<https://asukim.tistory.com>
<https://github.com/asukim1022>

Android App & 반응형 웹

Android App

#1

녹십자헬스케어 재직 앱

녹십자헬스케어 어떠케어 앱

어떠케어 - 건강검진, 증상체크,
맞춤케어

GC케어

3.3★

리뷰 202개

5만+

다운로드

12

만 3세 이상

설치



내몸이 궁금할 때
어떠케어



패키지별 비교를 통해 내게
딱 맞는 검진을 받으세요



과거 종합검진 내역까지
한 번에 관리하세요



상황 별로 필요한 운동/영양
프로그램에 참여해보세요



증상을 선택하고 병원에
가야하는지 확인해보세요



어떤 검진을 받아야 하는지
확인해보세요



Google Play Store

<https://play.google.com/store/apps/details?id=com.gchc.combination>

#1

녹십자헬스케어 재직 앱

녹십자헬스케어 어떠케어 앱

Google Play Store

<https://play.google.com/store/apps/details?id=com.gchc.combination>


앱 소개

앱 소개	B2B, B2C 검진예약, 증상체크, 맞춤케어 서비스 앱
앱 구분	하이브리드 앱(회원가입, 로그인, 네비게이션, 더보기는 네이티브)
작업내용	<ol style="list-style-type: none">1. 앱 취약점 조치2. 구글피트니스 및 FCM, 애널리틱스 연동3. 구글 플레이 스토어 앱 오픈4. 웹뷰와 네이티브 간 연동 작업5. pdf blob을 이용하여 다운로드6. Kotlin을 이용하여 MVVM 패턴 사용

#1

녹십자헬스케어 재직 앱

현대해상 굿앤굿 어린이케어



Google Play Store

https://play.google.com/store/apps/details?id=com.appmd.hi_gngcare

#1

녹십자헬스케어 재직 앱

현대해상 굿앤굿 어린이케어

Google Play Store

<https://play.google.com/store/apps/details?id=com.appmd.hi.gngcare>

앱 소개

앱 소개	현대해상 보험 가입자 대상 회원 고객에게 제공하는 아이 또는 임신부를 위한 건강관리 앱
누적 설치수	190,673
앱 구분	네이티브 앱 (소개페이지 일부분 웹뷰로 제작)
작업내용	<ol style="list-style-type: none">1. 앱 취약점 점검 및 정보보호업무 진행 * ISMS-P 조치사항 대응 (2021.05)2. 회원가입 프로세스 변경(신앱)3. 해당 앱 리뉴얼 작업(구앱)4. 앱 內 구글피트니스 및 FCM, 애널리틱스 연동5. 구글 플레이 스토어 관리 및 정책 대응6. 내부 자사 앱 유지보수 및 관리

#2

녹십자헬스케어 재직 앱

현대해상
메디케어

현대해상 메디케어

GC녹십자헬스케어 건강/운동

★★★★★ 237 호



위시리스트에 추가

설치



Google Play Store

<https://play.google.com/store/apps/details?id=kr.co.hi.medicare>

앱 소개

앱 소개	현대해상 보험 가입자 대상 회원 고객에게 제공하는 건강관리 앱 메디케어 포인트를 녹십자 라이프케어몰 포인트로 사용 가능
누적 설치수	53,290
앱 구분	네이티브 앱 (소개페이지 일부분 웹뷰로 제작)
작업내용	<ol style="list-style-type: none">1. 앱 취약점 점검 및 정보보호업무 진행 * ISMS-P 조치사항 대응 (2021.05)2. 회원가입 프로세스 변경(신앱)3. 걸음수 기능 업데이트4. 앱 內 구글피트니스 및 FCM, 애널리틱스 연동5. 구글 플레이 스토어 관리 및 정책 대응6. 내부 자사 앱 유지보수 및 관리

#3

녹십자헬스케어 재직 앱

교보생명 상품부가서비스

Google Play Store

<https://play.google.com/store/apps/details?id=com.greencare.kyobototalcare>

앱 소개

앱 소개	교보생명 보험의 종류를 한데 모아 설명하는 앱 서비스 소개/체험, 이벤트, 건강상담 설명하는 기능 등이 있음
누적 설치수	33,276
앱 구분	네이티브 앱 (소개페이지 일부분 웹뷰로 제작)
작업내용	<ol style="list-style-type: none">1. 서비스 소개 페이지 업데이트2. 카카오프렌드 공유하기 연동3. 딥링크로 각 서비스 페이지로 연동 기능 추가2. 앱 內 구글피트니스 및 FCM, 애널리틱스 연동3. 구글 플레이 스토어 관리 및 정책 대응4. 내부 자사 앱 유지보수 및 관리


#4

녹십자헬스케어 재직 앱

신한라이프
라이프케어

Google Play Store

<https://play.google.com/store/apps/details?id=com.gchc.ing>



신한라이프 라이프케어, 신한라이프

GC녹십자헬스케어 건강/운동



위시리스트에 추가

설치



#4

녹십자헬스케어 재직 앱

신한라이프 라이프케어

Google Play Store

<https://play.google.com/store/apps/details?id=com.gchc.ing>

앱 소개

앱 소개	신한라이프 고객에게 제공하는 건강관리 앱 혈당, 체중, 걸음수, 체지방계 블루투스 연동 기능 제공
누적 설치수	1,850
앱 구분	네이티브 앱
작업내용	<ol style="list-style-type: none">1. 앱 취약점 점검 및 정보보호업무 진행 * ISMS-P 조치사항 대응 (2021.05)2. 기존 오렌지라이프케어 앱을 신한라이프로 리뉴얼 작업 진행3. 회원가입 프로세스 변경(신앱)4. 앱 內 구글피트니스 및 FCM, 애널리틱스 연동5. 구글 플레이 스토어 관리 및 정책 대응6. 내부 자사 앱 유지보수 및 관리

#5

녹십자헬스케어 제작 앱

녹십자헬스케어 케어앱

앱 소개

앱 소개	녹십자헬스케어 서비스 중 방문간호 간호사(CV팀) 분들을 위한 앱 방문 예약 접수, 일정 확인, 고객의 정보 입력, 퇴근보고 등 제공
누적 설치수	34
앱 구분	네이티브 앱
작업내용	<ol style="list-style-type: none">1. 앱 취약점 점검 및 정보보호업무 진행 * ISMS-P 조치사항 대응 (2021.05)2. 재택근무 확대에 인한 프로그램상 문제로 재택근무가 불가능한 부서를 위한 앱 제작3. 기획자 없이 개발자들간의 아이디어로 제작함

#6

핀크리에이티브 재직 앱

LG
SolarVu

LG SolarVu

LG Electronics, Inc. 라이프스타일



기기와 호환되는 앱입니다.

위사리스토에 추가

★★★★★ 4.9

설치



Google Play Store

https://play.google.com/store/apps/details?id=com.lg.lg_smart_inverter

앱 소개

앱 소개

LG전자가 제공하는 계통 연계형 마이크로 인버터 제품과 함께 제공되는 어플리케이션 전문설치업자 및 LG전자 마이크로 인버터를 구매한 개인의 스마트폰에 설치 가능
이를 이용하여 제품설치 시 앱에 등록할 수 있으며, 또한 제품의 작동 상태 및 현재 발전량, 누적 발전량, 절약한 금액 정보를 확인 가능

앱 구분

네이티브 앱

작업내용

안드로이드 앱 개발 100% 제작
BLE통신 사용

주요기능

1. 마이크로 인버터 검색 & 등록
 - 스마트폰의 블루투스를 통해 설치된 마이크로 인버터를 검색하여 앱에 등록 (스마트폰 블루투스 버전 4.0이상 필요함)
2. 발전량 확인하기
 - 등록된 마이크로 인버터의 개별 또는 전체 발전량 정보를 확인 가능 (현재/누적 발전량, 지난 1시간/10시간/일주일/한달 발전량)
 - 발전량 정보를 활용하여 총 절약금액, 월 전기 사용량 평균 기준 확인 가능
2. 비밀번호 설정하기
 - 등록된 마이크로 인버터의 비밀번호를 설정

출시앱 .

Google Play Store에서 ‘asukim’ 을
검색하시면 개인적으로 출시한 앱이 나옵니다.

저의 앱의 컨셉은 다이소나 노브랜드처럼 사람들이 많이 사용하는 제품을
간소화하여 여러 제품을 제공하는 것입니다.
디자인이나 심플한 기능만 봐도 브랜드를 알 수 있게끔 만들었습니다.

#7

개인 프로젝트 앱

카드메모 CardMemo



카드 메모 (Card Memo)

asukim 도구



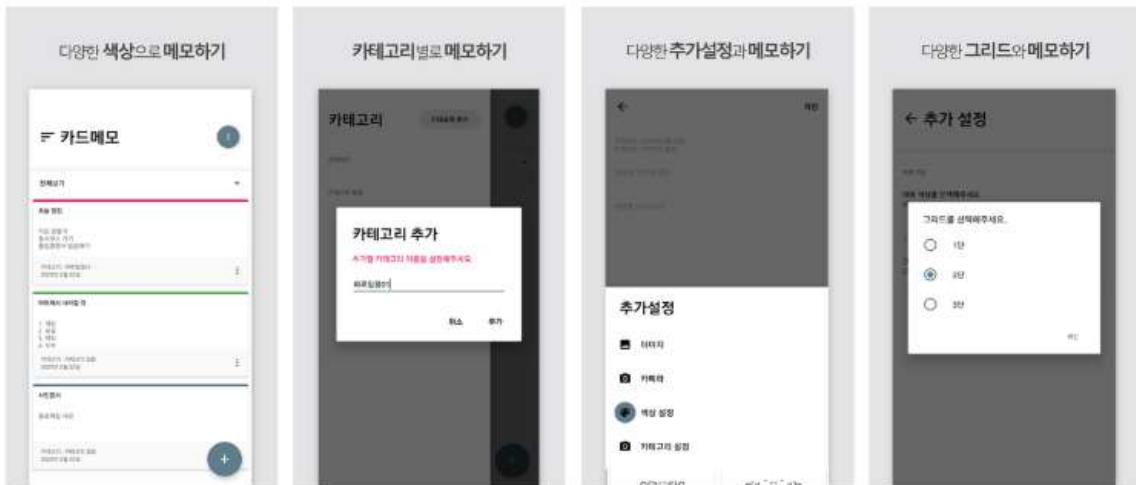
기기와 호환되는 앱입니다.

위시리스트에 추가

설치

Google Play Store https://play.google.com/store/apps/details?id=com.asukim.asukim_cardmemo

코드리뷰 <https://asukim.tistory.com/67?category=886055>



카드메모

CardMemo

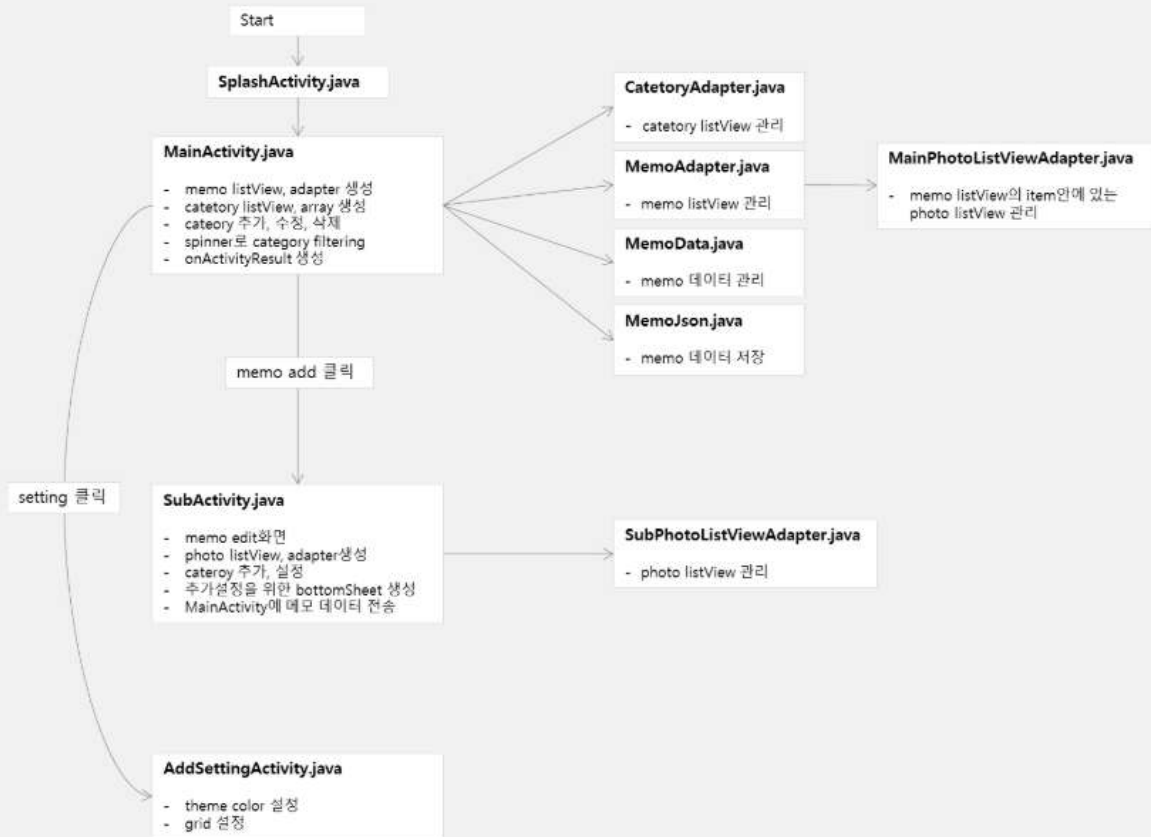
앱 소개	카드형식의 디자인의 카테고리별로 사진과 메모를 저장할 수 있는 메모
참여도	개인 제작 100%
프로젝트 기간	2016년 1월 ~ 2018년 2월 (2020년 1월 4일 출시)
앱 기능	<ol style="list-style-type: none">1. 카테고리별로 메모를 저장2. 메모를 색상 별로 저장3. 사진과 메모 저장4. 메모 보기 그리드를 1단, 2단, 3단으로 설정5. 앱 테마를 다양한 색상으로 설정
개발 기능	<ol style="list-style-type: none">1. SharedPreferences으로 ArrayList 저장2. Json으로 데이터 저장3. 메모를 키워드와 카테고리별로 검색하는 Filter기능4. Bitmap 이미지 처리 (Bitmap to String) (String to Bitmap)5. 카테고리별로 메모 저장6. 카메라, 갤러리의 이미지 가져오기7. 메모 공유

#7

개인 프로젝트 앱

카드메모 CardMemo

App Flow



나의헬스 My Health



나의 헬스 (My Health)

asukim 건강/운동

3

기기와 호환되는 앱입니다.

위시리스트에 추가

설치

Google Play Store

https://play.google.com/store/apps/details?id=com.asukim.asukim_health

코드리뷰

<https://asukim.tistory.com/59?category=886055>



#8

개인 프로젝트 앱

나의헬스 My Health

앱 소개	개인의 신체 정보를 입력하면 체지방률, BMI, 평균체중, 복부지방, 동반질환, 비만도, 기초대사량, 식품에너지, 활동대사량, 필수에너지의 수치를 확인 가능한 앱
참여도	개인 제작 100%
프로젝트 기간	2017년 3월 ~ 2017년 7월
앱 기능	<ol style="list-style-type: none">1. 미용 목적의 헬스가 아닌 건강 목적의 건강관리 앱2. 사용자에게 맞는 건강 관리 법과 조언, 충고, 운동 등의 코멘트 제공3. 수치에 보여주기 보다는 사용자에게 맞는 건강 관리법이나 조언이나 충고에 대한 설명을 추가4. 사용자에게 계산기나 알람앱 등 처럼 간단하게 사용하면서 자주 사용하게끔 앱을 구현5. 나의 헬스 앱에서 보여주는 헬스정보는 총 9가지6. 9가지의 정보는 성별, 나이, 체중, 신장, 허리둘레, 엉덩이둘레, 운동 활동량의 사용자 정보를 가지고 계산식을 출력합니다.
개발 기능	<ol style="list-style-type: none">1. Json을 이용하여 사용자 데이터 저장2. 계산식을 함수로 생성하여 결과값 출력3. 지난 결과값 저장하기4. bmi지수, 체지방률 그래프를 통해서 출력5. 사용자의 신체정보에 따른 각각의 코멘트 출력

#9

개인 프로젝트 앱

나의 디데이 My D-day



나의 디데이 (D-day)

asukim 데이트



기기와 호환되는 앱입니다.



워시리스트에 추가

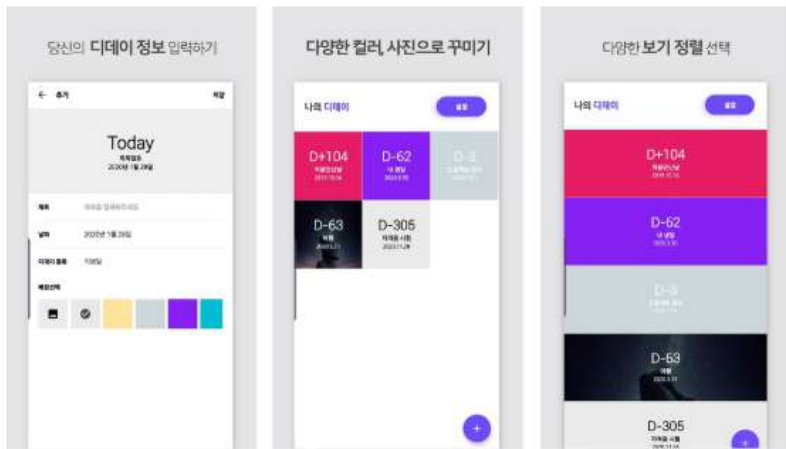
설치

Google Play Store

https://play.google.com/store/apps/details?id=com.asukim.asukim_dday

코드리뷰

<https://asukim.tistory.com/69?category=886055>



#9

개인 프로젝트 앱

나의 디데이 My D-day

앱 소개	사용자가 그리드 형식의 디데이 일정으로 저장 가능
참여도	개인 제작 100%
프로젝트 기간	2017년 6월 8일 ~ 2019년 8월 14일 (2020년 1월 7일 출시)
앱 기능	<ol style="list-style-type: none">1. 디데이별로 커버사진이나 다양한 색상으로 커스텀 꾸미기2. 1단, 2단, 3단으로 원하는 그리드 설정3. 디데이 공유하기
개발 기능	<ol style="list-style-type: none">1. datePicker 사용시 저장된 날짜로 입력 후 사용2. 선택한 날짜를 기준으로 디데이값 출력3. 카메라, 갤러리 사용을 위한 권한 설정 (CheckPermission)4. 16개의 색상 Layout을 동적으로 생성5. Json으로 데이터 저장6. 카메라, 갤러리 이미지 선택 시 이벤트 처리7. 이미지 관리 (String값으로 관리 후 Bitmap으로 사용)8. 이미지 버전 관리 (상황에 따라 썸네일 이미지와 원본 이미지를 각각 사용)9. 디데이 공유10. GridView의 그리드 설정 (1단, 2단, 3단). 설정된 값 저장

#10

개인 프로젝트 앱

이모티콘 모아모아 Emoticon Collection



이모티콘 모아모아 (Emoticon Collection)

asukim 예술/디자인



기기와 호환되는 앱입니다.

북마크 위시리스트에 추가

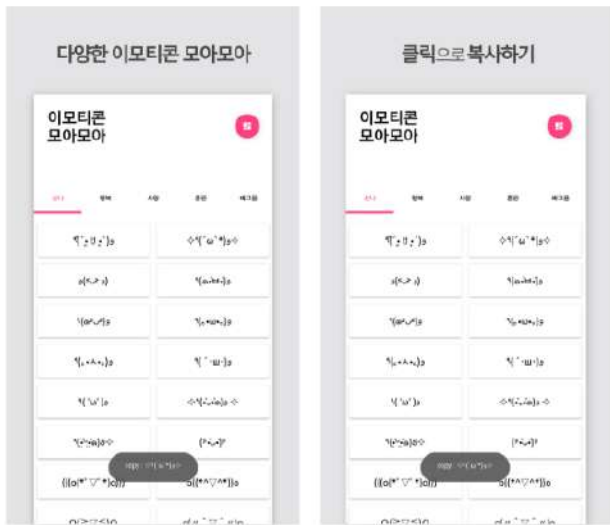
받침

Google Play Store

https://play.google.com/store/apps/details?id=com.asukim.asukim_emoticon

코드리뷰

<https://asukim.tistory.com/61?category=886055>



이모티콘 모아모아 Emoticon Collection

앱 소개	<p>요즘 SNS에서 이모티콘이나 스티커사진을 많이 사용하고 있습니다. 가끔 저희 어머니께서 학부모님께 보낼 특수문자 이모티콘을 알려달라고 하시는데요. 여기서 아이디어를 얻어 제작하게 되었습니다. 이모티콘을 타입 별로 클릭만 하면 복사가 되어 쉽게 사용할 수 있는 앱 입니다.</p>
참여도	개인 제작 100%
프로젝트 기간	2020년 1월 2일 ~ 2020년 2월 11일
앱 기능	<ol style="list-style-type: none">1. 다양하고 감쪽한 특수문자 이모티콘을 타입 별로 분류2. 원하는 이모티콘을 클릭을 통해 복사
개발 기능	<ol style="list-style-type: none">1. Viewpager을 사용하여 타입 별로 구현2. TabLayout을 Viewpager와 연동하여 사용3. BottomSheet Dialog을 사용하여 전체 타입 보기 구현4. ClipboardManager을 사용하여 클릭 시 복사하는 기능 구현5. 이모티콘의 데이터는 Strings.xml에서 관리

#11

개인 프로젝트 앱

태그메모 Tag Memo



태그 메모 (Tag Memo)

asukim 도구



기기와 호환되는 앱입니다.

위시리스트에 추가

설치

Google Play Store

https://play.google.com/store/apps/details?id=com.asukim.asukim_tagmemo

코드리뷰

<https://asukim.tistory.com/57?category=886055>



태그메모 Tag Memo

앱 소개	키워드나 간단한 단어로 기억해야 할 때, 한눈에 쉽게 보고 싶을 때 사용하는 태그 형식의 메모
참여도	개인 제작 100%
프로젝트 기간	2018년 8월 11일 ~ 2018년 12월 2일 (2020년 2월 14일 출시)
앱 기능	<ol style="list-style-type: none">1. 태그로 메모 입력하기2. 태그로 검색하여 원하는 메모만 보기3. 리스트 길게 클릭 시 선택 항목 삭제하기
개발 기능	<ol style="list-style-type: none">1. TagLayout 구현2. Json으로 데이터 저장3. ListView long 클릭 시 다중 삭제4. 메모 공유

#9

개인 프로젝트 앱

플래시라이트 FlashLight



플래시라이트 (FlashLight)

asukim 도구



기기과 호환되는 앱입니다

위시리스트에 추가

설치

Google Play Store

https://play.google.com/store/apps/details?id=com.asukim.asukim_flashlight

코드리뷰

<https://asukim.tistory.com/60?category=886055>



#12

개인 프로젝트 앱

플래시라이트 FlashLight

앱 소개	버전이 낮은 예전 스마트폰에서 플래시를 사용하려면 카메라를 켜서 사용해야 하는 단점이 있음 그래서 간단하고 사용하기 쉬운 앱을 빠르게 제작
참여도	개인 제작 100%
프로젝트 기간	2020년 2월 14일 ~ 2020년 2월 20일
앱 기능	<ol style="list-style-type: none">1. 간단한 LED 손전등 ON/OFF2. 화면 손전등
개발 기능	<ol style="list-style-type: none">1. CameraManager을 사용하여 LED 손전등 ON/OFF2. changeScreenBrightness 함수를 이용한 화면 손전등

#13

개인 프로젝트 앱

심플한메모 Simple Memo



심플한 메모 (Simple Memo)

asukim 교육



기기과 호환되는 앱입니다



위시리스트에 추가

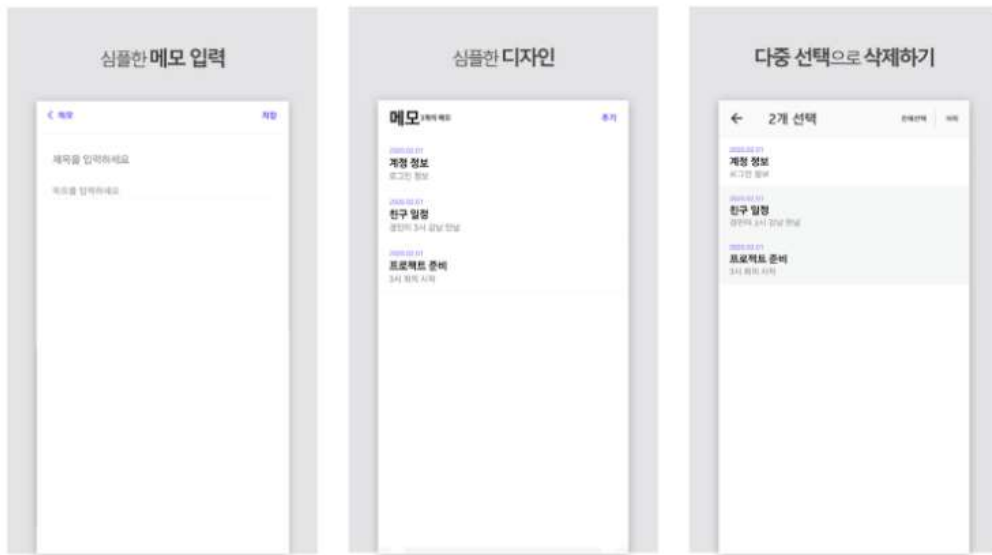
설치

Google Play Store

https://play.google.com/store/apps/details?id=com.asukim.asukim_tagmemo

코드리뷰

<https://asukim.tistory.com/57?category=886055>



#13

개인 프로젝트 앱

태그메모 Tag Memo

앱 소개

‘이토록 심플한 메모 앱은 없다!’

심플한 디자인과 심플한 기능으로 간편하게 사용할 수 있는 앱을 제작

참여도

개인 제작 100%

프로젝트 기간

2018년 7월 19일 ~ 2018년 10월 8일

앱 기능

1. 메모를 추가, 삭제, 공유할 수 있습니다.
2. 리스트를 길게 눌러서 다중 삭제할 수 있습니다.

개발 기능

1. Json으로 데이터 저장
2. listView long 클릭시 다중 선택
3. 선택한 메모 다중 삭제
4. 메모 공유

반응형 웹

프로젝트 소개

Task World는 클라우드 기반의 프로젝트 관리 소프트웨어, 그룹웨어, 협업 툴입니다.
반응형웹 공부 중에 해당 페이지를 html, javascript, jquery, css을 이용하여 80% 정도 똑같이 제작했습니다.
현재 운영되고 있는 홈페이지를 완벽하게 구현함을 컨셉으로 제작했습니다.
반응형으로 모바일과 웹 버전을 구현했습니다.

프로젝트 기능

1. 드래그로 프로젝트 이동 (프로젝트 이동, 프로젝트 끼워 넣기)
2. 그래프, 달력 기능 구현 (open api로 구현하여 수정)
3. 각 페이지 반응형으로 구현
4. 애니메이션 효과를 넣어 완성도를 높임
5. 로그인, 프로젝트 & 팀 채팅, 업무 코멘트, 프로젝트 타임라인, 일정, 알림 화면 등을 구현

프로젝트 참여도

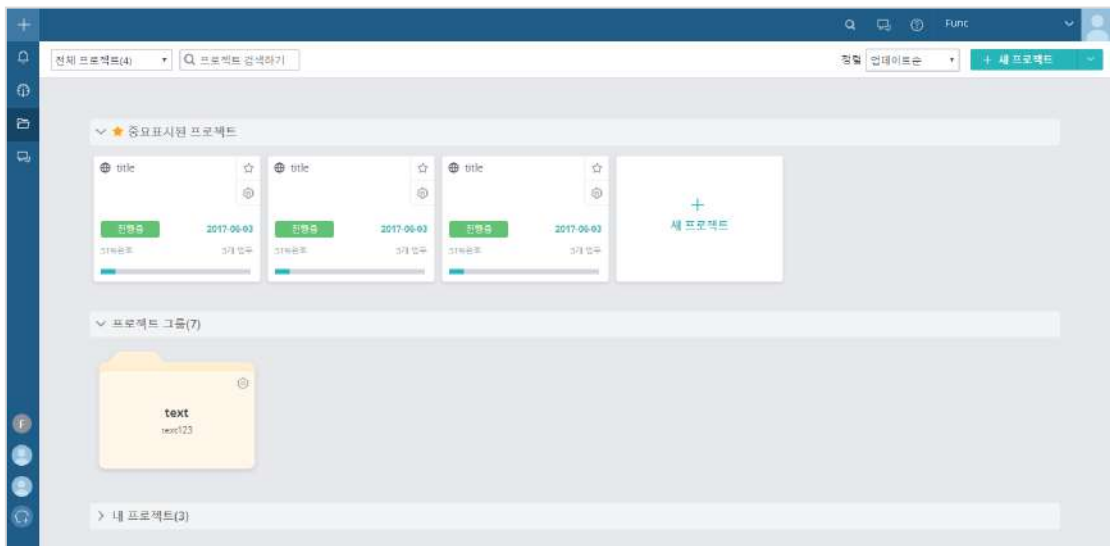
HTML, CSS, jQuery, Javascript 를 이용한 페이지 제작100%

홈페이지 주소

<https://taskworld.com/ko/>

프로젝트 관리

Web



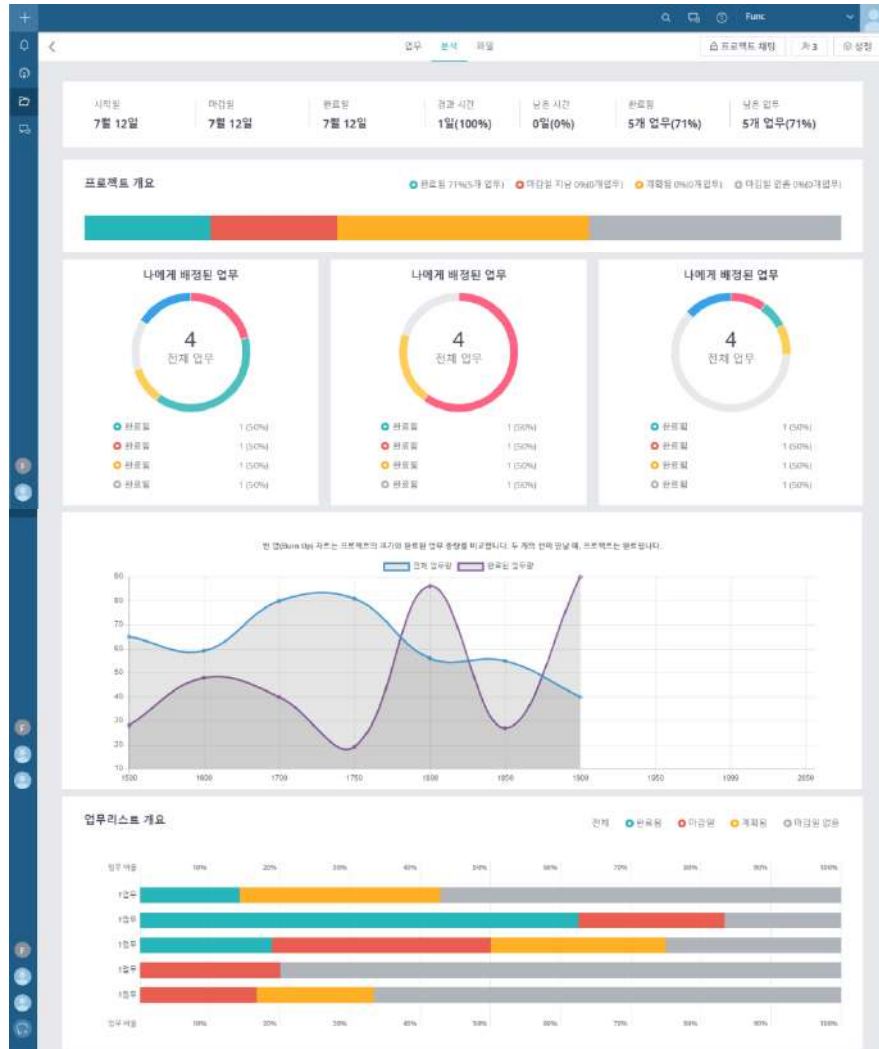
Mobile



프로젝트 git 주소 : <https://asukim1022.github.io/TaskWorldProjectWeb/index.html>

분석

프로젝트 git 주소 : <https://asukim1022.github.io/TaskWorldAnalysisWeb/index.html>



파일

Web



The screenshot shows the 'Web' view of the Task World application. It features a dark blue header with a search icon, a share icon, and a 'Func' dropdown menu. Below the header, there's a navigation bar with '업로드' (Upload), '분석' (Analyze), and '파일' (File) tabs. The '파일' tab is active, displaying a table of files. The table has four columns: '이름' (Name), '크기' (Size), '공유한 날짜' (Shared Date), and '공유한 사람' (Shared By). Two files are listed, both named 'bg_desert.jpg' with a size of 82.5KB and shared by 'kim pd'.

이름	크기	공유한 날짜	공유한 사람
bg_desert.jpg List>test	82.5KB	6월 30일 오후 04:53	kim pd
bg_desert.jpg List>test	82.5KB	6월 30일 오후 04:53	kim pd

Mobile

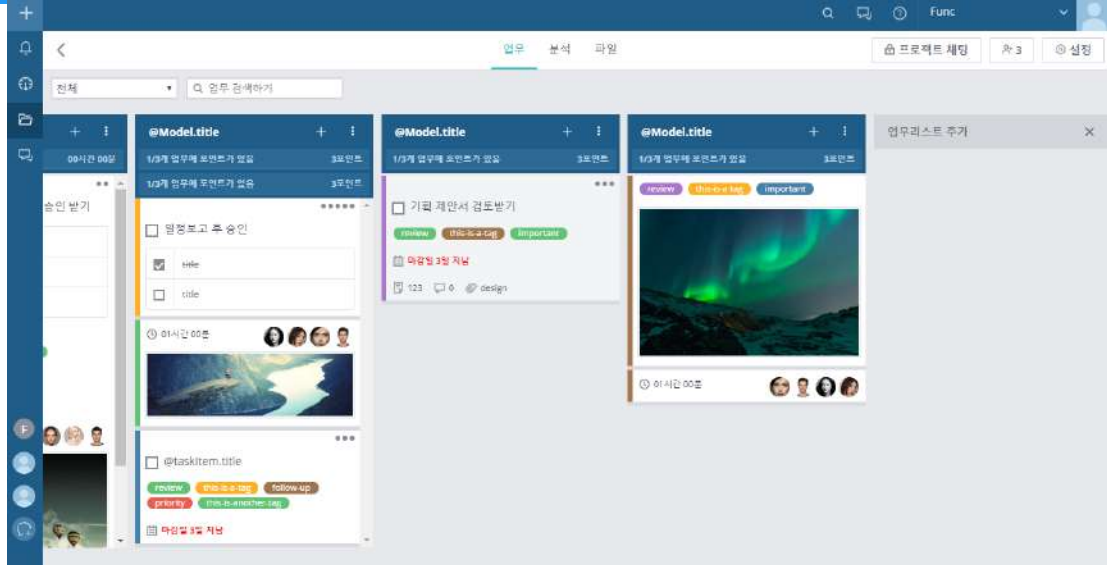


The screenshot shows the 'Mobile' view of the Task World application. It features a dark blue header with a search icon, a share icon, and a menu icon. Below the header, there's a navigation bar with '업로드' (Upload), '분석' (Analyze), and '파일' (File) tabs. The '파일' tab is active, displaying a table of files. The table has four columns: '이름' (Name), '크기' (Size), '공유한 날짜' (Shared Date), and '공유한 사람' (Shared By). Two files are listed, both named 'bg_desert.jpg' with a size of 82.5KB and shared by 'kim pd'.

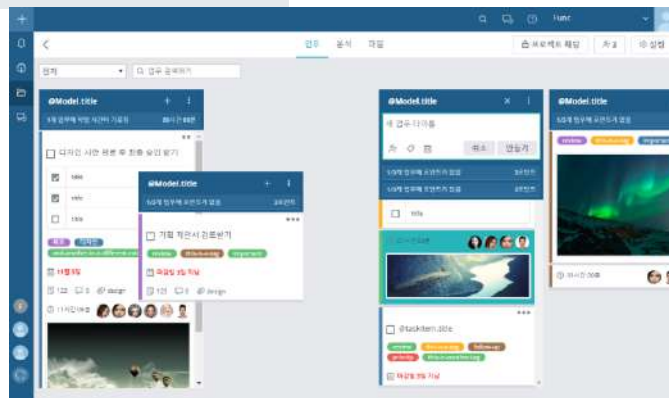
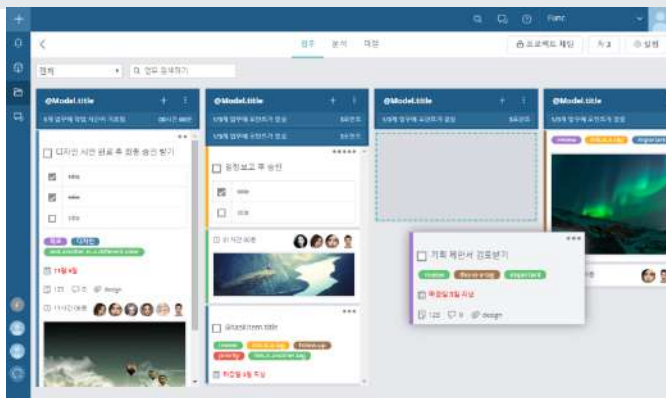
이름	크기	공유한 날짜	공유한 사람
bg_desert.jpg List>test	82.5KB	6월 30일 오후 04:53	kim pd
bg_desert.jpg List>test	82.5KB	6월 30일 오후 04:53	kim pd

Task World

업무 관리

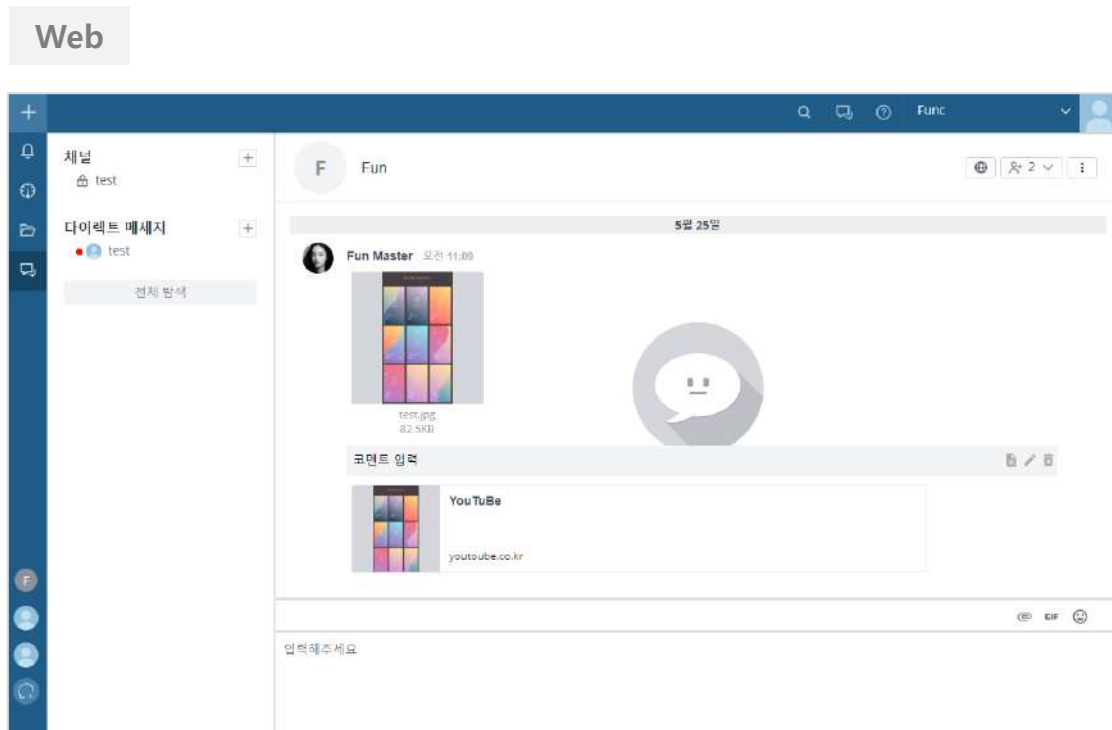


반응형 웹



프로젝트 git 주소 : <https://asukim1022.github.io/TaskWorldWorkWeb/index.html>

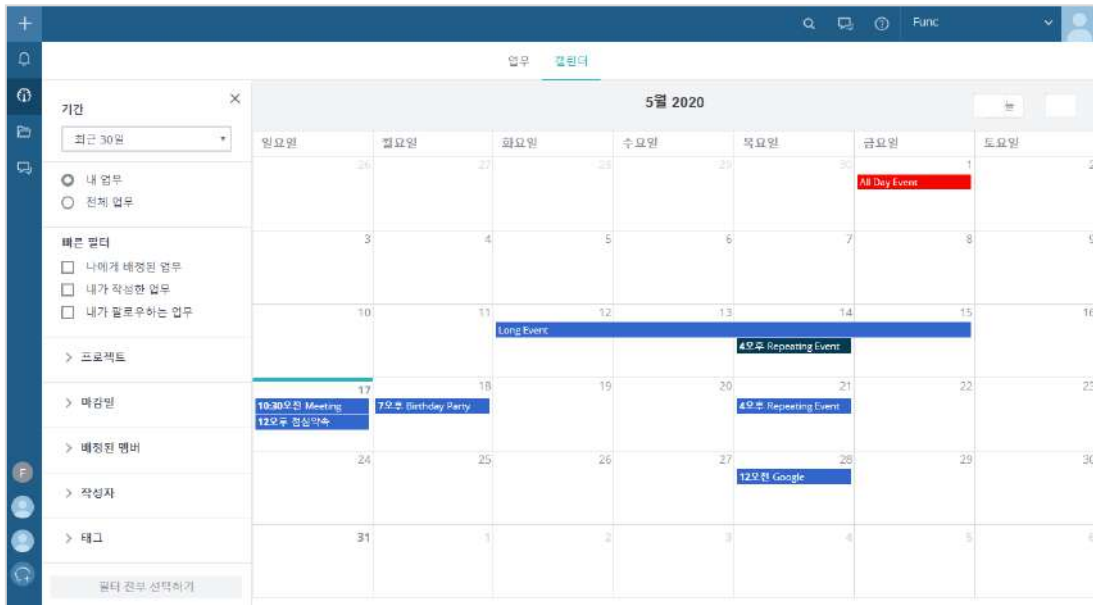
채팅



프로젝트 git 주소 : <https://asukim1022.github.io/TaskWorldChatWeb/index.html>

캘린더

Web

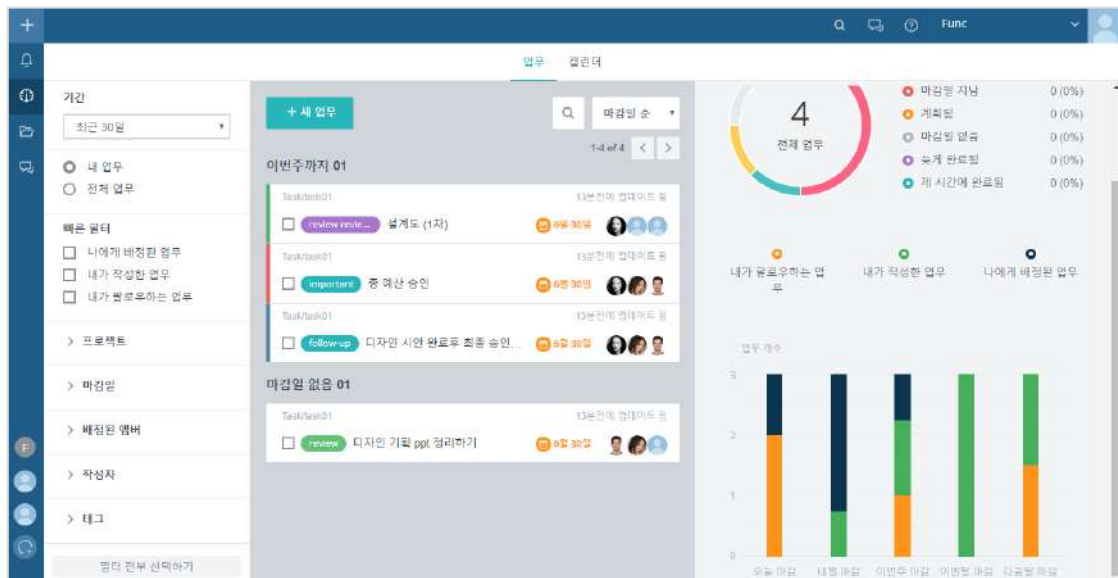


Mobile



업무 일정

Web

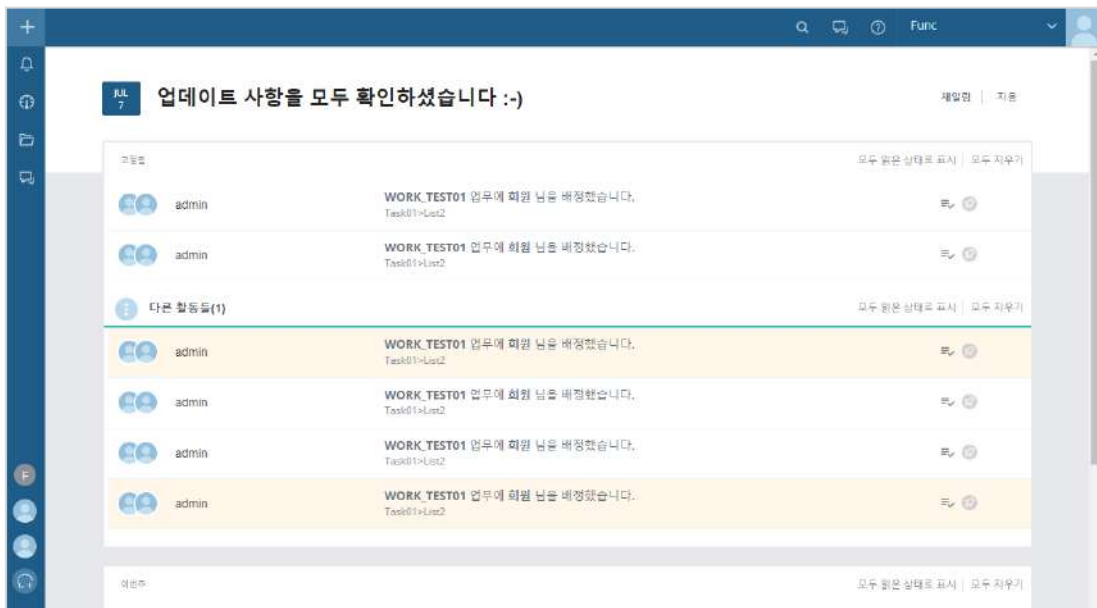


Mobile



업데이트 알림

Web



Mobile

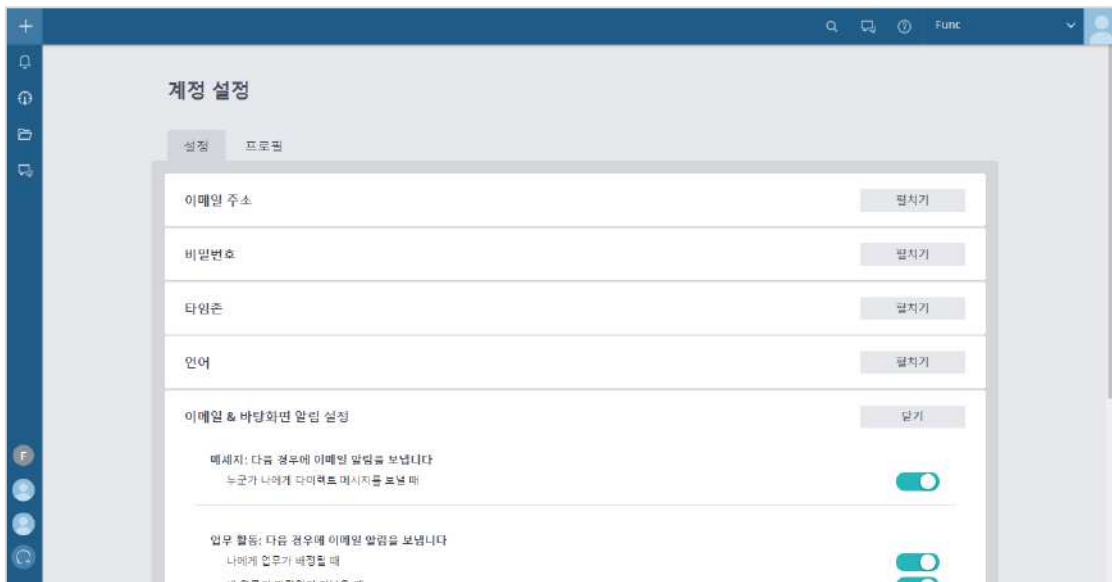


프로젝트 git 주소 : <https://asukim1022.github.io/TaskWorldAlarmWeb/index.html>

계정 설정

/설정

Web



The Web version of the account settings page features a dark blue header with a search icon, a magnifying glass, a document icon, a clock icon, and the text 'Func'. A vertical sidebar on the left contains icons for home, settings, and other functions. The main content area is titled '계정 설정' (Account Settings) and has two tabs: '설정' (Settings) and '프로필' (Profile). The '설정' tab is active, showing a list of settings with labels and buttons:

- 이메일 주소 (Email Address) with a '필치기' (Required) button
- 비밀번호 (Password) with a '필치기' (Required) button
- 타임존 (Time Zone) with a '필치기' (Required) button
- 언어 (Language) with a '필치기' (Required) button
- 이메일 & 비밀번호 확인 설정 (Email & Password Confirmation Settings) with a '닫기' (Close) button

Below these are two sections with toggle switches:

- 메세지: 다음 경우에 이메일 알림을 보냅니다 (Message: Send email notifications in the following cases). A toggle switch is turned on.
- 업무 활동: 다음 경우에 이메일 알림을 보냅니다 (Business Activity: Send email notifications in the following cases). A toggle switch is turned on.

Mobile



The Mobile version of the account settings page has a dark blue header with a search icon, a magnifying glass, a document icon, a clock icon, and a bell icon. A hamburger menu icon is on the left. The main content area is titled '계정 설정' (Account Settings) and has two tabs: '설정' (Settings) and '프로필' (Profile). The '설정' tab is active, showing a list of settings with labels and buttons:

- 이메일 주소 (Email Address) with a '필치기' (Required) button
- 비밀번호 (Password) with a '필치기' (Required) button
- 타임존 (Time Zone) with a '필치기' (Required) button
- 언어 (Language) with a '필치기' (Required) button
- 이메일 & 비밀번호 확인 설정 (Email & Password Confirmation Settings) with a '닫기' (Close) button

Below these are two sections with toggle switches:

- 메세지: 다음 경우에 이메일 알림을 보냅니다 (Message: Send email notifications in the following cases). A toggle switch is turned on.
- 업무 활동: 다음 경우에 이메일 알림을 보냅니다 (Business Activity: Send email notifications in the following cases). A toggle switch is turned on.

계정 설정

/프로필

Web

계정 설정

설정 프로필

사진 연대마크

성

이름

부서

직급

전화번호

회원들이 본인에게 연락할 수 있도록 도와주세요.

부서명으로 본인용 설정할 수 있도록 도와주세요. 예) 디자인팀

자신이 무엇을 하는지 팀원들에게 알려주세요. 예) 웹디자이너

Mobile

계정 설정

설정 프로필

사진 연대마크

성

이름

부서

직급

전화번호

회원들이 본인에게 연락할 수 있도록 도와주세요.

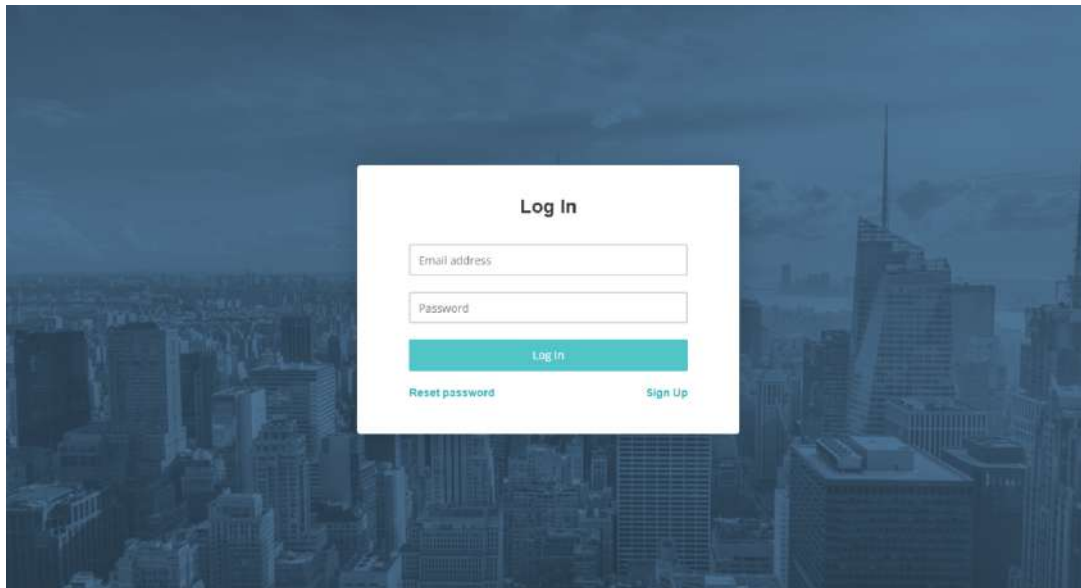
부서명으로 본인용 설정할 수 있도록 도와주세요. 예) 디자인팀

자신이 무엇을 하는지 팀원들에게 알려주세요. 예) 웹디자이너

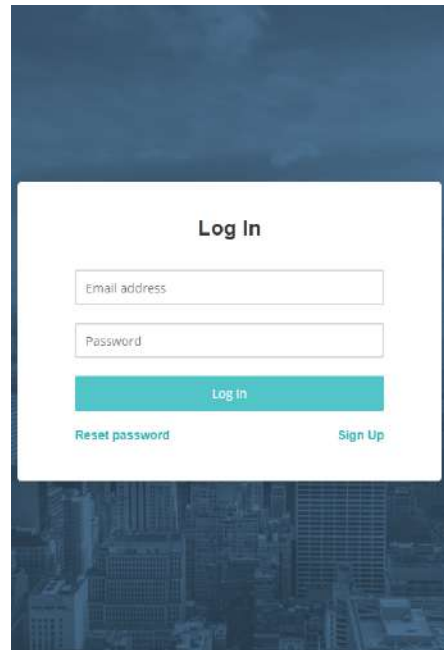
프로젝트 git 주소 : <https://asukim1022.github.io/TaskWorldAccountWeb/index.html>

로그인

Web



Mobile



프로젝트 git 주소 : <https://asukim1022.github.io/TaskWorldLoginWeb/index.html>

프로젝트 소개

반응형 웹을 인터렉션한 저의 포트폴리오를 제작했습니다. (사이트 제작 100% 개인 제작)

프로젝트 참여도

개인 제작 100%

프로젝트 git 주소 : <https://asukim1022.github.io/MyPortfolioVersion1/>



javascript을 사용하여 Template로
동적 item 생성 사이트를 제작했습니다.

개인 제작 100%

<https://asukim1022.github.io/JavascriptTemplateExampleWeb/>

[illegible]

프로젝트 소개

스파이더맨 영화를 소개하는 사이트를 제작했습니다. 스크롤시 애니메이션 효과와 함께 영화를 소개하는 상세 정보가 나옵니다.

프로젝트 참여도

개인 제작 100%

프로젝트 git 주소 :

<https://asukim1022.github.io/SpinnerManFullPageScrollWeb/>



프로젝트 소개

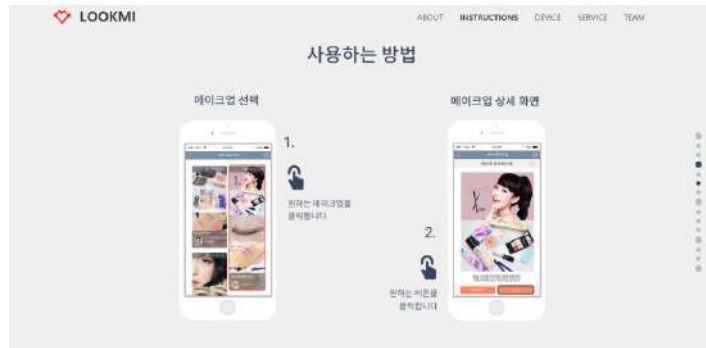
LOOKMI는 모바일 어플리케이션과 거울 디바이스를 연동시켜 거울 디바이스를 통해 메이크업 가이드 서비스를 제공합니다. 이를 소개하는 사이트를 제작하였습니다.

프로젝트 참여도

개인 제작 100%

프로젝트 git 주소 :

<https://asukim1022.github.io/LookMiWeb/index.html>



프로젝트 소개


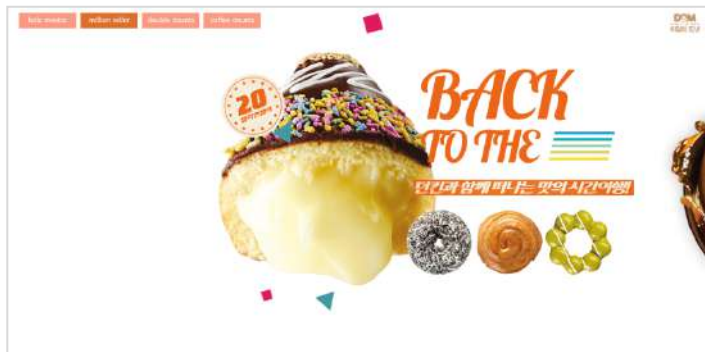
던킨도넛의 이달의 메뉴를 소개하는 사이트를 제작해 보았습니다. OnMouseMove 함수를 사용하여 마우스를 움직일 때마다 해당 이미지들이 움직이는 사이트입니다. (사이트 제작 100% 개인 제작)

프로젝트 참여도

개인 제작 100%

프로젝트 git 주소 :

<https://asukim1022.github.io/jQueryOnMouseMoveExampleWeb/index.html>



프로젝트 소개 반응형 웹을 공부하기 위해 무료 웹 디자인을 보고 HTML과 CSS, jQuery을 사용하여 제작한 결과물입니다.

프로젝트 참여도 개인 제작 100%

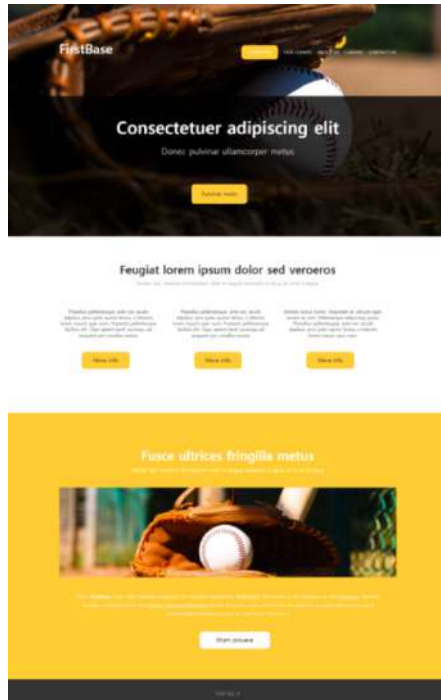
#1 프로젝트 git 주소 : <https://asukim1022.github.io/ExampleWeb1/>

#2 프로젝트 git 주소 : <https://asukim1022.github.io/ExampleWeb2/>

#1



#2



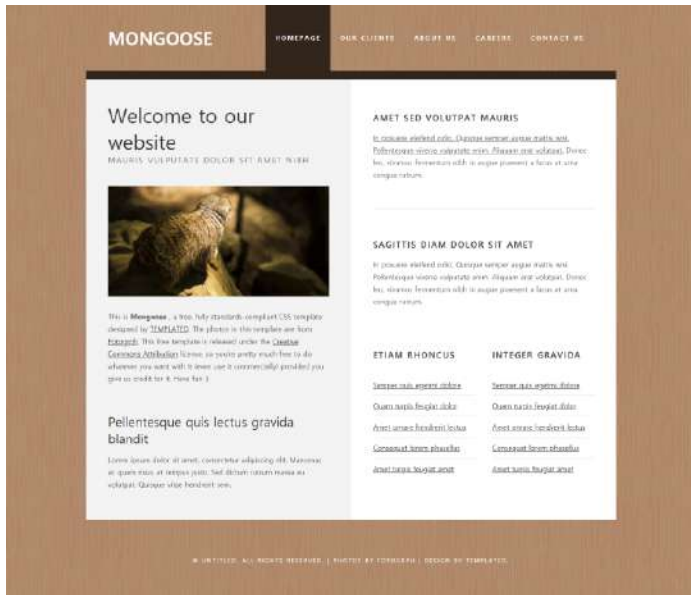
프로젝트 소개 반응형 웹을 공부하기 위해 무료 웹 디자인을 보고 HTML과 CSS, jQuery을 사용하여 제작한 결과물입니다.

프로젝트 참여도 개인 제작 100%

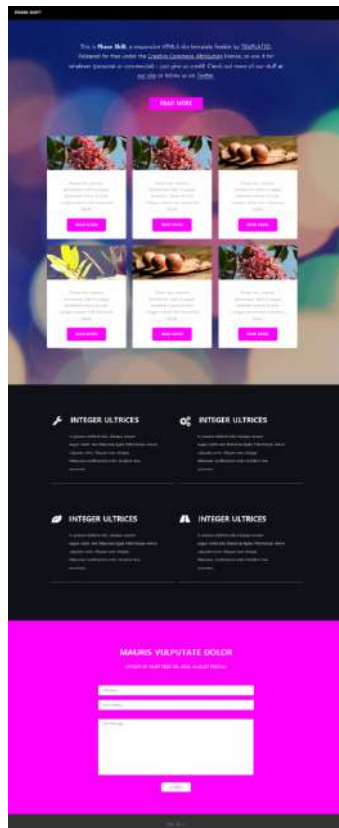
#3 프로젝트 git 주소 : <https://asukim1022.github.io/ExampleWeb7/>

#4 프로젝트 git 주소 : <https://asukim1022.github.io/ExampleWeb3/>

#3



#4



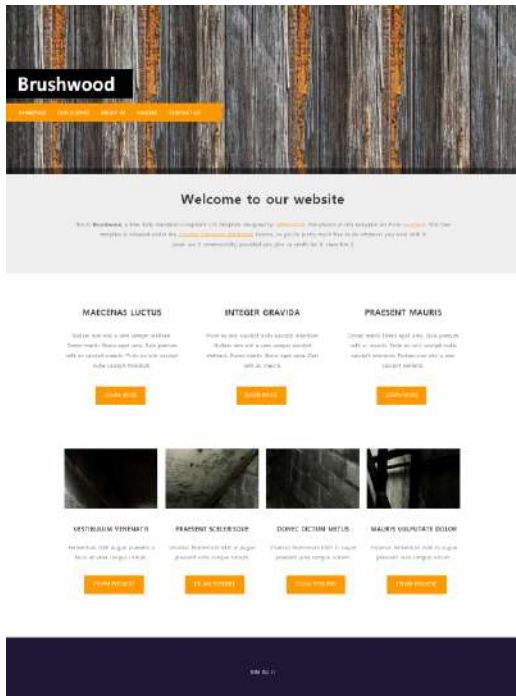
프로젝트 소개 반응형 웹을 공부하기 위해 무료 웹 디자인을 보고 HTML과 CSS, jQuery을 사용하여 제작한 결과물입니다.

프로젝트 참여도 개인 제작 100%

#5 프로젝트 git 주소 : <https://asukim1022.github.io/ExampleWeb5/>

#6 프로젝트 git 주소 : <https://asukim1022.github.io/ExampleWeb4/>

#5



#6

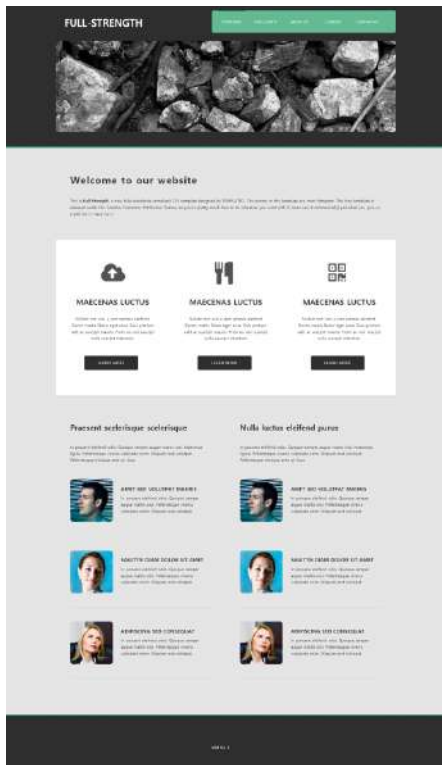


프로젝트 소개 반응형 웹을 공부하기 위해 무료 웹 디자인을 보고 HTML과 CSS, jQuery을 사용하여 제작한 결과물입니다.

프로젝트 참여도 개인 제작 100%

#7 프로젝트 git 주소 : <https://asukim1022.github.io/ExampleWeb6/>

#7



프로젝트 소개

apple max pro 홈페이지를 기능, 구현해 보았습니다.
스크롤 하면 동영상이 재생, 되감기 되면서 정보를 소개하는 기능입니다.
공부를 위해 apple 홈페이지를 보고 똑같이 제작해 보았습니다

프로젝트 기능

1. 마우스 스크롤 이벤트를 받아 동영상 제어
2. 재생 중에는 스크롤 이벤트 막기
3. 메뉴 버튼 클릭 시 해당 부분 동영상 재생
4. 동영상 재생 시 텍스트 정보 애니메이션 실행

프로젝트 참여도

개인 제작 100%



여기까지 저 김수지의
포트폴리오를 봐주셔서 감사합니다.
좋은 결과 있길 기대하겠습니다.

감사합니다.