

QUESTIONARIO Q2-P1 (uno por atestado)Identificativo del sujeto: 8Identificativo del atestado: 3/20

El documento RESUMEN muestra la información que nuestra herramienta ha recogido como *relevante* a la hora de clasificar el delito como hurto o robo. Dicha información se muestra en formato tanto tabular como en forma de grafo (en donde los nodos representan las entidades identificadas en el INFORME, y las aristas representan las relaciones). El objetivo de esta primera parte es comprobar que la herramienta ha sido capaz de extraer toda la información relevante para clasificar el delito, sin dejar atrás ningún dato importante ni tampoco incluir datos que no son relevantes. Por supuesto, en el atestado pueden faltar datos, que no se verán reflejados en el documento RESUMEN.

Ver el documento **RESUMEN** correspondiente a este atestado

PREGUNTAS

1) ¿Considera que la información descrita en el documento RESUMEN contiene **toda** la información del INFORME que es relevante para poder determinar el artículo a aplicar a ese atestado?

☒ Sí☐ No

En caso negativo, indique la información que está presente en el INFORME pero que Vd. echa en falta en el RESUMEN:

- No puede acceder a los investigados pero
no se han calificado a inculcados judicialmente
te los hechos. Con demando es suficiente

- No necesito "uso" de TV porque es
indiferente para calificación

2) ¿Considera que la información descrita en el documento RESUMEN contiene información del INFORME que **NO es realmente relevante** para poder determinar el artículo a aplicar a ese atestado, y que por tanto sobra?

☐ Sí

☒ No

En caso afirmativo, indique la información que considera es superflua y por tanto no debería ser tomada en cuenta en el RESUMEN:

- Seleccionar los citados de denunciados/investigados
en lugar de acuerdo.

- Se ~~debe~~ es independiente

QUESTIONARIO Q2-P1 (uno por atestado)Identificativo del sujeto: 3Identificativo del atestado: 2

El documento RESUMEN muestra la información que nuestra herramienta ha recogido como *relevante* a la hora de clasificar el delito como hurto o robo. Dicha información se muestra en formato tanto tabular como en forma de grafo (en donde los nodos representan las entidades identificadas en el INFORME, y las aristas representan las relaciones). El objetivo de esta primera parte es comprobar que la herramienta ha sido capaz de extraer toda la información relevante para clasificar el delito, sin dejar atrás ningún dato importante ni tampoco incluir datos que no son relevantes. Por supuesto, en el atestado pueden faltar datos, que no se verán reflejados en el documento RESUMEN.

Ver el documento **RESUMEN** correspondiente a este atestado

PREGUNTAS

1) ¿Considera que la información descrita en el documento RESUMEN contiene **toda** la información del INFORME que es relevante para poder determinar el artículo a aplicar a ese atestado?

☐ Sí☒ No

En caso negativo, indique la información que está presente en el INFORME pero que Vd. echa en falta en el RESUMEN:

- No puede dar si es robo/hurto.
- Víctimo es señal vigilante cuando es Privarck
- Privarck si es propietario pero no lo usa
sino fue el producto que lo robó.
- V. Seguridad incluido como denunciante.

2) ¿Considera que la información descrita en el documento RESUMEN contiene información del INFORME que **NO es realmente relevante** para poder determinar el artículo a aplicar a ese atestado, y que por tanto sobra?

☒ Sí

☐ No

En caso afirmativo, indique la información que considera es superflua y por tanto no debería ser tenida en cuenta en el RESUMEN:

- de lo indicado antes: se ha indicado como VI al VS cuando sea privado.
- En todo caso víctima podría haberse señalado como privado.
- No se sabe si es hurto o robo.
- El propietario no consta us product sus pérdida.
- No es útil el pago si es como el anterior

QUESTIONARIO Q2-P1 (uno por atestado)Identificativo del sujeto: 03Identificativo del atestado: A/22

El documento RESUMEN muestra la información que nuestra herramienta ha recogido como *relevante* a la hora de clasificar el delito como hurto o robo. Dicha información se muestra en formato tanto tabular como en forma de grafo (en donde los nodos representan las entidades identificadas en el INFORME, y las aristas representan las relaciones). El objetivo de esta primera parte es comprobar que la herramienta ha sido capaz de extraer toda la información relevante para clasificar el delito, sin dejar atrás ningún dato importante ni tampoco incluir datos que no son relevantes. Por supuesto, en el atestado pueden faltar datos, que no se verán reflejados en el documento RESUMEN.

Ver el documento **RESUMEN** correspondiente a este atestado

PREGUNTAS

1) ¿Considera que la información descrita en el documento RESUMEN contiene **toda** la información del INFORME que es relevante para poder determinar el artículo a aplicar a ese atestado?

- ☒ Sí
☐ No

En caso negativo, indique la información que está presente en el INFORME pero que Vd. echa en falta en el RESUMEN:

- No se incluye la intención del delito como causa que o influye en la calificación delictiva y en la posterior penalización

- Hubiera incluido:
 Art. 202 → Recupero de dinero
 Libro 1 → Recupero de dinero

2) ¿Considera que la información descrita en el documento RESUMEN contiene información del INFORME que **NO es realmente relevante** para poder determinar el artículo a aplicar a ese atestado, y que por tanto sobra?

☐ Sí
☒ No

En caso afirmativo, indique la información que considera es superflua y por tanto no debería ser tomada en cuenta en el RESUMEN:

- El uso por el propietario de los bienes propios no lo considero relevante pues no afecta a la calificación jurídica
- faga un aporte verde. 9

QUESTIONARIO Q2-P1 (uno por atestado)Identificativo del sujeto: 4Identificativo del atestado: 4/20

El documento RESUMEN muestra la información que nuestra herramienta ha recogido como *relevante* a la hora de clasificar el delito como hurto o robo. Dicha información se muestra en formato tanto tabular como en forma de grafo (en donde los nodos representan las entidades identificadas en el INFORME, y las aristas representan las relaciones). El objetivo de esta primera parte es comprobar que la herramienta ha sido capaz de extraer toda la información relevante para clasificar el delito, sin dejar atrás ningún dato importante ni tampoco incluir datos que no son relevantes. Por supuesto, en el atestado pueden faltar datos, que no se verán reflejados en el documento RESUMEN.

Ver el documento **RESUMEN** correspondiente a este atestado

PREGUNTAS

1) ¿Considera que la información descrita en el documento RESUMEN contiene **toda** la información del INFORME que es relevante para poder determinar el artículo a aplicar a ese atestado?

☐ Sí☒ No

En caso negativo, indique la información que está presente en el INFORME pero que Vd. echa en falta en el RESUMEN:

no refleja que se refiere el atestado
a mas lesiones (delito de lesiones)
no delito de Robo. y el resumen
se refiere a delito de robo que no se
ben

2) ¿Considera que la información descrita en el documento RESUMEN contiene información del INFORME que **NO es realmente relevante** para poder determinar el artículo a aplicar a ese atestado, y que por tanto sobra?

☐ Sí

☐ No

En caso afirmativo, indique la información que considera es superflua y por tanto no debería ser tomada en cuenta en el RESUMEN:

--

QUESTIONARIO Q2-P1 (uno por atestado)Identificativo del sujeto: 4Identificativo del atestado: 7/22

El documento RESUMEN muestra la información que nuestra herramienta ha recogido como *relevante* a la hora de clasificar el delito como hurto o robo. Dicha información se muestra en formato tanto tabular como en forma de grafo (en donde los nodos representan las entidades identificadas en el INFORME, y las aristas representan las relaciones). El objetivo de esta primera parte es comprobar que la herramienta ha sido capaz de extraer toda la información relevante para clasificar el delito, sin dejar atrás ningún dato importante ni tampoco incluir datos que no son relevantes. Por supuesto, en el atestado pueden faltar datos, que no se verán reflejados en el documento RESUMEN.

Ver el documento **RESUMEN** correspondiente a este atestado

PREGUNTAS

1) ¿Considera que la información descrita en el documento RESUMEN contiene **toda** la información del INFORME que es relevante para poder determinar el artículo a aplicar a ese atestado?

☐ Sí☒ No

En caso negativo, indique la información que está presente en el INFORME pero que Vd. echa en falta en el RESUMEN:

Esto es lo que se ^{no} refiere
a cosa hurtada, sino robada
que sería otro delito.
Debemos distinguir el delito de hurto
del delito de robo que requiere
fuerza en las cosas o violencia/intimi-
dación.

2) ¿Considera que la información descrita en el documento RESUMEN contiene información del INFORME que **NO es realmente relevante** para poder determinar el artículo a aplicar a ese atestado, y que por tanto sobra?

☐ Sí

☐ No

En caso afirmativo, indique la información que considera es superflua y por tanto no debería ser tomada en cuenta en el RESUMEN:

QUESTIONARIO Q2-P1 (uno por atestado)Identificativo del sujeto: 4Identificativo del atestado: 3/20

El documento RESUMEN muestra la información que nuestra herramienta ha recogido como *relevante* a la hora de clasificar el delito como hurto o robo. Dicha información se muestra en formato tanto tabular como en forma de grafo (en donde los nodos representan las entidades identificadas en el INFORME, y las aristas representan las relaciones). El objetivo de esta primera parte es comprobar que la herramienta ha sido capaz de extraer toda la información relevante para clasificar el delito, sin dejar atrás ningún dato importante ni tampoco incluir datos que no son relevantes. Por supuesto, en el atestado pueden faltar datos, que no se verán reflejados en el documento RESUMEN.

Ver el documento **RESUMEN** correspondiente a este atestado

PREGUNTAS

1) ¿Considera que la información descrita en el documento RESUMEN contiene **toda** la información del INFORME que es relevante para poder determinar el artículo a aplicar a ese atestado?

☐ Sí☒ No

En caso negativo, indique la información que está presente en el INFORME pero que Vd. echa en falta en el RESUMEN:

no aparece telefono robado, solo TV.
las llamadas son telefonicas,
parte del robo y serian ademas
un delito contra la administracion de
justicia, que el resumen no refleja.

2) ¿Considera que la información descrita en el documento RESUMEN contiene información del INFORME que **NO es realmente relevante** para poder determinar el artículo a aplicar a ese atestado, y que por tanto sobra?

- ☐ Sí
☐ No

En caso afirmativo, indique la información que considera es superflua y por tanto no debería ser tomada en cuenta en el RESUMEN:

--

QUESTIONARIO Q2-P1 (uno por atestado)Identificativo del sujeto: 5Identificativo del atestado: 5

El documento RESUMEN muestra la información que nuestra herramienta ha recogido como *relevante* a la hora de clasificar el delito como hurto o robo. Dicha información se muestra en formato tanto tabular como en forma de grafo (en donde los nodos representan las entidades identificadas en el INFORME, y las aristas representan las relaciones). El objetivo de esta primera parte es comprobar que la herramienta ha sido capaz de extraer toda la información relevante para clasificar el delito, sin dejar atrás ningún dato importante ni tampoco incluir datos que no son relevantes. Por supuesto, en el atestado pueden faltar datos, que no se verán reflejados en el documento RESUMEN.

Ver el documento **RESUMEN** correspondiente a este atestado

PREGUNTAS

1) ¿Considera que la información descrita en el documento RESUMEN contiene **toda** la información del INFORME que es relevante para poder determinar el artículo a aplicar a ese atestado?

☐ Sí☒ No

En caso negativo, indique la información que está presente en el INFORME pero que Vd. echa en falta en el RESUMEN:

No especifica que se trata de una reunión por WhatsApp POP y por tanto más probable que se trate de una Etapa del art. 248

2) ¿Considera que la información descrita en el documento RESUMEN contiene información del INFORME que **NO es realmente relevante** para poder determinar el artículo a aplicar a ese atestado, y que por tanto sobra?

☐ Sí

☐ No

En caso afirmativo, indique la información que considera es superflua y por tanto no debería ser tomada en cuenta en el RESUMEN:

Es relevante todo pero confuso

QUESTIONARIO Q2-P1 (uno por atestado)Identificativo del sujeto: 5Identificativo del atestado: 4

El documento RESUMEN muestra la información que nuestra herramienta ha recogido como *relevante* a la hora de clasificar el delito como hurto o robo. Dicha información se muestra en formato tanto tabular como en forma de grafo (en donde los nodos representan las entidades identificadas en el INFORME, y las aristas representan las relaciones). El objetivo de esta primera parte es comprobar que la herramienta ha sido capaz de extraer toda la información relevante para clasificar el delito, sin dejar atrás ningún dato importante ni tampoco incluir datos que no son relevantes. Por supuesto, en el atestado pueden faltar datos, que no se verán reflejados en el documento RESUMEN.

Ver el documento **RESUMEN** correspondiente a este atestado

PREGUNTAS

1) ¿Considera que la información descrita en el documento RESUMEN contiene **toda** la información del INFORME que es relevante para poder determinar el artículo a aplicar a ese atestado?

☐ Sí☒ No

En caso negativo, indique la información que está presente en el INFORME pero que Vd. echa en falta en el RESUMEN:

Realmente se produce primero la adquisición y posteriormente se hace referencia al dinero, pero parece más que existe una duda anterior, si fuera así podría haberse Redacción Arbitraria del propio delito art. 455

2) ¿Considera que la información descrita en el documento RESUMEN contiene información del INFORME que **NO es realmente relevante** para poder determinar el artículo a aplicar a ese atestado, y que por tanto sobra?

☐ Sí

☒ No

En caso afirmativo, indique la información que considera es superflua y por tanto no debería ser tomada en cuenta en el RESUMEN:

QUESTIONARIO Q2-P1 (uno por atestado)Identificativo del sujeto: 5Identificativo del atestado: 3

El documento RESUMEN muestra la información que nuestra herramienta ha recogido como *relevante* a la hora de clasificar el delito como hurto o robo. Dicha información se muestra en formato tanto tabular como en forma de grafo (en donde los nodos representan las entidades identificadas en el INFORME, y las aristas representan las relaciones). El objetivo de esta primera parte es comprobar que la herramienta ha sido capaz de extraer toda la información relevante para clasificar el delito, sin dejar atrás ningún dato importante ni tampoco incluir datos que no son relevantes. Por supuesto, en el atestado pueden faltar datos, que no se verán reflejados en el documento RESUMEN.

Ver el documento **RESUMEN** correspondiente a este atestado

PREGUNTAS

1) ¿Considera que la información descrita en el documento RESUMEN contiene **toda** la información del INFORME que es relevante para poder determinar el artículo a aplicar a ese atestado?

- ☐ Sí
☒ No

En caso negativo, indique la información que está presente en el INFORME pero que Vd. echa en falta en el RESUMEN:

- Falta la información determinante de que se trata de una vivienda.
- La Violencia e intimidación introduce una confusión por lo que se puede pensar en Robo con Violencia. Realmente se trata de un delito contra la Administración de Justicia a causa del Robo con Fuerza.

2) ¿Considera que la información descrita en el documento RESUMEN contiene información del INFORME que **NO es realmente relevante** para poder determinar el artículo a aplicar a ese atestado, y que por tanto sobra?

☒ Sí

☐ No

En caso afirmativo, indique la información que considera es superflua y por tanto no debería ser tenida en cuenta en el RESUMEN:

Cuando se copiado antes no se que no sea relevante
sino que la Intimidación o Violencia introduce
confusión

QUESTIONARIO Q2-P1 (uno por atestado)Identificativo del sujeto: CIdentificativo del atestado: 06/24

El documento RESUMEN muestra la información que nuestra herramienta ha recogido como *relevante* a la hora de clasificar el delito como hurto o robo. Dicha información se muestra en formato tanto tabular como en forma de grafo (en donde los nodos representan las entidades identificadas en el INFORME, y las aristas representan las relaciones). El objetivo de esta primera parte es comprobar que la herramienta ha sido capaz de extraer toda la información relevante para clasificar el delito, sin dejar atrás ningún dato importante ni tampoco incluir datos que no son relevantes. Por supuesto, en el atestado pueden faltar datos, que no se verán reflejados en el documento RESUMEN.

Ver el documento **RESUMEN** correspondiente a este atestado

PREGUNTAS

1) ¿Considera que la información descrita en el documento RESUMEN contiene **toda** la información del INFORME que es relevante para poder determinar el artículo a aplicar a ese atestado?

☐ Sí☒ No

En caso negativo, indique la información que está presente en el INFORME pero que Vd. echa en falta en el RESUMEN:

- Falta por considerar las características del arma y su aptitud para el disparo
- Cómo se produce el disparo a la taser?
- Qué es taser?

2) ¿Considera que la información descrita en el documento RESUMEN contiene información del INFORME que **NO es realmente relevante** para poder determinar el artículo a aplicar a ese atestado, y que por tanto sobra?

☐ Sí

☐ No

En caso afirmativo, indique la información que considera es superflua y por tanto no debería ser tomada en cuenta en el RESUMEN:

--

QUESTIONARIO Q2-P1 (uno por atestado)Identificativo del sujeto: 6Identificativo del atestado: 10122

El documento RESUMEN muestra la información que nuestra herramienta ha recogido como *relevante* a la hora de clasificar el delito como hurto o robo. Dicha información se muestra en formato tanto tabular como en forma de grafo (en donde los nodos representan las entidades identificadas en el INFORME, y las aristas representan las relaciones). El objetivo de esta primera parte es comprobar que la herramienta ha sido capaz de extraer toda la información relevante para clasificar el delito, sin dejar atrás ningún dato importante ni tampoco incluir datos que no son relevantes. Por supuesto, en el atestado pueden faltar datos, que no se verán reflejados en el documento RESUMEN.

Ver el documento **RESUMEN** correspondiente a este atestado

PREGUNTAS

1) ¿Considera que la información descrita en el documento RESUMEN contiene **toda** la información del INFORME que es relevante para poder determinar el artículo a aplicar a ese atestado?

☐ Sí☒ No

En caso negativo, indique la información que está presente en el INFORME pero que Vd. echa en falta en el RESUMEN:

- Sustitución
- Forma de Sustitución
- flaqueza
- recuperación
- nombres e identificación

2) ¿Considera que la información descrita en el documento RESUMEN contiene información del INFORME que **NO es realmente relevante** para poder determinar el artículo a aplicar a ese atestado, y que por tanto sobra?

- ☐ Sí
☐ No

En caso afirmativo, indique la información que considera es superflua y por tanto no debería ser tomada en cuenta en el RESUMEN:

--

QUESTIONARIO Q2-P1 (uno por atestado)Identificativo del sujeto: 6Identificativo del atestado: 5120

El documento RESUMEN muestra la información que nuestra herramienta ha recogido como *relevante* a la hora de clasificar el delito como hurto o robo. Dicha información se muestra en formato tanto tabular como en forma de grafo (en donde los nodos representan las entidades identificadas en el INFORME, y las aristas representan las relaciones). El objetivo de esta primera parte es comprobar que la herramienta ha sido capaz de extraer toda la información relevante para clasificar el delito, sin dejar atrás ningún dato importante ni tampoco incluir datos que no son relevantes. Por supuesto, en el atestado pueden faltar datos, que no se verán reflejados en el documento RESUMEN.

Ver el documento **RESUMEN** correspondiente a este atestado

PREGUNTAS

1) ¿Considera que la información descrita en el documento RESUMEN contiene **toda** la información del INFORME que es relevante para poder determinar el artículo a aplicar a ese atestado?

☒ Sí☐ No

En caso negativo, indique la información que está presente en el INFORME pero que Vd. echa en falta en el RESUMEN:

- Falta información de sistema
- Dirección IP de la víctima

2) ¿Considera que la información descrita en el documento RESUMEN contiene información del INFORME que **NO es realmente relevante** para poder determinar el artículo a aplicar a ese atestado, y que por tanto sobra?

☐ Sí

☒ No

En caso afirmativo, indique la información que considera es superflua y por tanto no debería ser tomada en cuenta en el RESUMEN:

QUESTIONARIO Q2-P1 (uno por atestado)Identificativo del sujeto: 7

Identificativo del atestado: _____

El documento RESUMEN muestra la información que nuestra herramienta ha recogido como relevante a la hora de clasificar el delito como hurto o robo. Dicha información se muestra en formato tanto tabular como en forma de grafo (en donde los nodos representan las entidades identificadas en el INFORME, y las aristas representan las relaciones). El objetivo de esta primera parte es comprobar que la herramienta ha sido capaz de extraer toda la información relevante para clasificar el delito, sin dejar atrás ningún dato importante ni tampoco incluir datos que no son relevantes. Por supuesto, en el atestado pueden faltar datos, que no se verán reflejados en el documento RESUMEN.

Ver el documento **RESUMEN** correspondiente a este atestado

PREGUNTAS

1) ¿Considera que la información descrita en el documento RESUMEN contiene **toda** la información del INFORME que es relevante para poder determinar el artículo a aplicar a ese atestado?

☐ Sí☒ No

En caso negativo, indique la información que está presente en el INFORME pero que Vd. echa en falta en el RESUMEN:

Falta si hay o no violencia
o intimidación en la sustracción.


2) ¿Considera que la información descrita en el documento RESUMEN contiene información del INFORME que **NO es realmente relevante** para poder determinar el artículo a aplicar a ese atestado, y que por tanto sobra?

☒ Sí

☐ No

En caso afirmativo, indique la información que considera es superflua y por tanto no debería ser tomada en cuenta en el RESUMEN:

Debtos previos

QUESTIONARIO Q2-P1 (uno por atestado)Identificativo del sujeto: Identificativo del atestado: 

El documento RESUMEN muestra la información que nuestra herramienta ha recogido como relevante a la hora de clasificar el delito como hurto o robo. Dicha información se muestra en formato tanto tabular como en forma de grafo (en donde los nodos representan las entidades identificadas en el INFORME, y las aristas representan las relaciones). El objetivo de esta primera parte es comprobar que la herramienta ha sido capaz de extraer toda la información relevante para clasificar el delito, sin dejar atrás ningún dato importante ni tampoco incluir datos que no son relevantes. Por supuesto, en el atestado pueden faltar datos, que no se verán reflejados en el documento RESUMEN.

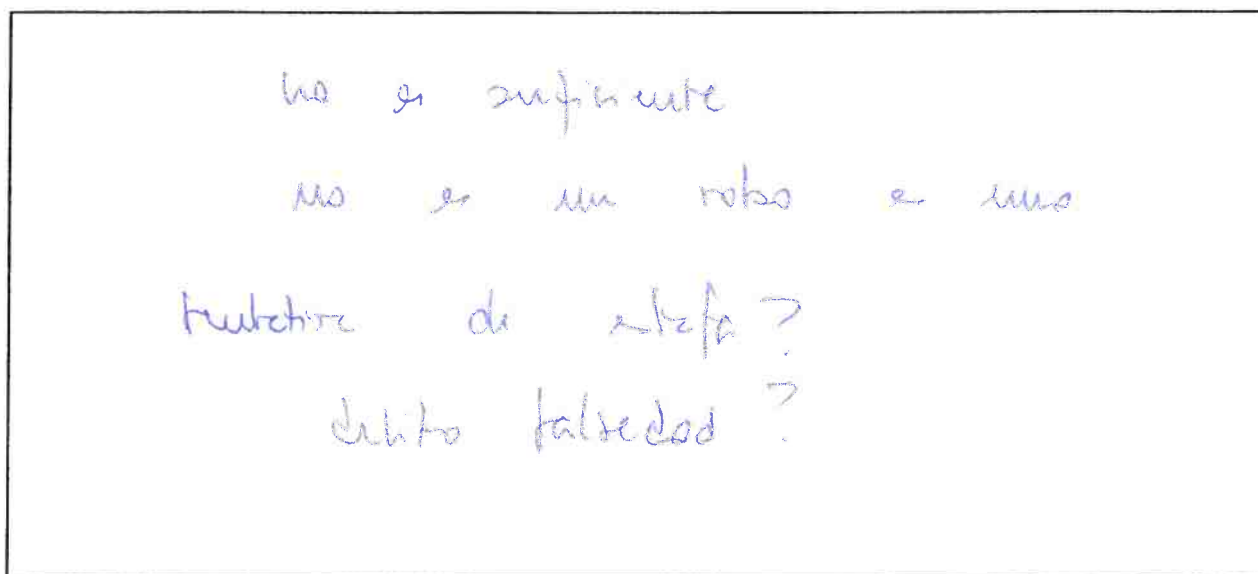
Ver el documento **RESUMEN** correspondiente a este atestado

PREGUNTAS

1) ¿Considera que la información descrita en el documento RESUMEN contiene **toda** la información del INFORME que es relevante para poder determinar el artículo a aplicar a ese atestado?

☐ Sí☒ No

En caso negativo, indique la información que está presente en el INFORME pero que Vd. echa en falta en el RESUMEN:




no es suficiente
no es un robo e hurto
hurto de estafa?
delito falsedad?

2) ¿Considera que la información descrita en el documento RESUMEN contiene información del INFORME que **NO es realmente relevante** para poder determinar el artículo a aplicar a ese atestado, y que por tanto sobra?

☐ Sí

☐ No

En caso afirmativo, indique la información que considera es superflua y por tanto no debería ser tomada en cuenta en el RESUMEN:

QUESTIONARIO Q2-P1 (uno por atestado)Identificativo del sujeto: Identificativo del atestado: 

El documento RESUMEN muestra la información que nuestra herramienta ha recogido como *relevante* a la hora de clasificar el delito como hurto o robo. Dicha información se muestra en formato tanto tabular como en forma de grafo (en donde los nodos representan las entidades identificadas en el INFORME, y las aristas representan las relaciones). El objetivo de esta primera parte es comprobar que la herramienta ha sido capaz de extraer toda la información relevante para clasificar el delito, sin dejar atrás ningún dato importante ni tampoco incluir datos que no son relevantes. Por supuesto, en el atestado pueden faltar datos, que no se verán reflejados en el documento RESUMEN.


Ver el documento **RESUMEN** correspondiente a este atestado

PREGUNTAS

1) ¿Considera que la información descrita en el documento RESUMEN contiene **toda** la información del INFORME que es relevante para poder determinar el artículo a aplicar a ese atestado?

☒ Sí☐ No

En caso negativo, indique la información que está presente en el INFORME pero que Vd. echa en falta en el RESUMEN:



2) ¿Considera que la información descrita en el documento RESUMEN contiene información del INFORME que **NO es realmente relevante** para poder determinar el artículo a aplicar a ese atestado, y que por tanto sobra?

☐ Sí

☒ No

En caso afirmativo, indique la información que considera es superflua y por tanto no debería ser tenida en cuenta en el RESUMEN:

QUESTIONARIO Q2-P1 (uno por atestado)Identificativo del sujeto: 8Identificativo del atestado: (2/20)

El documento RESUMEN muestra la información que nuestra herramienta ha recogido como *relevante* a la hora de clasificar el delito como hurto o robo. Dicha información se muestra en formato tanto tabular como en forma de grafo (en donde los nodos representan las entidades identificadas en el INFORME, y las aristas representan las relaciones). El objetivo de esta primera parte es comprobar que la herramienta ha sido capaz de extraer toda la información relevante para clasificar el delito, sin dejar atrás ningún dato importante ni tampoco incluir datos que no son relevantes. Por supuesto, en el atestado pueden faltar datos, que no se verán reflejados en el documento RESUMEN.

Ver el documento **RESUMEN** correspondiente a este atestado

PREGUNTAS

1) ¿Considera que la información descrita en el documento RESUMEN contiene **toda** la información del INFORME que es relevante para poder determinar el artículo a aplicar a ese atestado?

☐ Sí

☐ No

En caso negativo, indique la información que está presente en el INFORME pero que Vd. echa en falta en el RESUMEN:

• Resumen tabular con elto - obito
 ↳ Suj. activo
 ↳ Suj. pasivo del delito

• No incluye en la relación la denominación "Cosa Robada"
 sino obito o cosa sustraída/robada.

• Necesidad de q destaque como información relevante la f
 permite diferenciar entre Hurto y Robo - q parte de q se trata

• "Fuera en las cosas m. violenta ni intimidación a la persona" → (D) hurto

2) ¿Considera que la información descrita en el documento RESUMEN contiene información del INFORME que **NO es realmente relevante** para poder determinar el artículo a aplicar a ese atestado, y que por tanto sobra?

☐ Sí

☐ No

En caso afirmativo, indique la información que considera es superflua y por tanto no debería ser tenida en cuenta en el RESUMEN:

QUESTIONARIO Q2-P1 (uno por atestado)Identificativo del sujeto: 8Identificativo del atestado: AC/1

El documento RESUMEN muestra la información que nuestra herramienta ha recogido como *relevante* a la hora de clasificar el delito como hurto o robo. Dicha información se muestra en formato tanto tabular como en forma de grafo (en donde los nodos representan las entidades identificadas en el INFORME, y las aristas representan las relaciones). El objetivo de esta primera parte es comprobar que la herramienta ha sido capaz de extraer toda la información relevante para clasificar el delito, sin dejar atrás ningún dato importante ni tampoco incluir datos que no son relevantes. Por supuesto, en el atestado pueden faltar datos, que no se verán reflejados en el documento RESUMEN.

Ver el documento **RESUMEN** correspondiente a este atestado

PREGUNTAS

1) ¿Considera que la información descrita en el documento RESUMEN contiene **toda** la información del INFORME que es relevante para poder determinar el artículo a aplicar a ese atestado?

☐ Sí☐ No

En caso negativo, indique la información que está presente en el INFORME pero que Vd. echa en falta en el RESUMEN:

- En el atestado no se incluyen datos puntuales
la información volcada de datos factuales si es correcta
pero debería ser el atestado apropiado

2) ¿Considera que la información descrita en el documento RESUMEN contiene información del INFORME que **NO es realmente relevante** para poder determinar el artículo a aplicar a ese atestado, y que por tanto sobra?

☐ Sí

☐ No

En caso afirmativo, indique la información que considera es superflua y por tanto no debería ser tenida en cuenta en el RESUMEN:

--

QUESTIONARIO Q2-P1 (uno por atestado)Identificativo del sujeto: 8Identificativo del atestado: 6/24

El documento RESUMEN muestra la información que nuestra herramienta ha recogido como *relevante* a la hora de clasificar el delito como hurto o robo. Dicha información se muestra en formato tanto tabular como en forma de grafo (en donde los nodos representan las entidades identificadas en el INFORME, y las aristas representan las relaciones). El objetivo de esta primera parte es comprobar que la herramienta ha sido capaz de extraer toda la información relevante para clasificar el delito, sin dejar atrás ningún dato importante ni tampoco incluir datos que no son relevantes. Por supuesto, en el atestado pueden faltar datos, que no se verán reflejados en el documento RESUMEN.

Ver el documento RESUMEN correspondiente a este atestado

PREGUNTAS

1) ¿Considera que la información descrita en el documento RESUMEN contiene **toda** la información del INFORME que es relevante para poder determinar el artículo a aplicar a ese atestado?

☐ Sí☐ No

En caso negativo, indique la información que está presente en el INFORME pero que Vd. echa en falta en el RESUMEN:

este atestado es correcto xq incluye los elementos relevantes
del tipo hurto

2) ¿Considera que la información descrita en el documento RESUMEN contiene información del INFORME que **NO es realmente relevante** para poder determinar el artículo a aplicar a ese atestado, y que por tanto sobra?

☐ Sí

☐ No

En caso afirmativo, indique la información que considera es superflua y por tanto no debería ser tenida en cuenta en el RESUMEN:

01/22

QUESTIONARIO Q2-P1 (uno por atestado)Identificativo del sujeto: 9Identificativo del atestado:

El documento RESUMEN muestra la información que nuestra herramienta ha recogido como *relevante* a la hora de clasificar el delito como hurto o robo. Dicha información se muestra en formato tanto tabular como en forma de grafo (en donde los nodos representan las entidades identificadas en el INFORME, y las aristas representan las relaciones). El objetivo de esta primera parte es comprobar que la herramienta ha sido capaz de extraer toda la información relevante para clasificar el delito, sin dejar atrás ningún dato importante ni tampoco incluir datos que no son relevantes. Por supuesto, en el atestado pueden faltar datos, que no se verán reflejados en el documento RESUMEN.

Ver el documento **RESUMEN** correspondiente a este atestado

PREGUNTAS

1) ¿Considera que la información descrita en el documento RESUMEN contiene **toda** la información del INFORME que es relevante para poder determinar el artículo a aplicar a ese atestado?

☒ Sí☐ No

En caso negativo, indique la información que está presente en el INFORME pero que Vd. echa en falta en el RESUMEN:

2) ¿Considera que la información descrita en el documento RESUMEN contiene información del INFORME que **NO es realmente relevante** para poder determinar el artículo a aplicar a ese atestado, y que por tanto sobra?

☐ Sí

☒ No

En caso afirmativo, indique la información que considera es superflua y por tanto no debería ser tenida en cuenta en el RESUMEN:

2/22

QUESTIONARIO Q2-P1 (uno por atestado)Identificativo del sujeto: 9Identificativo del atestado:

El documento RESUMEN muestra la información que nuestra herramienta ha recogido como *relevante* a la hora de clasificar el delito como hurto o robo. Dicha información se muestra en formato tanto tabular como en forma de grafo (en donde los nodos representan las entidades identificadas en el INFORME, y las aristas representan las relaciones). El objetivo de esta primera parte es comprobar que la herramienta ha sido capaz de extraer toda la información relevante para clasificar el delito, sin dejar atrás ningún dato importante ni tampoco incluir datos que no son relevantes. Por supuesto, en el atestado pueden faltar datos, que no se verán reflejados en el documento RESUMEN.

Ver el documento **RESUMEN** correspondiente a este atestado

PREGUNTAS

1) ¿Considera que la información descrita en el documento RESUMEN contiene **toda** la información del INFORME que es relevante para poder determinar el artículo a aplicar a ese atestado?

- ☒ Sí
☐ No

En caso negativo, indique la información que está presente en el INFORME pero que Vd. echa en falta en el RESUMEN:

2) ¿Considera que la información descrita en el documento RESUMEN contiene información del INFORME que **NO es realmente relevante** para poder determinar el artículo a aplicar a ese atestado, y que por tanto sobra?

☐ Sí

☒ No

En caso afirmativo, indique la información que considera es superflua y por tanto no debería ser tenida en cuenta en el RESUMEN:

QUESTIONARIO Q2-P1 (uno por atestado)Identificativo del sujeto: 9Identificativo del atestado:

6/71

El documento RESUMEN muestra la información que nuestra herramienta ha recogido como *relevante* a la hora de clasificar el delito como hurto o robo. Dicha información se muestra en formato tanto tabular como en forma de grafo (en donde los nodos representan las entidades identificadas en el INFORME, y las aristas representan las relaciones). El objetivo de esta primera parte es comprobar que la herramienta ha sido capaz de extraer toda la información relevante para clasificar el delito, sin dejar atrás ningún dato importante ni tampoco incluir datos que no son relevantes. Por supuesto, en el atestado pueden faltar datos, que no se verán reflejados en el documento RESUMEN.

Ver el documento **RESUMEN** correspondiente a este atestado

PREGUNTAS

1) ¿Considera que la información descrita en el documento RESUMEN contiene **toda** la información del INFORME que es relevante para poder determinar el artículo a aplicar a ese atestado?

☐ Sí☒ No

En caso negativo, indique la información que está presente en el INFORME pero que Vd. echa en falta en el RESUMEN:

Objetos que rompen → daños en la vivienda

2) ¿Considera que la información descrita en el documento RESUMEN contiene información del INFORME que **NO es realmente relevante** para poder determinar el artículo a aplicar a ese atestado, y que por tanto sobra?

☐ Sí

☐ No

En caso afirmativo, indique la información que considera es superflua y por tanto no debería ser tomada en cuenta en el RESUMEN:

--

QUESTIONARIO Q2-P1 (uno por atestado)Identificativo del sujeto: 10Identificativo del atestado: 3/20

El documento RESUMEN muestra la información que nuestra herramienta ha recogido como *relevante* a la hora de clasificar el delito como hurto o robo. Dicha información se muestra en formato tanto tabular como en forma de grafo (en donde los nodos representan las entidades identificadas en el INFORME, y las aristas representarían las relaciones). El objetivo de esta primera parte es comprobar que la herramienta ha sido capaz de extraer toda la información relevante para clasificar el delito, sin dejar atrás ningún dato importante ni tampoco incluir datos que no son relevantes. Por supuesto, en el atestado pueden faltar datos, que no se verán reflejados en el documento RESUMEN.

Ver el documento **RESUMEN** correspondiente a este atestado

PREGUNTAS

1) ¿Considera que la información descrita en el documento RESUMEN contiene **toda** la información del INFORME que es relevante para poder determinar el artículo a aplicar a ese atestado?


☒ Sí☐ No

En caso negativo, indique la información que está presente en el INFORME pero que Vd. echa en falta en el RESUMEN:

2) ¿Considera que la información descrita en el documento RESUMEN contiene información del INFORME que **NO es realmente relevante** para poder determinar el artículo a aplicar a ese atestado, y que por tanto sobra?

☐ Sí
☒ No

En caso afirmativo, indique la información que considera es superflua y por tanto no debería ser tenida en cuenta en el RESUMEN:



QUESTIONARIO Q2-P1 (uno por atestado)Identificativo del sujeto: 10Identificativo del atestado: 2/22

El documento RESUMEN muestra la información que nuestra herramienta ha recogido como *relevante* a la hora de clasificar el delito como hurto o robo. Dicha información se muestra en formato tanto tabular como en forma de grafo (en donde los nodos representan las entidades identificadas en el INFORME, y las aristas representan las relaciones). El objetivo de esta primera parte es comprobar que la herramienta ha sido capaz de extraer toda la información relevante para clasificar el delito, sin dejar atrás ningún dato importante ni tampoco incluir datos que no son relevantes. Por supuesto, en el atestado pueden faltar datos, que no se verán reflejados en el documento RESUMEN.

Ver el documento RESUMEN correspondiente a este atestado

PREGUNTAS

1) ¿Considera que la información descrita en el documento RESUMEN contiene **toda** la información del INFORME que es relevante para poder determinar el artículo a aplicar a ese atestado?

☒ Sí☐ No

En caso negativo, indique la información que está presente en el INFORME pero que Vd. echa en falta en el RESUMEN:

- PADO QUE ES DELITO LUG ARADIMA QUE HAY UTACOM
PARA ANIMO YA

2) ¿Considera que la información descrita en el documento RESUMEN contiene información del INFORME que **NO es realmente relevante** para poder determinar el artículo a aplicar a ese atestado, y que por tanto sobra?

☒ Sí

☐ No

En caso afirmativo, indique la información que considera es superflua y por tanto no debería ser tenida en cuenta en el RESUMEN:

- NO INCLUIR COSA ROZADA

QUESTIONARIO Q2-P1 (uno por atestado)Identificativo del sujeto: 10Identificativo del atestado: 4/20

El documento RESUMEN muestra la información que nuestra herramienta ha recogido como *relevante* a la hora de clasificar el delito como hurto o robo. Dicha información se muestra en formato tanto tabular como en forma de grafo (en donde los nodos representan las entidades identificadas en el INFORME, y las aristas representan las relaciones). El objetivo de esta primera parte es comprobar que la herramienta ha sido capaz de extraer toda la información relevante para clasificar el delito, sin dejar atrás ningún dato importante ni tampoco incluir datos que no son relevantes. Por supuesto, en el atestado pueden faltar datos, que no se verán reflejados en el documento RESUMEN.

Ver el documento **RESUMEN** correspondiente a este atestado

PREGUNTAS

1) ¿Considera que la información descrita en el documento RESUMEN contiene **toda** la información del INFORME que es relevante para poder determinar el artículo a aplicar a ese atestado?

☐ Sí☒ No

En caso negativo, indique la información que está presente en el INFORME pero que Vd. echa en falta en el RESUMEN:

- RELACION SENTIMENTAL AGRESOR/ AGREDIDO
- DESCRIPC LESIONES.
- DETERMINA QUE HAY SUSTRACCION Y ESTO NO SALE EN EL ATESTO.-

2) ¿Considera que la información descrita en el documento RESUMEN contiene información del INFORME que **NO es realmente relevante** para poder determinar el artículo a aplicar a ese atestado, y que por tanto sobra?

☒ Sí

☐ No

En caso afirmativo, indique la información que considera es superflua y por tanto no debería ser tomada en cuenta en el RESUMEN:

Cartera / Enqte sanitaria / Bolsa.

QUESTIONARIO Q2-P1 (uno por atestado)Identificativo del sujeto: 11Identificativo del atestado: A-3

El documento RESUMEN muestra la información que nuestra herramienta ha recogido como *relevante* a la hora de clasificar el delito como hurto o robo. Dicha información se muestra en formato tanto tabular como en forma de grafo (en donde los nodos representan las entidades identificadas en el INFORME, y las aristas representan las relaciones). El objetivo de esta primera parte es comprobar que la herramienta ha sido capaz de extraer toda la información relevante para clasificar el delito, sin dejar atrás ningún dato importante ni tampoco incluir datos que no son relevantes. Por supuesto, en el atestado pueden faltar datos, que no se verán reflejados en el documento RESUMEN.

Ver el documento **RESUMEN** correspondiente a este atestado

PREGUNTAS

1) ¿Considera que la información descrita en el documento RESUMEN contiene **toda** la información del INFORME que es relevante para poder determinar el artículo a aplicar a ese atestado?

☐ Sí☒ No

En caso negativo, indique la información que está presente en el INFORME pero que Vd. echa en falta en el RESUMEN:

- La víctima conoce al investigado
- Dopo de colocación de los dedos

2) ¿Considera que la información descrita en el documento RESUMEN contiene información del INFORME que **NO es realmente relevante** para poder determinar el artículo a aplicar a ese atestado, y que por tanto sobra?

- ☐ Sí
☒ No

En caso afirmativo, indique la información que considera es superflua y por tanto no debería ser tomada en cuenta en el RESUMEN:

QUESTIONARIO Q2-P1 (uno por atestado)Identificativo del sujeto: 14Identificativo del atestado: 14

El documento RESUMEN muestra la información que nuestra herramienta ha recogido como *relevante* a la hora de clasificar el delito como hurto o robo. Dicha información se muestra en formato tanto tabular como en forma de grafo (en donde los nodos representan las entidades identificadas en el INFORME, y las aristas representan las relaciones). El objetivo de esta primera parte es comprobar que la herramienta ha sido capaz de extraer toda la información relevante para clasificar el delito, sin dejar atrás ningún dato importante ni tampoco incluir datos que no son relevantes. Por supuesto, en el atestado pueden faltar datos, que no se verán reflejados en el documento RESUMEN.

Ver el documento **RESUMEN** correspondiente a este atestado

PREGUNTAS

1) ¿Considera que la información descrita en el documento RESUMEN contiene **toda** la información del INFORME que es relevante para poder determinar el artículo a aplicar a ese atestado?

☐ Sí☒ No

En caso negativo, indique la información que está presente en el INFORME pero que Vd. echa en falta en el RESUMEN:


- Falta tipo de comisión de los hechos
- Falta por cosa a la que se

2) ¿Considera que la información descrita en el documento RESUMEN contiene información del INFORME que **NO es realmente relevante** para poder determinar el artículo a aplicar a ese atestado, y que por tanto sobra?

☐ Sí

☒ No

En caso afirmativo, indique la información que considera es superflua y por tanto no debería ser tenida en cuenta en el RESUMEN:



QUESTIONARIO Q2-P1 (uno por atestado)Identificativo del sujeto: 17Identificativo del atestado: A.5

El documento RESUMEN muestra la información que nuestra herramienta ha recogido como *relevante* a la hora de clasificar el delito como hurto o robo. Dicha información se muestra en formato tanto tabular como en forma de grafo (en donde los nodos representan las entidades identificadas en el INFORME, y las aristas representan las relaciones). El objetivo de esta primera parte es comprobar que la herramienta ha sido capaz de extraer toda la información relevante para clasificar el delito, sin dejar atrás ningún dato importante ni tampoco incluir datos que no son relevantes. Por supuesto, en el atestado pueden faltar datos, que no se verán reflejados en el documento RESUMEN.

Ver el documento RESUMEN correspondiente a este atestado

PREGUNTAS

1) ¿Considera que la información descrita en el documento RESUMEN contiene **toda** la información del INFORME que es relevante para poder determinar el artículo a aplicar a ese atestado?

☐ Sí☒ No

En caso negativo, indique la información que está presente en el INFORME pero que Vd. echa en falta en el RESUMEN:

Falta por internet vendados por internet y por el chasis entre bormado
Lugar de course del dedo

2) ¿Considera que la información descrita en el documento RESUMEN contiene información del INFORME que **NO es realmente relevante** para poder determinar el artículo a aplicar a ese atestado, y que por tanto sobra?

☒ **Sí**

☐ No

En caso afirmativo, indique la información que considera es superflua y por tanto no debería ser tenida en cuenta en el RESUMEN:

