

Projet AGODA


Guide annotation de l'OCR

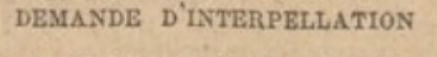
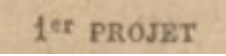
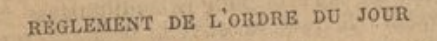
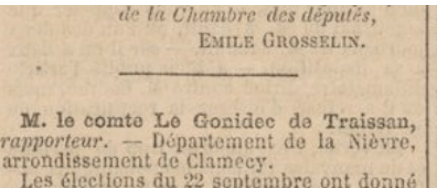
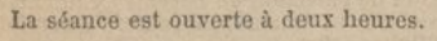
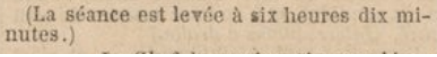
Fanny Lebreton et Marie Puren

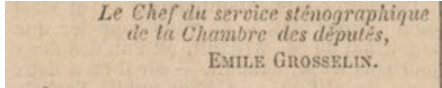
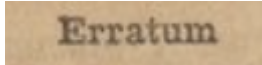
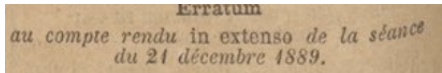


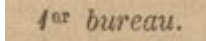
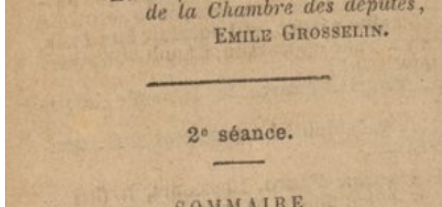
Structure des débats	1
Grandes divisions des débats	1
Paragraphes	4
Prises de parole	7
Cas particuliers	7
Éléments de la première page	9
Annexes	12

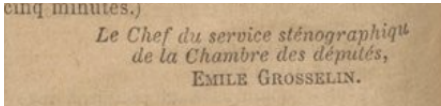
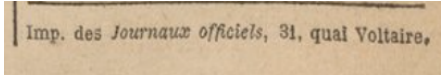
Structure des débats

Grandes divisions des débats

Tags	Utilisation	Balises TEI	Exemples
page-number	Annotation du numéro de page	<pb n="354"/>	

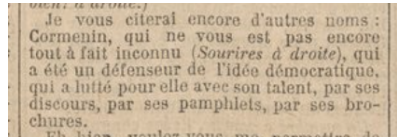
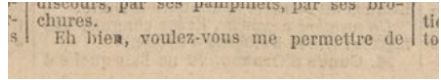
page-number-ref	Annotation d'un numéro de page dans incident	<pre><incident> <desc> <ref target="#p123">page 123</ref> </desc> </incident></pre>	
head part	Titre d'une division d'un débat	<pre></div> <div> <head>text</head></pre>	 
agenda	Titre de la partie consacrée au règlement de l'ordre du jour	<pre></div> <div type="agenda"> <head>Règlement de l'ordre du jour</head></pre>	
part u-beginning seg	Division sans titre (après la signature en général)	<pre></div> <div type="part"> <u> <seg>text</seg></pre>	
opening seg	Texte signalant l'ouverture de la séance	<pre><note type="opening"> <seg>La séance est ouverte à deux heures.</seg> </note></pre>	
closing seg	Texte signalant la fin de la séance	<pre><note type="closing"> <seg>(La séance est levée...)</seg> </note></pre>	

signed seg	Signature du chef du service sténographique	<signed> <seg>Le Chef du service sténographique de la Chambre des députés.</seg> </signed>	
erratum	Début de l'erratum ou des errata	</div> <div type="erratum"> <head> <label>Erratum</label>	
note head	Précision portant sur le titre d'une partie	<note>texte</note> </head>	
lists	Début des listes	</div> <div type="lists"> <head> <label>Listes</label>	
offices	Début de la nomination des bureaux	</div> <div type="offices"> <head>Texte</head>	
desc-office	Numéro des bureaux nommés	<desc>	
other-sitting	Début d'une autre séance au sein de la même séance (cf. séance du 14 janvier 1890)	</div> <div type="other-sitting"> <head>2ème séance</head>	

signed seg div-end	Fin d'une séance suivant une séance précédente	<signed> <seg>Le Chef du service sténographique de la Chambre des députés.</seg> </signed> </div>	
text	Fin du débat sans annexe	text </div> </text>	
text back	Fin du débat avec annexe	text </div> </back> </text>	

Paragraphes

Les interventions des députés sont souvent longues et divisées en paragraphes dans le *Journal Officiel*.

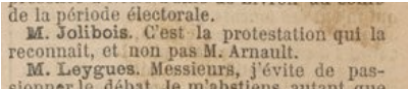
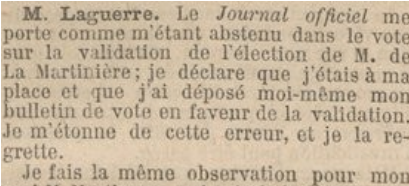
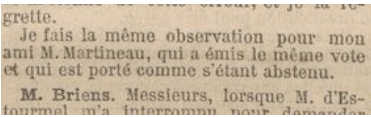
Tags	Utilisation	Balises TEI	Exemples
seg	Un paragraphe complet, non coupé par un changement de page ou de colonne	<seg>text</seg>	
seg-beginning	Début d'un paragraphe coupé par un changement de colonne	<seg>text	

Tags	Utilisation	Balises TEI	Exemples
	Début d'un paragraphe coupé par un changement de page		
seg-end	Fin d'un paragraphe qui a débuté à la fin de la colonne précédente et qui se poursuit au début de la colonne suivante	text</seg>	
	Paragraphe qui a débuté à la fin de la page précédente et se poursuit au début de la page suivante.		
comment seg	Paragraphe qui ne correspond pas à une division d'une prise de parole mais apportant une information sur le fonctionnement de la Chambre (texte entre parenthèses)	<note type="comment"> <seg>Texte</seg> </note>	
	Paragraphe qui ne correspond pas à une division d'une prise de parole mais correspondant à un propos rapporté		

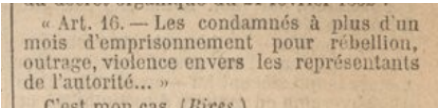
Tags	Utilisation	Balises TEI	Exemples
comment-beginning seg	Premier paragraphe d'une suite de paragraphes correspondant à un commentaire.	<note type="comment"> <seg>Texte</seg>	MM. Variet et Charles Dupuy (Haute-Loire), absents au moment des votes : Sur le passage à la discussion des articles
comment-end seg	Dernier paragraphe d'une suite de paragraphes dans une note.	<seg>Texte</seg> </note>	me seconde, Déclarent que, s'ils avaient été présents, ils auraient voté « contre » dans ces deux scrutins.
note seg	Paragraphe unique ne correspondant ni à une division dans une prise de parole, ni à un commentaire	<note> <seg>texte</seg> </note>	MM. Amagat, Cantal. — Arenberg (prince d'), Cher. — Baile (Martial), Hautes-Pyrénées. — Balsan, Indre. — Baudin, Cher. — Ber- ger, Maine-et-Loire. — Bergerot, Nord. — Borie, Corrèze. — Briens, Manche. — Car- quet, Savoie. — Cluseret, Var. — Cousset, Creuse. — Delafosse (Marie), Ille-et-Vilaine. Deniau, Loir-et-Cher. — Després (Armand), Seine. — Deville, Aisne. — Dubost (Anto- nin), Isère. — Engerand, Calvados. — Fa- nien (Achille), Pas-de-Calais. — Fauré, Gers. Ferroul, Aude. — Gasté (de), Finistère. — Gervais (Jules), Seine-Inférieure. — Goni- dec de Traissan (comte Le), Ille-et-Vilaine. Guilloutet (de), Landes. — Haulon, Basses- Pyrénées. — Hély d'Oissel, Seine-et-Oise. — Labrousse, Corrèze. — Labussière, Al- lier. — Lachèze, Lot. — La Rochejaquelein (marquis de), Deux-Sèvres. — Lavertujon (Henri), Haute-Vienne. — Mackau (baron de), Orne. — Méline, Vosges. — Michau, Nord. — Montaut, Seine-et-Marne. — Pajot, Cher. — Périer de Larsan (du), Gironde. — Peyrusse, Gers. — Picot, Vosges. — Pierre Alype, Inde française. — Possesse (de), Loir-et-Cher. — Prénat, Rhône. — Rauline, Manche. — Reinach (Joseph), Basses-Alpes. — Saint-Martin (de), Indre. — Saint-Martin (Seine). — Tassin, Loir-et-Cher. — Théve- net, Rhône. — Villeneuve (marquis de), Corse. — Witt (Conrad de), Calvados.

Prises de parole

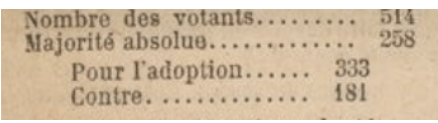
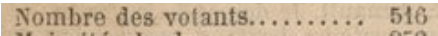
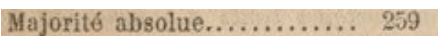
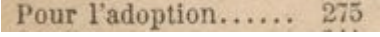

Une prise de parole encodée avec la balise <u> correspond au moment où un orateur prend la parole de manière continue, sans interruption.

Tags	Utilisation	Balises TEI	Exemples
u seg	Prise de parole correspondant à un seul paragraphe.	<u> <seg>text</seg> </u>	
u-beginning seg	Premier paragraphe d'une prise de parole qui se poursuit sur un paragraphe ou plus	<u> <seg>text</seg>	
u-end seg	Dernier paragraphe d'une prise de parole qui a débuté avec un ou plusieurs paragraphes	<seg>text</seg> </u>	

Cas particuliers


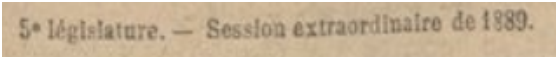
Tags	Utilisation	Balises TEI	Exemples
quote seg	Paragraphe entre guillemets correspondant à une citation	<seg> <quote>text</quote> </seg>	

	Citation apparaissant dans un paragraphe	<seg>texte <quote>texte</quote> </seg>	On a distribué, comme partout, dans tout l'arrondissement de M. Arnault le « Catéchisme électoral ».
quote-beginning seg	Début d'une citation marqué par un guillemet ouvrant	<quote>texte	On ne se borne pas à dire que l'aïeul de M. Cambe s'était installé sans droit dans le domaine de Cornusson, qu'il s'en était attribué la propriété par des moyens frauduleux, ce qui était déjà très grave. Non ! on ajoutait ceci pour combler la mesure : « Au sujet de votre aïeul, je me permettrai de vous poser quelques ques-
quote-end seg	Fin d'une citation marquée par un guillemet fermant	texte</quote>	« N'est-il pas vrai que votre grand-père était membre du comité de salut public à Villefranche-d'Aveyron, avec Joseph Mollinier, d'Arnac, qui trouvait bon de garder les calices, les encensoirs en argent, qu'il s'empressait de vendre à son profit ; avec Verdié et Mouly, qui vendaient la liberté des citoyens à un prix déterminé, infligeant de nouveau la reclusion à ces mêmes citoyens, dont ils extorquaient une somme pour les rendre à la liberté ; qui volaient, opportunistes de ce temps néfaste, pillaient, commettaient les atrocités les plus révoltantes... »
incident	Texte correspondant à la description d'un événement perturbant le débat (bruits, cris, protestations) - entre parenthèses et en italique	<incident><desc>(Texte)</desc> </incident>	M. Cuneo d'Ornano. ... le pouvoir absolu, je le répète. (Non ! non ! au centre.) Vous n'êtes arrêtés ni gênés par aucune considération d'aucun ordre, sauf celles qui vous paraîtront dictées par votre raison. A gauche. Et ça se dit ! Voyons ! Ces noms-là ne vous disent plus rien aujourd'hui ? (Exclamations sur les mêmes bancs.)

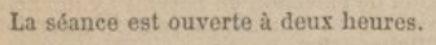
table	Traitement des tableaux	<pre> <table> <row> <cell>Tout le texte du tableau</cell> </row> </table> </pre>	
nb-voters	Résultats d'un vote dans le texte des débats : ligne correspondant au nombre de votants	<pre> <desc> <measure type="nbvoters">Texte</measure> > </pre>	
majority	Résultats d'un vote dans le texte des débats : ligne correspondant à la majorité absolue	<pre> <measure type="majority">Texte</measure> > </pre>	
ayes	Résultats d'un vote dans le texte des débats : ligne correspondant aux nombres de votes "pour"	<pre> <measure type="ayes">Texte</measure> </pre>	
noes	Résultats d'un vote dans le texte des débats : ligne correspondant aux nombres de votes "contre"	<pre> <measure type="noes">Texte</measure> </desc> </pre>	

Éléments de la première page

La première page d'une séance de débats parlementaires présente des éléments uniques, dans une mise en page spécifique. Ces éléments requièrent donc d'utiliser des tags spécifiques

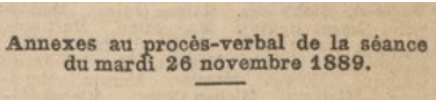
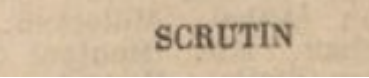
Tags	Utilisation	Balises TEI	Exemples
body page-number date pub	<p>Annotation du numéro de la première page.</p> <p><i>*Dans la boîte, on aura le texte suivant : "Journal officiel du 27 novembre 1889 CHAMBRE - SÉANCE DU 26 NOVEMBRE Session extraordinaire de 1889 175." L'élément qui nous intéresse ici est le numéro de page "175".</i></p>	<pre><text> <body> <pb n="175"/></pre>	
	<p>Extraction et encodage de la date de publication du numéro du journal renseignée dans le <date> de <biblfull></p> <p><i>*Dans la boîte, on aura le texte suivant : "Journal officiel du 27 novembre 1889 CHAMBRE - SÉANCE DU 26 NOVEMBRE Session extraordinaire de 1889 175." L'élément qui nous intéresse ici est la date de publication "27 novembre 1889".</i></p>	<pre><sourceDesc> <biblfull> <titleStmt> ... </titleStmt> <publicationStmt> <publisher> ... </publisher> <pubPlace> ... </pubPlace> <date> 27 novembre 1889</date> <publicationStmt> <date></pre>	
meeting-session meeting-legislature	<p>Indication du type de la session. La valeur de l'attribut @n est</p>	<pre><meeting n="E1" ana="#parla.lower</pre>	

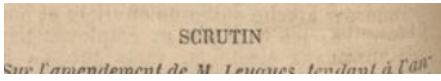
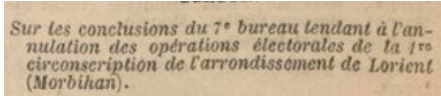
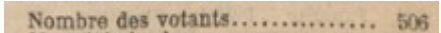

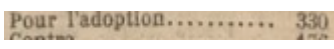

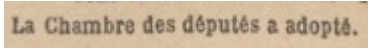

Tags	Utilisation	Balises TEI	Exemples
	égale à la première lettre en majuscule du mot suivant le terme "Session" et du numéro de session.	#parla.session">Session extraordinaire de 1889</meeting>	
	Indication de la législature. La valeur de l'attribut @n est égale au chiffre débutant la ligne suivi de la lettre L	<meeting n="5L" ana="#parla.lower #parla.legislature">5e législature</meeting>	
meeting-sitting	Indication du numéro de séance. La valeur de l'attribut @n est égale à au nombre précédant le "e" en indice.	<meeting n="10" ana="#parla.lower #parla.sitting">10e séance</meeting>	COMPTE RENDU IN EXTENSO. — 10 ^e SÉANCE
date-sitting	Date de la séance	<settingDesc> <setting> <date>mardi 26 novembre<date> </setting>	Séance du mardi 26 novembre.
head contents	Titre du sommaire	<div type="contents"> <head> SOMMAIRE </head> <list>	SOMMAIRE
item	Un élément du sommaire	<item>text</item>	Communication d'une lettre de M. le ministre des finances relative à la nomination d'un membre de la commission de contrôle de la circulation monétaire. Rapports d'élections par MM. Reyheri, le comte
item list	Dernier élément du sommaire	<item>text<item> </list> </div>	gnoble français contre le phylloxera. Congés. PRÉSIDENCE DE M. CHARLES FLOQUET

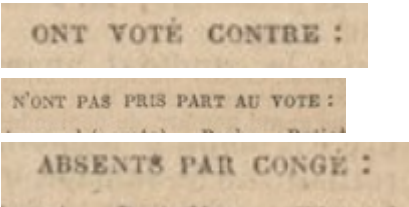
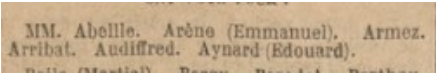

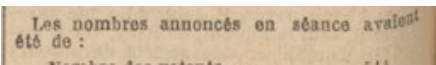
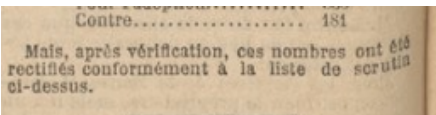
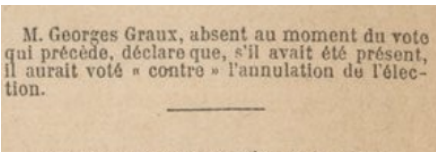
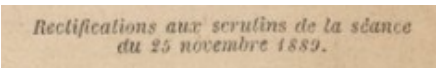
Tags	Utilisation	Balises TEI	Exemples
opening	Texte signalant l'ouverture de la séance	<note type="opening"> <seg>La séance est ouverte à deux heures.</seg> </note>	

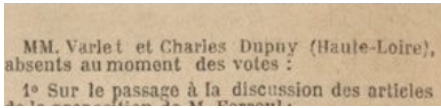
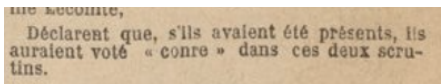

En-tête/ titre (en-tête de la séance) front

Annexes

Tags	Utilisation	Balises TEI	Exemples
back	Début de l'annexe	</div> </body> <back> <head>Annexes au procès-verbal de la séance du mardi 26 novembre 1889. </head>	
voting1	Début du 1er vote	<div> <div type="voting"> <head> <label>SCRUTIN</label>	

Tags	Utilisation	Balises TEI	Exemples
voting2 (puis voting 3, 4 etc.)	Début du 2ème vote	</div> <div type="voting"> <head> <label>SCRUTIN</label>	 SCRUTIN Sur l'amendement de M. Leuques tendant à l'ab
note head	Informations sur l'objet du vote	<note>Texte</note> </head>	 Sur les conclusions du 7e bureau tendant à l'annulation des opérations électorales de la 1re circonscription de l'arrondissement de Lorient (Morbihan).
nb-voters	Nombre de votants	<desc> <measure type="nbvoters">Texte</measure> >	 Nombre des votants..... 506
majority	Majorité absolue	<measure type="majority">Texte</measure> >	 Majorité absolue..... 251
ayes	Nombres de votes "pour"	<measure type="ayes">Texte</measure>	 Pour l'adoption..... 330
noes	Nombres de votes "contre"	<measure type="noes">Texte</measure> </desc>	 Contre..... 176
result	Résultat du vote	<note type="result"> <seg>Texte</seg> </note>	 La Chambre des députés a adopté.
voterslist-beginning	Début de la liste des votants	<note type="voterslist"> <desc>texte</desc>	 ONT VOTÉ POUR :

Tags	Utilisation	Balises TEI	Exemples
desc	Titre des différents résultats du vote	<desc>Texte</desc>	
seg	Paragraphe correspondant à un groupe de noms de votants	<seg>Texte</seg>	
seg note-end	Dernier paragraphe des noms des votants	<seg>Texte</seg> </note>	
seg note-beginning	Premier paragraphe récapitulant les résultats du vote	<note type="numbersannounced"> <seg>Texte</seg>	
seg note-end	Dernier paragraphe d'une partie consacrée à un vote	<seg>Texte</seg> </note>	
seg note-end div-end	Dernier paragraphe qui clôt la série des votes	<note> <seg>Texte</seg> </note> </div>	
rectification	Titre de la partie consacrée aux rectifications	</div> <div type="rectification"> <head>texte</head>	

Tags	Utilisation	Balises TEI	Exemples
seg comment-beginning	Premier paragraphe d'une note lorsque celle-ci est divisée en plusieurs paragraphes	<note type = "comment"> <seg>Texte</seg>	
seg note-end	Dernier paragraphe d'une note lorsque celle-ci est divisée en plusieurs paragraphes	<seg>Texte</seg> </note>	
petition	Titre de la partie consacrée aux pétitions	</div> <div type="petition"> <head> <label>texte</label>	
note head	Informations concernant l'objet des pétitions	<note>Texte</note> </head>	