

콩볶는사람들 모바일 홈페이지 리뉴얼 프로젝트

정화도

Live Server | <https://attemper1.github.io/bean/>

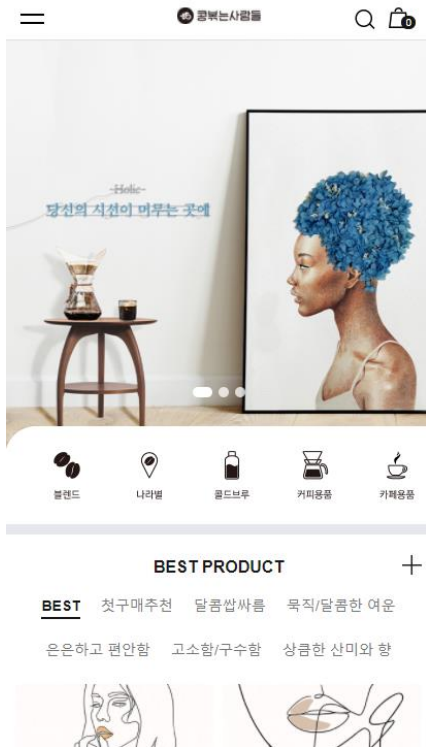
Project Directory | <https://github.com/attemper1/bean/>

콩볶는사람들 | 목차

1. 콩볶는사람들 모바일 홈페이지 분석
2. 제작순서 및 도구
3. 시안 (Adobe XD | Adobe Photoshop)
4. 코딩 (VScode | HTML5 | JavaScript | JQuery)
5. 배포 (GitHub)

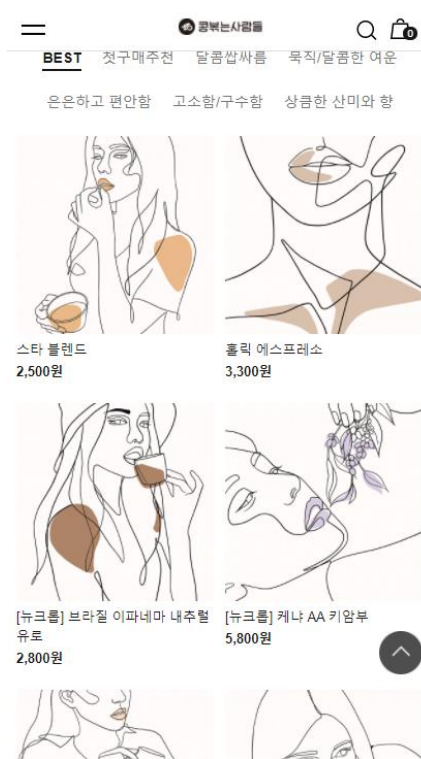
콩북는사람들 | 모바일 홈페이지 분석

랜딩페이지



과다한 정보노출로 사용자 혼란을 느낄 수 있음

랜딩페이지 - 스크롤



길어진 스크롤은 쉽게 피로감을 느낄 수 있음

메인메뉴



메뉴를 간략화 하여 접근성을 높일 수 있음

콩북는사람들 | 제작순서 및 도구

1. 시안 - Adobe XD | Photoshop



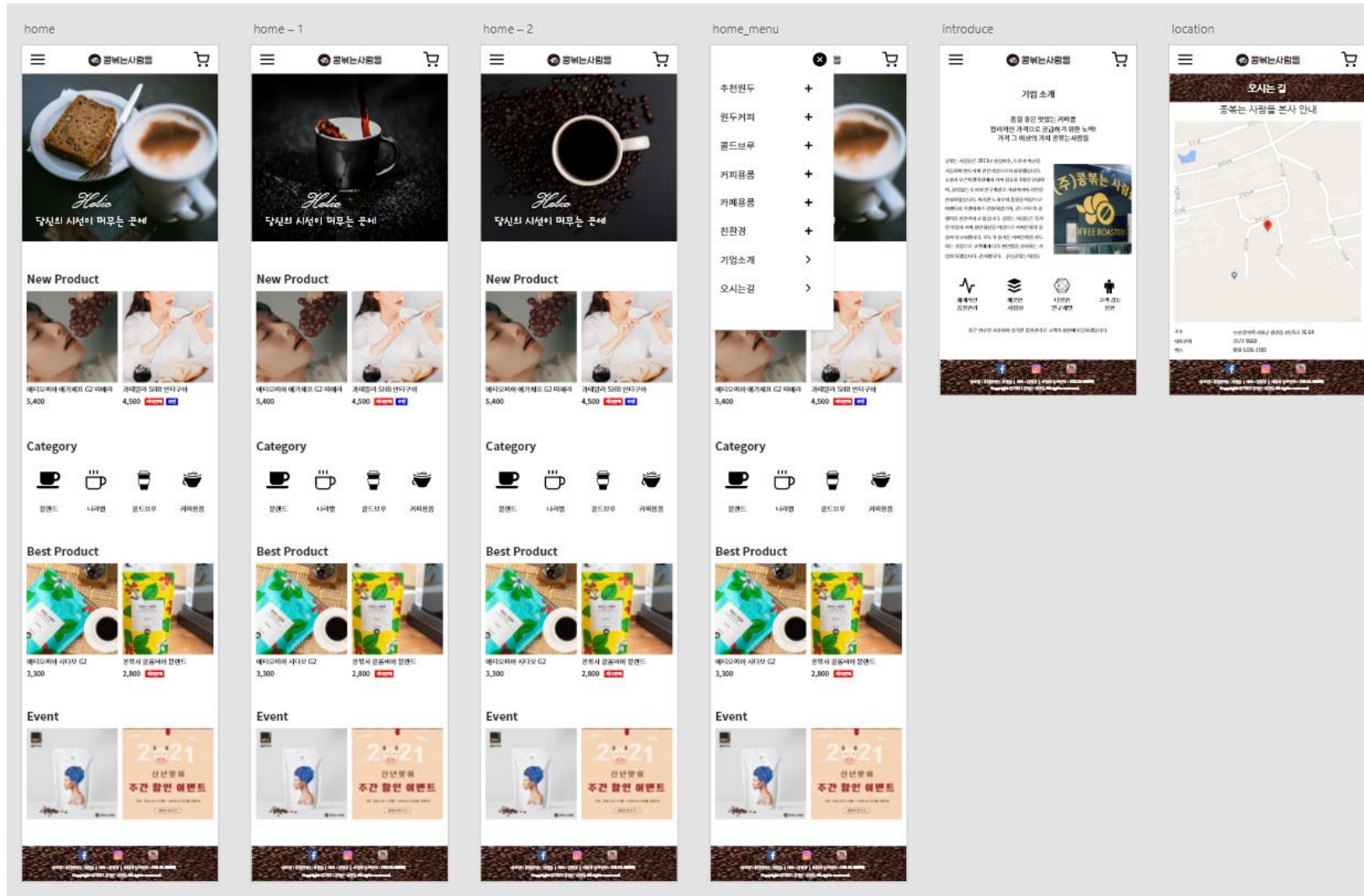
3. 배포 - GitHub



2. 코딩 - Vscode | HTML5 | JavaScript | JQuery



콩볶는사람들 | 시안 (Adobe XD | Adobe Photoshop)

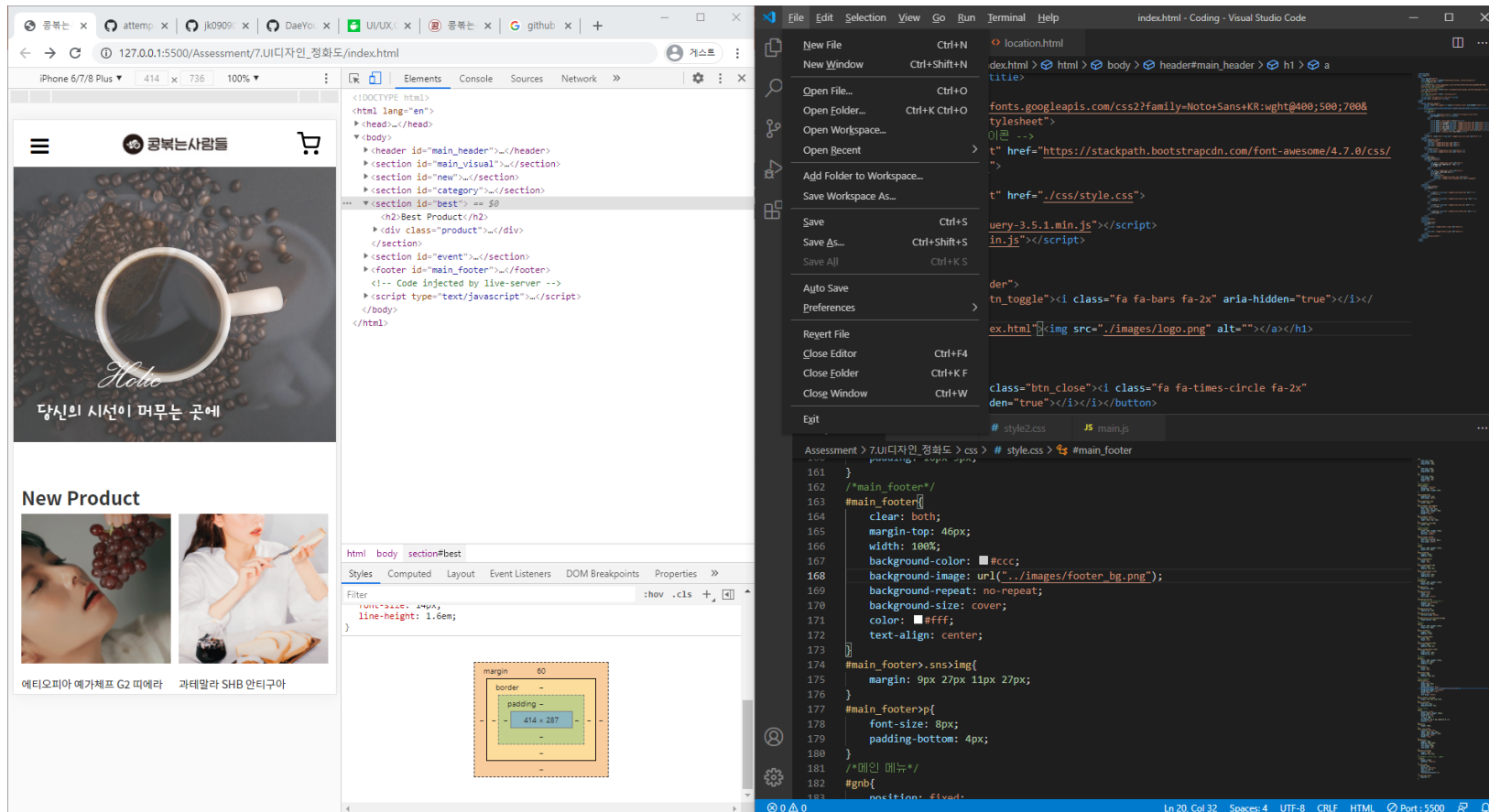


XD를 이용해 랜딩 페이지, 기업소개 페이지, 오시는 길 페이지 및 메인메뉴 시안을 제작.

랜딩 페이지를 뷰포트 높이에 맞춰 메인 배너와 새 상품 이미지만 출력되도록 설정해서 가독성을 높임.

기업소개 및 오시는 길 페이지를 메인메뉴 항목에 포함시켜 접근성을 높임.

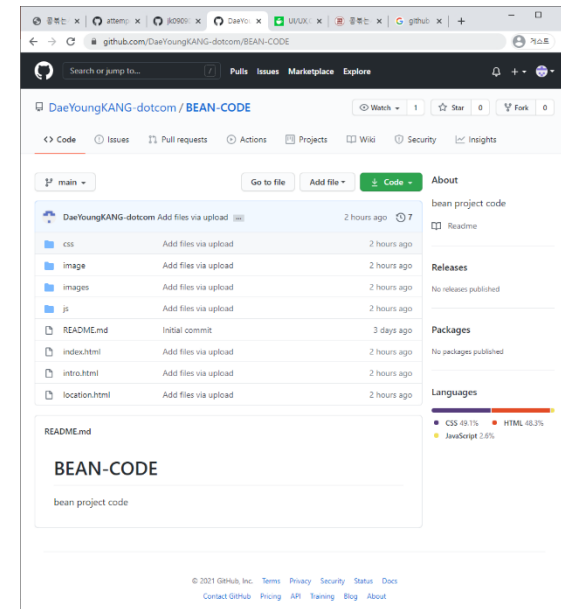
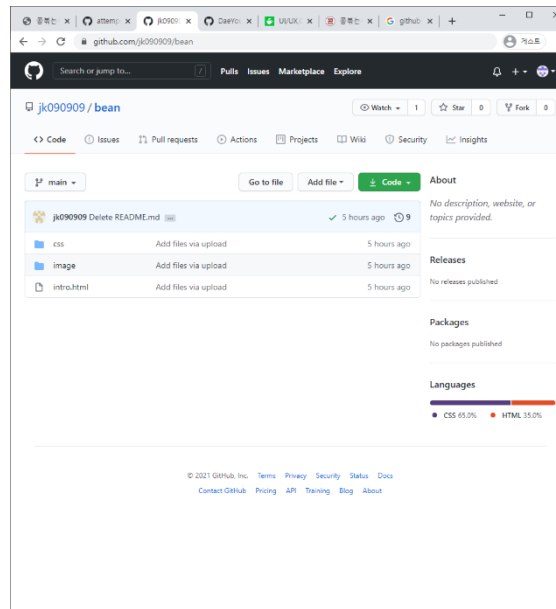
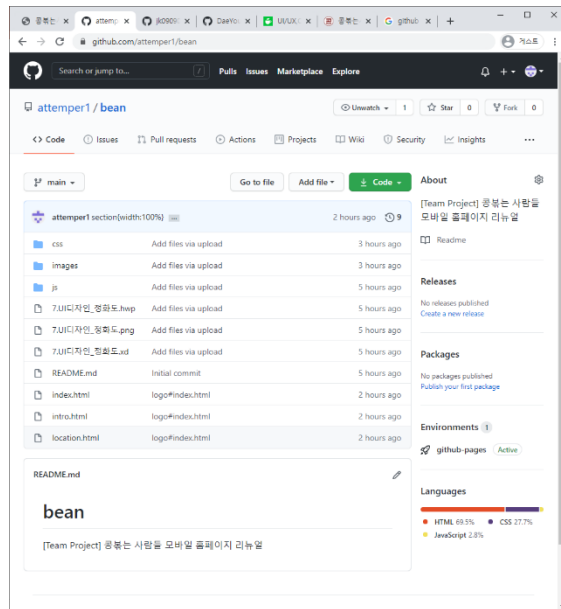
콩북는사람들 | 코딩 (Vscode)



XD로 작업한 시안을 바탕으로
HTML5, JavaScript, JQuery를 이
용해서 Vscode로 작업.

크롬 브라우저의 개발자 도구를 활
용해 실시간으로 마진값과 이미지
사이즈를 적용.

콩볶는사람들 | 배포 (GitHub)



GitHub를 활용해 팀원과 소통하며 수정 및 배포작업을 완료.