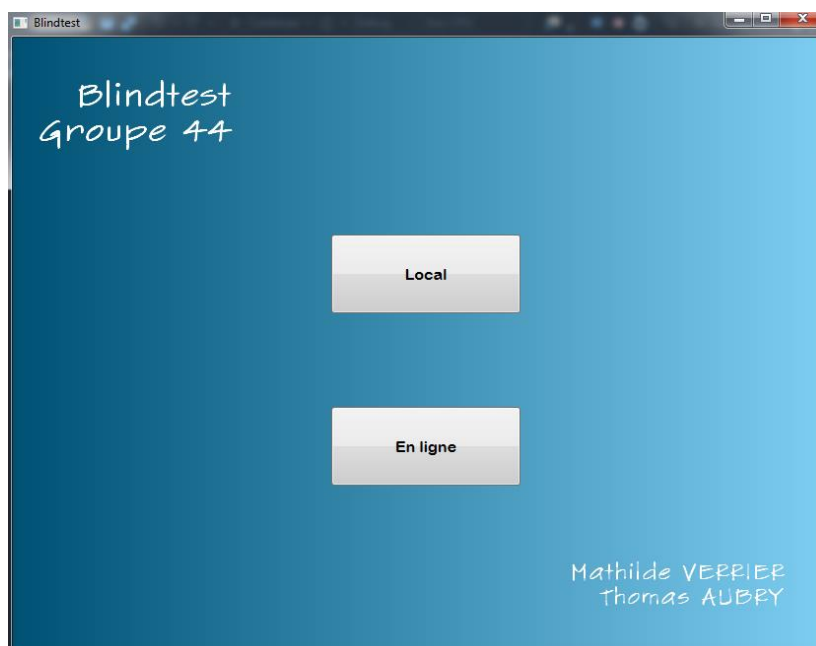


# Manuel d'utilisation De BlindTest Group44

---

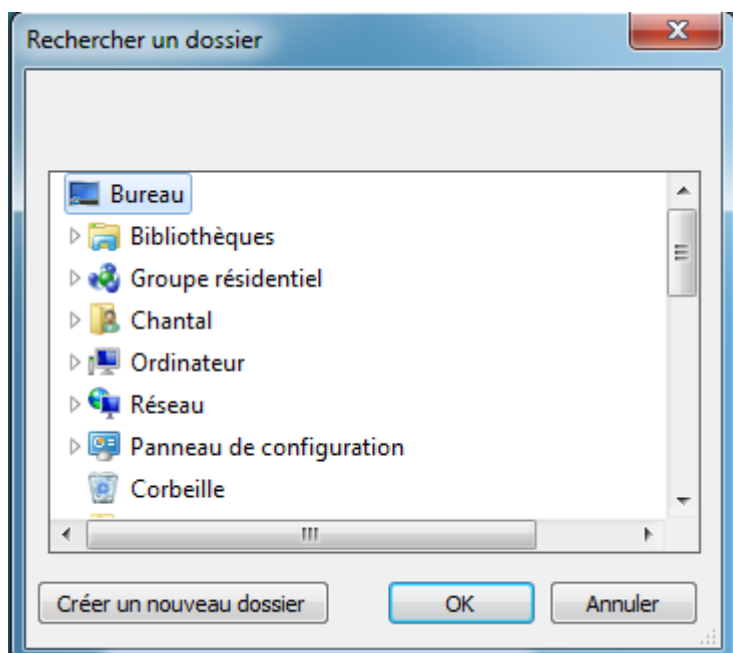
## Introduction

BlindTest Group 44 est une application permettant de jouer au fameux blindtest, le quizz musical. Le principe est simple : une musique est jouée, le joueur a le choix entre plusieurs réponses en fonction de la difficulté et gagne des points en fonction de celle-ci quand la réponse est bonne. Au lancement de l'application deux options s'offrent au joueur via les boutons : Il y a possibilité de jouer en ligne en multijoueur avec une bibliothèque de musique en ligne (bouton En Ligne), ou bien vous pouvez jouer avec vous même chez vous, avec une bibliothèque de votre choix sur votre ordinateur (bouton Local).



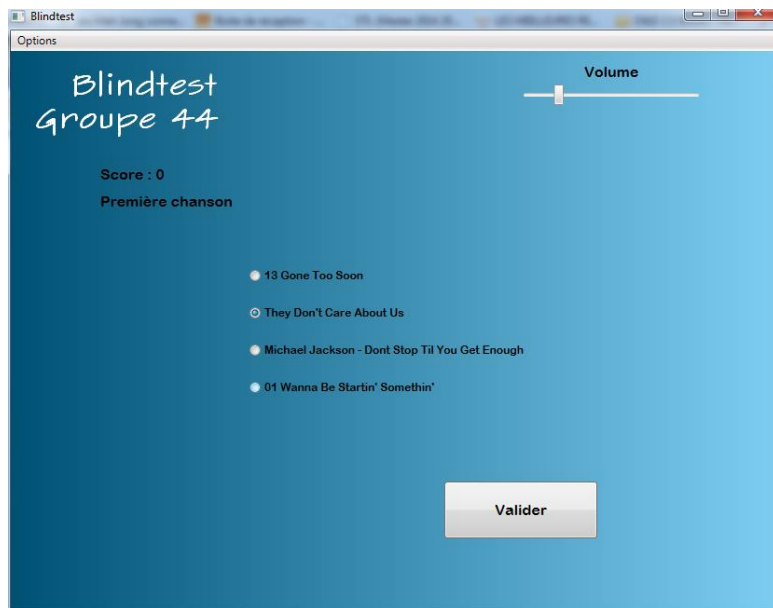
## Jouer en Local

Après avoir choisi de jouer en local, il vous faut choisir la bibliothèque de musique de votre choix ainsi qu'une difficulté, vous ne pourrez pas commencer à jouer sans cela. Pour la difficulté il suffit de cliquer sur le bouton correspondant, sachez que le nombre de choix pour la réponse changera en fonction de la difficulté : 3 pour facile, 4 pour moyen et 6 pour difficile. Ensuite choisissez votre bibliothèque une fenêtre de dialogue va s'afficher, choisissez le dossier racine de votre bibliothèque musicale, si il n'y a pas assez de chansons, vous ne pourrez cependant pas jouer.

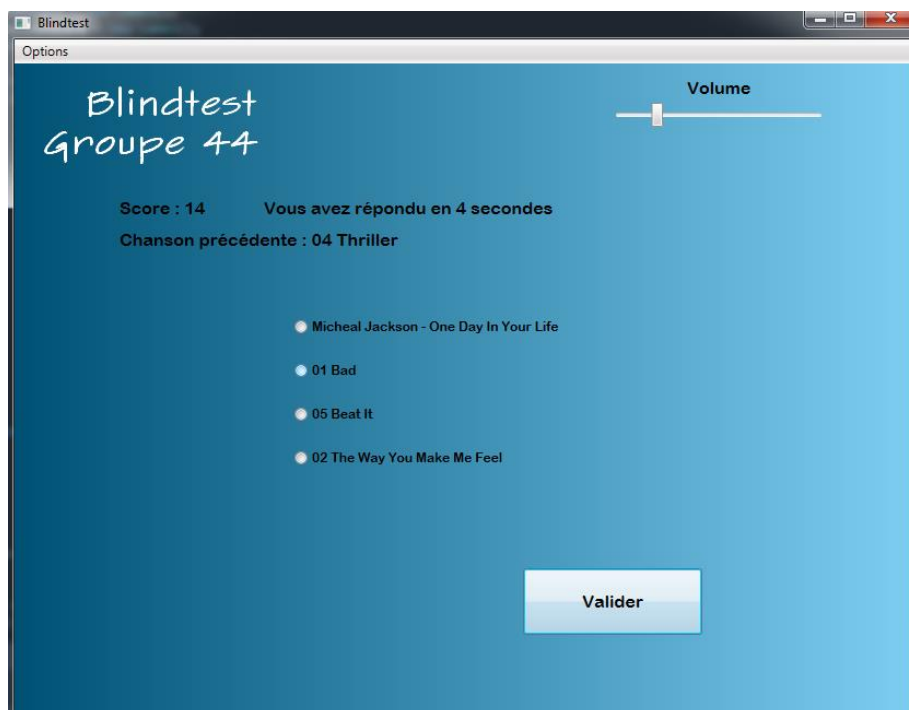


Appuyez sur le bouton «Commencer » qui est maintenant disponible pour lancer la partie.

La partie a commencé, vous pouvez voir votre score, les différents choix qui vous sont offerts, l'une d'elle correspond à la musique que vous entendez. Vous pouvez régler le volume en faisant glisser le curseur sur la barre de volume en haut à droite.



Après votre première réponse vous pouvez voir votre score changer si vous avez bien répondu. Plus vous répondez vite, plus le score gagner est élevé. Et pour un même temps de réponse, plus la difficulté est élevé, plus le gain de point est élevé. Vous pouvez aussi voir la bonne réponse à la chanson précédente pour vous améliorer la prochaine fois qu'elle sera jouée !



Dans les options il est possible de recommencer une partie ou de remettre a 0 le score.

## Jouer en Ligne

Vous avez choisi de jouer en ligne ? Entrez votre pseudo dans le champ indiqué puis appuyez sur entrée ou cliquez sur valider.



The screenshot shows a window titled "What's your name ?" with a blue background. In the top left corner, the text "Blindtest" and "Groupe 44" is displayed in a white, handwritten-style font. The main text in the center reads "Veuillez entrer un pseudo (10 caractères max) :". Below this text is a white rectangular input field. At the bottom center, there is a grey button with the text "Valider".

Le principe de jeu est le même qu'en local, si ce n'est que le score gagné dépend de la difficulté choisi uniquement. Une des différences notables concerne la musique



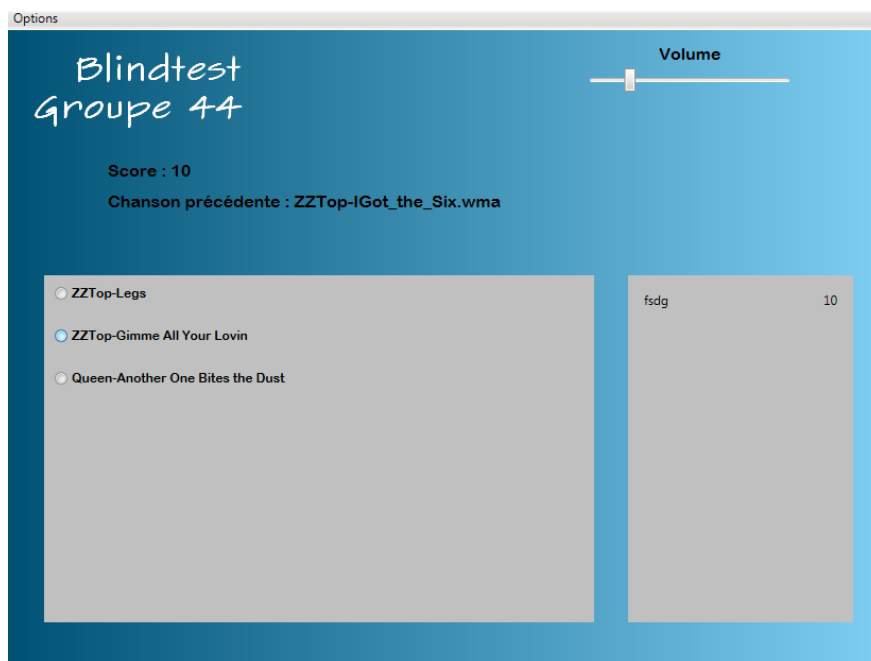
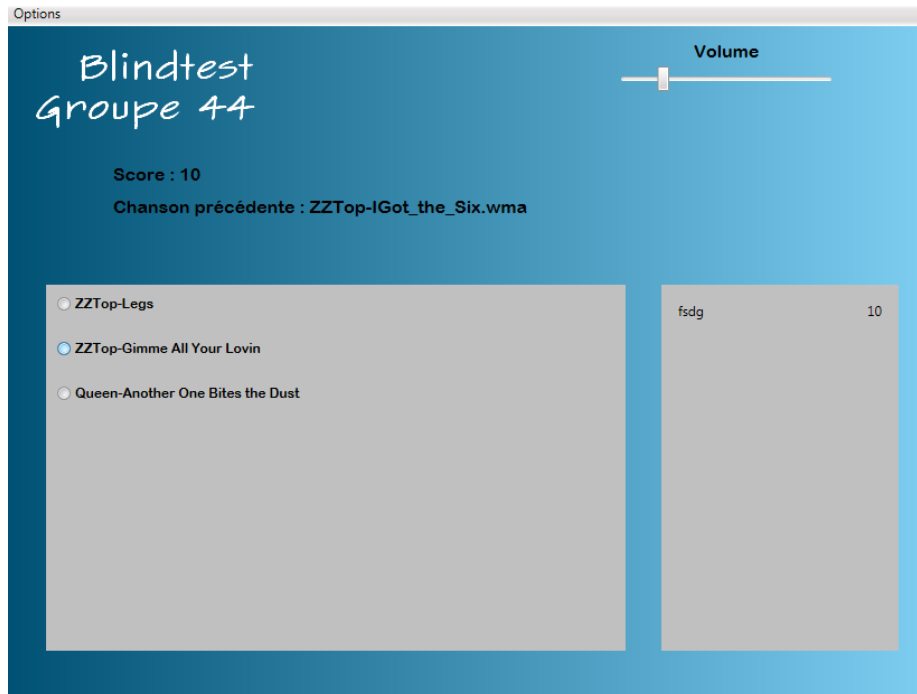
The screenshot shows a window titled "Blindtest" with a blue background. In the top left corner, the text "Blindtest" and "Groupe 44" is displayed in a white, handwritten-style font. In the center, the text "Difficulté :" is followed by three radio button options: "Facile", "Moyen", and "Difficile". Below these options, there are two grey buttons: "Style de musique" on the left and "Commencer" on the right.

. En Ligne vous avez le choix entre différent styles qui correspondent aux musiques qui sont en ligne.



The screenshot shows a window titled "Styles de musique" with a blue background. It contains five grey buttons arranged in two columns. The left column has buttons for "Alternatif", "Pop", and "Rock". The right column has buttons for "Electro" and "RnB".

Une fois la partie démarrée, comme en local vous avez plusieurs choix de réponse (dépendant de la difficulté choisie) et un temps limité pour répondre. Le temps n'est pas pris en compte pour les scores. Une partie correspond à 10 questions qui durent 7.5 secondes et à chaque réponse vous pouvez voir les scores des différents joueurs dans la partie en cours (à droite) à la fin de la partie une fenêtre d'intermittence avant la prochaine partie indique votre score personnel.



Score personnel en fin de partie :

