

<b>KANTOR PUSAT</b>
JUMLAH
381

<b>CABANG BELAWAN</b>
JUMLAH
181

<b>R E K A P</b>
JUMLAH
1373


<b>TPK BELAWAN</b>
JUMLAH
296

<b>CABANG DUMAI</b>
JUMLAH
169

<b>CABANG TG.PINANG</b>
JUMLAH
46

<b>PEKANBARU</b>
JUMLAH
69

<b>LHOKSEUMAWE</b>
JUMLAH
19



**JUMLAH PEGAWAI**  
**PT PELABUHAN INDONESIA I (PERSERO)**  
 POSISI : 31 JANUARI 2020

<b>CABANG TEMBILAHAN</b>
JUMLAH
7

<b>CABANG TG.B.KARIMUN</b>
JUMLAH
23

<b>CABANG BATAM</b>
JUMLAH
35

<b>CABANG SEI PAKNING</b>
JUMLAH
24

<b>CABANG KUALA TANJUNG</b>
JUMLAH
12

<b>CABANG SIBOLGA</b>
JUMLAH
12

<b>CABANG TG.B.ASAHAN</b>
JUMLAH
5

<b>CABANG MALAHAYATI</b>
JUMLAH
18

<b>CABANG GUNUNG SITOLI</b>
JUMLAH
6

<b>ANAK PERUSAHAAN</b>
JUMLAH
60

<b>UNIT GALANGAN KAPAL</b>
JUMLAH
10


<b>REKAP</b>
JUMLAH
60

<b>PRIMA HUSADA CIPTA</b>
JUMLAH
12

<b>PRIMA INDONESIA LOGISTIK</b>
JUMLAH
13

<b>PRIMA MULTI PERALATAN</b>
JUMLAH
3




JUMLAH PEGAWAI  
*PT PELABUHAN INDONESIA I (PERSERO)*  
POSISI : 31 JANUARI 2020


<b>PRIMA TERMINAL PETI KEMAS</b>
JUMLAH
14

<b>PRIMA PENGEMBANGAN KAWASAN</b>
JUMLAH
10


<b>PRIMA MULTI TERMINAL</b>
JUMLAH
8

KANTOR PUSAT		CABANG BELAWAN		R E K A P				TPK BELAWAN	
PENDIDIKAN	JUMLAH	PENDIDIKAN	JUMLAH	PENDIDIKAN	JUMLAH			PENDIDIKAN	JUMLAH
S-2	76	S-2	7	S-2	113			S-2	4
S-1	232	S-1	64	S-1	439			S-1	45
D-4	8	D-4	3	D-4	40			D-4	6
D-3	78	D-3	34	D-3	249			D-3	27
SLTA	47	SLTA	73	SLTA	531			SLTA	214
SLTP	0	SLTP	0	SLTP	1			SLTP	0
SD	0	SD	0	SD	0			SD	0
JUMLAH :	441	JUMLAH :	181	JUMLAH :	1373			JUMLAH :	296
CABANG DUMAI		CABANG TG.PINANG						LHOKSEUMAWE	
PENDIDIKAN	JUMLAH	PENDIDIKAN	JUMLAH					PENDIDIKAN	JUMLAH
S-2	7	S-2	2					S-2	1
S-1	26	S-1	8					S-1	2
D-4	13	D-4	1					D-4	0
D-3	33	D-3	13	D-3	3				
SLTA	89	SLTA	22	SLTA	13				
SLTP	1	SLTP	0	SLTP	0				
SD	0	SD	0	SD	0				
JUMLAH :	169	JUMLAH :	46	JUMLAH :	69	JUMLAH :	19		
CABANG TEMBILAHAN		<p><b>JUMLAH PEGAWAI</b> <b>PT PELABUHAN INDONESIA I (PERSERO)</b> <b>BERDASARKAN PENDIDIKAN</b> <b>POSISI : 31 JANUARI 2020</b></p>						CABANG TG.B.KARIMUN	
PENDIDIKAN	JUMLAH							PENDIDIKAN	JUMLAH
S-2	0							S-2	2
S-1	3							S-1	6
D-4	1							D-4	0
D-3	3	D-3	8						
SLTA	0	SLTA	7						
SLTP	0	SLTP	0						
SD	0	SD	0						
JUMLAH :	7	JUMLAH :	23						
CABANG BATAM		CABANG SEI PAKNING		CABANG KUALA TANJUNG		CABANG SIBOLGA		CABANG TG.B.ASAHAN	
PENDIDIKAN	JUMLAH	PENDIDIKAN	JUMLAH	PENDIDIKAN	JUMLAH	PENDIDIKAN	JUMLAH	PENDIDIKAN	JUMLAH
S-2	3	S-2	1	S-2	0	S-2	1	S-2	1
S-1	14	S-1	6	S-1	5	S-1	3	S-1	1
D-4	0	D-4	5	D-4	0	D-4	0	D-4	0
D-3	12	D-3	4	D-3	2	D-3	2	D-3	1
SLTA	6	SLTA	8	SLTA	5	SLTA	6	SLTA	2
SLTP	0	SLTP	0	SLTP	0	SLTP	0	SLTP	0
SD	0	SD	0	SD	0	SD	0	SD	0
JUMLAH :	35	JUMLAH :	24	JUMLAH :	12	JUMLAH :	12	JUMLAH :	5
CABANG MALAHAYATI		CABANG GUNUNG SITOLI				UNIT GALANGAN KAPAL			
PENDIDIKAN	JUMLAH	PENDIDIKAN	JUMLAH			PENDIDIKAN	JUMLAH		
S-2	0	S-2	1			S-2	2		
S-1	6	S-1	1			S-1	3		
D-4	2	D-4	0			D-4	0		
D-3	2	D-3	1			D-3	0		
SLTA	8	SLTA	3			SLTA	5		
SLTP	0	SLTP	0			SLTP	0		
SD	0	SD	0			SD	0		
JUMLAH :	18	JUMLAH :	6			JUMLAH :	10		

Pendidikan

<b>KANTOR PUSAT</b>		<b>CABANG BELAWAN</b>		<b>R E K A P</b>				<b>TPK BELAWAN</b>	
USIA	JUMLAH	USIA	JUMLAH	USIA	JUMLAH			USIA	JUMLAH
18 - 25	15	18 - 25	5	18 - 25	43			18 - 25	11
26 - 35	216	26 - 35	42	26 - 35	596			26 - 35	206
36 - 45	80	36 - 45	41	36 - 45	349			36 - 45	42
46 - 54	123	46 - 54	84	46 - 54	358			46 - 54	37
55 KEATAS	7	55 KEATAS	9	55 KEATAS	27			55 KEATAS	0
JUMLAH :	441	JUMLAH :	181	JUMLAH :	1373			JUMLAH :	296
<b>CABANG DUMAI</b>		<b>CABANG TG.PINANG</b>						<b>LHOKSEUMAWE</b>	
USIA	JUMLAH	USIA	JUMLAH					USIA	JUMLAH
18 - 25	6	18 - 25	0					18 - 25	2
26 - 35	54	26 - 35	13					26 - 35	2
36 - 45	63	36 - 45	19	36 - 45	33	36 - 45	10		
46 - 54	45	46 - 54	12	46 - 54	13	46 - 54	5		
55 KEATAS	1	55 KEATAS	2	55 KEATAS	2	55 KEATAS	0		
JUMLAH :	169	JUMLAH :	46	JUMLAH :	69	JUMLAH :	19		
<b>CABANG TEMBILAHAN</b>		<div>JUMLAH PEGAWAI PT PELABUHAN INDONESIA I (PERSERO) BERDASARKAN USIA POSISI : 31 JANUARI 2020</div>						<b>CABANG TG.B.KARIMUN</b>	
USIA	JUMLAH							USIA	JUMLAH
18 - 25	0							18 - 25	0
26 - 35	2							26 - 35	5
36 - 45	4	36 - 45	8						
46 - 54	1	46 - 54	8						
55 KEATAS	0	55 KEATAS	2						
JUMLAH :	7	JUMLAH :	23						
<b>CABANG BATAM</b>		<b>CABANG SEI PAKNING</b>		<b>CABANG KUALA TANJUNG</b>		<b>CABANG SIBOLGA</b>		<b>CABANG TG.B.ASAHAN</b>	
USIA	JUMLAH	USIA	JUMLAH	USIA	JUMLAH	USIA	JUMLAH	USIA	JUMLAH
18 - 25	0	18 - 25	0	18 - 25	0	18 - 25	1	18 - 25	1
26 - 35	9	26 - 35	7	26 - 35	5	26 - 35	2	26 - 35	2
36 - 45	13	36 - 45	15	36 - 45	2	36 - 45	7	36 - 45	0
46 - 54	13	46 - 54	2	46 - 54	5	46 - 54	2	46 - 54	1
55 KEATAS	0	55 KEATAS	0	55 KEATAS	0	55 KEATAS	0	55 KEATAS	1
JUMLAH :	35	JUMLAH :	24	JUMLAH :	12	JUMLAH :	12	JUMLAH :	5
<b>CABANG MALAHAYATI</b>		<b>CABANG GUNUNG SITOLI</b>				<b>UNIT GALANGAN KAPAL</b>			
USIA	JUMLAH	USIA	JUMLAH			USIA	JUMLAH		
18 - 25	1	18 - 25	0			18 - 25	0		
26 - 35	6	26 - 35	2			26 - 35	3		
36 - 45	8	36 - 45	1			36 - 45	3		
46 - 54	3	46 - 54	0			46 - 54	4		
55 KEATAS	0	55 KEATAS	3			55 KEATAS	0		
JUMLAH :	18	JUMLAH :	6			JUMLAH :	10		

Usia

<b>KANTOR PUSAT</b>		<b>CABANG BELAWAN</b>		<b>R E K A P</b>				<b>TPK BELAWAN</b>	
AGAMA	JUMLAH	AGAMA	JUMLAH	AGAMA	JUMLAH			AGAMA	JUMLAH
Islam	348	Islam	146	Islam	1107			Islam	243
Protestan	75	Protestan	32	Protestan	216			Protestan	44
Katholik	15	Katholik	3	Katholik	47			Katholik	9
Budha	0	Budha	0	Budha	0			Budha	0
Hindu	3	Hindu	0	Hindu	3			Hindu	0
JUMLAH :	441	JUMLAH :	181	JUMLAH :	1373			JUMLAH :	296
<b>CABANG DUMAI</b>		<b>CABANG TG.PINANG</b>						<b>LHOKSEUMAWE</b>	
AGAMA	JUMLAH	AGAMA	JUMLAH					AGAMA	JUMLAH
Islam	140	Islam	41					Islam	19
Protestan	19	Protestan	4					Protestan	0
Katholik	10	Katholik	1					Katholik	0
Budha	0	Budha	0	Budha	0			Budha	0
Hindu	0	Hindu	0	Hindu	0			Hindu	0
JUMLAH :	169	JUMLAH :	46	JUMLAH :	69			JUMLAH :	19
<b>CABANG TEMBILAHAN</b>								<b>CABANG TG.B.KARIMUN</b>	
AGAMA	JUMLAH							AGAMA	JUMLAH
Islam	5							Islam	17
Protestan	1							Protestan	5
Katholik	1							Katholik	1
Budha	0							Budha	0
Hindu	0							Hindu	0
JUMLAH :	7							JUMLAH :	23
<b>CABANG BATAM</b>		<b>CABANG SEI PAKNING</b>		<b>CABANG KUALA TANJUNG</b>		<b>CABANG SIBOLGA</b>		<b>CABANG TG.B.ASAHAN</b>	
AGAMA	JUMLAH	AGAMA	JUMLAH	AGAMA	JUMLAH	AGAMA	JUMLAH	AGAMA	JUMLAH
Islam	27	Islam	23	Islam	9	Islam	7	Islam	4
Protestan	6	Protestan	1	Protestan	2	Protestan	4	Protestan	1
Katholik	2	Katholik	0	Katholik	1	Katholik	1	Katholik	0
Budha	0	Budha	0	Budha	0	Budha	0	Budha	0
Hindu	0	Hindu	0	Hindu	0	Hindu	0	Hindu	0
JUMLAH :	35	JUMLAH :	24	JUMLAH :	12	JUMLAH :	12	JUMLAH :	5
<b>CABANG MALAHAYATI</b>		<b>CABANG GUNUNG SITOLI</b>				<b>UNIT GALANGAN KAPAL</b>			
AGAMA	JUMLAH	AGAMA	JUMLAH			AGAMA	JUMLAH		
Islam	16	Islam	2			Islam	8		
Protestan	2	Protestan	3			Protestan	2		
Katholik	0	Katholik	1			Katholik	0		
Budha	0	Budha	0			Budha	0		
Hindu	0	Hindu	0			Hindu	0		
JUMLAH :	18	JUMLAH :	6			JUMLAH :	10		

Agama

JUMLAH PEGAWAI PT PELABUHAN INDONESIA I (PERSERO)  
MENURUT UNIT KERJA DAN KELAS JABATAN  
POSISI : 31 JANUARI 2020

NO	UNIT KERJA	KELAS JABATAN																					
		1	2	3	4	5	6	7	8	9	10	11	12	13	14	15	16	17	18	19	20	NK	JUMLAH
1	KANTOR PUSAT	0	1	10	13	18	40	47	40	38	61	81	45	9	4	10	0	0	0	0	24	0	441
2	CABANG BELAWAN	0	0	0	2	2	3	4	27	19	20	31	24	14	5	2	0	0	0	0	28	0	181
3	TPK BELAWAN	0	0	1	0	0	7	3	11	16	6	14	20	55	98	6	0	0	0	0	59	0	296
4	CABANG DUMAI	0	0	0	0	4	2	2	5	8	11	31	36	6	8	4	0	0	0	0	52	0	169
5	CABANG TG.PINANG	0	0	0	0	1	0	1	0	6	4	4	13	2	1	0	0	0	0	0	14	0	46
6	CABANG PEKANBARU	0	0	0	0	1	0	3	2	9	8	18	8	1	3	0	0	0	0	0	16	0	69
7	CABANG LHOKSEUMAWE	0	0	0	0	1	0	0	1	1	1	3	5	0	0	1	0	0	0	0	6	0	19
8	CABANG TG.B.KARIMUN	0	0	0	0	1	1	1	1	0	3	8	3	1	0	1	0	0	0	0	3	0	23
9	CABANG TEMBILAHAN	0	0	0	0	0	1	0	0	0	2	2	2	0	0	0	0	0	0	0	0	0	7
10	CABANG BATAM	0	0	0	0	0	1	1	1	0	12	8	10	2	0	0	0	0	0	0	0	0	35
11	CABANG SEI PAKNING	0	0	0	0	1	0	0	1	0	0	3	13	0	2	1	0	0	0	0	3	0	24
12	CABANG KUALA TANJUNG	0	0	0	0	1	0	2	1	0	0	1	3	0	0	1	0	0	0	0	3	0	12
13	CABANG SIBOLGA	0	0	0	0	0	1	0	2	0	2	0	1	0	0	1	0	0	0	0	5	0	12
14	CABANG TG.B.ASAHAN	0	0	0	0	0	1	0	0	2	0	0	0	0	0	1	0	0	0	0	1	0	5
15	CABANG MALAHAYATI	0	0	0	0	1	0	0	0	1	2	1	7	3	0	1	0	0	0	0	2	0	18
16	CABANG GUNUNG SITOLI	0	0	0	0	1	0	0	0	1	1	0	2	0	0	0	0	0	0	0	1	0	6
17	UNIT GALANGAN KAPAL	0	0	0	0	1	0	0	2	1	1	1	0	0	0	0	0	0	0	0	4	0	10
JUMLAH :		0	1	11	15	33	57	64	94	102	134	206	192	93	121	29	0	0	0	0	221	0	1373

KANTOR PUSAT		CABANG BELAWAN		R E K A P				TPK BELAWAN	
STATUS	JLH	STATUS	JLH	STATUS	JLH			STATUS	JLH
KAWIN	344	KAWIN	164	KAWIN	1127			KAWIN	226
TDK KAWIN	97	TDK KAWIN	17	TDK KAWIN	246			TDK KAWIN	70
JUMLAH :	441	JUMLAH :	181	JUMLAH :	1373			JUMLAH :	296
CABANG DUMAI		CABANG TG.PINANG				PEKANBARU		LHOKSEUMAWE	
STATUS	JLH	STATUS	JLH			STATUS	JLH	STATUS	JLH
KAWIN	145	KAWIN	41			KAWIN	57	KAWIN	17
TDK KAWIN	24	TDK KAWIN	5			TDK KAWIN	12	TDK KAWIN	2
JUMLAH :	169	JUMLAH :	46			JUMLAH :	69	JUMLAH :	19
CABANG TEMBILAHAN		<div>JUMLAH PEGAWAI PT PELABUHAN INDONESIA I (PERSERO) BERDASARKAN STATUS PERKAWINAN POSISI : 31 JANUARI 2020</div>						CABANG TG.B.KARIMUN	
STATUS	JLH							STATUS	JLH
KAWIN	7							KAWIN	20
TDK KAWIN	0							TDK KAWIN	3
JUMLAH :	7			JUMLAH :	23				
CABANG BATAM		CABANG SEI PAKNING		CABANG KUALA TANJUNG		CABANG SIBOLGA		CABANG TG.B.ASAHAN	
STATUS	JLH	STATUS	JLH	STATUS	JLH	STATUS	JLH	STATUS	JLH
KAWIN	30	KAWIN	23	KAWIN	8	KAWIN	11	KAWIN	4
TDK KAWIN	5	TDK KAWIN	1	TDK KAWIN	4	TDK KAWIN	1	TDK KAWIN	1
JUMLAH :	35	JUMLAH :	24	JUMLAH :	12	JUMLAH :	12	JUMLAH :	5
CABANG MALAHAYATI		CABANG GUNUNG SITOLI				UNIT GALANGAN KAPAL			
STATUS	JLH	STATUS	JLH			STATUS	JLH		
KAWIN	15	KAWIN	6			KAWIN	9		
TDK KAWIN	3	TDK KAWIN	0			TDK KAWIN	1		
JUMLAH :	18	JUMLAH :	6			JUMLAH :	10		

Marital Status

KANTOR PUSAT			
PENDIDIKAN	LK	PR	JLH
S-2	58	18	76
S-1	138	94	232
D-4	7	1	8
D-3	43	35	78
SLTA	32	15	47
SLTP	0	0	0
SD	0	0	0
JUMLAH :	278	163	441

CABANG BELAWAN			
PENDIDIKAN	LK	PR	JLH
S-2	7	0	7
S-1	55	9	64
D-4	3	0	3
D-3	30	4	34
SLTA	63	10	73
SLTP	0	0	0
SD	0	0	0
JUMLAH :	158	23	181

R E K A P			
PENDIDIKAN	LK	PR	JLH
S-2	93	20	113
S-1	321	118	439
D-4	38	2	40
D-3	191	58	249
SLTA	469	62	531
SLTP	1	0	1
SD	0	0	0
JUMLAH :	1113	260	1373

TPK BELAWAN			
PENDIDIKAN	LK	PR	JLH
S-2	2	2	4
S-1	41	4	45
D-4	5	1	6
D-3	22	5	27
SLTA	206	8	214
SLTP	0	0	0
SD	0	0	0
JUMLAH :	276	20	296

CABANG DUMAI			
PENDIDIKAN	LK	PR	JLH
S-2	7	0	7
S-1	22	4	26
D-4	13	0	13
D-3	32	1	33
SLTA	77	12	89
SLTP	1	0	1
SD	0	0	0
JUMLAH :	152	17	169

CABANG TANJUNGPINANG			
PENDIDIKAN	LK	PR	JLH
S-2	2	0	2
S-1	7	1	8
D-4	1	0	1
D-3	8	5	13
SLTA	19	3	22
SLTP	0	0	0
SD	0	0	0
JUMLAH :	37	9	46

CABANG PEKANBARU			
PENDIDIKAN	LK	PR	JLH
S-2	5	0	5
S-1	13	1	14
D-4	1	0	1
D-3	23	3	26
SLTA	16	7	23
SLTP	0	0	0
SD	0	0	0
JUMLAH :	58	11	69

CABANG LHOKSEUMAWE			
PENDIDIKAN	LK	PR	JLH
S-2	1	0	1
S-1	2	0	2
D-4	0	0	0
D-3	3	0	3
SLTA	10	3	13
SLTP	0	0	0
SD	0	0	0
JUMLAH :	16	3	19

CABANG TEMBILAHAN			
PENDIDIKAN	LK	PR	JLH
S-2	0	0	0
S-1	3	0	3
D-4	1	0	1
D-3	3	0	3
SLTA	0	0	0
SLTP	0	0	0
SD	0	0	0
JUMLAH :	7	0	7

CABANG TG.B.KARIMUN			
PENDIDIKAN	LK	PR	JLH
S-2	2	0	2
S-1	6	0	6
D-4	0	0	0
D-3	6	2	8
SLTA	4	3	7
SLTP	0	0	0
SD	0	0	0
JUMLAH :	18	5	23

CABANG BATAM			
PENDIDIKAN	LK	PR	JLH
S-2	3	0	3
S-1	12	2	14
D-4	0	0	0
D-3	11	1	12
SLTA	6	0	6
SLTP	0	0	0
SD	0	0	0
JUMLAH :	32	3	35

CABANG SUNGAI PAKNING			
PENDIDIKAN	LK	PR	JLH
S-2	1	0	1
S-1	6	0	6
D-4	5	0	5
D-3	4	0	4
SLTA	8	0	8
SLTP	0	0	0
SD	0	0	0
JUMLAH :	24	0	24

CABANG KUALA TANJUNG			
PENDIDIKAN	LK	PR	JLH
S-2	0	0	0
S-1	5	0	5
D-4	0	0	0
D-3	1	1	2
SLTA	5	0	5
SLTP	0	0	0
SD	0	0	0
JUMLAH :	11	1	12

CABANG SIBOLGA			
PENDIDIKAN	LK	PR	JLH
S-2	1	0	1
S-1	2	1	3
D-4	0	0	0
D-3	1	1	2
SLTA	6	0	6
SLTP	0	0	0
SD	0	0	0
JUMLAH :	10	2	12

CABANG TG.B.ASAHAN			
PENDIDIKAN	LK	PR	JLH
S-2	1	0	1
S-1	1	0	1
D-4	0	0	0
D-3	1	0	1
SLTA	2	0	2
SLTP	0	0	0
SD	0	0	0
JUMLAH :	5	0	5

CABANG MALAHAYATI			
PENDIDIKAN	LK	PR	JLH
S-2	0	0	0
S-1	4	2	6
D-4	2	0	2
D-3	2	0	2
SLTA	8	0	8
SLTP	0	0	0
SD	0	0	0
JUMLAH :	16	2	18

CABANG GUNUNG SITOLI			
PENDIDIKAN	LK	PR	JLH
S-2	1	0	1
S-1	1	0	1
D-4	0	0	0
D-3	1	0	1
SLTA	2	1	3
SLTP	0	0	0
SD	0	0	0
JUMLAH :	5	1	6

UNIT GALANGAN KAPAL			
PENDIDIKAN	LK	PR	JLH
S-2	2	0	2
S-1	3	0	3
D-4	0	0	0
D-3	0	0	0
SLTA	5	0	5
SLTP	0	0	0
SD	0	0	0
JUMLAH :	10	0	10

PENDIDIKAN	LK	PR	JLH
S-2			
S-1			
D-4			
D-3			
SLTA			
SLTP			
SD			
JUMLAH :			

PELINDO 1

INDONESIA GATEWAY

JUMLAH PEGAWAI

PT PELABUHAN INDONESIA I (PERSERO)

BERDASARKAN PENDIDIKAN & JENIS KELAMIN

POSISI : 31 JANUARI 2020

Pendidikan Jenis Kelamin



KANTOR PUSAT									CABANG BELAWAN									R E K A P									TPK BELAWAN								
KLS	SD	SMP	SMA	D3	D4	S1	S2	JLH	KLS	SD	SMP	SMA	D3	D4	S1	S2	JLH	KLS	SD	SMP	SMA	D3	D4	S1	S2	JLH	KLS	SD	SMP	SMA	D3	D4	S1	S2	JLH
2-5	0	0	0	0	0	0	0	0	2-5	0	0	0	0	0	0	0	0	2-5									2-5	0	0	0	0	0	0	0	0
6-9	0	0	0	0	0	0	0	0	6-9	0	0	0	0	0	0	0	0	6-9									6-9	0	0	0	0	0	0	0	0
10-12	0	0	0	0	0	0	0	0	10-12	0	0	0	0	0	0	0	0	10-12									10-12	0	0	0	0	0	0	0	0
13-20	0	0	47	78	8	232	76	441	13-20	0	0	73	34	3	64	7	181	13-20	0	1	531	249	40	439	113	1373	13-20	0	0	214	27	6	45	4	296
JLH	0	0	47	78	8	232	76	441	JLH	0	0	73	34	3	64	7	181	JLH	0	1	531	249	40	439	113	1373	JLH	0	0	214	27	6	45	4	296

CABANG DUMAI									CABANG TG.PINANG									CABANG PEKANBARU									CABANG LHOKEUMAWE								
KLS	SD	SMP	SMA	D3	D4	S1	S2	JLH	KLS	SD	SMP	SMA	D3	D4	S1	S2	JLH	KLS	SD	SMP	SMA	D3	D4	S1	S2	JLH	KLS	SD	SMP	SMA	D3	D4	S1	S2	JLH
2-5	0	0	0	0	0	0	0	0	2-5	0	0	0	0	0	0	0	0	2-5	0	0	0	0	0	0	0	0	2-5	0	0	0	0	0	0	0	0
6-9	0	0	0	0	0	0	0	0	6-9	0	0	0	0	0	0	0	0	6-9	0	0	0	0	0	0	0	0	6-9	0	0	0	0	0	0	0	0
10-12	0	0	0	0	0	0	0	0	10-12	0	0	0	0	0	0	0	0	10-12	0	0	0	0	0	0	0	0	10-12	0	0	0	0	0	0	0	0
13-20	0	1	89	33	13	26	7	169	13-20	0	0	22	13	1	8	2	46	13-20	0	0	23	26	1	14	5	69	13-20	0	0	13	3	0	2	1	19
JLH	0	1	89	33	13	26	7	169	JLH	0	0	22	13	1	8	2	46	JLH	0	0	23	26	1	14	5	69	JLH	0	0	13	3	0	2	1	19

CABANG TEMBILAHAN									CABANG TG.B.KARIMUN								
KLS	SD	SMP	SMA	D3	D4	S1	S2	JLH	KLS	SD	SMP	SMA	D3	D4	S1	S2	JLH
2-5	0	0	0	0	0	0	0	0	2-5	0	0	0	0	0	0	0	0
6-9	0	0	0	0	0	0	0	0	6-9	0	0	0	0	0	0	0	0
10-12	0	0	0	0	0	0	0	0	10-12	0	0	0	0	0	0	0	0
13-20	0	0	0	3	1	3	0	7	13-20	0	0	7	8	0	6	2	23
JLH	0	0	0	3	1	3	0	7	JLH	0	0	7	8	0	6	2	23

CABANG BATAM									CABANG SUNGAI PAKNING									CABANG KUALA TANJUNG									CABANG SIBOLGA									CABANG TG.BALAI ASAHAN								
KLS	SD	SMP	SMA	D3	D4	S1	S2	JLH	KLS	SD	SMP	SMA	D3	D4	S1	S2	JLH	KLS	SD	SMP	SMA	D3	D4	S1	S2	JLH	KLS	SD	SMP	SMA	D3	D4	S1	S2	JLH									
2-5	0	0	0	0	0	0	0	0	2-5	0	0	0	0	0	0	0	0	2-5	0	0	0	0	0	0	0	0	2-5	0	0	0	0	0	0	0	0									
6-9	0	0	0	0	0	0	0	0	6-9	0	0	0	0	0	0	0	0	6-9	0	0	0	0	0	0	0	0	6-9	0	0	0	0	0	0	0	0									
10-12	0	0	0	0	0	0	0	0	10-12	0	0	0	0	0	0	0	0	10-12	0	0	0	0	0	0	0	0	10-12	0	0	0	0	0	0	0	0									
13-20	0	0	6	12	0	14	3	35	13-20	0	0	8	4	5	6	1	24	13-20	0	0	5	2	0	5	0	12	13-20	0	0	6	2	0	3	1	12									
JLH	0	0	6	12	0	14	3	35	JLH	0	0	8	4	5	6	1	24	JLH	0	0	5	2	0	5	0	12	JLH	0	0	6	2	0	3	1	12									

CABANG MALAHAYATI									CABANG GUNUNG SITOLI									UNIT GALANGAN KAPAL																	
KLS	SD	SMP	SMA	D3	D4	S1	S2	JLH	KLS	SD	SMP	SMA	D3	D4	S1	S2	JLH	KLS	SD	SMP	SMA	D3	D4	S1	S2	JLH									
2-5	0	0	0	0	0	0	0	0	2-5	0	0	0	0	0	0	0	0	2-5	0	0	0	0	0	0	0	0									
6-9	0	0	0	0	0	0	0	0	6-9	0	0	0	0	0	0	0	0	6-9	0	0	0	0	0	0	0	0									
10-12	0	0	0	0	0	0	0	0	10-12	0	0	0	0	0	0	0	0	10-12	0	0	0	0	0	0	0	0									
13-20	0	0	8	2	2	6	0	18	13-20	0	0	3	1	0	1	1	6	13-20	0	0	5	0	0	3	2	10									
JLH	0	0	8	2	2	6	0	18	JLH	0	0	3	1	0	1	1	6	JLH	0	0	5	0	0	3	2	10									

Kls Jab Pendidikan

KANTOR PUSAT								
PLY	SD	SMP	SMA	D3	D4	S1	S2	JLH
OL	0	0	0	0	1	0	0	1
OTL	0	0	0	0	0	0	0	0
PO	0	0	0	0	0	0	0	0
KP	0	0	47	78	7	232	76	440
JLH	0	0	47	78	8	232	76	441

CABANG BELAWAN								
PLY	SD	SMP	SMA	D3	D4	S1	S2	JLH
OL	0	0	18	21	2	19	0	60
OTL	0	0	30	2	1	20	3	56
PO	0	0	25	11	0	25	4	65
KP	0	0	0	0	0	0	0	0
JLH	0	0	73	34	3	64	7	181

R E K A P								
PLY	SD	SMP	SMA	D3	D4	S1	S2	JLH
OL	-	-	209	71	17	48	4	349
OTL	-	-	134	46	14	60	9	263
PO	-	1	138	54	2	96	24	315
KP	-	-	50	78	7	235	76	446
JLH	0	1	531	249	40	439	113	1373

PLY	SD	SMP	SMA	D3	D4	S1	S2	JLH
OL	0	0	0	0	0	0	0	0
OTL	0	0	0	0	0	0	0	0
PO	0	0	0	0	0	0	0	0
KP	0	0	0	0	0	0	0	0
JLH	0	0	0	0	0	0	0	0

TPK BELAWAN								
PLY	SD	SMP	SMA	D3	D4	S1	S2	JLH
OL	0	0	157	8	0	11	0	176
OTL	0	0	9	6	4	6	1	26
PO	0	0	48	13	2	28	3	94
KP	0	0	0	0	0	0	0	0
JLH	0	0	214	27	6	45	4	296

CABANG DUMAI								
PLY	SD	SMP	SMA	D3	D4	S1	S2	JLH
OL	0	0	26	24	13	7	3	73
OTL	0	0	29	4	0	5	1	39
PO	0	1	34	5	0	13	3	56
KP	0	0	0	0	0	1	0	1
JLH	0	1	89	33	13	26	7	169

CABANG TANJUNGPINANG								
PLY	SD	SMP	SMA	D3	D4	S1	S2	JLH
OL	0	0	3	4	0	2	1	10
OTL	0	0	11	3	1	3	0	18
PO	0	0	5	6	0	1	1	13
KP	0	0	3	0	0	2	0	5
JLH	0	0	22	13	1	8	2	46



CABANG PEKANBARU								
PLY	SD	SMP	SMA	D3	D4	S1	S2	JLH
OL	0	0	2	13	1	7	0	23
OTL	0	0	11	5	0	3	0	19
PO	0	0	10	8	0	4	5	27
KP	0	0	0	0	0	0	0	0
JLH	0	0	23	26	1	14	5	69

CABANG LHOKEUMAWE								
PLY	SD	SMP	SMA	D3	D4	S1	S2	JLH
OL	0	0	0	0	0	0	0	0
OTL	0	0	10	3	0	0	0	13
PO	0	0	3	0	0	2	1	6
KP	0	0	0	0	0	0	0	0
JLH	0	0	13	3	0	2	1	19

CABANG TEMBILAHAN								
PLY	SD	SMP	SMA	D3	D4	S1	S2	JLH
OL	0	0	0	0	0	0	0	0
OTL	0	0	0	3	1	1	0	5
PO	0	0	0	0	0	2	0	2
KP	0	0	0	0	0	0	0	0
JLH	0	0	0	3	1	3	0	7

**JUMLAH PEGAWAI**  
**PT PELABUHAN INDONESIA I (PERSERO)**  
 BERDASARKAN PUSAT PELAYANAN & PENDIDIKAN

CABANG TG.B.KARIMUN								
PLY	SD	SMP	SMA	D3	D4	S1	S2	JLH
OL	0	0	0	0	0	0	0	0
OTL	0	0	3	7	0	3	0	13
PO	0	0	4	1	0	3	2	10
KP	0	0	0	0	0	0	0	0
JLH	0	0	7	8	0	6	2	23

CABANG BATAM								
PLY	SD	SMP	SMA	D3	D4	S1	S2	JLH
OL	0	0	0	1	0	0	0	1
OTL	0	0	5	6	0	8	2	21
PO	0	0	1	5	0	6	1	13
KP	0	0	0	0	0	0	0	0
JLH	0	0	6	12	0	14	3	35

CABANG SUNGAI PAKNING								
PLY	SD	SMP	SMA	D3	D4	S1	S2	JLH
OL	0	0	0	0	0	0	0	0
OTL	0	0	7	4	5	3	1	20
PO	0	0	1	0	0	3	0	4
KP	0	0	0	0	0	0	0	0
JLH	0	0	8	4	5	6	1	24

CABANG KUALA TANJUNG								
PLY	SD	SMP	SMA	D3	D4	S1	S2	JLH
OL	0	0	0	0	0	0	0	0
OTL	0	0	5	1	0	2	0	8
PO	0	0	0	1	0	3	0	4
KP	0	0	0	0	0	0	0	0
JLH	0	0	5	2	0	5	0	12

CABANG SIBOLGA								
PLY	SD	SMP	SMA	D3	D4	S1	S2	JLH
OL	0	0	0	0	0	0	0	0
OTL	0	0	6	1	0	0	1	8
PO	0	0	0	1	0	3	0	4
KP	0	0	0	0	0	0	0	0
JLH	0	0	6	2	0	3	1	12

CABANG TG.BALAI ASAHAN								
PLY	SD	SMP	SMA	D3	D4	S1	S2	JLH
OL	0	0	0	0	0	0	0	0
OTL	0	0	1	0	0	1	0	2
PO	0	0	1	1	0	0	1	3
KP	0	0	0	0	0	0	0	0
JLH	0	0	2	1	0	1	1	5

CABANG MALAHAYATI								
PLY	SD	SMP	SMA	D3	D4	S1	S2	JLH
OL	0	0	0	0	0	0	0	0
OTL	0	0	6	1	2	4	0	13
PO	0	0	2	1	0	2	0	5
KP	0	0	0	0	0	0	0	0
JLH	0	0	8	2	2	6	0	18

CABANG GUNUNG SITOLI								
PLY	SD	SMP	SMA	D3	D4	S1	S2	JLH
OL	0	0	0	0	0	0	0	0
OTL	0	0	1	0	0	1	0	2
PO	0	0	2	1	0	0	1	4
KP	0	0	0	0	0	0	0	0
JLH	0	0	3	1	0	1	1	6

PLY	SD	SMP	SMA	D3	D4	S1	S2	JLH
OL	0	0	0	0	0	0	0	0
OTL	0	0	0	0	0	0	0	0
PO	0	0	0	0	0	0	0	0
KP	0	0	0	0	0	0	0	0
JLH	0	0	0	0	0	0	0	0

UNIT GALANGAN KAPAL								
PLY	SD	SMP	SMA	D3	D4	S1	S2	JLH
OL	0	0	3	0	0	2	0	5
OTL	0	0	0	0	0	0	0	0
PO	0	0	2	0	0	1	2	5
KP	0	0	0	0	0	0	0	0
JLH	0	0	5	0	0	3	2	10

PLY	SD	SMP	SMA	D3	D4	S1	S2	JLH
OL	0	0	0	0	0	0	0	0
OTL	0	0	0	0	0	0	0	0
PO	0	0	0	0	0	0	0	0
KP	0	0	0	0	0	0	0	0
JLH	0	0	0	0	0	0	0	0

**KETERANGAN :**  
 OL = OPERASI LANGSUNG  
 OTL = OPERASI TIDAK LANGSUNG

PO = PENUNJANG OPERASI  
 KP = KANTOR PUSAT

KANTOR PUSAT									CABANG BELAWAN									R E K A P									TPK BELAWAN								
USIA	SD	SMP	SMA	D3	D4	S1	S2	JLH	USIA	SD	SMP	SMA	D3	D4	S1	S2	JLH	USIA	SD	SMP	SMA	D3	D4	S1	S2	JLH	USIA	SD	SMP	SMA	D3	D4	S1	S2	JLH
18-25	0	0	17	19	1	38	3	78	18-25	0	0	9	0	0	1	1	11	18-25	0	0	136	24	2	48	4	214	18-25	0	0	77	2	1	5	0	85
26-35	0	0	20	44	4	91	9	168	26-35	0	0	22	9	2	4	1	38	26-35	0	0	214	115	28	129	12	498	26-35	0	0	109	17	4	12	0	142
36-45	0	0	6	11	3	76	42	138	36-45	0	0	24	13	0	31	2	70	36-45	0	0	131	82	9	167	68	457	36-45	0	0	26	5	1	16	3	51
46-54	0	0	4	4	0	27	22	57	46-54	0	0	18	12	1	28	3	62	46-54	0	1	50	28	1	95	29	204	46-54	0	0	2	3	0	12	1	18
55 >	0	0	0	0	0	0	0	0	55 >	0	0	0	0	0	0	0	0	55 >	0	0	0	0	0	0	0	0	55 >	0	0	0	0	0	0	0	0
JLH :	0	0	47	78	8	232	76	441	JLH :	0	0	73	34	3	64	7	181	JLH :	0	1	531	249	40	439	113	1373	JLH :	0	0	214	27	6	45	4	296

CABANG DUMAI									CABANG TANJUNGPINANG									CABANG PEKANBARU									CABANG LHOKSEUMAWE								
USIA	SD	SMP	SMA	D3	D4	S1	S2	JLH	USIA	SD	SMP	SMA	D3	D4	S1	S2	JLH	USIA	SD	SMP	SMA	D3	D4	S1	S2	JLH	USIA	SD	SMP	SMA	D3	D4	S1	S2	JLH
18-25	0	0	15	2	0	3	0	20	18-25	0	0	2	0	0	0	0	2	18-25	0	0	4	0	0	0	0	4	18-25	0	0	3	0	0	0	0	3
26-35	0	0	34	13	9	5	0	61	26-35	0	0	7	4	1	1	0	13	26-35	0	0	10	11	0	5	1	27	26-35	0	0	1	0	0	0	0	1
36-45	0	0	29	16	4	10	6	65	36-45	0	0	9	5	0	4	2	20	36-45	0	0	8	15	1	6	4	34	36-45	0	0	8	3	0	1	1	13
46-54	0	1	11	2	0	8	1	23	46-54	0	0	4	4	0	3	0	11	46-54	0	0	1	0	0	3	0	4	46-54	0	0	1	0	0	1	0	2
55 >	0	0	0	0	0	0	0	0	55 >	0	0	0	0	0	0	0	0	55 >	0	0	0	0	0	0	0	0	55 >	0	0	0	0	0	0	0	0
JLH :	0	1	89	33	13	26	7	169	JLH :	0	0	22	13	1	8	2	46	JLH :	0	0	23	26	1	14	5	69	JLH :	0	0	13	3	0	2	1	19

CABANG TEMBILAHAN									CABANG BATAM									CABANG SUNGAI PAKNING									CABANG KUALA TANJUNG								
USIA	SD	SMP	SMA	D3	D4	S1	S2	JLH	USIA	SD	SMP	SMA	D3	D4	S1	S2	JLH	USIA	SD	SMP	SMA	D3	D4	S1	S2	JLH	USIA	SD	SMP	SMA	D3	D4	S1	S2	JLH
18-25	0	0	0	0	0	0	0	0	18-25	0	0	1	0	0	0	0	1	18-25	0	0	1	0	0	0	0	1	18-25	0	0	1	1	0	0	0	2
26-35	0	0	0	1	1	0	0	2	26-35	0	0	0	6	0	4	0	10	26-35	0	0	0	2	5	3	1	11	26-35	0	0	2	2	0	0	0	4
36-45	0	0	0	2	0	3	0	5	36-45	0	0	7	2	0	3	0	12	36-45	0	0	7	2	0	3	0	12	36-45	0	0	2	0	0	2	0	4
46-54	0	0	0	0	0	0	0	0	46-54	0	0	0	0	0	0	0	0	46-54	0	0	0	0	0	0	0	0	46-54	0	0	0	0	0	3	0	3
55 >	0	0	0	0	0	0	0	0	55 >	0	0	0	0	0	0	0	0	55 >	0	0	0	0	0	0	0	0	55 >	0	0	0	0	0	0	0	0
JLH :	0	0	0	3	1	3	0	7	JLH :	0	0	8	4	5	6	1	24	JLH :	0	0	5	2	0	5	0	12	JLH :	0	0	6	2	0	3	1	12

CABANG MALAHAYATI									CABANG GUNUNG SITOLI									UNIT GALANGAN KAPAL																	
USIA	SD	SMP	SMA	D3	D4	S1	S2	JLH	USIA	SD	SMP	SMA	D3	D4	S1	S2	JLH	USIA	SD	SMP	SMA	D3	D4	S1	S2	JLH									
18-25	0	0	1	0	0	0	0	1	18-25	0	0	0	0	0	0	0	0	18-25	0	0	2	0	0	1	0	3									
26-35	0	0	4	0	2	2	0	8	26-35	0	0	1	1	0	0	1	0	26-35	0	0	0	0	0	0	0	0									
36-45	0	0	2	1	0	4	0	7	36-45	0	0	0	0	0	0	0	0	36-45	0	0	3	0	0	1	2	6									
46-54	0	0	1	1	0	0	0	2	46-54	0	0	2	0	0	0	1	3	46-54	0	0	0	0	0	1	0	1									
55 >	0	0	0	0	0	0	0	0	55 >	0	0	0	0	0	0	0	0	55 >	0	0	0	0	0	0	0	0									
JLH :	0	0	8	2	2	6	0	18	JLH :	0	0	3	1	0	1	1	6	JLH :	0	0	5	0	0	3	2	10									



JUMLAH PEGAWAI  
PT PELABUHAN INDONESIA I (PERSERO)  
BERDASARKAN USIA DAN PENDIDIKAN  
POSISI : 31 JANUARI 2020

usia pendidikan

[illegible]

KANTOR PUSAT						
GOL	a	b	c	d	e	JLH
IV	30	29	7	0	0	66
III	65	42	109	32	0	248
II	34	5	52	36	0	127
I	0	0	0	0	0	0
JLH :	129	76	168	68	0	441

CABANG BELAWAN						
GOL	a	b	c	d	e	JLH
IV	6	1	0	0	0	7
III	53	21	26	8	0	108
II	30	5	20	11	0	66
I	0	0	0	0	0	0
JLH :	89	27	46	19	0	181

R E K A P						
GOL	a	b	c	d	e	JLH
IV	52	35	8	1	0	96
III	229	97	180	52	0	558
II	248	74	291	106	0	719
I	0	0	0	0	0	-
JLH :	529	206	479	159	0	1373

GOL	a	b	c	d	e	JLH
IV						
III						
II						
I						
JLH :						

TPK BELAWAN						
GOL	a	b	c	d	e	JLH
IV	8	0	0	0	0	8
III	13	9	21	2	0	45
II	63	11	158	11	0	243
I	0	0	0	0	0	0
JLH :	84	20	179	13	0	296

CABANG DUMAI						
GOL	a	b	c	d	e	JLH
IV	0	0	1	0	0	1
III	33	8	6	4	0	51
II	56	28	22	11	0	117
I	0	0	0	0	0	0
JLH :	89	36	29	15	0	169

CABANG TANJUNGPINANG						
GOL	a	b	c	d	e	JLH
IV	2	0	0	0	0	2
III	11	3	3	0	0	17
II	14	2	8	3	0	27
I	0	0	0	0	0	0
JLH :	27	5	11	3	0	46



CABANG PEKANBARU						
GOL	a	b	c	d	e	JLH
IV	1	1	0	0	0	2
III	9	4	5	2	0	20
II	16	6	10	15	0	47
I	0	0	0	0	0	0
JLH :	26	11	15	17	0	69

CABANG LHOKEUMAWA						
GOL	a	b	c	d	e	JLH
IV	0	1	0	0	0	1
III	6	2	0	0	0	8
II	7	0	2	1	0	10
I	0	0	0	0	0	0
JLH :	13	3	2	1	0	19

CABANG TEMBILAHAN						
GOL	a	b	c	d	e	JLH
IV	0	0	0	0	0	0
III	2	0	0	1	0	3
II	0	2	0	2	0	4
I	0	0	0	0	0	0
JLH :	2	2	0	3	0	7

CABANG SINGAPURA						
GOL	a	b	c	d	e	JLH
IV	1	0	0	0	0	1
III	6	0	0	0	0	6
II	4	9	2	2	0	17
I	0	0	0	0	0	0
JLH :	11	9	2	2	0	24

**JUMLAH PEGAWAI**  
**PT PELABUHAN INDONESIA I (PERSERO)**  
**BERDASARKAN GOLONGAN**  
 POSISI : 31 JANUARI 2020

CABANG TG.B.KARIMUN						
GOL	a	b	c	d	e	JLH
IV	2	1	0	1	0	4
III	5	2	1	0	0	8
II	4	0	4	3	0	11
I	0	0	0	0	0	0
JLH :	11	3	5	4	0	23

CABANG BATAM						
GOL	a	b	c	d	e	JLH
IV	1	0	0	0	0	1
III	14	3	1	0	0	18
II	0	3	6	7	0	16
I	0	0	0	0	0	0
JLH :	15	6	7	7	0	35

CABANG SUNGAI PAKNING						
GOL	a	b	c	d	e	JLH
IV	1	0	0	0	0	1
III	6	0	0	0	0	6
II	4	9	2	2	0	17
I	0	0	0	0	0	0
JLH :	11	9	2	2	0	24

CABANG KUALA TANJUNG						
GOL	a	b	c	d	e	JLH
IV	0	0	0	0	0	0
III	2	0	2	2	0	6
II	4	0	2	0	0	6
I	0	0	0	0	0	0
JLH :	6	0	4	2	0	12

CABANG SIBOLGA						
GOL	a	b	c	d	e	JLH
IV	0	0	0	0	0	0
III	1	0	3	0	0	4
II	6	0	1	1	0	8
I	0	0	0	0	0	0
JLH :	7	0	4	1	0	12

CABANG TG.BALAI ASAHAN						
GOL	a	b	c	d	e	JLH
IV	0	1	0	0	0	1
III	1	0	0	0	0	1
II	2	0	0	1	0	3
I	0	0	0	0	0	0
JLH :	3	1	0	1	0	5

CABANG MALAHAYATI						
GOL	a	b	c	d	e	JLH
IV	1	0	0	0	0	1
III	4	0	2	0	0	6
II	3	3	3	2	0	11
I	0	0	0	0	0	0
JLH :	8	3	5	2	0	18

CABANG GUNUNG SITOLI						
GOL	a	b	c	d	e	JLH
IV	0	0	0	0	0	0
III	1	2	0	1	0	4
II	1	0	1	0	0	2
I	0	0	0	0	0	0
JLH :	2	2	1	1	0	6

GOL	a	b	c	d	e	JLH
IV						
III						
II						
I						
JLH :						

UNIT GALANGAN KAPAL						
GOL	a	b	c	d	e	JLH
IV	0	1	0	0	0	1
III	3	1	1	0	0	5
II	4	0	0	0	0	4
I	0	0	0	0	0	0
JLH :	7	2	1	0	0	10

GOL	a	b	c	d	e	JLH
IV						
III						
II						
I						
JLH :						

golongan