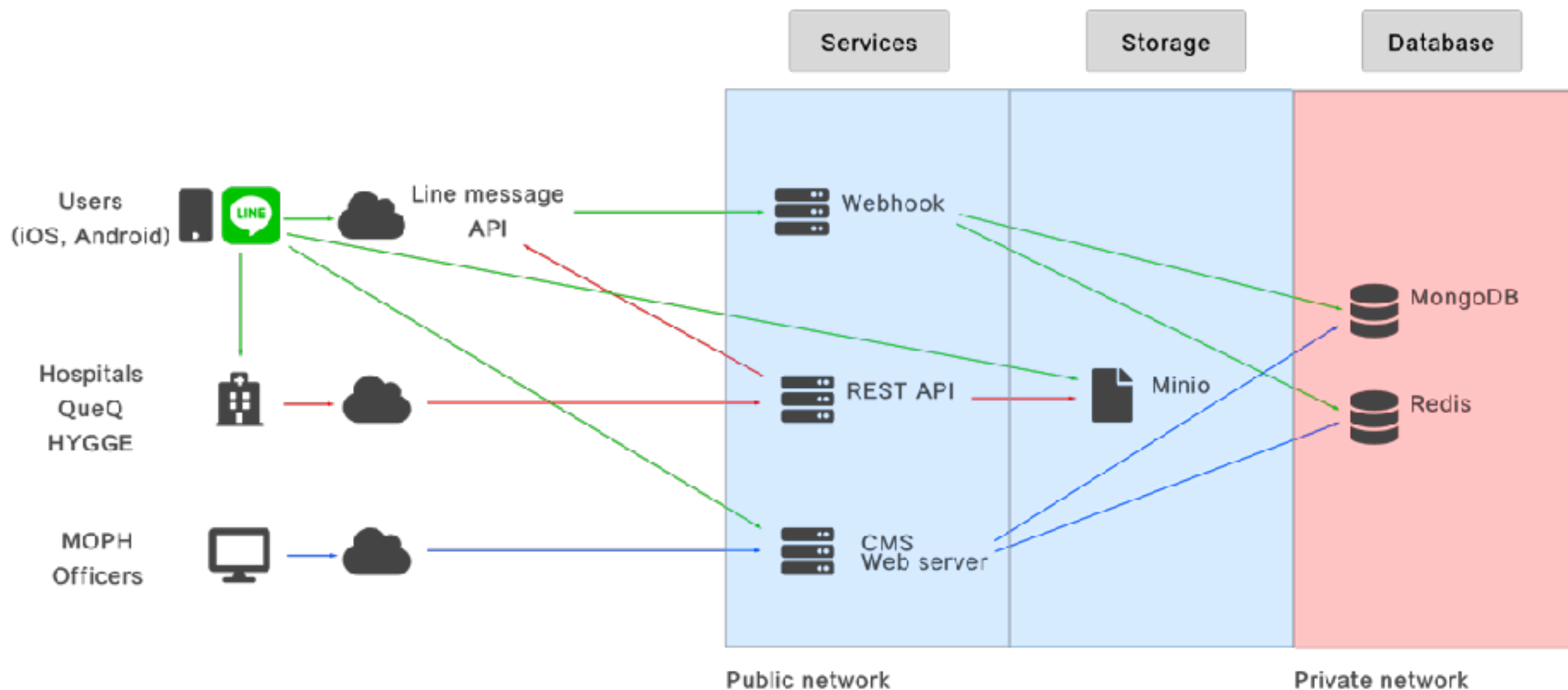


แผนภาพประกอบการบรรยาย “การเชื่อมต่อ กับ API ของระบบ MOPH Connect”

ประโยชน์ รุจิรา

18 มิถุนายน 2561 โรงพยาบาลปทุมธานี

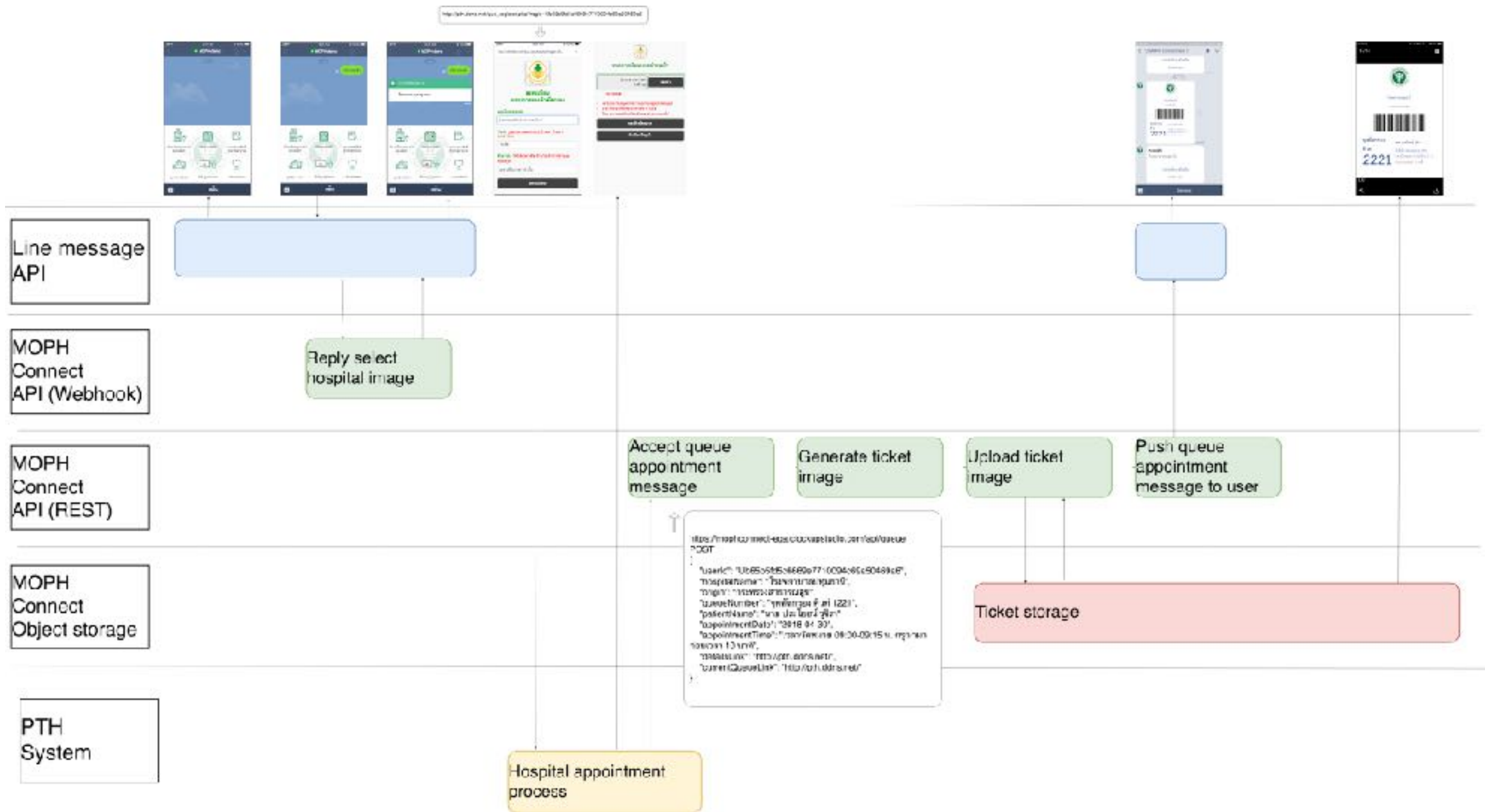


Server's spec

Operation system: CentOS Linux release 7.4.1708 (Core)
 CPU: Intel(R) Xeon(R) CPU E5-2683 v4 @ 2.10GHz x 2 Core
 Memory: 4GB DDR3
 Harddisk: 200GB
 *Host and operate by DGA's officers

Softwares

Docker 18.03.0-ce
 Nginx 1.13
 Go 1.10
 Mongoddb 3.6
 Redis 4.0.9
 Minio RELEASE.2018-05-25T19-49-13Z



User ID จาก MOPH Connect



http://pth.ddns.net/que_register.php?regis=Ub65b5fd5c6669e7710094c69a50469a6



URL ของระบบคิวโรงพยาบาล



โรงพยาบาลปทุมธานี

กระทรวงสาธารณสุข



จุดคัดกรอง

คิวที่

2221

นาย ทิชา ลาสุด

วันนัด 30 เมษายน 2561

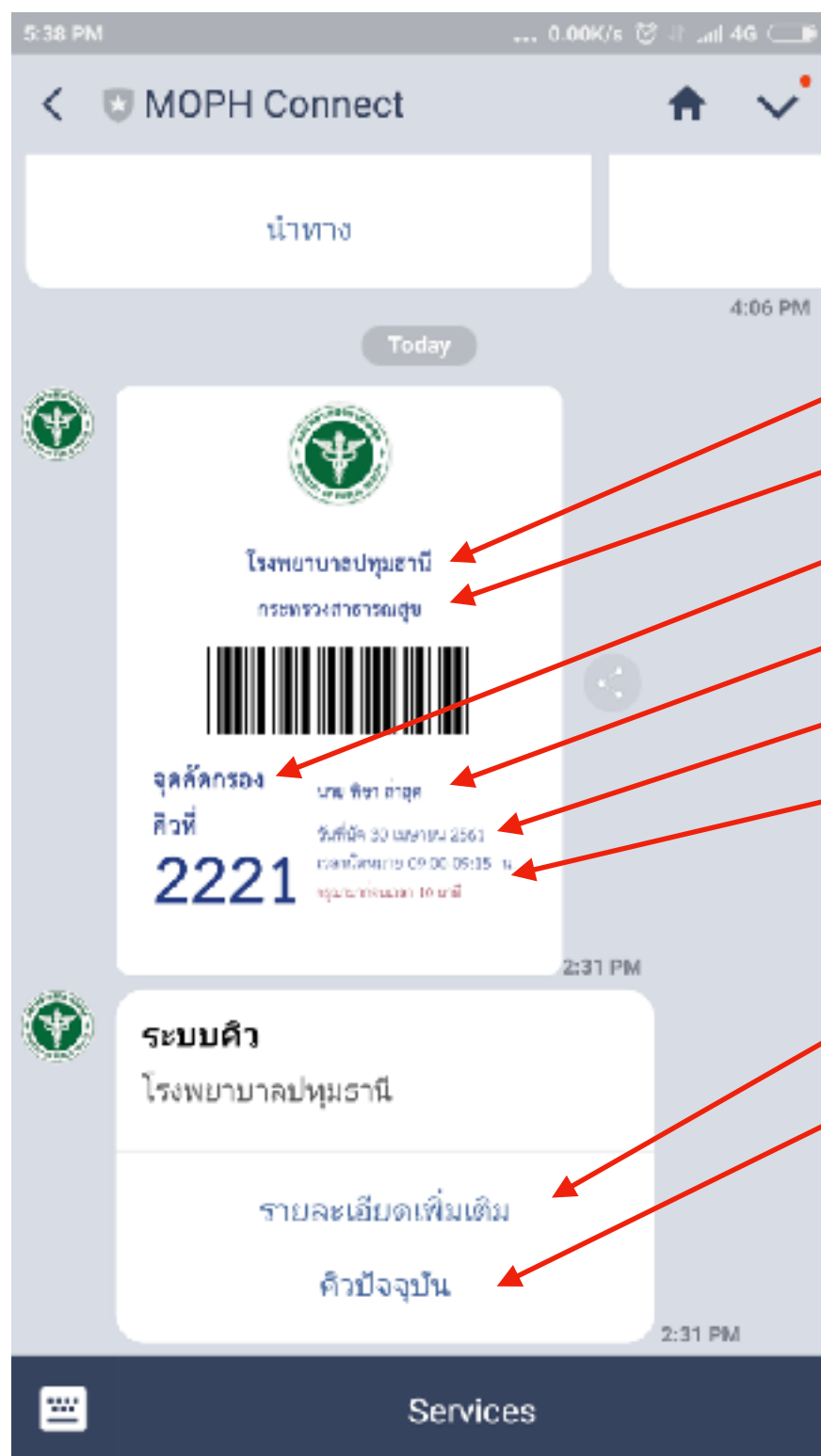
เวลานัดหมาย 09:00-09:15 น.

กรุณามาก่อนเวลา 10 นาที

POST

<https://mophconnect-ega.clockupstudio.com/api/queue>

```
{  
  "userId": "Ub65b5fd5c6669e7710094c69a50469a6",  
  "hospitalName": "โรงพยาบาลปทุมธานี",  
  "origin": "กระทรวงสาธารณสุข",  
  "queueNumber": "จุดคัดกรอง คิวที่ 1221",  
  "patientName": "นาย ประโยชน์ รุจิรา",  
  "appointmentDate": "2018-04-30",  
  "appointmentTime": "เวลานัดหมาย 09:00-09:15 น. กรุณามาก่อนเวลา 10  
นาฬิกา",  
  "detailsLink": "http://pth.ddns.net/",  
  "currentQueueLink": "http://pth.ddns.net/"  
}
```



```
{  
  "userId": "Ub65b5fd5c6669e7710094c69a50469a6",  
  "hospitalName": "โรงพยาบาลปทุมธานี",  
  "origin": "กระทรวงสาธารณสุข",  
  "queueNumber": "จุดคัดกรอง คิวที่ 1221",  
  "patientName": "นาย ประโยชน์ รุจิรา",  
  "appointmentDate": "2018-04-30",  
  "appointmentTime": "เวลานัดหมาย 09:00-09:15 น.  
    กรุณามาก่อนเวลา 10 นาที",  
  "detailsLink": "http://pth.ddns.net/",  
  "currentQueueLink": "http://pth.ddns.net/"  
}
```

สรุปขั้นตอน สำหรับ โรงพยาบาล

1. เตรียมระบบจองคิวออนไลน์
2. เปิดระบบลงทะเบียนให้สามารถลงทะเบียนด้วย line user id ได้
3. ส่งข้อมูลการจองคิว มาที่ MOPH Connect API